



ΚΥΠΡΙΑΚΗ ΔΗΜΟΚΡΑΤΙΑ
REPUBLIC OF CYPRUS

ΣΤΑΤΙΣΤΙΚΕΣ ΤΗΣ ΕΚΠΑΙΔΕΥΣΗΣ
STATISTICS OF EDUCATION
2010/2011

ΣΤΑΤΙΣΤΙΚΗ ΥΠΗΡΕΣΙΑ
STATISTICAL SERVICE

Στατιστικές Εκπαίδευσης ● Σειρά I ● Αρ. Έκθεσης 43
Educational Statistics ● Series I ● Report No. 43

Διατίθεται από το Τυπογραφείο της Κυπριακής Δημοκρατίας
Obtainable from the Printing Office of the Republic of Cyprus

Τιμή / Price: €13,50

ΠΡΟΛΟΓΟΣ

Η Έκθεση αυτή η οποία δημοσιεύεται κάθε χρόνο από το 1963, παρέχει λεπτομερή στατιστικά δεδομένα για το εκπαιδευτικό σύστημα της Κύπρου. Δίνονται στοιχεία για κάθε επίπεδο εκπαίδευσης, για σχολικές εγγραφές κατά τάξη, φύλο και ηλικία, για στασιμότητα και διαρροή, για το διδακτικό προσωπικό κατά φύλο, θέση και ηλικία. Επίσης, για τους Κύπριους φοιτητές που φοιτούν στο εξωτερικό και για τη χρηματοδότηση της παιδείας.

Περαιτέρω πληροφορίες για τα στοιχεία που παρουσιάζονται στην έκθεση μπορούν να παρασχεθούν από τη Στατιστική Υπηρεσία, στα τηλέφωνα 22602147 & 22602146, Λευκωσία.

Η έκθεση ετοιμάστηκε από την κα. Δήμητρα Κώστα, την κα. Μαρία Χατζηπροκόπη και την κα. Μαρία Κκουσιή της Μονάδας Εκπαίδευσης υπό την καθοδήγηση της κας Δώρας Κυριακίδου, Πρώτης Λειτουργού Στατιστικής. Επιπλέον, την ετοιμασία και διεκπεραίωση των αναγκαίων ηλεκτρονικών προγραμμάτων ανέλαβε ο κος Γιάννος Καρασιαλής, Λειτουργός Πληροφορικής Α', ενώ την ηλεκτρονική επεξεργασία της έκθεσης ανέλαβε η κα. Νεοφύτα Νεοφύτου.

Θερμές ευχαριστίες απευθύνονται σε όλα τα εκπαιδευτικά ιδρύματα, κρατικά και ιδιωτικά, στο Υπουργείο Παιδείας και Πολιτισμού και σε όλα τα άλλα Κυβερνητικά τμήματα για την πολύτιμη συνεργασία και βοήθεια τους στην παροχή των αναγκαίων στοιχείων.

Γ. Χρ. Γεωργίου
Διευθυντής
Στατιστικής Υπηρεσίας

Νοέμβριος, 2012

PREFACE

This report which is published annually since 1963, provides comprehensive data on the educational system of Cyprus. Information is given on each level of education, on school enrolments by grade, sex and age, on repetition of grades, on dropouts and on teaching personnel by sex, post and age. There is also information on Cypriot students studying abroad and on the financing of education.

Further information on the data presented in this report can be obtained from the Statistical Service, at the telephones 22602147 & 22602146, Nicosia.

This report was prepared by Mrs. Demetra Costa, Mrs. Maria Hadjiprokopi and Mrs. Maria Kkoushi of the Education Statistics Unit under the guidance of Mrs. Dora Kyriakides, Chief Statistics Officer. Furthermore, the preparation and integration of the necessary computer programmes were undertaken by Mr. Yiannos Karashialis, IT Officer A', while the computer processing of the publication was undertaken by Mrs. Neophyta Neophytou.

Sincere thanks are extended to all educational institutions, public and private, to the Ministry of Education and Culture and to all the Government departments for their valuable cooperation and assistance in supplying the necessary data.

G. Chr. Georgiou
Director
Statistical Service

November, 2012

ΠΕΡΙΛΗΨΗ

Η έκθεση παρουσιάζει τα αποτελέσματα της ετήσιας έρευνας για την εκπαίδευση. Καλύπτει όλα τα εκπαιδευτικά ιδρύματα στις περιοχές που ελέγχει το Κράτος, τα οποία είναι εγγεγραμμένα στο Υπουργείο Παιδείας και Πολιτισμού, καθώς και τους Κύπριους φοιτητές στο εξωτερικό. Η περίοδος αναφοράς για τις στατιστικές των σχολείων είναι η 8^η Οκτωβρίου 2010 και για τους φοιτητές του εξωτερικού το ακαδημαϊκό έτος 2010/11, για τις οικονομικές στατιστικές το ημερολογιακό έτος 2010 εκτός από τα στοιχεία των σχολικών εφορειών και των συνδέσμων γονέων που αναφέρονται στο σχολικό έτος 2010/2011.

Συνοπτικά τα κυριότερα αποτελέσματα της έρευνας για το 2010/11 είναι τα ακόλουθα:

(α) Σε όλα τα επίπεδα της εκπαίδευσης υπήρχαν 1.268 εκπαιδευτικά ιδρύματα, 178.853 μαθητές/σπουδαστές και 16.545 εκπαιδευτικοί, που αναλογούν σε 10,8 μαθητές/σπουδαστές ανά εκπαιδευτικό.

(β) Από το σύνολο των μαθητών/σπουδαστών, το 69,5% φοιτούσαν σε δημόσια εκπαιδευτικά ιδρύματα και το 30,5% σε ιδιωτικά.

(γ) Οι εγγραφές των μαθητών/σπουδαστών κατά επίπεδο εκπαίδευσης ήταν: προσχολική και προδημοτική 25.582, δημοτική 54.083, μέση 63.764, τριτοβάθμια 32.118 και στην ειδική εκπαίδευση 306.

(δ) Οι Κύπριοι φοιτητές εξωτερικού αριθμούσαν 19.199 κατά το ακαδημαϊκό έτος 2010/11. Οι κυριότερες χώρες σπουδών ήταν: Ελλάδα, Ηνωμένο Βασίλειο και Η.Π.Α.

(ε) Οι δημόσιες δαπάνες το 2010 για όλα τα επίπεδα εκπαίδευσης ήταν €1.390,9 εκ. και αναλογούσαν στο 17,3% του κρατικού προϋπολογισμού και 8,0% του Ακαθάριστου Εγχώριου Προϊόντος.

(στ) Η κατά μαθητή τρέχουσα δημόσια δαπάνη στα δημόσια εκπαιδευτικά ιδρύματα κατά επίπεδο εκπαίδευσης είχε ως ακολούθως: προσχολική και προδημοτική €5.565, δημοτική €6.015, μέση €9.519 και τριτοβάθμια €14.441.

ABSTRACT

This report presents the results of the annual survey on education. It covers all educational institutions in the Government controlled areas, which are registered at the Ministry of Education and Culture, as well as Cypriot students abroad. The reference date for school statistics is the 8th of October 2010 and for Cypriot students abroad the academic year 2010/11, for the financial statistics of education the calendar year 2010 except for school committees and parents associations where data refer to school year 2010/2011.

The main findings of the survey for 2010/11 can be summarized as follows:

(a) At all levels of education, there were 1.268 educational institutions, 178.853 pupils/students and 16.545 teachers giving a pupil/teacher ratio of 10,8.

(b) Of the total pupils/students, 69,5% was enrolled in public educational institutions and 30,5% in private.

(c) The enrolments of pupils/students by level of education were as follows: pre-school and pre-primary 25.582, primary 54.083, secondary 63.764, tertiary 32.118 and special education 306.

(d) Cypriot students abroad totalled 19.199 during the academic year 2010/11. The main countries of study were Greece, United Kingdom, and U.S.A.

(e) Public expenditure in 2010 on all levels of education, amounted to €1.390,9 million and accounted for 17,5% of the government budget and 8,0% of the Gross Domestic Product.

(f) The current public cost per pupil/student in public institutions by level of education was as follows: pre-school and pre-primary €5.565, primary €6.015, secondary €9.519 and tertiary €14.441.

<u>ΠΕΡΙΕΧΟΜΕΝΑ</u>	<u>Σελίδες</u> <u>Pages</u>	<u>CONTENTS</u>
ΠΡΟΛΟΓΟΣ	3	PREFACE
ΠΕΡΙΛΗΨΗ	5	ABSTRACT
ΠΙΝΑΚΑΣ ΠΕΡΙΕΧΟΜΕΝΩΝ	7	TABLE OF CONTENTS
ΕΙΣΑΓΩΓΗ	19	INTRODUCTION
I. Εξελίξεις στον τομέα της εκπαίδευσης	21	I. Developments in education
II. Το σύστημα εκπαίδευσης στην Κύπρο	28	II. The system of education in Cyprus
III. Κάλυψη της έρευνας εκπαίδευσης	34	III. Coverage of the survey of education
IV. Ορισμοί που χρησιμοποιήθηκαν	34	IV. Definitions of terms used
V. Σύμβολα που χρησιμοποιήθηκαν στην παρουσίαση των αποτελεσμάτων	35	V. Symbols used in the presentation of results
ΣΥΝΟΠΤΙΚΟΙ ΠΙΝΑΚΕΣ	37	SUMMARY TABLES
I. Σχολεία, μαθητές και διδακτικό προσωπικό κατά επίπεδο εκπαίδευσης, 2010/2011	39	I. Schools, pupils and teaching personnel by level of education, 2010/2011
II. Κύπριοι μαθητές κατά κοινότητα/θρησκευτική ομάδα και ξένοι μαθητές, 2010/2011	40	II. Cypriot pupils by community/religious group and foreign pupils, 2010/2011
III. Αναλογίες εγγραφών κατά ομάδα ηλικίας, φύλο και επίπεδο εκπαίδευσης, 2010	41	III. Enrolment ratios by age group, sex and level of education, 2010
IV. Αναλογία εγγραφών στα σχολεία κατά επίπεδο εκπαίδευσης, 1980-2010	42	IV. School enrolment ratios by level of education, 1980-2010
V. Εγγραφές κατά επίπεδο εκπαίδευσης, 1970/71-2010/11	44	V. Enrolments by level of education, 1970/71-2010/11
VI. Σχολεία, μαθητές και διδακτικό προσωπικό κατά επίπεδο εκπαίδευσης, 1970/71-2010/11	45	VI. Schools, pupils and teaching personnel by level of education, 1970/71-2010/11
VII. Σχολεία, μαθητές και διδακτικό προσωπικό στις Τουρκοκρατούμενες περιοχές	50	VII. Schools, pupils and teaching personnel in the Turkish occupied areas
VIII. Απόφοιτοι Δημοτικής και Μέσης εκπαίδευσης, 1970/71-2009/10	51	VIII. Primary and secondary school leavers, 1970/71-2009/10
IX. Ποσοστό αποφοίτων Μέσης εκπαίδευσης που συνεχίζουν τις σπουδές τους πέραν της Μέσης εκπαίδευσης, στην Κύπρο και στο εξωτερικό, 1991/92-2010/11	52	IX. Percentage of graduates of upper secondary level who pursue further studies in Cyprus and abroad, 1991/92-2010/11
X. Αριθμός φοιτητών Τριτοβάθμιας εκπαίδευσης στην Κύπρο και στο εξωτερικό, 1985/86-2010/11	53	X. Number of students in Tertiary education in Cyprus and abroad, 1985/86-2010/11
XI. Σπουδαστές Τριτοβάθμιας εκπαίδευσης ανά 100.000 κατοίκους, 1970-2010	55	XI. Tertiary students per 100,000 inhabitants, 1970-2010
XII. Ανώτατο μορφωτικό επίπεδο για άτομα ηλικίας 20 ετών και άνω, 1946-2011	56	XII. Highest educational attainment for persons 20 years of age and over, 1946-2011
XIII. Συμμετοχή του πληθυσμού ηλικίας 25-64 χρονών σε δραστηριότητες μάθησης κατά τη διάρκεια των τελευταίων 12 μηνών, 2006	58	XIII. Participation of the population aged 25-64 years in learning activities during the last 12 months, 2006

XIV. Αλφαριθμητισμός, 1946-2011

XV. Δημόσιες δαπάνες στην εκπαίδευση και ποσοστό στο ΑΕΠ και στον προϋπολογισμό, 1970-2011

XVI. Σύγκριση δεικτών εκπαίδευσης μεταξύ χωρών της Ευρώπης

Σελίδες
Pages

59

60

61

XIV. Literacy rates, 1946-2011

XV. Public expenditure on education as % of GDP and budget, 1970-2011

XVI. Comparison of education indicators between European countries

ΠΙΝΑΚΕΣ

ΜΕΡΟΣ Α

**ΠΡΟΣΧΟΛΙΚΗ ΚΑΙ ΠΡΟΔΗΜΟΤΙΚΗ
ΕΚΠΑΙΔΕΥΣΗ
ΣΧΟΛΙΚΟ ΕΤΟΣ 2010/2011**

1. Σχολεία, παιδιά και διδακτικό προσωπικό, κατά επίπεδο και τύπο σχολείου, 2010/2011

2. Σχολεία, παιδιά και διδακτικό προσωπικό, κατά επίπεδο, τύπο σχολείου και επαρχία, 2010/2011

3. Αριθμός παιδιών κατά επίπεδο, ηλικία, τύπο σχολείου και φύλο, 2010/2011

4. Αριθμός Κυπρίων παιδιών κατά επίπεδο, κοινότητα/θρησκευτική ομάδα, τύπο σχολείου και φύλο, 2010/2011

5. Αριθμός ξένων παιδιών κατά χώρα υπηκοότητας, τύπο σχολείου και φύλο, 2010/2011

6. Αριθμός παιδιών των ιδιωτικών σχολείων κατά επίπεδο, επιπρόσθετη γλώσσα που διδάσκονται και φύλο, 2010/2011

7. Αριθμός παιδιών κατά επίπεδο, γλώσσα διδασκαλίας του σχολείου, τύπο σχολείου και φύλο, 2010/2011

8. Αριθμός διδακτικού και διευθυντικού προσωπικού κατά επίπεδο, θέση, τύπο σχολείου, πλήρης/μερική απασχόληση, ισοδύναμο πλήρους απασχόλησης και φύλο, 2010/2011

9. Αριθμός διδακτικού και διευθυντικού προσωπικού κατά επίπεδο, θέση, ομάδα ηλικίας, τύπο σχολείου και φύλο, 2010/2011

10. Αριθμός μη διδακτικού προσωπικού κατά επίπεδο, τύπο σχολείου, θέση, πλήρης/μερική απασχόληση και φύλο, 2010/2011

65

67

68

70

71

72

75

76

77

79

81

TABLES

PART A

**PRE-SCHOOL AND PRE-PRIMARY
EDUCATION
SCHOOL YEAR 2010/2011**

1. Schools, children and teaching personnel by level and type of school, 2010/2011

2. Schools, children and teaching personnel by level, type of school and district, 2010/2011

3. Number of children by level, age, type of school and sex, 2010/2011

4. Number of Cypriot pupils by level of education, community/religious group, type of school and sex, 2010/2011

5. Number of foreign children by country of nationality, type of school and sex, 2010/2011

6. Number of children of private schools by level of education, additional language taught, and sex, 2010/2011

7. Number of pupils by level, teaching language of school, type of school, and sex, 2010/2011

8. Number of teaching and management personnel by level, post, type of school, full/part time, full time equivalent and sex, 2010/2011

9. Number of teaching and management personnel by level, post, age group, type of school, and sex, 2010/2011

10. Number of non-teaching personnel by level, type of school, post, full/part time employment and sex, 2010/2011

ΜΕΡΟΣ Β		<u>Σελίδες</u> <u>Pages</u>	PART B	
ΔΗΜΟΤΙΚΗ ΕΚΠΑΙΔΕΥΣΗ		83	PRIMARY EDUCATION	
ΣΧΟΛΙΚΟ ΕΤΟΣ 2010/2011			SCHOOL YEAR 2010/2011	
11α.	Μαθητές στη Δημοτική εκπαίδευση στις αστικές και αγροτικές περιοχές, 1970/71-2010/11	85	11a.	Pupils in primary education in urban and rural areas, 1970/71-2010/11
11β.	Διδακτικό προσωπικό στη δημόσια δημοτική εκπαίδευση κατά θέση και φύλο, 1961/62-2010/11	86	11b.	Teaching personnel in public primary education by post and sex, 1961/62-2010/11
12.	Απόφοιτοι δημοτικών που συνέχισαν σε σχολεία μέσης εκπαίδευσης, 1970/71-2009/10	88	12.	Primary school leavers who proceeded to secondary schools, 1970/71-2009/10
13.	Σχολεία, μαθητές, διδακτικό προσωπικό και μαθητές ανά δάσκαλο κατά επαρχία, αστικές/αγροτικές περιοχές και τύπο σχολείου, 2010/2011	92	13.	Schools, pupils, teaching personnel and pupils per teacher by district, urban or rural areas and type of school, 2010/2011
14.	Αριθμός Κυπρίων μαθητών κατά κοινότητα/θρησκευτική ομάδα, τύπο σχολείου και φύλο, 2010/2011	93	14.	Number of Cypriot pupils by community/religious group, type of school and sex, 2010/2011
15.	Αριθμός ξένων μαθητών κατά χώρα υπηκοότητας, τύπο σχολείου και φύλο, 2010/2011	94	15.	Number of foreign pupils by country of nationality, type of school and sex, 2010/2011
16.	Αριθμός ξένων μαθητών κατά επαρχία, αστικές/αγροτικές περιοχές, τύπο σχολείου και φύλο, 2010/2011	96	16.	Number of foreign pupils by district, urban/rural areas, type of school and sex, 2010/2011
17.	Μαθητές κατά τάξη, τύπο σχολείου και φύλο, 2010/2011	97	17.	Pupils by grade, type of school and sex, 2010/2011
18.	Αριθμός μαθητών κατά τύπο σχολείου, ηλικία, τάξη και φύλο, 2010/2011	98	18.	Number of pupils by type of school, age, grade and sex, 2010/2011
19.	Μαθητές κατά τύπο σχολείου, προέλευση (ροή) και τάξη, 2010/2011	100	19.	Pupils by type of schools, origin, (flow) and grade, 2010/2011
20.	Αριθμός μαθητών σε ειδικά προγράμματα κατά αστικές/αγροτικές περιοχές, τύπο σχολείου, πρόγραμμα και φύλο, 2010/2011	101	20.	Number of pupils in special programmes by urban/rural areas, type of school, programme and sex, 2010/2011
21.	Αριθμός μαθητών κατά τύπο σχολείου, επιπρόσθετη γλώσσα που διδάσκονται, και φύλο, 2010/2011	102	21.	Number of pupils by type of school, additional language taught, and sex, 2010/2011
22.	Αριθμός μαθητών κατά τύπο σχολείου, γλώσσα διδασκαλίας σχολείου, και φύλο, 2010/2011	103	22.	Number of pupils by type of school, teaching language of school and sex, 2010/2011
23.	Αριθμός εγγραφέντων, αποσυρθέντων, στάσιμων και προαχθέντων της σχολικής χρονιάς 2009/2010 κατά τύπο σχολείου, τάξη και φύλο	104	23.	Number of enrolments, dropouts, failures and promotions of school year 2009/2010 by type of school, grade and sex
24.	Αριθμός αποφοίτων της σχολικής χρονιάς 2009/2010 κατά επαρχία, αστικές/αγροτικές περιοχές, τύπο σχολείου και φύλο	105	24.	Number of graduates of school year 2009/2010 by district, urban/rural areas, type of school and sex
25.	Αριθμός σχολείων κατά μέγεθος (σε αριθμό δασκάλων) και επαρχία, 2010/2011	106	25.	Number of schools by size (in number of teachers) and district, 2010/2011
26.	Αριθμός σχολείων και μαθητών κατά μέγεθος σχολείου (σε αριθμό μαθητών) και τύπο σχολείου, 2010/2011	107	26.	Number of schools and pupils by size of school (in number of pupils), and type of school, 2010/2011

	<u>Σελίδες</u> <u>Pages</u>		
27. Αριθμός τμημάτων κατά τύπο σχολείου, μέγεθος τμημάτων (σε μαθητές) και τάξη, 2010/2011	108	27. Number of sections by type of school, size of sections (in pupils) and grade, 2010/2011	
28. Αριθμός διδακτικού και διευθυντικού προσωπικού κατά τύπο σχολείου, θέση, πλήρη/μερική απασχόληση και φύλο, 2010/2011	109	28. Number of teaching and management personnel by type of school, post, full/part time employment and sex, 2010/2011	
29. Αριθμός διδακτικού και διευθυντικού προσωπικού κατά τύπο σχολείου, επαρχία, αστικές/αγροτικές περιοχές, πλήρης/μερική απασχόληση και φύλο, 2010/2011	110	29. Number of teaching and management personnel by type of school, district, urban/rural areas, full/part time employment and sex, 2010/2011	
30. Αριθμός διδακτικού και διευθυντικού προσωπικού κατά τύπο σχολείου, θέση, ομάδα ηλικίας και φύλο, 2010/2011	112	30. Number of teaching and management personnel by type of school, post, age group and sex, 2010/2011	
31. Αριθμός μη-διδασκτικού προσωπικού κατά τύπο σχολείου, θέση, πλήρης/μερική απασχόληση και φύλο, 2010/2011	114	31. Number of non-teaching personnel by type of school, post, full/part time employment and sex, 2010/2011	
ΜΕΡΟΣ Γ		PART C	
ΜΕΣΗ ΕΚΠΑΙΔΕΥΣΗ		SECONDARY EDUCATION	
ΣΧΟΛΙΚΟ ΕΤΟΣ 2010/2011		SCHOOL YEAR 2010/2011	
32. Μαθητές στη Μέση εκπαίδευση που συμπλήρωσαν την τρίτη τάξη και απόφοιτοι, σαν ποσοστό εκείνων που εγγράφησαν στην πρώτη τάξη, τρία και έξη χρόνια προηγουμένως αντίστοιχα, 1970/71-2009/10	117	32. Pupils in secondary education completing grade III and graduates, as a percentage of those enrolled in grade I, three and six years earlier, respectively, 1970/71-2009/10	
33. Ροή εγγραφών σε δευτεροβάθμια σχολεία, κατά σχολική χρονιά, 1970/71-2009/10	118	33. Flow of secondary school enrolments, by school year, 1970/71-2009/10	
34. Στάσιμοι και αποσυρθέντες στη μέση εκπαίδευση (σαν ποσοστό των εγγραφών), 1970/71-2009/10	120	34. Failures and drop-outs, in secondary education (as a percentage of enrolments), 1970/71-2009/10	
35. Μαθητές στη μέση εκπαίδευση στο δεύτερο κύκλο σπουδών κατά κλάδο και φύλο, 1970/71-2010/11	121	35. Pupils in secondary education in the second cycle of studies by stream and sex, 1970/71-2010/11	
36. Απόφοιτοι μέσης εκπαίδευσης κατά τύπο σχολείου, 1970/71-2009/10	129	36. Secondary school leavers by type of school, 1970/71-2009/10	
37. Σχολεία, μαθητές, διδακτικό προσωπικό και αναλογία μαθητών/καθηγητή, κατά επαρχία 2010/2011	130	37. Schools, pupils, teachers and pupil /teacher ratio by district, 2010/2011	
38. Αριθμός σχολείων και μαθητών κατά επαρχία, επίπεδο, τύπο σχολείου και φύλο, 2010/2011	131	38. Number of schools and pupils by district, level, type of school and sex, 2010/2011	
39. Μαθητές κατά τύπο σχολείου, φύλο και τάξη, 2010/2011	133	39. Number of pupils by type of school, sex and grade, 2010/2011	
40. Αριθμός μαθητών Γυμνασιακού Κύκλου κατά τύπο σχολείου, ηλικία, τάξη και φύλο, 2010/2011	134	40. Number of pupils in Gymnasium Cycle (lower secondary, general) by type of school, age, grade and sex, 2010/2011	
41. Αριθμός μαθητών Λυκειακού Κύκλου /Τεχνικών σχολών κατά τύπο σχολείου, ηλικία, τάξη και φύλο, 2010/2011	136	41. Number of pupils in Lyceum Cycle/ Technical schools, (upper secondary) by type of school, age, grade and sex, 2010/2011	

	<u>Σελίδες</u> <u>Pages</u>	
42. Αριθμός μαθητών στο Λυκειακό Κύκλο/Τεχνικές σχολές κατά κατεύθυνση τύπο σχολείου, κλάδο σπουδών, τάξη και φύλο, 2010/2011	141	42. Number of pupils in Lyceum Cycle/ Technical schools by stream, type of school, field of study, grade and sex, 2010/2011
43. Αριθμός Κυπρίων μαθητών κατά κοινότητα/θρησκευτική ομάδα, τύπο σχολείου, και φύλο, 2010/2011	145	43. Number of Cypriot pupils by community/religious group, type of school, and sex, 2010/2011
44. Αριθμός ξένων μαθητών κατά επίπεδο, τύπο σχολείου, ξένοι κάτοικοι Κύπρου/εξωτερικού και φύλο, 2010/2011	146	44. Number of foreign pupils by level, type of school, foreign residents/foreign non-residents and sex, 2010/2011
45α. Αριθμός ξένων μαθητών κατά χώρα υπηκοότητας, τύπο σχολείου και φύλο, 2010/2011	147	45a. Number of foreign pupils by country of nationality, type of school and sex, 2010/2011
45β. Αριθμός ξένων μαθητών κατά επαρχία, αστικές/αγροτικές περιοχές, τύπο σχολείου και φύλο, 2010/2011	149	45b. Number of foreign pupils by district, urban/rural areas, type of school and sex, 2010/2011
46α. Αριθμός μαθητών σε ειδικά προγράμματα κατά πρόγραμμα, τύπο σχολείου, επίπεδο και φύλο, 2010/2011	150	46a. Number of pupils in special programmes by programme, type of school, level and sex, 2010/2011
46β. Αριθμός ακροατών μαθητών κατά τύπο σχολείου, επίπεδο και φύλο, 2010/2011	151	46b. Number of quest pupils by type of school, level and sex, 2010/2011
47. Ανάλυση εγγραφών Λυκειακού Κύκλου/Τεχνικών σχολών κατά κατεύθυνση, είδος εγγραφής, τύπο σχολείου και φύλο, 2010/2011	152	47. Analysis of enrolments of Lyceum Cycle/Technical schools by stream, type of enrolment, type of school and sex, 2010/2011
48. Νέες εγγραφές Λυκειακού Κύκλου/Τεχνικών σχολών κατά κατεύθυνση, ηλικία, τύπο σχολείου και φύλο, 2010/2011	153	48. New entrants of Lyceum Cycle/ Technical schools by stream, age, type of school and sex, 2010/2011
49. Αριθμός τμημάτων κατά τύπο σχολείου, μέγεθος τμημάτων, επίπεδο και τάξη, 2010/2011	155	49. Numbers of sections by type of school, size of class, level and grade 2010/2011
50α. Αριθμός μαθητών κατά τύπο σχολείου, επιπρόσθετη γλώσσα που διδάσκονται, επίπεδο και φύλο, 2010/2011	156	50a. Number of pupils by type of school, additional language taught, level, and sex, 2010/2011
50β. Αριθμός μαθητών κατά τύπο σχολείου, αριθμό επιπρόσθετων ξένων γλωσσών που διδάσκονται, επίπεδο και φύλο, 2010/2011	157	50b. Number of pupils by type of school, number of additional foreign languages taught, level, and sex, 2010/2011
50γ. Αριθμός μαθητών κατά τύπο σχολείου, γλώσσα διδασκαλίας σχολείου, και φύλο, 2010/2011	158	50c. Number of pupils by type of school, teaching language of school, and sex, 2010/2011
51. Φετινές εγγραφές (2010/2011) κατά σχολή φοίτησης το 2009/2010 (ροή από ένα τύπο σχολείου σε άλλο)	159	51. Present enrolments (2010/2011) by school of attendance in 2009/2010 (flow from type to type of school)
52. Στάσιμοι, αποσυρθέντες και προαχθέντες κατά επίπεδο, τύπο σχολείου, τάξη και φύλο, της προηγούμενης σχολικής χρονιάς 2009/2010	161	52. Failures, drop-outs and promotions by level, type of school, grade and sex, of the previous school year 2009/2010
53. Αριθμός αποφοίτων της σχολικής χρονιάς 2009/2010 κατά κατεύθυνση, τύπο σχολείου, κλάδο σπουδών και φύλο	164	53. Number of graduates of school year 2009/2010 by stream, type of school, field of study and sex
54. Αριθμός αποφοίτων της σχολικής χρονιάς 2009/2010 κατά επίπεδο, ηλικία, τύπο σχολείου και φύλο	167	54. Number of graduates of school year 2009/2010 by level, age, type of school and sex
55. Αριθμός διδακτικού και διευθυντικού προσωπικού κατά τύπο σχολείου, επίπεδο, θέση και φύλο, 2010/2011	169	55. Number of teaching and management personnel by type of school, level, post and sex 2010/2011

	<u>Σελίδες</u> <u>Pages</u>		
56. Αριθμός διδακτικού και διευθυντικού προσωπικού κατά τύπο σχολείου, επαρχία, αστικές/αγροτικές περιοχές, πλήρης/μερική απασχόληση και φύλο, 2010/2011	172	56. Number of teaching and management personnel by type of school, district, urban/rural areas, full/part time employment and sex, 2010/2011	
57. Αριθμός διδακτικού και διευθυντικού προσωπικού κατά τύπο σχολείου, θέση, ηλικία και φύλο, 2010/2011	174	57. Number of teaching and management personnel by type of school, post, age and sex, 2010/2011	
58. Αριθμός μη-διδακτικού προσωπικού κατά τύπο σχολείου, επίπεδο, θέση, πλήρης/μερική απασχόληση και φύλο, 2010/2011	176	58. Number of non-teaching personnel by type of school, level, post, full/part time employment and sex, 2010/2011	
ΜΕΡΟΣ Δ		PART D	
ΤΡΙΤΟΒΑΘΜΙΑ ΕΚΠΑΙΔΕΥΣΗ ΑΚΑΔΗΜΑΪΚΟ ΕΤΟΣ 2010/2011		TERTIARY LEVEL EDUCATION ACADEMIC YEAR 2010/2011	
59. Αριθμός φοιτητών στα εκπαιδευτικά ιδρύματα τριτοβάθμιας εκπαίδευσης, 1980/81-2010/11	181	59. Number of students in tertiary educational institutions, 1980/81-2010/11	
60. Αριθμός φοιτητών και διδακτικού προσωπικού κατά εκπαιδευτικό ίδρυμα, 2010/2011	183	60. Number of students and teaching personnel by educational institution, 2010/2011	
61. Αριθμός φοιτητών κατά ηλικία, επίπεδο σπουδών και φύλο, 2010/2011	184	61. Number of students by age, level of study and sex, 2010/2011	
62. Αριθμός εγγραφών το 2010/2011 και απόφοιτοι του προηγούμενου έτους, κατά επίπεδο και κλάδο σπουδών	185	62. Number of enrolments in 2010/2011 and graduates of the previous year by level and field of study	
63α. Αριθμός Κύπριων φοιτητών στο πρόγραμμα Εράσμους, που πηγαίνουν σε άλλες χώρες κατά χώρα, επίπεδο και φύλο, 2010/2011	186	63a. Number of Cypriot students in Erasmus programmes, going to other countries by country, level and sex, 2010/2011	
63β. Αριθμός ξένων φοιτητών στο πρόγραμμα Εράσμους, που έρχονται στην Κύπρο κατά χώρα, επίπεδο και φύλο, 2010/2011	187	63b. Number of foreign students in Erasmus programmes, coming to Cyprus by country, level and sex, 2010/2011	
<u>Πανεπιστημιακή Εκπαίδευση</u>		<u>University Level</u>	
64. Αριθμός φοιτητών κατά τύπο εκπαιδευτικού ιδρύματος, ηλικία, επίπεδο και φύλο, 2010/2011	188	64. Number of students by type of institution, age, level and sex, 2010/2011	
65. Αριθμός Κυπρίων φοιτητών κατά τύπο εκπαιδευτικού ιδρύματος, κοινότητα/θρησκευτική ομάδα, επίπεδο και φύλο, 2010/2011	191	65. Number of Cypriot students by type of institution, community/religious group, level and sex, 2010/2011	
66. Αριθμός ξένων φοιτητών κατά τύπο εκπαιδευτικού ιδρύματος, χώρα υπηκοότητας, επίπεδο και φύλο, 2010/2011	192	66. Number of foreign students by type of institution, country of citizenship, level and sex, 2010/2011	
67. Ανάλυση εγγραφών φοιτητών κατά τύπο εκπαιδευτικού ιδρύματος, επίπεδο και φύλο, 2010/2011	195	67. Analysis of enrolments of students by type of institution, level and sex, 2010/2011	
68. Νέες εγγραφές φοιτητών κατά τύπο εκπαιδευτικού ιδρύματος, ηλικία, επίπεδο και φύλο, 2010/2011	196	68. New entrants of students by type of institution, age, level and sex, 2010/2011	

	<u>Σελίδες</u> <u>Pages</u>	
69. Αριθμός φοιτητών κατά τύπο εκπαιδευτικού ιδρύματος, κλάδο σπουδών, επίπεδο και φύλο, 2010/2011	199	69. Number of students by type of institution, field of study, level and sex, 2010/2011
70. Αριθμός αποφοίτων κατά τύπο εκπαιδευτικού ιδρύματος, κλάδο σπουδών, επίπεδο και φύλο, 2009/2010	208	70. Number of graduate by type of institution, field of study, level and sex, 2009/2010
71α. Αριθμός αποφοίτων κατά τύπο εκπαιδευτικού ιδρύματος, ηλικία, επίπεδο και φύλο, 2009/2010	212	71a. Number of graduates by type of institution, age, level and sex, 2009/2010
71β1. Αριθμός Κυπρίων αποφοίτων κατά τύπο εκπαιδευτικού ιδρύματος, κοινότητα/θρησκευτική ομάδα, επίπεδο και φύλο, 2009/2010	215	71b1. Number of Cypriots graduates by type of institution, community/religious group, level and sex, 2009/2010
71β2. Αριθμός ξένων αποφοίτων κατά τύπο εκπαιδευτικού ιδρύματος, υπηκοότητα, επίπεδο και φύλο, 2009/2010	216	71b2. Number of foreign graduates by type of institution, nationality, level and sex, 2009/2010
71γ. Αριθμός αποφοίτων, Κύπριοι/ξένοι, κατά τύπο εκπαιδευτικού ιδρύματος, κλάδο σπουδών και επίπεδο, 2009/2010	218	71c. Number of graduates, Cypriots/foreigners, by type of institution, field of study and level, 2009/2010
72. Αριθμός διδακτικού προσωπικού κατά τύπο εκπαιδευτικού ιδρύματος, θέση, πλήρης/μερική απασχόληση και φύλο, 2010/2011	223	72. Number of teaching personnel by type of institution, post, full/part time employment and sex, 2010/2011
73. Αριθμός διδακτικού προσωπικού κατά τύπο εκπαιδευτικού ιδρύματος, ηλικία και φύλο, 2010/2011	225	73. Number of teaching personnel by type of institution, age and sex, 2010/2011
74. Αριθμός μη-διδακτικού προσωπικού κατά τύπο εκπαιδευτικού ιδρύματος, θέση, πλήρης/μερική απασχόληση και φύλο, 2010/2011	226	74. Number of non-teaching personnel by type of institution, post, full/part time employment and sex, 2010/2011
<u>Μη Πανεπιστημιακή Εκπαίδευση</u>		<u>Non-University Level</u>
75. Αριθμός φοιτητών πλήρους και μερικής φοίτησης στα δημόσια και ιδιωτικά εκπαιδευτικά ιδρύματα κατά ηλικία, επίπεδο και φύλο, 2010/2011	227	75. Number of full and part-time students in public and private educational institutions by age, level of study and sex, 2010/2011
76. Αριθμός φοιτητών πλήρους φοίτησης κατά τύπο εκπαιδευτικού ιδρύματος, ηλικία, επίπεδο και φύλο, 2010/2011	228	76. Number of full-time students by type of institution, age, level of study and sex, 2010/2011
77. Αριθμός φοιτητών μερικής φοίτησης κατά τύπο εκπαιδευτικού ιδρύματος, ηλικία, επίπεδο και φύλο, 2010/2011	231	77. Number of part-time students by type of institution, age, level of study and sex, 2010/2011
78. Αριθμός Κύπριων φοιτητών κατά τύπο εκπαιδευτικού ιδρύματος, κοινότητα/θρησκευτική ομάδα, επίπεδο σπουδών και φύλο, 2010/2011	234	78. Number of Cypriot students by type of institution, community/religious group, level of study and sex, 2010/2011
79. Αριθμός ξένων φοιτητών κατά τύπο εκπαιδευτικού ιδρύματος, χώρα υπηκοότητας, επίπεδο και φύλο, 2010/2011	235	79. Number of foreign students by type of institution, country of citizenship, level and sex, 2010/2011
80. Ανάλυση εγγραφών κατά επίπεδο σπουδών, τύπο εκπαιδευτικού ιδρύματος και φύλο, 2010/2011	238	80. Analysis of enrolments by level of studies, type of educational institution and sex, 2010/2011

	<u>Σελίδες</u> <u>Pages</u>	
81. Νέες εγγραφές κατά τύπο εκπαιδευτικού ιδρύματος, ηλικία, επίπεδο σπουδών και φύλο, 2010/2011	239	81. New entrants by type of institution, age, level of studies and sex, 2010/2011
82. Αριθμός φοιτητών κατά τύπο εκπαιδευτικού ιδρύματος, κλάδο σπουδών, επίπεδο και φύλο, 2010/2011	241	82. Number of students by type of institution, field of studies, level and sex, 2010/2011
83. Αριθμός αποφοίτων πρώτου πτυχίου ακαδημαϊκού έτους 2009/2010, κατά τύπο εκπαιδευτικού ιδρύματος, κλάδο σπουδών, κανονική διάρκεια σπουδών και φύλο	244	83. Number of graduates of first degree of academic year 2009/2010, by type of institution, field of study, duration of studies and sex
84α. Αριθμός αποφοίτων, μεταπτυχιακού επιπέδου ακαδημαϊκού έτους 2009/2010, κατά τύπο εκπαιδευτικού ιδρύματος, κλάδο σπουδών, διάρκεια σπουδών και φύλο	248	84α. Number of graduates of postgraduate level of academic year 2009/2010, by type of school, field of study, duration of studies and sex
84β. Αριθμός αποφοίτων ακαδημαϊκού έτους 2009/2010, Κύπριοι/ξένοι, κατά τύπο εκπαιδευτικού ιδρύματος, κλάδο σπουδών και επίπεδο	249	84β. Number of graduates of the academic year 2009/2010, Cypriots/foreigners, by type of institution, field of study, and level
85. Αριθμός αποφοίτων πρώτου πτυχίου ακαδημαϊκού έτους 2009/2010 κατά τύπο εκπαιδευτικού ιδρύματος, ηλικία, διάρκεια σπουδών και φύλο	253	85. Number of graduates of first degree of academic year 2009/2010 by type of institution, age of students, duration of studies and sex
86. Αριθμός αποφοίτων μεταπτυχιακού επιπέδου ακαδημαϊκού έτους 2009/2010 κατά τύπο εκπαιδευτικού ιδρύματος, ηλικία αποφοίτων, διάρκεια σπουδών και φύλο	255	86. Number of graduates of post-graduate level of academic year 2009/2010 by type of institution, age of graduates, duration of studies and sex
87. Αριθμός διδακτικού και διευθυντικού προσωπικού κατά τύπο εκπαιδευτικού ιδρύματος, θέση, πλήρης/μερική απασχόληση και φύλο 2010/2011	256	87. Number of teaching and management personnel by type of institution, post, full/part time employment and sex, 2010/2011
88. Αριθμός διδακτικού προσωπικού κατά τύπο εκπαιδευτικού ιδρύματος, ηλικία και φύλο, 2010/2011	257	88. Number of teaching personnel by type of institution, age and sex, 2010/2011
89. Αριθμός μη-διδακτικού προσωπικού κατά τύπο εκπαιδευτικού ιδρύματος, θέση, πλήρης/μερική απασχόληση και φύλο, 2010/2011	258	89. Number of non-teaching personnel by type of institution, post, full/part time employment and sex, 2010/2011

ΜΕΡΟΣ Ε

**ΚΥΠΡΙΟΙ ΦΟΙΤΗΤΕΣ ΕΞΩΤΕΡΙΚΟΥ
ΑΚΑΔΗΜΑΪΚΟ ΕΤΟΣ 2010/2011**

90. Κύπριοι φοιτητές στο εξωτερικό κατά χώρα σπουδών και φύλο, 1985/86-2010/11	261
91. Κύπριοι φοιτητές εξωτερικού κατά κλάδο και χώρα σπουδών, 2010/2011	264
92α. Κύπριοι φοιτητές εξωτερικού κατά κλάδο σπουδών, επίπεδο και φύλο, 2010/2011	266
92β. Κύπριοι φοιτητές εξωτερικού προπτυχιακού επιπέδου κατά χώρα σπουδών και έτος φοίτησης, 2010/2011	267

PART E

**CYPRriot STUDENTS ABROAD
ACADEMIC YEAR 2010/2011**

90. Cypriot students abroad by country of study and sex, 1985/86-2010/11	261
91. Cypriot students abroad by field and country of study, 2010/2011	264
92α. Cypriot students abroad by field of study, level and sex, 2010/2011	266
92β. Cypriot students abroad of undergraduate level by country and year of study, 2010/2011	267

	<u>Σελίδες</u> <u>Pages</u>		
93α. Κύπριοι φοιτητές εξωτερικού κατά ηλικία, επίπεδο και φύλο, 2010/2011	268	93a. Cypriot students abroad by age, level and sex, 2010/2011	
93β. Κύπριοι φοιτητές εξωτερικού κατά χώρα σπουδών, επαρχία διαμονής στην Κύπρο και φύλο, 2010/2011	269	93b. Cypriot students abroad by country of study, district of residence in Cyprus and sex, 2010/2011	
ΜΕΡΟΣ ΣΤ		PART F	
ΕΙΔΙΚΕΣ ΣΧΟΛΕΣ		SPECIAL SCHOOLS	
ΣΧΟΛΙΚΟ ΕΤΟΣ 2010/2011		SCHOOL YEAR 2010/2011	
94. Σχολεία, μαθητές και διδακτικό προσωπικό κατά επαρχία, 2010/2011	273	94. Schools, pupils and teaching personnel by district, 2010/2011	
95. Μαθητές κατά βαθμό αναπηρίας και φύλο, 2010/2011	274	95. Pupils by degree of disability and sex, 2010/2011	
96. Μαθητές κατά ηλικία και φύλο, 2010/2011	275	96. Number of pupils by age and sex, 2010/2011	
97. Διδακτικό και μη-διδακτικό προσωπικό κατά θέση, 2010/2011	276	97. Teaching and non-teaching personnel by post, 2010/2011	
ΜΕΡΟΣ Ζ		PART G	
ΣΥΜΠΛΗΡΩΜΑΤΙΚΗ ΕΚΠΑΙΔΕΥΣΗ		NON-FORMAL EDUCATION	
ΣΧΟΛΙΚΟ ΕΤΟΣ 2010/2011		SCHOOL YEAR 2010/2011	
98. Εγγραφές στη συμπληρωματική εκπαίδευση κατά τύπο εκπαιδευτικού ιδρύματος, 1970/71-2010/11	279	98. Enrolments in non-formal education by type of educational institution, 1970/71-2010/11	
99. Εγγραφές κατά εκπαιδευτικό ίδρυμα, 2010/2011	281	99. Enrolments by educational institution, 2010/2011	
100. Αριθμός διδακτικού και μη-διδακτικού προσωπικού στα φροντιστήρια, κατά αριθμό ωρών διδασκαλίας/εργασίας και φύλο, 2010/2011	282	100. Number of teaching and non-teaching personnel in part time institutes, by number of teaching/ working hours and sex, 2010/2011	
101α. Εγγραφές στα φροντιστήρια κατά θέμα, επίπεδο και φύλο, 2010/2011	283	101a. Enrolments in part-time institutes by subject, level and sex, 2010/2011	
101β. Αριθμός φροντιστηρίων και εγγραφές κατά τύπο φροντιστηρίου, επαρχία και φύλο, 2010/2011	286	101b. Number of part-time institutes and enrolments by type of institute, district and sex, 2010/2011	
102. Μαθητευόμενοι κατά ειδίκευση στο σύστημα μαθητείας, 2010/2011	287	102. Apprentices by specialization in apprenticeship schemes, 2010/2011	
103. Απόφοιτοι κατά ειδίκευση στο σύστημα μαθητείας, 1994/95-2009/10	288	103. Graduates by specialization in apprenticeship schemes, 1994/95-2009/10	
104. Εγγραφές στα κέντρα επιμόρφωσης ενηλίκων κατά θέμα, επαρχία και φύλο, 2010/2011	289	104. Enrolments in adult education centers by subject, district, and sex, 2010/2011	
105. Μαθητές κατά ειδίκευση στα απογευματινά και βραδινά τμήματα των Τεχνικών σχολών 2007/2008-2010/2011	293	105. Students by specialization in afternoon and evening classes of Technical schools, 2007/2008-2010/2011	

	<u>Σελίδες</u> <u>Pages</u>		
106. Μαθητευόμενοι και εκπαιδευτικά προγράμματα της Αρχής Ανάπτυξης Ανθρώπινου Δυναμικού, 2010	294	106. Trainees and training programmes of the Human Resources Development Authority, 2010	
107. Μετέχοντες στα εκπαιδευτικά προγράμματα που οργανώνονται από το Κέντρο Παραγωγικότητας, 2010	295	107. Participants in training programmes organized by the Cyprus Productivity Center, 2010	
108. Συμμετοχές στα προγράμματα της Κυπριακής Ακαδημίας Δημόσιας Διοίκησης, 2010	298	108. Participations in programmes of the Cyprus Academy of Public Administration, 2010	
ΜΕΡΟΣ Η		PART H	
ΟΙΚΟΝΟΜΙΚΕΣ ΣΤΑΤΙΣΤΙΚΕΣ ΕΚΠΑΙΔΕΥΣΗΣ ΓΙΑ ΤΟ ΕΤΟΣ 2010		FINANCIAL STATISTICS OF EDUCATION FOR THE YEAR 2010	
	299		
109. Δημόσιες δαπάνες στην εκπαίδευση από Υπουργεία, 1990-2011	301	109. Public expenditure on education by ministries, 1990-2011	
110α. Ανάλυση δημοσίων δαπανών στην εκπαίδευση κατά κατηγορία δαπάνης, 1990-2011	302	110α. Analysis of public expenditure on education by category of expenditure, 1990-2011	
110β. Κατά μαθητή/φοιτητή δημόσια δαπάνη κατά επίπεδο εκπαίδευσης και κατηγορία δαπάνης, 1980-2010	303	110β. Per pupil/student public expenditure by level of education and category of expenditure, 1980-2010	
111. Δημόσιες δαπάνες στην εκπαίδευση κατά κατηγορία δαπάνης και επίπεδο εκπαίδευσης, 2010	306	111. Public expenditure on education by category of expenditure and level of education, 2010	
112. Τρέχουσες/Κεφαλαιουχικές δημόσιες δαπάνες στην εκπαίδευση κατά επίπεδο εκπαίδευσης, 2010	307	112. Current/Capital public expenditure on education by level of education, 2010	
113α. Κατά μαθητή/φοιτητή δημόσια δαπάνη στα δημόσια εκπαιδευτικά ιδρύματα κατά επίπεδο εκπαίδευσης και κατηγορία δαπάνης, 2010	308	113α. Per pupil/student public expenditure to public institutions by level of education and category of expenditure, 2010	
113β. Κατά φοιτητή συνολική δημόσια δαπάνη κατά επίπεδο εκπαίδευσης και κατηγορία δαπάνης, 2010	309	113β. Per student total public expenditure by level of education and category of expenditure, 2010	
114. Δαπάνες των συνδέσμων γονέων στα δημόσια εκπαιδευτικά ιδρύματα κατά κατηγορία δαπάνης και επίπεδο εκπαίδευσης, 2010/2011	310	114. Parents associations' expenditure on public educational institutions by category of expenditure and level of education, 2010/2011	
115. Δαπάνες των Συμβουλίων Κοινωνικής Ευημερίας και των συνδέσμων γονέων των κοινοτικών νηπιαγωγείων και παιδοκομικών σταθμών κατά κατηγορία δαπάνης και επίπεδο εκπαίδευσης, 2010/2011	311	115. Community Welfare Councils and Parents associations' expenditure on communal kindergartens and day-nurseries by category of expenditure and level of education, 2010/2011	
116. Έσοδα των συνδέσμων γονέων στα δημόσια εκπαιδευτικά ιδρύματα κατά πηγή εσόδων και επίπεδο εκπαίδευσης, 2010/2011	312	116. Parents associations' revenue on public educational institutions by source of revenue and level of education, 2010/2011	

	<u>Σελίδες</u>	
	<u>Pages</u>	
117. Έσοδα των Συμβουλίων Κοινοτικής Ευημερίας και των συνδέσμων γονέων των κοινοτικών νηπιαγωγείων και παιδοκομικών σταθμών κατά πηγή εσόδων και επίπεδο εκπαίδευσης, 2010/2011	313	117. Community Welfare Councils and Parents associations' revenue on communal kindergarten and day-nurseries by source of revenue and level of education, 2010/2011
118. Έξοδα σχολικών εφορειών κατά κατηγορία δαπάνης και επίπεδο εκπαίδευσης, 2010/2011	314	118. School committees expenditure by category of expenditure and level of education, 2010/2011
119. Έσοδα σχολικών εφορειών κατά πηγή εσόδων και επίπεδο εκπαίδευσης, 2010/2011	315	119. School committees revenue by source of revenue and level of education, 2010/2011
120. Ιδιωτικές δαπάνες στην εκπαίδευση κατά τύπο εκπαιδευτικού ιδρύματος και επίπεδο εκπαίδευσης, 2010	316	120. Private expenditure on education by type of educational institution and level of education, 2010
ΠΑΡΑΡΤΗΜΑ Α	317	APPENDIX A
Συστήματα ταξινόμησης	319	Classification systems
ΠΑΡΑΡΤΗΜΑ Β	325	APPENDIX B
Ερωτηματολόγιο μέσης εκπαίδευσης	327	Questionnaire for secondary education

ΕΙΣΑΓΩΓΗ

INTRODUCTION

ΕΙΣΑΓΩΓΗ

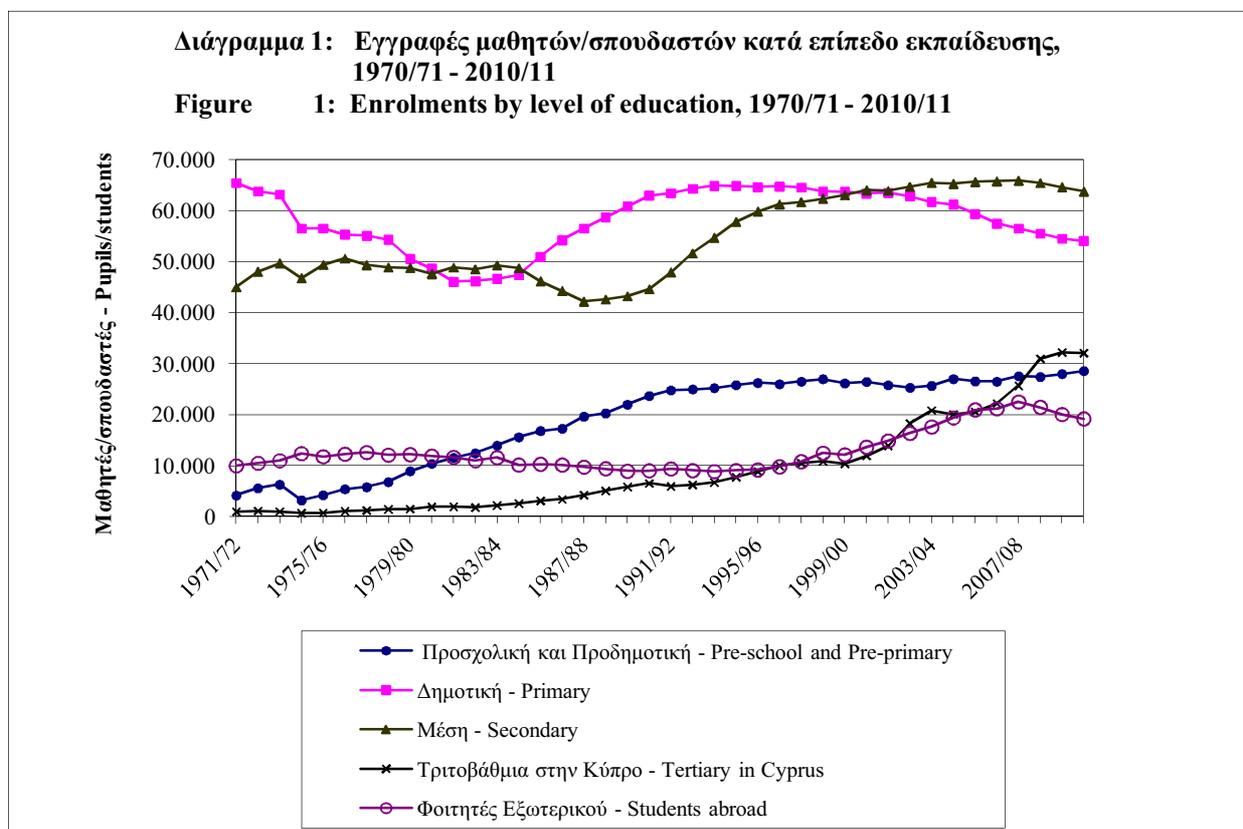
I. ΕΞΕΛΙΞΕΙΣ ΣΤΟΝ ΤΟΜΕΑ ΤΗΣ ΕΚΠΑΙΔΕΥΣΗΣ

Κατά το 2010/11 στις περιοχές που ελέγχει το Κράτος, σε όλα τα επίπεδα εκπαίδευσης υπήρχαν 1.268 σχολεία τακτικής φοίτησης, τα οποία ήταν εγγεγραμμένα στο Υπουργείο Παιδείας και Πολιτισμού, με 178.853 μαθητές και 16.545 διδακτικό προσωπικό, δίνοντας αναλογία 10,8 μαθητές ανά εκπαιδευτικό. Το προηγούμενο σχολικό έτος 2009/2010 ο αριθμός των σχολείων ήταν 1.270 με 179.650 μαθητές και 16.609 διδακτικό προσωπικό, με αναλογία 10,8 μαθητές ανά εκπαιδευτικό.

INTRODUCTION

I. DEVELOPMENTS IN EDUCATION

During the school year 2010/11 there were 1.268 full-time schools at all levels of education, which were registered at the Ministry of Education and Culture, operating in the Government controlled areas with 178.853 pupils and 16.545 teachers, thus giving a pupil/teacher ratio of 10,8. For the previous school year 2009/2010 the number of schools was 1.270 with 179.650 pupils and 16.609 teachers with a pupil/teacher ratio of 10,8.



(i) ΠΡΟΣΧΟΛΙΚΗ ΚΑΙ ΠΡΟΔΗΜΟΤΙΚΗ ΕΚΠΑΙΔΕΥΣΗ

Τα σχολεία προσχολικής και προδημοτικής εκπαίδευσης μειώθηκαν το 2010/11 σε 680 με 28.582 παιδιά από 682 σχολεία με 27.985 παιδιά το 2009/2010.

(ii) ΔΗΜΟΤΙΚΗ ΕΚΠΑΙΔΕΥΣΗ

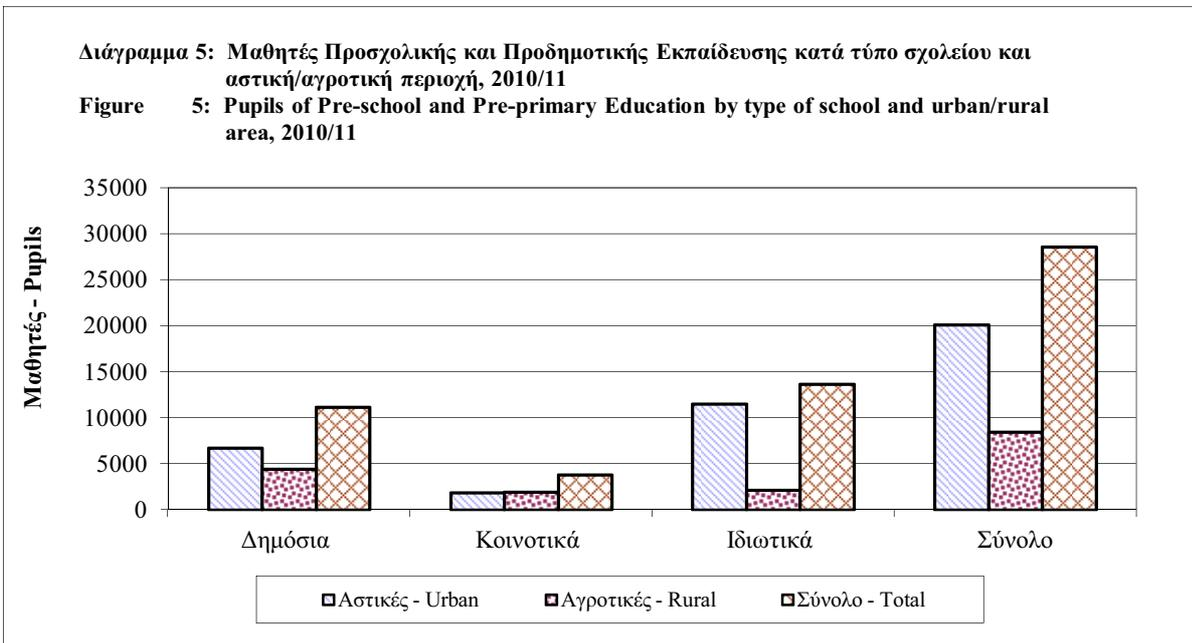
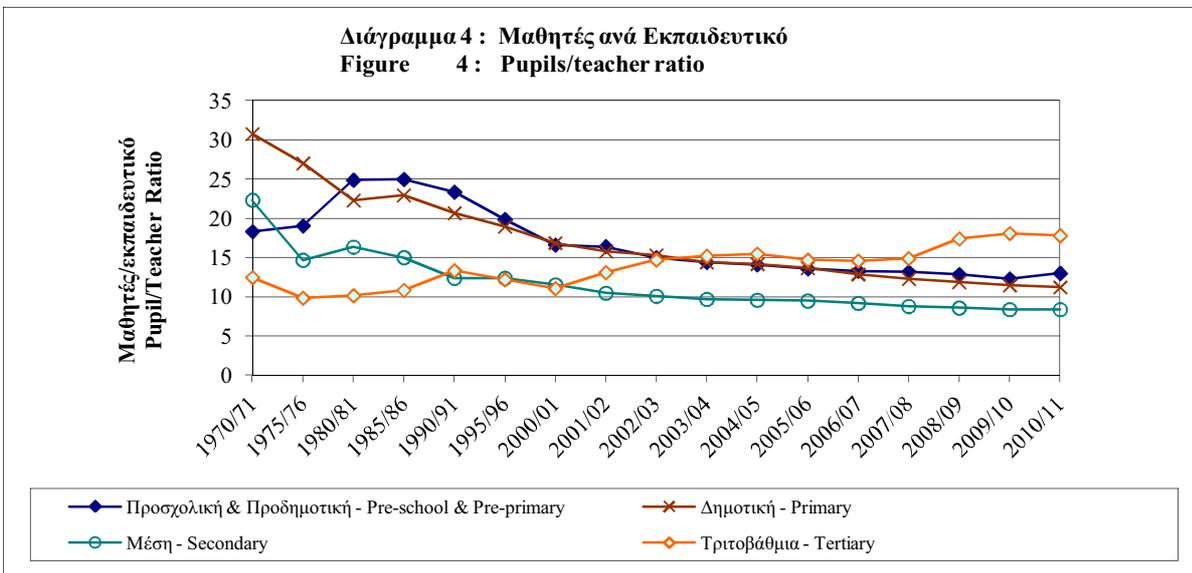
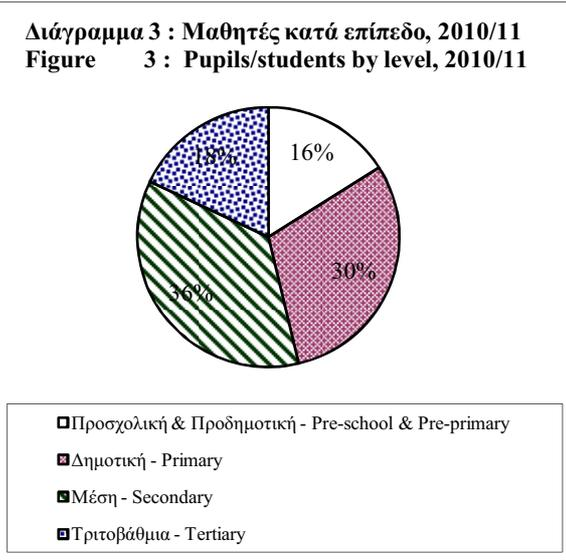
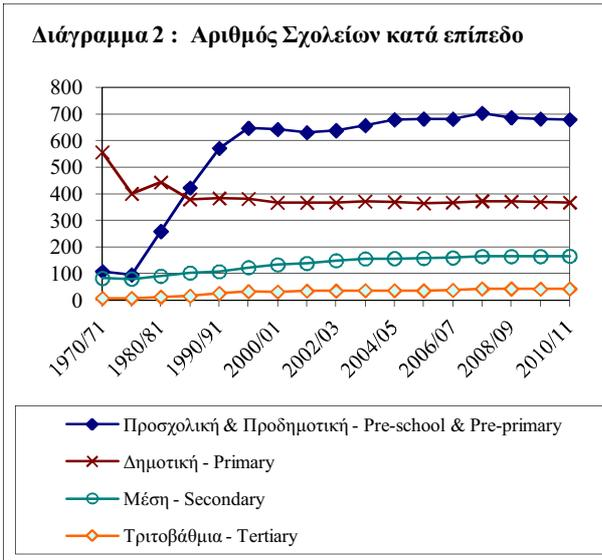
Το 2010/11 οι εγγραφές στα δημοτικά σχολεία μειώθηκαν σε 54.083 από 54.522 το 2009/2010. Η

(i) PRE-SCHOOL AND PRE-PRIMARY EDUCATION

Pre-school and pre-primary schools decreased in number in 2010/11 to 680 with 28.582 children enrolled from 682 schools with 27.985 children in 2009/2010.

(ii) PRIMARY EDUCATION

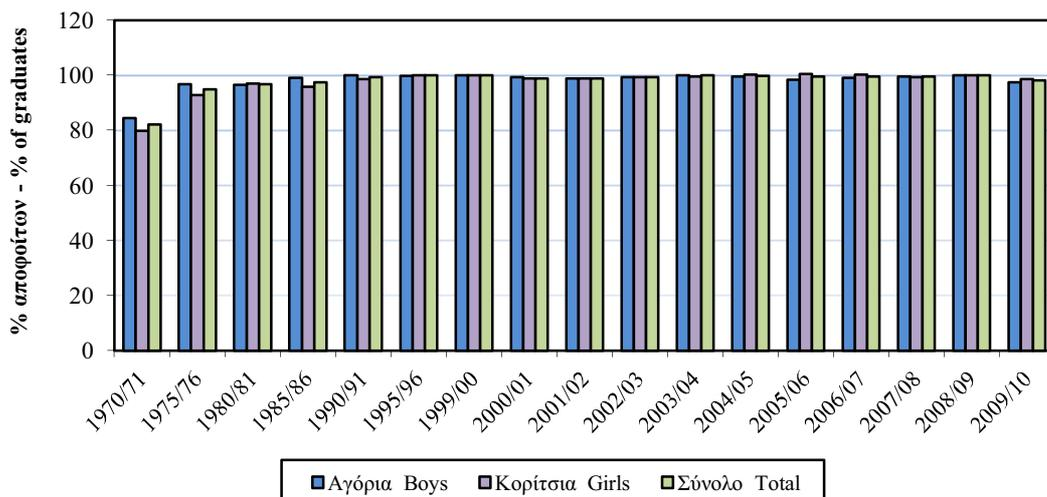
In 2010/11 primary school enrolments decreased to 54.083 from 54.522 in 2009/2010. The



αναλογία μαθητών ανά δάσκαλο έπεσε στο 11,2 σε σχέση με 11,5 τον προηγούμενο χρόνο. Από το σύνολο των μαθητών δημοτικής εκπαίδευσης, το 69,2% φοιτούσε σε σχολεία των αστικών περιοχών και το 30,8% σε σχολεία των αγροτικών περιοχών. Οι απόφοιτοι δημοτικής εκπαίδευσης το 2009/2010 μειώθηκαν κατά 2,2% σε 9.622 από 9.834 το 2008/2009.

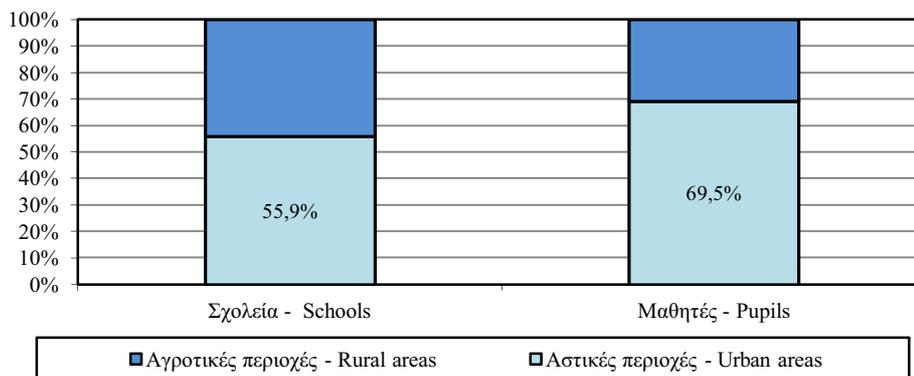
pupil/teacher ratio dropped to 11,2 from 11,5 in the previous year. Of the total primary school population 69,2% was attending schools in urban areas and the remaining 30,8% in rural areas. Primary school leavers in 2009/2010 decreased by 2,2% to 9.622 from 9.834 in 2008/2009.

Διάγραμμα 6 : Ποσοστό Αποφοίτων Δημοτικών Σχολείων που συνέχισαν σε δευτεροβάθμια Εκπαίδευση
Figure 6 : Percentage of Primary School graduates who proceeded in secondary Education



Διάγραμμα 7: Κατανομή σχολείων και μαθητών Δημοτικής Εκπαίδευσης στις Αστικές και Αγροτικές περιοχές, 2010/11

Figure 7: Distribution of schools and pupils of Primary Education in Urban and Rural areas, 2010/11



(iii) ΜΕΣΗ ΕΚΠΑΙΔΕΥΣΗ

Κατά τη διάρκεια του σχολικού έτους 2010/11 οι εγγραφές μειώθηκαν σε 63.764 από 64.611 το προηγούμενο έτος. Από το σύνολο των μαθητών μέσης εκπαίδευσης το 82,2% φοιτούσαν σε δημόσια σχολεία και 17,8% σε ιδιωτικά. Η αναλογία μαθητών ανά εκπαιδευτικό για το 2010/2011 παρέμεινε σταθερή στο 8,4 όπως και το 2009/2010.

(iii) SECONDARY EDUCATION

During the school year 2010/11 enrolments decreased to 63.764 from 64.611 in the previous year. Of the secondary school population, 82,2% was enrolled in public schools and the remaining 17,8% in private schools. The overall pupil/teacher ratio in 2010/2011 remained the same at 8,4 like in 2009/2010.

Οι απόφοιτοι από δημόσια και ιδιωτικά σχολεία μέσης εκπαίδευσης, μειώθηκαν κατά 5,9% στους 9.793 το 2009/2010 από 10.411 το 2008/2009. Η κατανομή των αποφοίτων κατά κλάδο σπουδών ήταν η ακόλουθη:

Φυσικομαθηματικός κλάδος 0,1%, Ανθρωπιστικός κλάδος 0,5%, Οικονομικός κλάδος 0,7%, Εμπορικός κλάδος 0,5%, Ενιαίο Λύκειο, 83,2%, Γενικές σπουδές 2,4% και Τεχνική/ Επαγγελματική 12,7%.

Η ροή των μαθητών του σχολικού έτους 2009/2010 σε όλο το σύστημα της μέσης εκπαίδευσης ήταν: 15,2% αποφοίτησαν, 82,0% προήχθησαν και συνέχισαν στην επόμενη τάξη, 1,2% επανέλαβαν την ίδια τάξη και 1,6% αποσύρθηκαν.

Πρόσφατα στατιστικά στοιχεία μέσης εκπαίδευσης δείχνουν ότι από τους μαθητές που εγγράφονται στην Α' τάξη, 99,0% συμπληρώνουν επιτυχώς την Γ' τάξη μετά από τρία χρόνια και 92,0% επιτυγχάνουν να αποφοιτήσουν μετά από έξι χρόνια.

Σχεδόν το 78% από το σύνολο των αποφοίτων μέσης εκπαίδευσης συνεχίζουν τις σπουδές τους πέραν της μέσης εκπαίδευσης. Περίπου 42% φοιτούν σε ανώτερα εκπαιδευτικά ιδρύματα στο εξωτερικό και το υπόλοιπο 36% στην Κύπρο

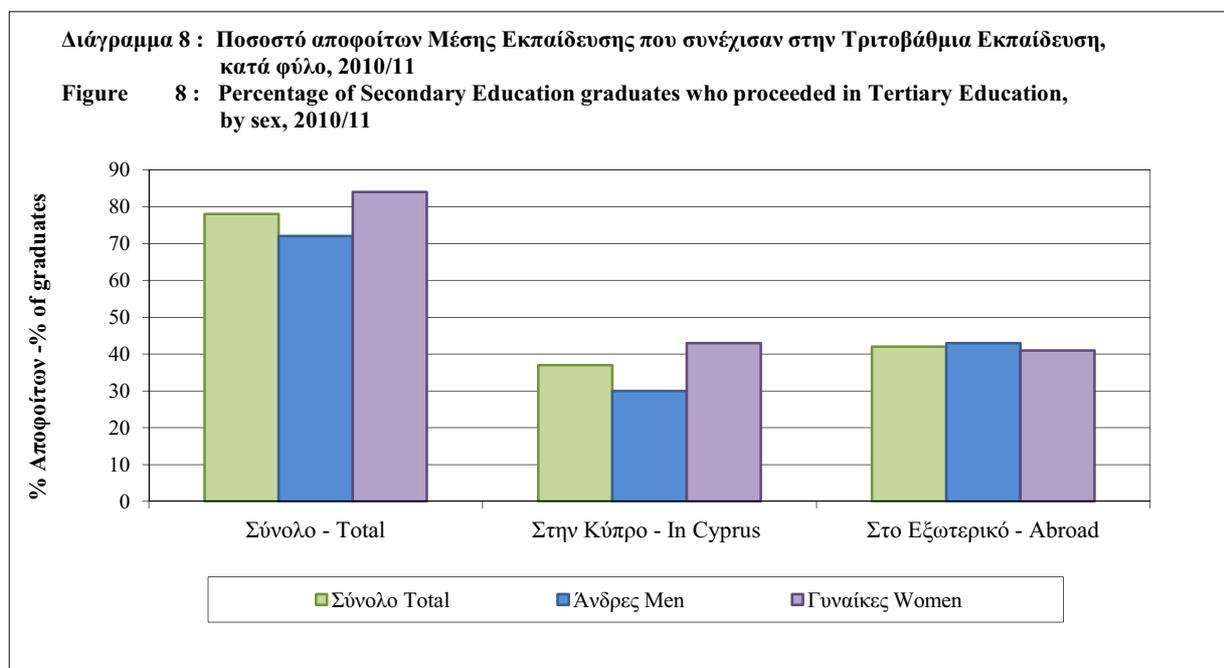
School leavers from both public and private secondary schools, decreased by 5,9% to 9.793 in 2009/2010 from 10.411 in 2008/2009. The distribution of school leavers by subject orientation was as follows:

Physics/Mathematics 0.1%, Humanities 0,5%, Economics 0,7%, Commercial 0,5%, Unified Lyceum 83,2%, General Studies 2,4% and Technical/Vocational 12,7%.

The flow of the 2009/2010 secondary school population throughout the system was as follows: 15,2% graduated, 82,0% were promoted and moved to the next higher grade, 1,2% were repeating the same grade and 1,6% dropped out.

Recent statistics of public and private secondary schools indicate that of the pupils who enrol in grade I, 99,0% successfully complete grade III three years later, and 92,0% succeed in graduating six years later.

Nearly 78% of the total secondary school leavers continue their studies beyond the secondary level. About 42% attend higher educational institutions abroad and the other 36% attend higher educational institutions in Cyprus.



(iv) ΕΙΔΙΚΗ ΕΚΠΑΙΔΕΥΣΗ

Κατά το σχολικό έτος 2010/2011 λειτουργούσαν 11 ειδικές σχολές με 306 μαθητές. Την προηγούμενη χρονιά λειτουργούσε ο ίδιος αριθμός σχολών με 299 μαθητές.

(iv) SPECIAL EDUCATION

During school year 2010/2011 there were 11 special schools with 306 pupils. In the previous year there was the same number of schools with 299 pupils.

(v) ΤΡΙΤΟΒΑΘΜΙΑ ΕΚΠΑΙΔΕΥΣΗ

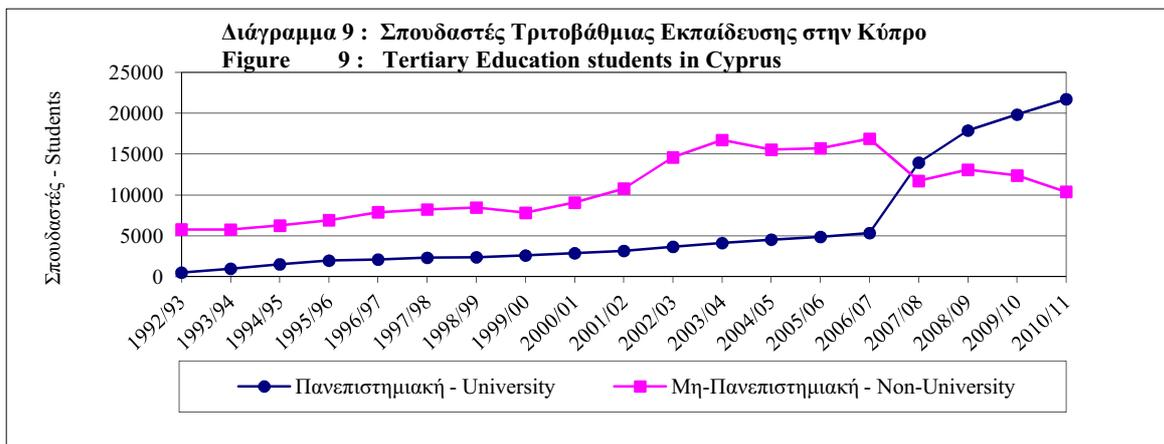
Κατά το 2010/2011 λειτούργησαν 43 δημόσια και ιδιωτικά εκπαιδευτικά ιδρύματα με συνολικό αριθμό εγγραφών 32.118 σπουδαστές, σε σύγκριση με 32.233 το 2009/2010. Η αύξηση αυτή οφείλεται τόσο στην αύξηση των Κύπριων φοιτητών που επιλέγουν την Κύπρο για χώρα σπουδών όσο και των ξένων, σαν αποτέλεσμα της ανάπτυξης της πανεπιστημιακής εκπαίδευσης στο νησί. Το ακαδημαϊκό έτος 2007/2008 αρχίζει τη λειτουργία του το τρίτο δημόσιο πανεπιστήμιο της Κύπρου, το Τεχνολογικό Πανεπιστήμιο Κύπρου, καθώς επίσης και τα τρία πρώτα ιδιωτικά πανεπιστήμια, το Ευρωπαϊκό Πανεπιστήμιο Κύπρου, το Πανεπιστήμιο Λευκωσίας και το Πανεπιστήμιο Φρέντερικ. Το τέταρτο ιδιωτικό πανεπιστήμιο, το Πανεπιστήμιο Νεάπολης αρχίζει τη λειτουργία του το ακαδημαϊκό έτος 2010/2011. Συγκεκριμένα, οι Κύπριοι φοιτητές αυξήθηκαν από 21.095 το 2009/2010 σε 22.092 το 2010/2011. Αύξηση παρουσιάστηκε επίσης και στους ξένους φοιτητές οι οποίοι το 2010/2011 ανέρχονται στους 10.026 σε σύγκριση με 11.138 την προηγούμενη ακαδημαϊκή χρονιά. Από το σύνολο των σπουδαστών 33,0% ήταν στις δημόσιες και το υπόλοιπο 67,0% στις ιδιωτικές σχολές. Οι άντρες αποτελούσαν το 50,2% του συνόλου των εγγραφών και οι γυναίκες το 49,8%.

Οι απόφοιτοι αυξήθηκαν από 4.517 το 2008/2009 στους 5.053 το 2009/2010. Η κατανομή των αποφοίτων κατά κλάδο σπουδών ήταν: Παιδαγωγικά 10,7%, Τέχνες 4,7%, Ανθρωπιστικές σπουδές 5,4%, Κοινωνικές επιστήμες 5,4%, Δημοσιογραφία και βιβλιοθηκονομία 0,9%, Διοίκηση επιχειρήσεων και συναφή 41,9%, Νομική 0,7%, Φυσιογνωστικές επιστήμες 0,4%, Φυσικές επιστήμες 1,3%, Μαθηματικά και στατιστική 1,0%, Πληροφορική 4,2%, Μηχανική 3,9%, Αρχιτεκτονική και πολιτική μηχανική 2,5%, Γεωργία, δασολογία και αλιεία 0,1%, Υγεία 6,3%, Κοινωνικές υπηρεσίες 1,3%, Προσωπικές υπηρεσίες 5,5% και Υπηρεσίες ασφαλείας 3,6%.

(v) TERTIARY EDUCATION

In 2010/2011 there were 43 public and private institutions with a total enrolment of 32.118 students, compared to 32.233 in 2009/2010. This increase is due to the increase of Cypriot students who choose to stay in Cyprus for their studies as well as to the increase of the foreign students, as a result of the further development of the university level of education on the island. The third public university of Cyprus, the Cyprus University of Technology, starts its operation the academic year 2007/2008, as well as the first three private universities, the European University of Cyprus, the University of Nicosia and the Frederick University. The fourth private university, the Neapolis University starts its operation the academic year 2010/2011. In particular, Cypriot students increased from 21.095 in 2009/2010 to 22.092 in 2010/2011. An increase is observed in foreign students as well which in 2010/2011 amount to 10.026 in comparison to 11.138 in the previous academic year. Of the total population of tertiary students 33,0% were enrolled in public and the remaining 67,0% in private institutions. Males accounted for 50,2% of the total enrolments and females for 49,8%.

Graduates increased from 4.517 in 2008/2009 to 5.053 in 2009/2010. The distribution of graduates by field of study was as follows: Teacher training and Education science 10,7%, Arts 4,7%, Humanities 5,4%, Social and behavioural science 5,4%, Journalism 0,9%, Business and administration 41,9%, Law 0,7%, Life sciences 0,4%, Physical sciences 1,3%, Mathematics and statistics 1,0%, Computing 4,2%, Engineering and engineering trades 3,9%, Architecture and building 2,5%, Agriculture, forestry and fishery 0,1%, Health 6,3%, Social services 1,3%, Personal services 5,5 and Security services 3,6%.



(vi) **ΚΥΠΡΙΟΙ ΦΟΙΤΗΤΕΣ ΣΤΟ ΕΞΩΤΕΡΙΚΟ**

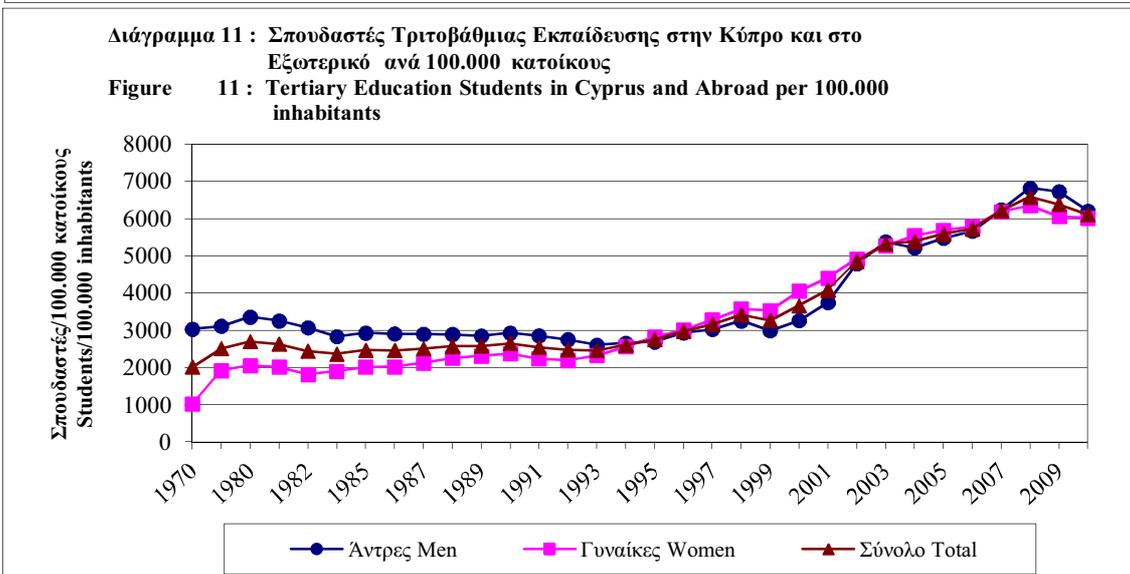
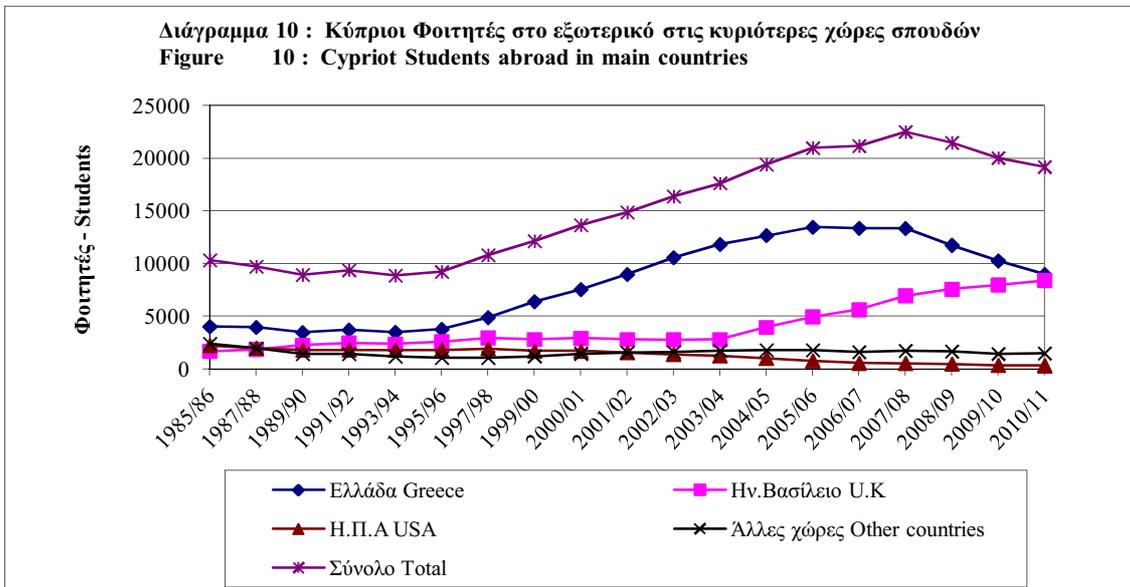
Κατά το ακαδημαϊκό έτος 2010/2011 υπήρχαν 19.199 φοιτητές στο εξωτερικό σε σύγκριση με 20.051 το 2009/2010. Από αυτούς οι άντρες ήταν 9.247 ή 48,2% του συνόλου των φοιτητών και οι γυναίκες 9.952 ή 51,8%. Είναι αξιοσημείωτο το γεγονός ότι το 1989/1990 το ποσοστό των γυναικών ήταν μόνο 38,5%.

Η κατανομή των Κύπριων φοιτητών σε χώρες της Ευρωπαϊκής Ένωσης και μη, δεν έχει αλλάξει από το προηγούμενο ακαδημαϊκό έτος. Συγκεκριμένα, 18713 Κύπριοι φοιτούσαν σε ιδρύματα χωρών της Ευρωπαϊκής Ένωσης το 2010/2011, που αντιστοιχεί στο ποσοστό των 97,5%. Οι υπόλοιποι 486 Κύπριοι, που αντιστοιχεί στο ποσοστό των 2,5%, φοιτούσαν σε ιδρύματα χωρών που δεν ανήκουν στην Ευρωπαϊκή Ένωση.

(vi) **CYPRIO T STUDENTS ABROAD**

During the academic year 2010/2011 there were 19.199 Cypriot students abroad compared to 20.051 in 2009/2010. Of the total students abroad males were 9.247 or 48,2% and females 9.952 or 51,8%. It is worth noting that in 1989/1990 the proportion of females was only 38,5%.

The distribution of Cypriot students in schools in countries of the European Union and the rest countries has not changed. Specifically, 18713 Cypriots were studying in schools in countries of the European Union in 2010/2011, which stands for 97,5%. The rest 486 Cypriots, a percentage of 2,5%, were studying in schools in countries which are not members of the European Union.



Οι πιο δημοφιλείς κλάδοι σπουδών ήταν: Διοίκηση επιχειρήσεων και συναφή με 12,7%, Υγεία με 11,8%, Μηχανική με 8,8%, Κοινωνικές επιστήμες με 8,6%, Αρχιτεκτονική και πολιτική μηχανική με 7,7% , Τέχνες με 7,3%, Νομική με 7,1%, Ανθρωπιστικές επιστήμες με 7,0%, και Παιδαγωγικά με 6,2%.

Από το σύνολο των φοιτητών, 86,3% βρίσκονταν στο προπτυχιακό επίπεδο, 10,2% στο μεταπτυχιακό, 2,7% στο διδακτορικό και 0,7% στην Τριτοβάθμια Μη -Πανεπιστημιακή.

Οι συνολικές δαπάνες για τα δίδακτρα και τις φοιτητικές εστίες των φοιτητών εξωτερικού για το 2010 ανέρχονται στα €71,4 εκ. σε σύγκριση με €74,2 εκ. το 2009.

(vii) ΣΥΜΠΛΗΡΩΜΑΤΙΚΗ ΕΚΠΑΙΔΕΥΣΗ

Οι εγγραφές στα Κρατικά Ινστιτούτα Επιμόρφωσης αυξήθηκαν από 17.085 το 2009/2010 σε 17.320 το 2010/2011 από τους οποίους οι 11.655 ήταν μαθητές σχολών Μέσης εκπαίδευσης. Στο σύστημα μαθητείας οι εγγραφές αυξήθηκαν από 251 το 2009/2010 σε 258 το 2010/2011. Στα απογευματινά και βραδινά τμήματα των τεχνικών σχολών οι εγγραφές αυξήθηκαν από 1.335 το 2009/2010 σε 1.442 το 2010/2011. Οι εγγραφές στα Κέντρα Επιμόρφωσης Ενηλίκων αυξήθηκαν από 25.800 το 2009/2010 σε 26.636 το 2010/2011. Στην Αρχή Ανάπτυξης Ανθρώπινου Δυναμικού το 2010/2011 παρακολούθησαν τα διάφορα προγράμματα 53.724 μαθητευόμενοι σε σύγκριση με 54.314 το 2009/2010. Στο Κέντρο Παραγωγικότητας συμμετείχαν 811 μαθητευόμενοι το 2010/2011 σε σύγκριση με 551 το 2009/2010, ενώ οι μετέχοντες στα προγράμματα της Ακαδημίας Δημόσιας Διοίκησης ήταν 1.794 το 2010/2011 σε σύγκριση με 1.917 το 2009/2010. Στα ιδιωτικά φροντιστήρια εγγεγραμμένα στο Υπουργείο Παιδείας και Πολιτισμού οι εγγραφές μειώθηκαν σε 36.525 το 2010/2011 σε σύγκριση με 38.061 το 2009/2010.

(viii) ΟΙΚΟΝΟΜΙΚΕΣ ΣΤΑΤΙΣΤΙΚΕΣ ΕΚΠΑΙΔΕΥΣΗΣ

Οι δημόσιες δαπάνες για τη δημόσια και ιδιωτική εκπαίδευση αυξήθηκαν σημαντικά από την ανεξαρτησία το 1960 και τώρα αντιπροσωπεύουν το 17,3 % του κρατικού προϋπολογισμού και το 8,0% του Ακαθάριστου Εγχώριου Προϊόντος.

The most popular fields of study were: Business and administration with a share of 12,7%, Health with 11,8%, Engineering and engineering trades with 8,8%, Social and behavioral sciences with 8,6%, Architecture and building with 7,7%, Arts with 7,3%, Law with 7,1%, Humanities with 7,0%, and Teacher training and Education science with also 6,2%.

Undergraduates accounted for 86,3% of the total students, Postgraduates 10,2%, PhD students 2,7% and Tertiary Non-University 0,7%.

The total expenditure for the tuition fees and payments for the dormitories of students abroad in 2010 is amounted to €71,4 million compared to €74,2 million in 2009.

(vii) NON-FORMAL EDUCATION

Enrolments in the State Institutes of Further Education increased from 17.085 in 2009/2010 to 17.320 in 2010/2011 of which 11.655 were pupils of Secondary schools. In the Apprenticeship Scheme the enrolments increased from 251 in 2009/2010 to 258 in 2010/2011. In the evening classes of technical schools the enrolments increased from 1.355 in 2009/2010 to 1.442 in 2010/2011. The enrolments at the Adults Education Centres increased from 25.800 in 2009/2010 to 26.636 in 2010/2011. At the Human Resource Development Authority in 2010/2011, 53.724 trainees attended the various programmes in comparison to 54.314 in 2009/2010. At the Cyprus Productivity Centre 811 trainees took part in the programmes in 2010/2011 compared to 551 in 2009/2010, whereas at the Cyprus Academy of Public Administration 1.794 trainees took part in 2010/2011 compared to 1.917 in 2009/2010. At the private institutes registered at the Ministry of Education and Culture the enrolments decreased to 36.525 in 2010/2011 from 38.061 in 2009/2010.

(viii) FINANCIAL STATISTICS OF EDUCATION

Government expenditure on both public and private education has risen significantly since independence in 1960 and stands now at 17,3% of the country's budget and at 8,0% of the Gross Domestic Product.

Οι δημόσιες δαπάνες για όλα τα επίπεδα της εκπαίδευσης αυξήθηκαν από €1.357,5εκ. το 2009 σε €1.390,9 εκ. το 2010, δηλαδή σημείωσαν 2,4% αύξηση. Οι τρέχουσες δαπάνες αυξήθηκαν κατά 3,5% ενώ οι κεφαλαιουχικές δαπάνες μειώθηκαν κατά 7,0%.

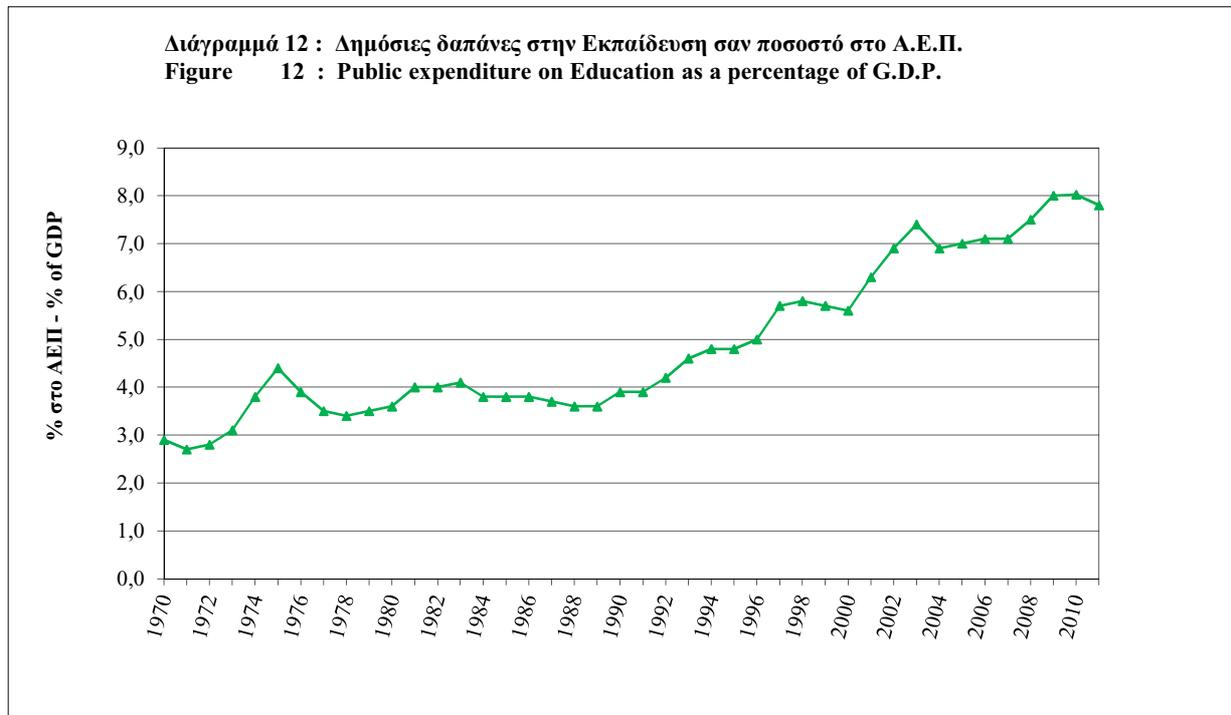
Η προσχολική και προδημοτική εκπαίδευση απορρόφησε το 5,0% της συνολικής δημόσιας δαπάνης για την εκπαίδευση, η Δημοτική το 25,6% η Μέση Γενική και Τεχνική το 39,3%, η Ειδική το 2,7%, η Τριτοβάθμια το 26,4%, η Συμπληρωματική το 0,8% και τα Εκπαιδευτικά προγράμματα στο εξωτερικό το 0,2%.

Η τρέχουσα δαπάνη κατά μαθητή στα δημόσια σχολεία κατά το 2010 ήταν €5.565 για τη δημόσια Προσχολική και Προδημοτική, €6.105 για τη δημόσια Δημοτική, €9.519 για τη δημόσια Μέση Γενική και Τεχνική, €13.746 για τη δημόσια Τριτοβάθμια Μη Πανεπιστημιακή και €14.497 για την Πανεπιστημιακή. Το κόστος κεφαλαιουχικών δαπανών κατά μαθητή κυμαινόταν από €1.053 για την Προδημοτική εκπαίδευση μέχρι €3.108 για την Πανεπιστημιακή εκπαίδευση.

Public expenditure on all levels of education has increased from €1.357,7 million in 2009 to €1.390,9 million in 2010 i.e. an increase of 2,4%. Current expenditure increased by 3,5% and capital expenditure decreased by 7,0%.

Pre-school and pre-primary education absorbed 5,0% of total public expenditure on education, Primary 25,6%, Secondary General and Technical 39,3%, Special education 2,7%, Tertiary 26,4%, Non formal education 0,8% and the Educational programmes abroad 0,2%.

The cost per student for public schools, in 2010 measured, in terms of current expenditure, €5.565 for public Pre-school and Pre-primary, €6.105 for public Primary, €9.519 for public Secondary General and Technical, €13.746 for public Tertiary Non-University education and €14.497 for University education. The cost of capital expenditure per student ranged from €1.053 for Pre-Primary education to €3.108 for University education.



II. ΤΟ ΣΥΣΤΗΜΑ ΕΚΠΑΙΔΕΥΣΗΣ ΣΤΗΝ ΚΥΠΡΟ

Στην Κύπρο η εκπαίδευση προσφέρεται στα σχολεία προσχολικής και προδημοτικής εκπαίδευσης, στα σχολεία δημοτικής εκπαίδευσης,

II. THE SYSTEM OF EDUCATION IN CYPRUS

In Cyprus education is provided through pre-school and pre-primary schools, primary schools, secondary general and secondary technical

στα σχολεία μέσης γενικής και τεχνικής /επαγγελματικής, στις ειδικές σχολές και στα ιδρύματα Τριτοβάθμιας Πανεπιστημιακής και Μη Πανεπιστημιακής εκπαίδευσης (δημόσια και ιδιωτικά). Επίσης προσφέρεται συμπληρωματική εκπαίδευση στα μη σχολικά εκπαιδευτικά ιδρύματα και κέντρα.

Τα δημόσια σχολεία χρηματοδοτούνται κυρίως από τα δημόσια κονδύλια ενώ τα ιδιωτικά σχολεία από τις εισπράξεις διδασκτρών. Στη μέση εκπαίδευση τα ιδιωτικά σχολεία παίρνουν μικρή κρατική επιχορήγηση και σε μερικές περιπτώσεις ξένη βοήθεια από διάφορες θρησκευτικές οργανώσεις.

Σχολική Διοίκηση

Το δημόσιο εκπαιδευτικό σύστημα στην Κύπρο είναι πολύ συγκεντρωτικό όπου οι διευθυντές και άλλο διδακτικό προσωπικό διορίζονται, μετατίθενται και προάγονται από την Επιτροπή Εκπαιδευτικής Υπηρεσίας, ένα ανεξάρτητο πενταμελές σώμα το οποίο διορίζεται απευθείας από τον Πρόεδρο της Δημοκρατίας για περίοδο έξι ετών.

Το Υπουργείο Παιδείας και Πολιτισμού είναι υπεύθυνο για την επιβολή των εκπαιδευτικών νόμων και την προετοιμασία της εκπαιδευτικής νομοθεσίας. Επίσης καθορίζει τη διδακτέα ύλη, τα μαθήματα και τα βιβλία.

Η κατασκευή, η συντήρηση και ο εξοπλισμός των σχολικών κτιρίων είναι ευθύνη των σχολικών εφορειών κάτω από την επίβλεψη του τεχνικού τμήματος του Υπουργείου Παιδείας και Πολιτισμού. Μέχρι το 2006 στις αστικές περιοχές οι εφορίες διορίζονταν από το Υπουργικό Συμβούλιο ενώ στις αγροτικές περιοχές εκλέγονταν από τις κοινότητες. Από τις Δημοτικές εκλογές του Δεκέμβρη του 2006 οι εφορίες εκλέγονται από τους πολίτες.

Τα ιδιωτικά σχολεία διοικούνται από ιδιώτες ή συμβούλια αλλά υπόκεινται σε επίβλεψη και έλεγχο από το Υπουργείο Παιδείας. Αριθμός ιδιωτικών σχολείων λειτουργεί πάνω σε μη κερδοσκοπική βάση.

(i) Προσχολική και Προδημοτική Εκπαίδευση

Η Προδημοτική εκπαίδευση προσφέρεται από νηπιαγωγεία για παιδιά ηλικίας κάτω των 5 και 2/3 ετών υπό τη δικαιοδοσία του Υπουργείου Παιδείας

/vocational schools, special schools and Tertiary University and Non-University educational institutions (public and private). Also non-formal education is provided through non-formal institutions and centres.

Public schools are mainly financed from public funds, while the private schools raise their funds primarily from tuition fees. At secondary level of education private schools receive a small state subsidy and in a few cases foreign aid through various religious organizations.

School Administration

The public educational system in Cyprus is highly centralized with head-masters and teachers appointed, transferred and promoted by the Educational Service Commission, an independent five-member body, appointed for a six year period by the President of the Republic.

The Ministry of Education and Culture is responsible for the enforcement of educational laws and the preparation of educational legislation. It prescribes syllabuses, curricula and textbooks.

The construction, maintenance and equipment of school buildings are the responsibility of school committees under the supervision of the technical services of the Ministry of Education and Culture. Until 2006 in urban areas the committees were appointed by the Council of Ministers, while in rural areas were elected by the communities. Since the Communal elections of December 2006, the committees are elected from the citizens.

Private schools are owned and administered by private individuals or bodies but are liable to supervision by the Ministry of Education. A number of private schools are run on a non-profit basis.

(i) Pre-school and Pre-primary Education

Pre-primary education is offered in kindergartens for children aged below 5 and 2/3 under the

και Πολιτισμού. Από το 2004/05 η φοίτηση στην Προδημοτική εκπαίδευση έγινε υποχρεωτική και δωρεάν για τα παιδιά ηλικίας 4 $\frac{2}{3}$ ετών μέχρι ηλικίας 5 $\frac{2}{3}$.

Υπάρχουν τρεις κατηγορίες νηπιαγωγείων:

(α) Τα δημόσια νηπιαγωγεία τα οποία ιδρύθηκαν από την Κυβέρνηση και συντηρούνται μερικώς από την Κυβέρνηση και μερικώς από τις κοινότητες ή τους Συνδέσμους Γονέων.

(β) Τα κοινοτικά νηπιαγωγεία τα οποία είναι μη κερδοσκοπικά ιδιωτικά ιδρύματα που συντηρούνται από τους Συνδέσμους Γονέων και από Κρατικές Επιχορηγήσεις.

(γ) Τα ιδιωτικά νηπιαγωγεία που ιδρύθηκαν και συντηρούνται από τους ιδιοκτήτες των σχολείων, συνήθως πάνω σε κερδοφόρα βάση.

Προσχολική ημερήσια φροντίδα για παιδιά ηλικίας 6 εβδομάδων μέχρι 4 και 2/3 χρονών προσφέρεται σε παιδοκομικούς σταθμούς κάτω από τη δικαιοδοσία του Τμήματος Ευημερίας του υπουργείου Εργασίας και Κοινωνικών Ασφαλίσεων. Αυτά κατατάσσονται σε τρεις κατηγορίες:

(α) Δημόσιοι παιδοκομικοί σταθμοί, που χρηματοδοτούνται και επιβλέπονται από το τμήμα ευημερίας.

(β) Κοινοτικοί παιδοκομικοί σταθμοί που ιδρύθηκαν και συντηρούνται από τις κοινότητες πάνω σε μη κερδοσκοπική βάση.

(γ) Ιδιωτικοί παιδοκομικοί σταθμοί που ιδρύθηκαν και συντηρούνται από πρόσωπα πάνω σε κερδοφόρα βάση.

Ιδιωτικά και κοινοτικά νηπιαγωγεία τα οποία είναι γραμμένα και επιβλέπονται από το Υπουργείο Παιδείας και Πολιτισμού είναι επίσης γραμμένα και επιβλέπονται από το Τμήμα Ευημερίας σαν παιδοκομικοί σταθμοί.

(ii) Δημοτική Εκπαίδευση

Η εκπαίδευση σε αυτό το επίπεδο ήταν πάντα δωρεάν και υποχρεωτική από το 1962. Τα παιδιά αρχίζουν τη δημοτική εκπαίδευση στην ηλικία των 5 και 2/3 και αποχωρούν όταν συμπληρώσουν το καθορισμένο πρόγραμμα των έξι ετών.

(iii) Μέση Εκπαίδευση

Η Μέση εκπαίδευση παρέχεται κυρίως σε δημόσια

jurisdiction of the Ministry of Education. As from 2004/05 enrolment to Pre-Primary education was made compulsory and free for children aged 4 $\frac{2}{3}$ years old to the age of 5 $\frac{2}{3}$ years old.

There are three categories of kindergartens:

(a) Public kindergartens are established by the Government and supported partly by the Government and partly by the communities or Parent's Associations.

(b) Community kindergartens are non-profit private schools supported by Parents' Associations and by Government subsidies.

(c) Private kindergartens are established and supported by the owners of the school, usually on a profit basis.

Pre-school day-care for children aged 6 weeks to 4 and 2/3 years is offered in day-nurseries under the jurisdiction of the Department of Welfare Services of the Ministry of Labour and Social Insurance. These fall into three categories:

(a) Public day nurseries financed and supervised by the Department of Welfare Services.

(b) Community day nurseries, which are established and supported by local communities on a non-profit basis

(c) Private day nurseries, which are established and supported by individuals, usually on a profit basis.

Private and community kindergartens, which are registered and supervised by the Ministry of Education and Culture are also registered and supervised by the Department of Welfare Services as day nurseries.

(ii) Primary Education

Education at this level has always been free and compulsory since 1962. Children begin their primary education at the age of 5 and 2/3 and leave when they have completed the prescribed six-year course.

(iii) Secondary education

Secondary education is pursued mainly at public

σχολεία, υπάρχουν όμως και μερικά ιδιωτικά. Η είσοδος στα δημόσια σχολεία είναι ανοικτή σε όλους τους αποφοίτους της δημοτικής εκπαίδευσης χωρίς εξετάσεις και από το 1985/86 η παρακολούθηση του πρώτου κύκλου (μέχρι την τρίτη τάξη) έγινε υποχρεωτική. Η δωρεάν παιδεία εισήχθη για πρώτη φορά το 1972/73 στην Α' τάξη και μέχρι το 1985/86 επεκτάθηκε σε όλες τις τάξεις.

Βασικά υπάρχουν δύο τύποι σχολείων στη μέση εκπαίδευση και αυτοί είναι:

(α) Μέση Γενική

Δημόσια: Τα σχολεία σε αυτή την κατηγορία είναι τα Γυμνάσια, Λύκεια και Εσπερινά Γυμνάσια, όπου η φοίτηση αποτελείται από δύο κύκλους. Ο 1^{ος} κύκλος (Γυμνάσια) περιλαμβάνει τις πρώτες τρεις τάξεις όπου έμφαση δίνεται σε γενικά θέματα και ανθρωπιστικές σπουδές. Ο 2^{ος} κύκλος (Λύκεια) περιλαμβάνει τις τελευταίες τρεις τάξεις όπου αρχίζει και η ειδίκευση. Μέχρι το 1976/77 υπήρχαν μόνο τρεις κλάδοι: Το κλασσικό, το εμπορικό και οι θετικές επιστήμες. Από το 1977/78 εισήχθησαν τα Λύκεια Επιλογής Μαθημάτων (ΛΕΜ) όπου οι μαθητές επιλέγουν μεταξύ πέντε κύριων κλάδων, το κλασσικό, θετικές επιστήμες, οικονομικό, εμπορικό/γραμματειακό και ξένες γλώσσες. Το 1995/96 λειτούργησε σε τρία σχολεία το Ενιαίο Λύκειο, και από το 1999/2000 σε όλα τα σχολεία. Τα Εσπερινά Γυμνάσια επιτρέπουν στους ενήλικες και στους νέους που διέκοψαν την κανονική τους φοίτηση να συμπληρώσουν τη δευτεροβάθμια εκπαίδευση τους.

Ιδιωτικά: Τα σχολεία αυτής της κατηγορίας τείνουν κυρίως προς τη γενική, εμπορική και επαγγελματική εκπαίδευση αν και μερικά από αυτά συμπεριλαμβάνουν και τεχνική εκπαίδευση. Όπως και στην περίπτωση της δημόσιας εκπαίδευσης η φοίτηση περιλαμβάνει δύο κύκλους και διαρκεί έξι ή επτά χρόνια.

(β) Τεχνική και Επαγγελματική:

Τα σχολεία σε αυτή την κατηγορία στοχεύουν στην προετοιμασία τεχνικών για την τοπική βιομηχανία. Τα σχολεία αυτά δέχονται μόνο στο δεύτερο κύκλο που αρχίζει στο 4^ο έτος. Κάθε σχολείο έχει δύο τμήματα, το τεχνικό και το επαγγελματικό. Το τεχνικό δίνει έμφαση στην θεωρία και πρακτική της τεχνικής γνώσης και δεξιοτεχνίας ενώ στο επαγγελματικό τμήμα παρέχεται εκπαίδευση σε τεχνικές και άλλες υπηρεσίες. Η εσπερινή τεχνική σχολή δίνει τη δυνατότητα στους ενήλικες και νέους που διέκοψαν την κανονική τους φοίτηση να συμπληρώσουν τη δευτεροβάθμια εκπαίδευση τους

schools but there are also a few private ones. Entrance in the public schools is open to all primary school leavers without any examinations and as from 1985/86 attendance for the first cycle (up to the third grade) was made compulsory. Free education was first introduced in 1972/73 for grade I and by 1985/86 was extended to all grades.

There are basically two types of secondary schools and these are:

(a) Secondary General:

Public: Schools in this category are the Gymnasia, Lyceums and Evening Gymnasia where schooling consists of two stages. Stage I (Gymnasium) comprises the first three grades and the emphasis is on general subjects and the humanities. Stage II (Lyceums) comprises the last three grades and specialization begins in grade IV. Up to 1976/77 there were three streams: the classical, the commercial and the science. As from 1977/78 the (LEM) Lyceums of Optional Subjects were introduced in which students can choose one of the five main fields of specialization, classical, science, economics, commercial/secretarial and foreign languages. As from 1995/96 the Unified Lyceum was introduced at three schools and as from 1999/2000 in all schools. The Evening Gymnasia enable adults and young people who discontinued their normal attendance, to complete their secondary education.

Private: Schools in this category are heavily geared towards general, commercial and vocational education though some incorporate technical education as well. As in the case of public education, schooling consists of two stages and extends over a period of six or seven years.

(b) Technical and Vocational:

Schools in this category aim at providing local industry with technicians and craftsmen. These schools accept pupils at the second stage only, beginning in the 4th year. Each school has two departments, the technical and vocational. The technical lays emphasis on theory and practice in science and technical knowledge and skills while the vocational department provides training for craftsmen and various service trades. The evening technical school enables adults and young people who discontinued their normal attendance to complete their secondary education in technical

στην τεχνική κατεύθυνση.

(iv) Ειδική Εκπαίδευση

Παρέχει πρωτοβάθμια, δευτεροβάθμια και επαγγελματική εκπαίδευση σε παιδιά και άτομα με ειδικές ανάγκες όλων των ηλικιών. Στην κατηγορία αυτή περιλαμβάνονται και οι Σχολές Τυφλών, Κωφών ως επίσης και οι ειδικές σχολές για παιδιά με νοητική και σωματική υστέρηση.

(v) Τριτοβάθμια Εκπαίδευση

Η Τριτοβάθμια Εκπαίδευση προσφέρεται σε δύο επίπεδα:

α) Πανεπιστημιακό επίπεδο, από τα Δημόσια και Ιδιωτικά ιδρύματα Τριτοβάθμιας Πανεπιστημιακής εκπαίδευσης.

Τα δημόσια Πανεπιστήμια είναι: το Πανεπιστήμιο Κύπρου, το Ανοικτό Πανεπιστήμιο Κύπρου και το Τεχνολογικό Πανεπιστήμιο Κύπρου τα οποία δέχτηκαν τους πρώτους φοιτητές τους το Σεπτέμβρη του 1992, το Σεπτέμβρη του 2006 και το Σεπτέμβρη του 2007 αντίστοιχα.

Τα ιδιωτικά Πανεπιστήμια είναι: το Ευρωπαϊκό Πανεπιστήμιο Κύπρου, το Πανεπιστήμιο Λευκωσίας και το Πανεπιστήμιο Φρέντερικ, τα οποία ξεκίνησαν τη λειτουργία τους το Σεπτέμβρη του 2007, και το Πανεπιστήμιο Νεάπολης το οποίο ξεκίνησε τη λειτουργία του το Σεπτέμβρη του 2010.

β) Μη Πανεπιστημιακό επίπεδο, από τις Δημόσιες Σχολές Τριτοβάθμιας Εκπαίδευσης και τα Ιδιωτικά Κολλέγια. Οι Δημόσιες Σχολές αυτού του επιπέδου είναι

- Δασικό Κολλέγιο του Υπουργείου Γεωργίας
- Ανώτερο Ξενοδοχειακό Ινστιτούτο του Υπουργείου Εργασίας
- Μεσογειακό Ινστιτούτο Διεύθυνσης, Υπουργείου Εργασίας
- Αστυνομική Ακαδημία του Υπουργείου Δικαιοσύνης και Δημόσιας Τάξης
- Σχολή Ξεναγών του Κυπριακού Οργανισμού Τουρισμού

(Από το ακαδημαϊκό έτος 2007/2008 γινόταν σταδιακή ενσωμάτωση του Ανώτερου Τεχνολογικού Ινστιτούτου και της Νοσηλευτικής Σχολής στο Τεχνολογικό Πανεπιστήμιο Κύπρου. Η τελευταία χρονιά λειτουργίας τους ήταν το 2009/2010 και από το 2010/2011 έχουν ενσωματωθεί πλήρως στο Τεχνολογικό Πανεπιστήμιο.)

stream.

(iv) Special Education

It provides education of primary and secondary school level and vocational training to children and persons with special needs at all ages. It includes Schools for the Blind, the Deaf as well as special schools for children with mental or other disabilities.

(v) Tertiary Education

Tertiary education is provided in two levels:

a) University level, from the Public and Private institutions of Tertiary University education.

The public Universities are: The University of Cyprus, the Open University of Cyprus and the Cyprus University of Technology which admitted their first students in September 1992, September 2006 and September 2007 respectively.

The private Universities are: The European University Cyprus, The University of Nicosia and the Frederick University, which started their operations in September 2007, and The Neapolis University which started its operation in September 2010.

b) Non-University level, from the Public Educational Institutions of tertiary education and the Private Colleges. The Public Educational Institutions of this level are:

- Forestry College of the Ministry of Agriculture
- Higher Hotel Institute of the Ministry of Labour
- Mediterranean Institute of Management of the Ministry of Labour
- Cyprus Police Academy of the Ministry of Justice and Public Order
- Tourist Guides School of the Cyprus Tourism Organization

(Since 2007/2008, the Higher Technical Institute and the Nursing School were gradually incorporated in the Cyprus University of Technology. Last year of operation was 2009/2010 and as from 2010/2011 they were totally incorporated in the Technical University.)

(vi) Συμπληρωματική Εκπαίδευση

Η συμπληρωματική εκπαίδευση αποτελείται από διάφορα δημόσια και ιδιωτικά ιδρύματα μερικής φοίτησης τα οποία παρέχουν διάφορα προγράμματα διαφόρων επιπέδων.

Η δημόσια μη σχολική/μερική εκπαίδευση παρέχεται μέσα από:

(α) Το Σύστημα Μαθητείας και τα Απογευματινά και Βραδινά τμήματα των Τεχνικών Σχολών του Υπουργείου Εργασίας και Παιδείας αντίστοιχα. Αυτά δίνουν την ευκαιρία σε νεαρούς εκπαιδευόμενους της βιομηχανίας να παρακολουθούν τεχνική εκπαίδευση διάρκειας 3-4 χρόνων ή επανεκπαίδευση σε διάφορα επαγγέλματα.

(β) Η Αρχή Ανάπτυξης Ανθρώπινου Δυναμικού οργανώνει ταχύρυθμη επαγγελματική εκπαίδευση και προγράμματα επανεκπαίδευσης που συνήθως αναλαμβάνονται από διάφορα κατάλληλα ιδιωτικά ιδρύματα.

(γ) Το Κέντρο Παραγωγικότητας παρέχει προγράμματα για την αναβάθμιση ή και εκπαίδευση διευθυντικού και εποπτικού προσωπικού ως και εξειδικευμένων εργατών.

(δ) Η Κυπριακή Ακαδημία Δημόσιας Διοίκησης του Υπουργείου Οικονομικών. Πρωταρχικός της στόχος είναι η εκπαίδευση και η αύξηση της παραγωγικότητας των δημοσίων υπαλλήλων σε θέματα διεύθυνσης.

(ε) Τα Κρατικά Ινστιτούτα Επιμόρφωσης προσφέρουν μαθήματα στις ξένες γλώσσες, τα εμπορικά, Μαθηματικά, Ηλ. Υπολογιστές και άλλα θέματα.

(στ) Τα Κέντρα Επιμόρφωσης Ενηλίκων προσφέρουν μαθήματα σε διάφορα θέματα όπως επαγγελματική εκπαίδευση, ανάγνωση και γραφή, πρώτες βοήθειες και ξένες γλώσσες.

Τα ιδιωτικά φροντιστήρια προσφέρουν διάφορα προγράμματα μερικής φοίτησης όπως ξένες γλώσσες, Λογιστική, Μαθηματικά, Ηλεκτρονικούς Υπολογιστές. Μερικά παρέχουν εκπαίδευση για εξωτερικές εξετάσεις κυρίως Βρετανικών και Αμερικανικών εξεταστικών σωμάτων.

ΚΥΠΡΙΟΙ ΦΟΙΤΗΤΕΣ ΣΤΟ ΕΞΩΤΕΡΙΚΟ

Τα στοιχεία για τους Κύπριους Φοιτητές Εξωτερικού για το ακαδημαϊκό έτος 2010/2011 έχουν εξαχθεί από τις αιτήσεις των φοιτητών που αποτάθηκαν στο Υπουργείο Οικονομικών για χορηγία και έχουν εγκριθεί.

(vi) Non-Formal/Part-Time Education

Non-formal education consists of various public and private part-time institutions, which provide miscellaneous courses at various levels.

Public non-formal education is provided through:

(a) The Apprenticeship Training Scheme and the Afternoon and Evening classes of Technical Schools of the Ministries of Labour and Education respectively. These enable young industry-based trainees to obtain a 3-4 year technical school training or retraining in various trades.

(b) The Human Resource Development Authority organizes accelerated vocational training and retraining courses, which are usually sub-contracted out to suitable institutions.

(c) The Productivity Center provides courses for upgrading and/or training of managerial and supervisory personnel and skilled workers.

(d) The Cyprus Academy of Public Administration of the Ministry of Finance. Its primary aim is to train and enhance the capability of the civil servants in managerial skills.

(f) The State Institutes of Further Education offer courses in languages, commercial and other subjects.

(g) The Adult Education Centers offer courses in various fields as vocational training, literacy courses, first aid and foreign languages.

Private institutions offer various part-time courses including foreign languages, Accounting, mathematics, Computer studies. Some provide coaching for external examinations especially for British and American examining bodies.

CYPRriot STUDENTS ABROAD

The data for the Cypriot Students Abroad for the academic year 2010/2011 have been extracted from the applications of students for grants as submitted to the Ministry of Finance and approved.

Η Τριτοβάθμια Εκπαίδευση στο εξωτερικό καλύπτει τα ιδρύματα τα οποία απαιτούν ως κατώτερο κριτήριο εισδοχής την επιτυχή συμπλήρωση της δευτεροβάθμιας εκπαίδευσης ή απόδειξη για ισοδύναμο επίπεδο γνώσης. Εξαιρείται η εκπαίδευση στα επιμορφωτικά κέντρα, σεμινάρια ή άλλα προγράμματα μικρής διάρκειας.

III. ΚΑΛΥΨΗ ΤΗΣ ΕΡΕΥΝΑΣ ΕΚΠΑΙΔΕΥΣΗΣ

Οι Στατιστικές της Εκπαίδευσης συλλέγονται κάθε χρόνο με κύριο σκοπό την παροχή λεπτομερών στοιχείων σε όλα τα επίπεδα εκπαίδευσης. Τα στοιχεία που παρουσιάζονται καλύπτουν όλα τα εκπαιδευτικά ιδρύματα, δημόσια και ιδιωτικά, στις ελεύθερες περιοχές, τα οποία είναι εγγεγραμμένα στο Υπουργείο Παιδείας και Πολιτισμού και τα Ελληνικά και Μαρωνίτικα σχολεία που βρίσκονται στις κατεχόμενες περιοχές.

Η κάλυψη των Κυπρίων φοιτητών στο εξωτερικό αναφέρεται σ' εκείνους που αποτάθηκαν στο Υπουργείο Οικονομικών για χορηγία.

ΠΕΡΙΟΔΟΣ ΑΝΑΦΟΡΑΣ

Η ημερομηνία αναφοράς για τα στοιχεία που αφορούν τις εγγραφές στα σχολεία είναι η 8^η Οκτωβρίου 2010, για τους φοιτητές εξωτερικού το ακαδημαϊκό έτος 2010/2011 και για τις στατιστικές χρηματοδότησης το ημερολογιακό έτος 2010 εκτός για τις σχολικές εφορείες και τους Συνδέσμους Γονέων όπου τα στοιχεία αναφέρονται στο σχολικό έτος 2010/2011.

ΤΑΞΙΝΟΜΗΣΕΙΣ ΠΟΥ ΧΡΗΣΙΜΟΠΟΙΗΘΗΚΑΝ

Για την παρουσίαση των στοιχείων έχουν χρησιμοποιηθεί τα συστήματα ταξινόμησης που φαίνονται στο Παράρτημα Α.

IV. ΟΡΙΣΜΟΙ ΠΟΥ ΧΡΗΣΙΜΟΠΟΙΗΘΗΚΑΝ

Ακαθάριστη Αναλογία Εγγραφών

Η ακαθάριστη αναλογία εγγραφών σε κάποιο επίπεδο εκπαίδευσης εξάγεται αφού διαιρεθεί ο συνολικός αριθμός μαθητών στο επίπεδο αυτό, ασχέτως ηλικίας, με τον πληθυσμό της ομάδας ηλικίας που θα έπρεπε να είχαν εγγραφεί σ' αυτό το επίπεδο με βάση τους κανονισμούς της χώρας.

Πραγματική Αναλογία Εγγραφών

Η πραγματική αναλογία εγγραφών εξάγεται αφού διαιρεθεί μόνο ο αριθμός εγγραφών κάποιας

Tertiary education abroad covers institutions, which require as a minimum condition of admission, the successful completion of secondary education or evidence of attainment of an equivalent level of knowledge. It excludes adult education, seminars or short courses.

III. COVERAGE OF THE SURVEY OF EDUCATION

Statistics of Education are compiled annually with the primary aim of providing comprehensive statistical data on education at all levels. The data presented in this report cover all educational institutions, both public and private in the Government controlled areas, which are registered at the Ministry of Education and Culture and Greek and Maronite schools that are in the occupied areas.

The coverage of Cypriot students abroad pertains to those who applied for grant to the Ministry of Finance.

REFERENCE PERIOD

The date of reference for school enrolments is the 8th October 2010, for Cypriot students abroad the academic year 2010/2011 and for financial statistics the calendar year 2010 except for school committees and Parents' Associations where data refer to school year 2010/2011.

CLASSIFICATION SYSTEMS USED

For the presentation of the data the classification systems used are shown in the Appendix A.

IV. DEFINITIONS OF TERMS USED

Gross Enrolment Ratio

The gross enrolment ratio for a given level of education is derived by dividing the total number of pupils at this level regardless of age, by the population of the age group which according to national regulations should be enrolled at this level.

Net Enrolment Ratio

The net enrolment ratio is derived by dividing only enrolments of the age group that should be in

ηλικίας που θα έπρεπε να ήταν στα σχολεία σε κάποιο επίπεδο, με τον αντίστοιχο πληθυσμό της ίδιας ηλικίας.

Ποσοστό δαπανών ως προς το ΑΕΠ

Το ποσοστό των δημοσίων δαπανών για την εκπαίδευση ως προς το ΑΕΠ υπολογίζεται σύμφωνα με τους ορισμούς και τη μεθοδολογία της Ευρωπαϊκής Στατιστικής Υπηρεσίας (Eurostat).

V. ΣΥΜΒΟΛΑ ΠΟΥ ΧΡΗΣΙΜΟΠΟΙΟΥΝΤΑΙ ΣΤΗΝ ΠΑΡΟΥΣΙΑΣΗ ΤΩΝ ΑΠΟΤΕΛΕΣΜΑΤΩΝ

.. = Μη διαθέσιμα ή μη ξεχωριστά αναφερόμενα

0 = Τίποτα, μηδέν ή λιγότερο από το μισό της τελικής μονάδας

LEM = Λύκεια Επιλογής Μαθημάτων

ΔΣΤΕ = Διεθνές Σύστημα Ταξινόμησης της Εκπαίδευσης

(€000'ς) = Χιλιάδες Ευρώ

... = Δεν ισχύει

schools at a given level, by the corresponding population of the same group.

Percentage of expenditure on GDP

The percentage of public expenditure on education on GDP is calculated according to the definitions and methodology of the European Statistical Service (Eurostat).

V. SYMBOLS USED IN THE PRESENTATION OF RESULTS

.. = Not available or not separately reported

0 = Nil, Zero or less than half the final digit shown

LEM = Lyceums of Options Subjects

ISCED = International Standard Classification of Education

(€000's) = Thousand Euros

... = Not applicable

ΣΥΝΟΠΤΙΚΟΙ ΠΙΝΑΚΕΣ

SUMMARY TABLES

ΣΥΝΟΠΤΙΚΟΣ ΠΙΝΑΚΑΣ Ι. ΣΧΟΛΕΙΑ, ΜΑΘΗΤΕΣ ΚΑΙ ΔΙΔΑΚΤΙΚΟ ΠΡΟΣΩΠΙΚΟ ΚΑΤΑ ΕΠΙΠΕΔΟ ΕΚΠΑΙΔΕΥΣΗΣ, 2010/2011

SUMMARY TABLE I. SCHOOLS, PUPILS AND TEACHING PERSONNEL BY LEVEL OF EDUCATION, 2010/2011

Επίπεδο εκπαίδευσης	Σχολεία Schools	Μαθητές Pupils			Διδακτικό Προσωπικό ΠΠΑ ⁽¹⁾ Teaching Personnel FTE ⁽¹⁾	Μαθητές ανά δάσκαλο Pupil teacher ratio	Level of education
		Σύνολο Total	Αγόρια Boys	Κορίτσια Girls			
Προσχολική και Προδημοτική	680	28.582	14.877	13.705	2.203	13,0	Pre-school and Pre-primary
(α) Νηπιαγωγεία	466	21.512	11.169	10.343	1.533	14,0	(a) Kindergartens
Δημόσια	251	10.776	5.624	5.152	715	15,1	Public
Κοινοτικά	55	1.607	842	765	92	17,5	Communal
Ιδιωτικά	160	9.129	4.703	4.426	726	12,6	Private
(β) Παιδοκομμικοί σταθμοί	214	7.070	3.708	3.362	670	10,6	(b) Day nursery schools
Δημόσιοι	11	376	196	180	54	7,0	Public
Κοινοτικοί	57	2.197	1.167	1.030	203	10,8	Communal
Ιδιωτικοί	146	4.497	2.345	2.152	413	10,9	Private
Δημοτική	368	54.083	27.791	26.292	4.821	11,2	Primary
Δημόσια	339	49.880	25.718	24.162	4.438	11,2	Public
Ιδιωτική	29	4.203	2.073	2.130	383	11,0	Private
Μέση	166	63.764	32.646	31.118	7.603	8,4	Secondary
Δημόσια	127	52.416	26.709	25.707	6.361	8,2	Public
Ιδιωτική	39	11.348	5.937	5.411	1.242	9,1	Private
Τριτοβάθμια	43	32.118	16.131	15.987	1.803	17,8	Tertiary
(α) Πανεπιστημιακή	7	21.734	9.162	12.572	1.243	17,5	(a) University
Δημόσια	3	10.005	3.314	6.691	695	14,4	Public
Ιδιωτική	4	11.729	5.848	5.881	548	21,4	Private
(β) Μη-Πανεπιστημιακή	36	10.384	6.969	3.415	560	18,5	(b) Non-University
Δημόσια	4	596	362	234	55	10,8	Public
Ιδιωτική	32	9.788	6.607	3.181	505	19,4	Private
Ειδική	11	306	217	89	115	2,7	Special Education
(Δημόσια & Ιδιωτική)	11	306	217	89	115	2,7	(Public & Private)
ΟΛΑ ΤΑ ΕΠΙΠΕΔΑ	1.268	178.853	91.662	87.191	16.545	10,8	ALL LEVELS

(1) Ισοδύναμο Πλήρους Απασχόλησης

(1) Full Time Equivalent

ΣΥΝΟΠΤΙΚΟΣ ΠΙΝΑΚΑΣ ΙΙ. ΚΥΠΡΙΟΙ ΜΑΘΗΤΕΣ ΚΑΤΑ ΚΟΙΝΟΤΗΤΑ/ΘΡΗΣΚΕΥΤΙΚΗ ΟΜΑΔΑ ΚΑΙ ΞΕΝΟΙ ΜΑΘΗΤΕΣ, 2010/2011

SUMMARY TABLE II. CYPRIOT PUPILS BY COMMUNITY/RELIGIOUS GROUP AND FOREIGN PUPILS, 2010/2011

Κοινότητα/ Θρησκευτική Ομάδα/ Ξένοι	Προσχολική και Προδημοτική Pre-school and Pre-primary	Δημοτική Primary	Μέση Secondary	Γενικό Σύνολο Grand Total	Community/ Religious group/ Foreigners
ΚΥΠΡΙΟΙ					CYPRIOTS
Ελληνοκύπριοι	24.824	45.601	57.035	127.460	Greek Cypriots
Δημόσια	9.572	43.398	47.978	100.948	Public
Ιδιωτικά	15.252	2.203	9.057	26.512	Private
Τουρκοκύπριοι	87	140	240	467	Turkish Cypriots
Δημόσια	25	92	43	160	Public
Ιδιωτικά	62	48	197	307	Private
Αρμένιοι	73	133	135	341	Armenians
Δημόσια	18	52	39	109	Public
Ιδιωτικά	55	81	96	232	Private
Μαρωνίτες	86	232	344	662	Maronites
Δημόσια	25	132	169	326	Public
Ιδιωτικά	61	100	175	336	Private
Λατίνοι	19	42	96	157	Latins
Δημόσια	0	1	28	29	Public
Ιδιωτικά	19	41	68	128	Private
Σύνολο Κυπρίων	25.089	46.148	57.850	129.087	Total Cypriots
Δημόσια	9.640	43.675	48.257	101.572	Public
Ιδιωτικά	15.449	2.473	9.593	27.515	Private
ΞΕΝΟΙ	3.493	7.935	5.914	17.342	FOREIGNERS
Δημόσια	1.512	6.205	4.159	11.876	Public
Ιδιωτικά	1.981	1.730	1.755	5.466	Private
Ευρωπαίοι πολίτες (ΕΕ27)	2.199	4.581	3.715	10.495	European Citizens (EU27)
Μη-Ευρωπαίοι πολίτες	1.296	3.354	2.199	6.849	Non-Europeans
ΣΥΝΟΛΟ	28.582	54.083	63.764	146.429	TOTAL
Δημόσια	11.152	49.880	52.416	113.448	Public
Ιδιωτικά	17.430	4.203	11.348	32.981	Private

ΣΥΝΟΠΤΙΚΟΣ ΠΙΝΑΚΑΣ ΙΙΙ. ΑΝΑΛΟΓΙΕΣ ΕΓΓΡΑΦΩΝ ΚΑΤΑ ΟΜΑΔΑ ΗΛΙΚΙΑΣ, ΦΥΛΟ ΚΑΙ ΕΠΙΠΕΔΟ ΕΚΠΑΙΔΕΥΣΗΣ, 2010

SUMMARY TABLE ΙΙΙ. ENROLMENT RATIOS BY AGE GROUP, SEX AND LEVEL OF EDUCATION, 2010

%

Επίπεδο εκπαίδευσης	Ομάδα ηλικίας - Age group									Level of education
	0-2	3-5	6-11	12-14	15-17	18-20	21-23	24-26	27-31	
Προσχολική & Προδημοτική	17,6	85,2	0,6	0,0	0,0	0,0	0,0	0,0	0,0	Pre-school & Pre-primary
(α) Νηπιαγωγεία	6,9	70,8	0,6	0,0	0,0	0,0	0,0	0,0	0,0	(a) Kindergartens
Αγόρια	7,2	70,6	0,7	0,0	0,0	0,0	0,0	0,0	0,0	Boys
Κορίτσια	6,5	71,0	0,5	0,0	0,0	0,0	0,0	0,0	0,0	Girls
(β) Παιδοκομικοί σταθμοί	10,7	14,4	0,0	0,0	0,0	0,0	0,0	0,0	0,0	(b) Day nursery schools
Αγόρια	11,0	14,6	0,1	0,0	0,0	0,0	0,0	0,0	0,0	Boys
Κορίτσια	10,4	14,3	0,0	0,0	0,0	0,0	0,0	0,0	0,0	Girls
Δημοτική	0,0	0,3	98,8	2,9	0,0	0,0	0,0	0,0	0,0	Primary
Αγόρια	0,0	0,3	98,8	3,2	0,0	0,0	0,0	0,0	0,0	Boys
Κορίτσια	0,0	0,3	98,8	2,6	0,0	0,0	0,0	0,0	0,0	Girls
Μέση	0,0	0,0	0,6	92,5	87,5	5,2	0,5	0,3	0,1	Secondary
Αγόρια	0,0	0,0	0,6	91,8	86,5	5,9	0,8	0,4	0,2	Boys
Κορίτσια	0,0	0,0	0,6	93,2	88,6	4,5	0,2	0,1	0,1	Girls
Τριτοβάθμια	0,0	0,0	0,0	0,0	0,4	44,8	43,6	17,1	6,1	Tertiary
(α) Στην Κύπρο	0,0	0,0	0,0	0,0	0,4	25,7	22,7	12,2	5,5	(a) In Cyprus
Αγόρια	0,0	0,0	0,0	0,0	0,2	14,7	26,1	16,9	7,3	Boys
Κορίτσια	0,0	0,0	0,0	0,0	0,6	37,1	19,1	7,5	3,9	Girls
(β) Στο Εξωτερικό	0,0	0,0	0,0	0,0	0,0	19,1	20,9	4,9	0,6	(b) Abroad
Αγόρια	0,0	0,0	0,0	0,0	0,0	10,9	23,6	7,8	0,7	Boys
Κορίτσια	0,0	0,0	0,0	0,0	0,0	27,7	18,2	2,2	0,4	Girls
ΣΥΝΟΛΟ	17,6	85,5	100,0	95,4	87,9	50,0	44,1	17,4	6,2	TOTAL
Αγόρια	18,2	85,5	100,2	95,0	86,7	31,5	50,5	25,1	8,2	Boys
Κορίτσια	16,9	85,6	99,9	95,8	89,2	69,3	37,5	9,8	4,4	Girls

Σημείωση: Οι αναλογίες εγγραφών υπολογίστηκαν χρησιμοποιώντας τον αριθμό μαθητών κατά το σχολικό έτος 2010/2011 και τον πληθυσμό κατά το τέλος του 2010.

Note: The enrolment ratios are calculated by using the number of students during the school year 2010/2011 and the population as at the end of 2010.

ΣΥΝΟΠΤΙΚΟΣ ΠΙΝΑΚΑΣ IV. ΑΝΑΛΟΓΙΑ ΕΓΓΡΑΦΩΝ ΣΤΑ ΣΧΟΛΕΙΑ ΚΑΤΑ ΕΠΙΠΕΔΟ ΕΚΠΑΙΔΕΥΣΗΣ, 1980-2010

SUMMARY TABLE IV. SCHOOL ENROLMENT RATIOS BY LEVEL OF EDUCATION, 1980-2010

%

Έτος και φύλο	Προσχολική/Προδημοτική Preschool/Preprimary		Δημοτική Primary		Μέση Secondary		Δημοτική & Μέση Primary & Secondary		Τριτοβάθμια Tertiary			Year and sex	
	Ομάδα ηλικίας - Age group												
	0-2		3-5		6-11		12-17		6-17		20-24		
	Πραγμα- τική Net	Ακαθά- ριστη Gross (3+)	Πραγμα- τική Net	Ακαθά- ριστη Gross	Πραγμα- τική Net	Ακαθά- ριστη Gross	Πραγμα- τική Net	Ακαθά- ριστη Gross	Ακαθάριστη - Gross				
Κύπρος Cyprus									Εξωτε- ρικό Abroad	Σύνολο Total			
1980	104	100	90	82	96	4	23	27	1980	
Αγόρια	105	101	90	81	97	4	28	32	Boys	
Κορίτσια	103	99	90	82	96	3	18	21	Girls	
1985	96	92	87	79	92	6	22	28	1985	
Αγόρια	96	92	86	78	91	7	26	33	Boys	
Κορίτσια	96	92	89	80	92	6	17	23	Girls	
1986	100	96	84	80	92	7	22	29	1986	
Αγόρια	100	96	82	78	91	7	26	33	Boys	
Κορίτσια	99	95	85	82	92	7	17	24	Girls	
1987	100	97	80	76	91	9	21	30	1987	
Αγόρια	101	97	79	75	90	9	25	34	Boys	
Κορίτσια	100	96	81	78	91	9	17	26	Girls	
1988	101	97	81	77	92	11	21	32	1988	
Αγόρια	102	98	80	76	92	10	25	35	Boys	
Κορίτσια	101	97	82	78	92	12	17	29	Girls	
1989	104	99	81	78	93	13	20	33	1989	
Αγόρια	104	99	81	77	93	11	24	35	Boys	
Κορίτσια	103	99	82	79	93	14	16	30	Girls	
1990	105	101	83	79	94	15	20	35	1990	
Αγόρια	105	102	82	78	94	14	23	37	Boys	
Κορίτσια	105	101	83	80	95	15	16	31	Girls	
1991	103	99	87	83	96	13	21	34	1991	
Αγόρια	104	100	86	82	96	13	24	37	Boys	
Κορίτσια	103	99	88	84	96	13	17	30	Girls	
1992	7	72	72	101	98	93	89	97	14	20	34	1992	
Αγόρια	7	73	72	101	98	92	88	97	14	23	37	Boys	
Κορίτσια	7	72	71	101	98	94	90	98	14	17	31	Girls	
1993	7	72	71	101	97	94	90	97	15	20	35	1993	
Αγόρια	7	72	72	101	97	93	87	97	14	22	36	Boys	
Κορίτσια	7	71	71	101	97	94	91	98	16	17	33	Girls	
1994	7	73	73	100	96	94	90	97	17	20	37	1994	
Αγόρια	8	74	73	100	96	93	89	97	15	22	37	Boys	
Κορίτσια	7	73	73	100	96	95	91	98	19	17	36	Girls	
1995	7	73	72	100	96	94	95	97	19	20	39	1995	
Αγόρια	7	73	72	100	96	93	88	97	16	22	38	Boys	
Κορίτσια	7	73	73	100	96	95	91	97	22	17	39	Girls	
1996	6	73	72	100	96	93	89	97	21	21	42	1996	
Αγόρια	7	73	72	100	96	92	88	96	19	23	42	Boys	
Κορίτσια	6	74	73	100	96	95	91	97	23	19	42	Girls	
1997	7	76	75	99	96	92	88	96	22	23	45	1997	
Αγόρια	7	76	75	99	96	90	86	95	20	24	44	Boys	
Κορίτσια	6	75	74	99	96	93	89	96	24	22	46	Girls	

(Συνεχίζεται-Cont'd)

ΣΥΝΟΠΤΙΚΟΣ ΠΙΝΑΚΑΣ IV(συνέχ.). ΑΝΑΛΟΓΙΑ ΕΓΓΡΑΦΩΝ ΣΤΑ ΣΧΟΛΕΙΑ ΚΑΤΑ ΕΠΙΠΕΔΟ ΕΚΠΑΙΔΕΥΣΗΣ,1980-2010

SUMMARY TABLE IV(cont'd). SCHOOL ENROLMENT RATIOS BY LEVEL OF EDUCATION, 1980-2010

Έτος και φύλο	Προσχολική/Προδημοτική Preschool/Preprimary		Δημοτική Primary		Μέση Secondary		Δημοτική & Μέση Primary & Secondary		Τριτοβάθμια Tertiary			%		
	Ομάδα ηλικίας - Age group												Year and sex	
	0-2		3-5		6-11		12-17		6-17		20-24			
	Πραγμα- τική Net	Ακαθά- ριστη Gross (3+)	Πραγμα- τική Net	Ακαθά- ριστη Gross	Πραγμα- τική Net	Ακαθά- ριστη Gross	Πραγμα- τική Net	Ακαθά- ριστη Gross	Ακαθάριστη - Gross					
Κύπρος Cyprus									Εξωτε- ρικό Abroad	Σύνολο Total				
1998	7	80	75	97	96	92	88	95	22	26	48	1998		
Αγόρια	7	80	75	97	96	91	87	94	20	26	46	Boys		
Κορίτσια	7	80	75	97	96	94	90	95	24	25	49	Girls		
1999	12	75	74	96	95	92	90	94	21	24	45	1999		
Αγόρια	13	75	74	96	95	91	89	94	18	24	42	Boys		
Κορίτσια	12	75	74	97	96	94	91	95	23	25	48	Girls		
2000	13	78	77	96	95	93	88	95	23	26	49	2000		
Αγόρια	13	79	78	96	95	93	87	95	20	24	44	Boys		
Κορίτσια	12	78	77	97	95	94	90	95	26	28	54	Girls		
2001	14	78	77	98	96	97	92	97	26	28	54	2001		
Αγόρια	14	78	77	97	96	96	90	97	23	25	48	Boys		
Κορίτσια	13	78	77	98	96	98	93	98	29	31	60	Girls		
2002	12	82	80	97	96	98	92	97	33	30	63	2002		
Αγόρια	13	82	80	97	96	97	90	97	33	27	60	Boys		
Κορίτσια	12	82	80	98	96	99	94	98	33	32	65	Girls		
2003	14	84	83	97	96	98	92	97	36	31	67	2003		
Αγόρια	14	84	83	97	96	97	90	97	37	28	66	Boys		
Κορίτσια	13	84	93	97	95	99	94	98	35	33	69	Girls		
2004	18	87	87	100	98	95	92	98	34	33	67	2004		
Αγόρια	19	89	88	100	98	95	90	97	32	30	62	Boys		
Κορίτσια	17	86	85	100	98	96	93	98	36	35	71	Girls		
2005	17	88	87	100	99	95	91	97	34	35	69	2005		
Αγόρια	18	89	88	100	99	94	89	97	33	32	65	Boys		
Κορίτσια	16	86	85	100	99	95	92	98	35	38	73	Girls		
2006	19	86	85	100	99	94	91	97	36	34	70	2006		
Αγόρια	20	87	85	100	99	93	89	96	35	32	67	Boys		
Κορίτσια	19	85	84	100	99	95	92	97	37	37	74	Girls		
2007	20	89	87	100	99	94	90	97	40	35	75	2007		
Αγόρια	21	89	88	100	99	93	89	96	40	33	73	Boys		
Κορίτσια	20	88	87	100	99	94	92	97	40	38	78	Girls		
2008	18	87	86	100	100	93	89	97	47	32	79	2008		
Αγόρια	18	88	86	100	100	93	88	97	49	30	79	Boys		
Κορίτσια	18	87	86	100	100	94	91	97	44	35	79	Girls		
2009	18	86	84	100	99	93	89	96	48	29	77	2009		
Αγόρια	19	86	85	100	99	93	88	96	51	27	78	Boys		
Κορίτσια	18	85	84	100	100	93	90	96	44	31	75	Girls		
2010	17	88	85	100	99	94	90	97	46	27	73	2010		
Αγόρια	17	88	85	100	99	94	89	97	45	26	72	Boys		
Κορίτσια	16	87	85	100	99	94	91	97	46	29	74	Girls		

Σημείωση: Από το 1993 μέχρι το 2000 τα στοιχεία έχουν αναθεωρηθεί βάσει της απογραφής πληθυσμού 2001.
Από το 2002 μέχρι το 2010 τα στοιχεία έχουν αναθεωρηθεί βάσει της απογραφής πληθυσμού 2011.

Note: Data from 1993 to 2000 have been revised based on the population census of 2001.
Data from 2002 to 2010 have been revised based on the population census of 2011.

ΣΥΝΟΠΤΙΚΟΣ ΠΙΝΑΚΕΣ V. ΕΓΓΡΑΦΕΣ ΚΑΤΑ ΕΠΙΠΕΔΟ ΕΚΠΑΙΔΕΥΣΗΣ, 1970/71-2010/11
SUMMARY TABLE V. ENROLMENTS BY LEVEL OF EDUCATION, 1970/71-2010/11

Σχολικό έτος School year	Προσχολική και Προδημοτική Pre-school and Pre-Primary	Δημοτική Primary	Μέση Secondary	Ειδική εκπαίδευση ⁽¹⁾ Special education ⁽¹⁾	Τριτοβάθμια Tertiary		Γενικό Σύνολο Εγγραφών Grand Total of Enrolments
					Στην Κύπρο In Cyprus	Στο εξωτερικό ⁽²⁾ Abroad ⁽²⁾	
1970/71	4.325	68.635	42.245	294	912	9.236	125.647
1971/72	4.173	65.468	44.979	353	993	10.000 ⁽³⁾	125.966
1972/73	5.600	63.799	48.069	440	1.137	10.500 ⁽³⁾	129.545
1973/74	6.319	63.202	49.668	500	1.013	11.000 ⁽³⁾	131.702
1974/75	3.221	56.543	46.800	328	718	12.393	120.003
1975/76	4.229	56.554	49.373	396	769	11.770	123.091
1976/77	5.394	55.315	50.633	438	1.072	12.275	125.127
1977/78	5.824	55.132	49.358	481	1.251	12.619	124.665
1978/79	6.802	54.309	48.886	522	1.455	12.112	124.086
1979/80	8.926	50.579	48.797	572	1.522	12.214	122.610
1980/81	10.397	48.701	47.599	600	1.940	11.900 ⁽³⁾	121.137
1981/82	11.541	46.095	48.881	599	1.977	11.653	120.746
1982/83	12.466	46.198	48.527	640	1.804	11.000 ⁽³⁾	123.270
1983/84	13.960	46.653	49.274	582	2.201	11.600 ⁽³⁾	112.670
1984/85	15.607	47.381	48.752	650	2.580	10.154	125.124
1985/86	16.810	50.990	46.159	678	3.134	10.312	128.083
1986/87	17.279	54.254	44.308	681	3.419	10.156	130.097
1987/88	19.637	56.530	42.191	676	4.247	9.741	133.022
1988/89	20.280	58.720	42.613	668	5.066	9.410	136.757
1989/90	22.008	60.841	43.219	672	5.852	8.937	141.529
1990/91	23.694	62.962	44.614	615	6.554	9.028	147.467
1991/92	24.793	63.454	47.908	608	5.952	9.388	152.103
1992/93	24.977	64.313	51.641	568	6.263	9.066	156.828
1993/94	25.236	64.907	54.687	556	6.732	8.866	160.984
1994/95	25.819	64.884	57.804	531	7.765	9.067	165.870
1995/96	26.254	64.660	59.845	497	8.874	9.213	169.343
1996/97	25.996	64.761	61.266	493	9.982	9.813	172.311
1997/98	26.517	64.592	61.703	525	10.527	10.815	174.679
1998/99	26.969	63.834	62.366	537	10.842	12.488	177.036
1999/00	26.155	63.715	63.043	327	10.414	12.147	175.801
2000/01	26.455	63.387	64.023	331	11.934	13.650	179.780
2001/02	25.781	63.516	63.921	329	13.927	14.882	182.356
2002/03	25.298	62.868	64.711	328	18.272	16.374	187.851
2003/04	25.674	61.731	65.480	328	20.849	17.631	191.693
2004/05	27.028	61.247	65.274	391	20.078	19.400	193.418
2005/06	26.557	59.401	65.660	368	20.587	20.969	193.542
2006/07	26.508	57.492	65.790	344	22.227	21.188	193.549
2007/08	27.559	56.522	65.890	325	25.688	22.530	198.514
2008/09	27.420	55.552	65.445	299	30.986	21.473	201.175
2009/10	27.985	54.522	64.611	299	32.233	20.051	199.701
2010/11	28.582	54.083	63.764	306	32.118	19.199	198.052

(1) Από το 1999/00 τα στοιχεία δεν είναι απολύτως συγκρίσιμα με προηγούμενα χρόνια, διότι συμπεριλαμβάνονται μόνο οι ειδικές σχολές με εκπαιδευτικό πρόγραμμα και όχι τα διάφορα άλλα ιδρύματα για άτομα με ειδικές ανάγκες.

(2) Οι πληροφορίες για τους Κύπριους φοιτητές στο εξωτερικό μέχρι το 1997/98 αναφέρονται μόνο σε εκείνους που είναι γραμμένοι στο Υπουργείο Παιδείας για την εξασφάλιση ξένου συναλλάγματος και από το 1998/99 αναφέρονται στις αιτήσεις των φοιτητών που αποτάθηκαν στο Υπουργείο Οικονομικών για χορηγία.

(3) Τα στοιχεία είναι καθ' ύπολογισμό και βασίζονται σε αποτελέσματα ερευνών προηγούμενων χρόνων.

(1) As from school year 1999/00 data are not completely comparable with previous years because they include only the special schools with educational programmes and not other various institutions for persons with special needs.

(2) Until 1997/98 data on Cypriot students abroad refer only to those registered with the Ministry of Education for obtaining exchange whereas from 1998/99 onward data refer to the applications of students for grants as submitted to the Ministry of Finance.

(3) The figures are estimated and based on survey results of other years.

ΣΥΝΟΠΤΙΚΟΣ ΠΙΝΑΚΑΣ VI. ΣΧΟΛΕΙΑ, ΜΑΘΗΤΕΣ ΚΑΙ ΔΙΔΑΚΤΙΚΟ ΠΡΟΣΩΠΙΚΟ ΚΑΤΑ ΕΠΙΠΕΔΟ ΕΚΠΑΙΔΕΥΣΗΣ, 1970/71-2010/11
 SUMMARY TABLE VI. SCHOOLS, PUPILS AND TEACHING PERSONNEL BY LEVEL OF EDUCATION, 1970/71-2010/11

Σχολικό έτος	Σχολεία Schools		Μαθητές Pupils			Διδακτικό προσωπικό (ΠΠΑ) Teaching personnel (FTE)			Μαθητές/Δάσκαλο Pupil/teacher ratio			School year					
	Προσχολική & Προδημοτική Preschool & PrePrimary	Δημοτική Primary	Μέση Secondary	Τριτοβάθμια Tertiary	Προσχολική & Προδημοτική Preschool & PrePrimary	Δημοτική Primary	Μέση Secondary	Τριτοβάθμια Tertiary	Προσχολική & Προδημοτική Preschool & PrePrimary	Δημοτική Primary	Μέση Secondary		Τριτοβάθμια Tertiary				
1970/71	109	557	83	8	4.325	68.635	42.245	912	236	2.231	1.893	73	18,3	30,8	22,3	12,5	1970/71
Δημόσια	9	552	51	6	511	67.725	29.204	801	21	2.187	1.362	63	24,3	31,0	21,4	12,7	Public
Ιδιωτικά	100	5	32	2	3.814	910	13.041	111	215	44	531	10	17,7	20,7	24,6	11,1	Private
1971/72	98	556	86	8	4.173	65.468	44.979	993	216	2.230	2.071	84	19,3	29,4	21,7	11,8	1971/72
Δημόσια	9	550	52	6	636	64.602	32.101	810	25	2.185	1.520	78	25,4	29,6	21,1	10,4	Public
Ιδιωτικά	89	6	34	2	3.537	866	12.878	183	191	45	551	6	18,5	19,2	23,4	30,5	Private
1972/73	119	557	90	9	5.600	63.799	48.069	1.137	285	2.244	2.308	103	19,6	28,4	20,8	11,0	1972/73
Δημόσια	9	551	54	7	732	62.861	36.585	921	27	2.195	1.767	91	27,1	28,6	20,7	10,1	Public
Ιδιωτικά	110	6	36	2	4.868	938	11.484	216	258	49	541	12	18,9	19,1	21,2	18,0	Private
1973/74	135	558	91	9	6.319	63.202	49.668	1.013	334	2.259	2.509	98	18,9	28,0	19,8	10,3	1973/74
Δημόσια	13	552	53	7	978	62.382	38.499	849	38	2.213	1.958	88	25,7	28,2	19,7	9,6	Public
Ιδιωτικά	122	6	38	2	5.341	820	11.169	164	296	46	551	10	18,0	17,8	20,3	16,4	Private
1974/75	80	387	80	8	3.221	56.543	46.800	718	173	2.064	2.186	78	18,6	27,4	21,4	9,2	1974/75
Δημόσια	11	383	50	6	556	56.191	40.086	611	23	2.040	1.832	71	24,2	27,5	21,9	8,6	Public
Ιδιωτικά	69	4	30	2	2.665	352	6.714	107	150	24	354	7	17,8	14,7	19,0	15,3	Private
1975/76	96	400	80	8	4.229	56.554	49.373	769	222	2.093	3.364	78	19,0	27,0	14,7	9,9	1975/76
Δημόσια	24	396	54	6	1.110	56.128	43.689	602	48	2.069	3.047	69	23,1	27,1	14,3	8,7	Public
Ιδιωτικά	72	4	26	2	3.119	426	5.684	167	174	24	317	9	17,9	17,8	17,9	18,6	Private
1976/77	105	434	89	9	5.394	55.315	50.633	1.072	259	2.155	2.578	93	20,8	25,7	19,6	11,5	1976/77
Δημόσια	18	429	63	6	1.192	54.730	45.323	782	46	2.123	2.261	78	25,9	25,8	20,0	10,0	Public
Ιδιωτικά	87	5	26	3	4.202	585	5.310	290	213	32	317	15	19,7	18,3	16,8	19,3	Private
1977/78	117	432	84	9	5.824	55.132	49.358	1.251	294	2.217	2.671	122	19,8	24,9	18,5	10,3	1977/78
Δημόσια	21	425	60	6	1.295	54.417	44.913	887	58	2.169	2.360	99	22,3	25,1	19,0	9,0	Public
Ιδιωτικά	96	7	24	3	4.529	715	4.445	364	236	48	311	23	19,2	14,9	14,3	15,8	Private
1978/79	135	439	91	11	6.802	54.309	48.886	1.455	237	2.260	2.770	152	28,7	24,0	17,6	9,6	1978/79
Δημόσια	26	432	65	6	1.516	53.200	44.444	959	62	2.195	2.454	112	24,5	24,2	18,1	8,6	Public
Ιδιωτικά	109	7	26	5	5.286	1.109	4.442	496	175	65	316	40	30,2	17,1	14,1	12,4	Private

(Συνεχίζεται-Cont'd)

ΣΥΝΟΠΤΙΚΟΣ ΠΙΝΑΚΑΣ VI(συνέχ.). ΣΧΟΛΕΙΑ, ΜΑΘΗΤΕΣ ΚΑΙ ΔΙΔΑΚΤΙΚΟ ΠΡΟΣΩΠΙΚΟ ΚΑΤΑ ΕΠΙΠΕΔΟ ΕΚΠΑΙΔΕΥΣΗΣ, 1970/71-2010/11
 SUMMARY TABLE VI(cont'd). SCHOOLS, PUPILS AND TEACHING PERSONNEL BY LEVEL OF EDUCATION, 1970/71-2010/11

Σχολικό έτος	Σχολεία Schools			Μαθητές Pupils			Διδακτικό προσωπικό (ΠΠΑ) Teaching personnel (FTE)			Μαθητές/Δάσκαλο Pupil/teacher ratio			School year												
	Προσχολική & Προδημοτική Preschool & PrePrimary	Δημο- τική Primary	Μέση Seco- ndary	Τριτο- βάθμια Tertiary	Προσχολική & Προδημοτική Preschool & PrePrimary	Δημο- τική Primary	Μέση Seco- ndary	Τριτο- βάθμια Tertiary	Προσχολική & Προδημοτική Preschool & PrePrimary	Δημο- τική Primary	Μέση Seco- ndary	Τριτο- βάθμια Tertiary													
														212	446	91	11	305	2.191	2.885	159	29,3	23,1	16,9	9,6
														99	437	65	6	136	2.128	2.568	111	26,2	23,2	17,4	8,7
1979/80	99	437	65	6	136	2.128	2.568	111	26,2	23,2	17,4	8,7	1979/80												
Δημόσια	113	9	26	5	5.363	63	317	48	31,7	18,4	13,3	11,6	Public												
Ιδιωτικά	259	443	91	13	10.397	2.183	2.910	191	24,9	22,3	16,4	10,2	Private												
1980/81	149	434	72	6	5.300	2.119	2.617	119	22,6	22,4	16,5	8,3	1980/81												
Δημόσια	110	9	19	7	5.097	64	293	72	27,7	19,8	14,7	13,2	Public												
Ιδιωτικά	281	438	98	13	11.541	2.192	3.007	199	25,6	21,0	16,3	9,9	Private												
1981/82	164	429	78	6	5.995	2.120	2.687	121	21,9	21,1	16,5	7,7	1981/82												
Δημόσια	117	9	20	7	5.546	72	320	78	31,3	19,5	14,5	13,4	Public												
Ιδιωτικά	308	435	99	13	12.466	2.205	3.059	209	25,9	21,0	15,9	8,6	Private												
1982/83	179	424	78	5	6.336	2.119	2.713	134	22,2	21,1	16,1	7,6	1982/83												
Δημόσια	129	11	21	8	6.130	86	346	75	31,3	18,1	14,0	10,4	Public												
Ιδιωτικά	333	413	101	16	13.960	2.212	3.092	240	25,6	21,1	15,9	9,2	Private												
1983/84	183	401	79	6	6.733	2.119	2.724	145	23,5	21,1	16,1	8,2	1983/84												
Δημόσια	150	12	22	10	7.227	93	368	95	27,8	20,4	14,5	10,7	Public												
Ιδιωτικά	374	396	105	15	15.607	2.193	3.126	250	26,4	21,6	15,6	10,3	Private												
1984/85	188	380	80	6	7.086	2.089	2.707	154	24,5	21,7	15,9	8,5	1984/85												
Δημόσια	186	16	25	9	8.521	104	419	96	28,1	19,7	13,5	13,2	Public												
Ιδιωτικά	423	380	103	16	16.810	2.225	3.075	289	25,0	22,9	15,0	10,8	Private												
1985/86	188	364	78	6	7.012	2.104	2.651	159	23,9	23,2	15,3	9,0	1985/86												
Δημόσια	235	16	25	10	9.798	121	424	130	25,8	17,7	13,3	13,1	Public												
Ιδιωτικά	430	373	103	16	17.279	2.369	3.056	319	24,2	22,9	14,5	10,7	Private												
1986/87	186	357	79	6	6.954	2.248	2.673	164	22,8	23,2	14,6	8,7	1986/87												
Δημόσια	244	16	24	10	10.325	121	383	155	25,3	17,7	13,7	12,8	Public												
Ιδιωτικά	480	379	105	19	19.637	2.562	3.330	359	23,7	22,1	12,7	11,8	Private												
1987/88	201	361	80	6	7.637	2.429	2.918	177	23,5	22,4	12,7	8,7	1987/88												
Δημόσια	279	18	25	13	12.000	133	412	182	23,8	16,7	12,6	14,8	Public												
Ιδιωτικά													Private												

(Συνεχίζεται-Cont'd)

ΣΥΝΟΠΤΙΚΟΣ ΠΙΝΑΚΑΣ VI(συνέχ.). ΣΧΟΛΕΙΑ, ΜΑΘΗΤΕΣ ΚΑΙ ΔΙΔΑΚΤΙΚΟ ΠΡΟΣΩΠΙΚΟ ΚΑΤΑ ΕΠΙΠΕΔΟ ΕΚΠΑΙΔΕΥΣΗΣ, 1970/71-2010/11
 SUMMARY TABLE VI(cont'd). SCHOOLS, PUPILS AND TEACHING PERSONNEL BY LEVEL OF EDUCATION, 1970/71-2010/11

Σχολικό έτος	Σχολεία Schools			Μαθητές Pupils			Διδακτικό προσωπικό (ΠΠΑ) Teaching personnel (FTE)			Μαθητές/Δάσκαλο Pupil/teacher ratio			School year				
	Προσχολική & Προδημοτική Preschool & PrePrimary	Δημοτική Primary	Μέση Secondary	Τριτοβάθμια Tertiary	Προσχολική & Προδημοτική Preschool & PrePrimary	Δημοτική Primary	Μέση Secondary	Τριτοβάθμια Tertiary	Προσχολική & Προδημοτική Preschool & PrePrimary	Δημοτική Primary	Μέση Secondary	Τριτοβάθμια Tertiary					
1988/89	497	381	105	24	20.280	58.720	42.613	5.066	826	2.689	3.439	430	24,6	21,8	12,4	11,8	1988/89
Δημόσια	201	362	81	6	7.612	56.397	37.421	1.688	328	2.544	3.033	196	23,2	22,2	12,3	8,6	Public
Ιδιωτικά	296	19	24	18	12.668	2.323	5.192	3.378	498	145	406	234	25,4	16,0	12,8	14,4	Private
1989/90	540	378	108	26	22.008	60.841	43.219	5.852	917	2.824	3.526	481	24,0	21,5	12,3	12,2	1989/90
Δημόσια	198	359	84	6	7.414	58.326	37.751	1.810	333	2.668	3.095	203	22,3	21,9	12,2	8,9	Public
Ιδιωτικά	342	19	24	20	14.594	2.515	5.468	4.042	584	156	431	278	25,0	16,1	12,7	14,5	Private
1990/91	572	383	108	27	23.694	62.962	44.614	6.554	1.015	3.044	3.605	491	23,3	20,7	12,4	13,3	1990/91
Δημόσια	204	361	84	6	7.604	59.953	38.778	1.986	338	2.854	3.165	210	22,5	21,0	12,3	9,5	Public
Ιδιωτικά	368	22	24	21	16.090	3.009	5.836	4.568	677	190	440	281	23,8	15,8	13,3	16,3	Private
1991/92	606	390	113	29	24.793	63.454	47.908	5.952	1.111	3.257	3.848	485	22,3	19,5	12,5	12,3	1991/92
Δημόσια	211	367	88	6	7.905	60.712	42.077	1.533	355	3.056	3.371	183	22,3	19,9	12,5	8,4	Public
Ιδιωτικά	395	23	25	23	16.888	2.742	5.831	4.419	756	201	477	302	22,3	13,6	12,2	14,6	Private
1992/93	608	391	113	31	24.977	64.313	51.641	6.263	1.225	3.365	4.033	542	20,4	19,1	12,8	11,6	1992/93
Δημόσια	218	367	89	8	8.082	61.340	45.557	1.855	384	3.149	3.546	233	21,0	19,5	12,8	8,0	Public
Ιδιωτικά	390	24	24	23	16.895	2.973	6.084	4.408	841	216	487	309	20,1	13,8	12,5	14,3	Private
1993/94	630	381	114	30	25.236	64.907	54.687	6.732	1.257	3.424	4.215	568	20,1	19,0	13,0	11,9	1993/94
Δημόσια	233	360	92	7	8.665	62.084	48.550	2.265	427	3.211	3.727	265	20,3	19,3	13,0	8,5	Public
Ιδιωτικά	397	21	22	23	16.571	2.823	6.137	4.467	830	213	488	303	20,0	13,3	12,6	14,7	Private
1994/95	642	383	118	32	25.819	64.884	57.804	7.765	1.308	3.498	4.341	648	19,7	18,5	13,3	12,0	1994/95
Δημόσια	237	361	94	6	8.751	62.177	51.215	2.825	421	3.295	3.857	316	20,8	18,9	13,3	8,9	Public
Ιδιωτικά	405	22	24	26	17.068	2.707	6.589	4.940	887	203	484	332	19,2	13,3	13,6	14,9	Private
1995/96	647	381	123	33	26.254	64.660	59.845	8.874	1.323	3.411	4.832	728	19,8	19,0	12,4	12,2	1995/96
Δημόσια	236	359	97	6	8.810	61.926	53.584	3.808	422	3.202	4.329	365	20,9	19,3	12,4	10,4	Public
Ιδιωτικά	411	22	26	27	17.444	2.734	6.261	5.066	901	209	503	363	19,4	13,1	12,4	14,0	Private

(Συνεχίζεται-Cont'd)

ΣΥΝΟΠΤΙΚΟΣ ΠΙΝΑΚΑΣ VI(συνέχ.). ΣΧΟΛΕΙΑ, ΜΑΘΗΤΕΣ ΚΑΙ ΔΙΔΑΚΤΙΚΟ ΠΡΟΣΩΠΙΚΟ ΚΑΤΑ ΕΠΙΠΕΔΟ ΕΚΠΑΙΔΕΥΣΗΣ, 1970/71-2010/11
 SUMMARY TABLE VI(cont'd). SCHOOLS, PUPILS AND TEACHING PERSONNEL BY LEVEL OF EDUCATION, 1970/71-2010/11

Σχολικό έτος	Σχολεία Schools			Μαθητές Pupils			Διδακτικό προσωπικό (ΠΠΑ) Teaching personnel (FTE)			Μαθητές/Δάσκαλο Pupil/teacher ratio			School year				
	Προσχολική & Προδημοτική Preschool & PrePrimary	Δημοτική Primary	Μέση Secun- dary	Τριτο- βάθμια Tertiary	Προσχολική & Προδημοτική Preschool & PrePrimary	Δημο- τική Primary	Μέση Secun- dary	Τριτο- βάθμια Tertiary	Προσχολική & Προδημοτική Preschool & PrePrimary	Δημο- τική Primary	Μέση Secun- dary	Τριτο- βάθμια Tertiary					
1996/97	659	376	125	35	25.996	64.761	61.266	9.982	1.426	4.159	5.757	812	18,2	15,6	10,6	12,3	1996/97
Δημόσια	236	353	99	8	8.916	62.046	55.117	4.978	466	3.929	5.246	432	19,1	15,8	10,5	11,5	Public
Ιδιωτικά	423	23	26	27	17.080	2.715	6.149	5.004	960	230	511	380	17,8	11,8	12,0	13,2	Private
1997/98	665	372	125	34	26.517	64.592	61.703	10.527	1.461	3.521	5.032	835	18,1	18,3	12,3	12,6	1997/98
Δημόσια	235	350	100	7	9.079	62.030	55.610	5.036	448	3.295	4.505	400	20,3	18,8	12,3	12,6	Public
Ιδιωτικά	430	22	25	27	17.438	2.562	6.093	5.491	1.013	226	527	435	17,2	11,3	11,6	12,6	Private
1998/99	679	363	127	33	26.969	63.834	62.366	10.842	1.549	3.616	5.096	857	17,4	17,7	12,2	12,7	1998/99
Δημόσια	235	341	103	7	9.031	61.262	56.056	5.062	466	3.384	4.573	404	19,4	18,1	12,3	12,5	Public
Ιδιωτικά	444	22	24	26	17.938	2.572	6.310	5.780	1.083	232	523	453	16,6	11,1	12,1	12,8	Private
1999/00	675	366	128	31	26.155	63.715	63.043	10.414	1.562	3.711	5.313	886	16,7	17,2	11,9	11,8	1999/00
Δημόσια	234	346	104	7	8.734	61.109	56.682	4.559	471	3.507	4.786	421	18,5	17,4	11,8	10,8	Public
Ιδιωτικά	441	20	24	24	17.421	2.606	6.361	5.855	1.091	204	527	465	16,0	12,8	12,1	12,6	Private
2000/01	642	367	134	32	26.455	63.387	64.023	11.934	1.591	3.756	5.542	1.077	16,6	16,9	11,6	11,1	2000/01
Δημόσια ⁽¹⁾	238	344	111	7	9.820	60.663	57.258	4.346	538	3.529	4.928	430	18,3	17,2	11,6	10,1	Public ⁽¹⁾
Ιδιωτικά	404	23	23	25	16.635	2.724	6.765	7.588	1.053	227	614	647	15,8	12,0	11,0	11,7	Private
2001/02	630	367	139	35	25.781	63.516	63.921	13.927	1.575	4.032	6.070	1.067	16,4	15,8	10,5	13,1	2001/02
Δημόσια ⁽¹⁾	239	341	111	8	10.022	60.241	56.854	5.169	582	3.769	5.395	465	17,2	16,0	10,5	11,1	Public ⁽¹⁾
Ιδιωτικά	391	26	28	27	15.759	3.275	7.067	8.758	993	263	675	602	15,9	12,5	10,5	14,5	Private
2002/03	638	368	149	35	25.298	62.868	64.711	18.272	1.687	4.121	6.398	1.245	15,0	15,3	10,1	14,7	2002/03
Δημόσια ⁽¹⁾	243	341	120	8	9.969	59.460	57.073	5.819	605	3.807	5.689	487	16,5	15,6	10,0	11,9	Public ⁽¹⁾
Ιδιωτικά	395	27	29	27	15.329	3.408	7.638	12.453	1.082	314	709	758	14,2	10,9	10,8	16,4	Private
2003/04	657	372	156	37	25.674	61.731	65.480	20.849	1.779	4.295	6.756	1.368	14,4	14,4	9,7	15,2	2003/04
Δημόσια ⁽¹⁾	252	344	121	8	10.083	58.279	57.224	6.180	633	3.992	5.953	515	15,9	14,6	9,6	12,0	Public ⁽¹⁾
Ιδιωτικά	405	28	35	29	15.591	3.452	8.256	14.669	1.146	303	803	853	13,6	11,4	10,3	17,2	Private

(Συνεχίζεται-Cont'd)

ΣΥΝΟΠΤΙΚΟΣ ΠΙΝΑΚΑΣ VI(συνέχ.). ΣΧΟΛΕΙΑ, ΜΑΘΗΤΕΣ ΚΑΙ ΔΙΔΑΚΤΙΚΟ ΠΡΟΣΩΠΙΚΟ ΚΑΤΑ ΕΠΙΠΕΔΟ ΕΚΠΑΙΔΕΥΣΗΣ, 1970/71-2010/11
SUMMARY TABLE VI(cont'd). SCHOOLS, PUPILS AND TEACHING PERSONNEL BY LEVEL OF EDUCATION, 1970/71-2010/11

Σχολικό έτος	Σχολεία Schools		Μαθητές Pupils			Διδακτικό προσωπικό (ΠΠΑ) Teaching personnel (FTE)			Μαθητές/Δάσκαλο Pupil/teacher ratio			School year					
	Προσχολική & Προδημοτική Preschool & PrePrimary	Δημοτική Primary	Μέση Secondary	Τριτοβάθμια Tertiary	Προσχολική & Προδημοτική Preschool & PrePrimary	Δημοτική Primary	Μέση Secondary	Τριτοβάθμια Tertiary	Προσχολική & Προδημοτική Preschool & PrePrimary	Δημοτική Primary	Μέση Secondary		Τριτοβάθμια Tertiary				
2004/05 Δημόσια ⁽¹⁾	679	370	157	37	27.028	61.247	65.274	20.078	1.914	4.301	6.814	1.294	14,1	14,2	9,6	15,5	2004/05 Public ⁽¹⁾
Ιδιωτικά	253	342	120	8	10.290	57.698	56.568	6.470	671	4.009	5.987	476	15,3	14,4	9,4	13,6	Private
2005/06 Δημόσια ⁽¹⁾	682	365	158	36	26.557	59.401	65.660	20.587	1.948	4.348	6.941	1.403	13,6	13,7	9,5	14,7	2005/06 Public ⁽¹⁾
Ιδιωτικά	254	338	122	7	10.301	55.879	56.573	6.875	675	4.054	6.084	470	15,3	13,8	9,3	14,6	Private
2006/07 Δημόσια ⁽¹⁾	681	368	160	38	26.508	57.492	65.790	22.227	1.991	4.442	7.151	1.519	13,3	12,9	9,2	14,6	2006/07 Public ⁽¹⁾
Ιδιωτικά	258	341	124	8	10.225	53.876	56.405	7.152	684	4.142	6.227	508	14,9	13,0	9,1	14,1	Private
2007/08 Δημόσια ⁽¹⁾	704	373	165	43	27.559	56.522	65.890	25.688	2.088	4.605	7.447	1.725	12,5	12,3	8,8	14,9	2007/08 Public ⁽¹⁾
Ιδιωτικά	262	345	126	9	10.202	52.568	55.583	7.780	688	4.256	6.374	546	14,8	12,4	8,7	14,2	Private
2008/09 Δημόσια ⁽¹⁾	687	371	165	43	27.420	55.552	65.445	30.986	2.125	4.686	7.652	1.777	12,4	11,3	9,6	15,2	2008/09 Public ⁽¹⁾
Ιδιωτικά	261	343	127	9	10.137	51.498	54.335	8.776	701	4.317	6.433	598	14,5	11,9	8,4	14,7	Private
2009/10 Δημόσια ⁽¹⁾	682	370	165	42	27.985	54.522	64.611	32.233	2.269	4.754	7.692	1.778	12,1	11,5	8,4	18,1	2009/10 Public ⁽¹⁾
Ιδιωτικά	261	341	127	9	10.640	50.358	53.366	9.645	726	4.395	6.505	722	14,7	11,5	8,2	13,4	Private
2010/11 Δημόσια ⁽¹⁾	680	368	166	43	28.582	54.083	63.764	32.118	2.203	4.821	7.603	1.803	11,2	11,6	9,5	21,4	2010/11 Public ⁽¹⁾
Ιδιωτικά	262	339	127	7	11.152	49.880	52.416	10.601	769	4.438	6.361	750	14,5	11,2	8,2	14,1	Private
	418	29	39	36	17.430	4.203	11.348	21.517	1.434	383	1.242	1.053	12,2	11,0	9,1	20,4	

⁽¹⁾ Συμπεριλαμβάνει και τα Εσπερινά Γυμνάσια.

⁽¹⁾ Includes Evening Schools

ΣΥΝΟΠΤΙΚΟΣ ΠΙΝΑΚΑΣ VII. ΣΧΟΛΕΙΑ, ΜΑΘΗΤΕΣ ΚΑΙ ΔΙΔΑΚΤΙΚΟ ΠΡΟΣΩΠΙΚΟ ΣΤΙΣ ΤΟΥΡΚΟΚΡΑΤΟΥΜΕΝΕΣ ΠΕΡΙΟΧΕΣ
SUMMARY TABLE VII. SCHOOLS, PUPILS AND TEACHING PERSONNEL IN THE TURKISH OCCUPIED AREAS

Σχολικό έτος School year	Σχολεία Schools	Μαθητές Pupils			Δάσκαλοι Teachers
		Αγόρια Boys	Κορίτσια Girls	Σύνολο Total	
1974/75	13	529	486	1.015	55
1975/76	7	407	412	819	31
1976/77	5	245	264	509	19
1977/78	4	153	180	333	13
1978/79	4	123	145	268	12
1979/80	4	108	124	232	12
1980/81	4	83	94	177	11
1981/82	4	74	79	153	9
1982/83	4	61	58	119	7
1983/84	4	62	51	113	6
1984/85	4	50	47	97	7
1985/86	4	40	42	82	7
1986/87	4	37	35	72	6
1987/88	4	31	32	63	7
1988/89	4	32	30	62	6
1989/90	4	26	23	49	6
1990/91	3	25	24	49	5
1991/92	3	22	21	43	5
1992/93	3	21	19	40	4
1993/94	3	21	19	40	4
1994/95	3	20	19	39	4
1995/96	3	20	18	38	4
1996/97	3	21	15	36	3
1997/98	2	17	18	35	4
1998/99	2	12	17	29	4
1999/00	1	13	17	30	3
2000/01	1	13	17	30	3
2001/02 ⁽¹⁾	1	13	15	28	3
2002/03 ⁽¹⁾	1	11	10	21	3
2003/04 ⁽¹⁾	1	6	3	9	2
2004/05					
Προδημ.-Pre-prim. ⁽²⁾	1	3	3	6	2
Δημοτική-Primary ⁽²⁾	1	7	2	9	2
Μέση-Secondary ⁽³⁾	1	5	5	10	9 ⁽⁴⁾
2005/06					
Προδημ.-Pre-prim. ⁽²⁾	1	7	8	15	2
Δημοτική-Primary ⁽²⁾	1	10	3	13	2
Μέση-Secondary ⁽³⁾	1	15	19	34	23 ⁽⁴⁾
2006/07					
Προδημ.-Pre-prim. ⁽²⁾	1	7	6	13	1
Δημοτική-Primary ⁽²⁾	1	10	5	15	3
Μέση-Secondary ⁽³⁾	1	12	15	27	20 ⁽⁴⁾
2007/08					
Προδημ.-Pre-prim. ⁽²⁾	1	5	3	8	1
Δημοτική-Primary ⁽²⁾	1	11	8	19	3
Μέση-Secondary ⁽³⁾	1	13	12	25	18 ⁽⁴⁾
2008/09					
Προδημ.-Pre-prim. ⁽²⁾	1	3	2	5	1
Δημοτική-Primary ⁽²⁾	1	12	8	20	3
Μέση-Secondary ⁽³⁾	1	11	12	23	19 ⁽⁴⁾
2009/10					
Προδημ.-Pre-prim. ⁽²⁾	1	3	1	4	2
Δημοτική-Primary ⁽²⁾	1	11	8	19	4
Μέση-Secondary ⁽³⁾	1	9	7	16	16 ⁽⁴⁾
2010/11					
Προδημ.-Pre-prim. ⁽²⁾	1	3	1	4	2
Δημοτική-Primary ⁽²⁾	1	10	8	18	4
Μέση-Secondary ⁽³⁾	1	11	6	17	19 ⁽⁴⁾

⁽¹⁾ Συμπεριλαμβάνει μαθητές προδημοτικής εκπαίδευσης/ Includes pupils of pre-primary education.

⁽²⁾ Η προδημοτική και η δημοτική εκπαίδευση συστεγάζονται/Pre-primary and primary education operate in the same school.

⁽³⁾ Η μέση εκπαίδευση άρχισε τη λειτουργία της το 2004/05 σε ξεχωριστό σχολείο/Secondary education began its operation in 2004/05 as a separate school.

⁽⁴⁾ Το διδακτικό προσωπικό απασχολείται με μερική απασχόληση/The teaching personnel is on a part-time basis.

ΣΥΝΟΠΤΙΚΟΣ ΠΙΝΑΚΑΣ VIII. ΑΠΟΦΟΙΤΟΙ ΔΗΜΟΤΙΚΗΣ ΚΑΙ ΜΕΣΗΣ ΕΚΠΑΙΔΕΥΣΗΣ, 1970/71-2009/10
SUMMARY TABLE VIII. PRIMARY AND SECONDARY SCHOOL LEAVERS, 1970/71-2009/10

Σχολικό έτος School year	Δημοτική Primary			Μέση Secondary		
	Αγόρια Boys	Κορίτσια Girls	Σύνολο Total	Αγόρια Boys	Κορίτσια Girls	Σύνολο Total
1970/71	6.046	5.826	11.872	2.555	2.128	4.683
1971/72	5.938	5.498	11.436	3.050	2.455	5.505
1972/73	5.537	5.279	10.816	3.170	2.703	5.873
1973/74	5.554	5.251	10.805	3.191	2.943	6.134
1974/75	5.133	4.803	9.936	2.999	2.502	5.501
1975/76	5.106	4.656	9.762	3.415	3.310	6.725
1976/77	4.519	4.192	8.711	3.645	3.506	7.151
1977/78	4.808	4.436	9.244	3.633	3.624	7.257
1978/79	5.090	4.752	9.842	3.808	3.510	7.318
1979/80	4.342	4.154	8.496	3.651	3.432	7.083
1980/81	5.129	4.947	10.076	3.456	3.372	6.828
1981/82	4.350	4.257	8.607	3.565	3.459	7.024
1982/83	4.396	4.162	8.558	3.150	2.912	6.062
1983/84	4.233	4.094	8.327	3.492	3.407	6.899
1984/85	3.247	3.090	6.337	3.485	3.558	7.043
1985/86	3.446	3.297	6.743	3.311	3.336	6.647
1986/87	3.840	3.674	7.514	3.782	4.029	7.811
1987/88	4.539	4.162	8.701	3.282	3.450	6.732
1988/89	4.599	4.170	8.769	3.409	3.529	6.938
1989/90	4.702	4.451	9.153	3.220	3.317	6.537
1990/91	5.110	4.882	9.992	2.467	2.665	5.132
1991/92	5.370	4.915	10.285	2.729	2.747	5.476
1992/93	5.265	4.799	10.064	2.718	3.112	5.830
1993/94	5.720	5.350	11.070	3.371	3.577	6.948
1994/95	5.625	5.364	10.989	3.411	3.653	7.064
1995/96	5.671	5.157	10.828	3.440	3.963	7.403
1996/97	5.562	5.137	10.699	3.793	4.366	8.159
1997/98	5.536	5.218	10.754	4.032	4.449	8.481
1998/99	5.535	5.243	10.778	4.012	4.458	8.470
1999/00	5.557	5.184	10.741	4.307	4.862	9.169
2000/01	5.554	5.108	10.662	4.631	5.041	9.672
2001/02	5.567	5.532	11.099	4.719	4.907	9.626
2002/03	5.634	5.304	10.938	4.725	4.871	9.596
2003/04	5.134	4.987	10.121	4.767	4.997	9.764
2004/05	5.665	5.337	11.002	4.961	5.110	10.071
2005/06	5.550	5.321	10.871	4.960	5.122	10.082
2006/07	5.407	4.966	10.373	5.092	5.023	10.115
2007/08	5.269	4.970	10.239	5.220	5.249	10.469
2008/09	4.976	4.858	9.834	5.212	5.199	10.411
2009/10	4.894	4.728	9.622	4.844	4.949	9.793

ΣΥΝΟΠΤΙΚΟΣ ΠΙΝΑΚΑΣ ΙΧ. ΠΟΣΟΣΤΟ ΑΠΟΦΟΙΤΩΝ ΜΕΣΗΣ ΕΚΠΑΙΔΕΥΣΗΣ ΠΟΥ ΣΥΝΕΧΙΖΟΥΝ ΤΙΣ ΣΠΟΥΔΕΣ ΤΟΥΣ ΠΕΡΑΝ ΤΗΣ ΜΕΣΗΣ ΕΚΠΑΙΔΕΥΣΗΣ ΣΤΗΝ ΚΥΠΡΟ ΚΑΙ ΣΤΟ ΕΞΩΤΕΡΙΚΟ, 1991/92-2010/11

SUMMARY TABLE IX. PERCENTAGE OF GRADUATES OF UPPER SECONDARY LEVEL WHO PURSUE FURTHER STUDIES IN CYPRUS AND ABROAD, 1991/92-2010/11

Ακαδημαϊκό έτος Academic year	Φύλο	Στην Κύπρο και στο εξωτερικό			%
		In Cyprus and abroad	In Cyprus	Abroad	
1991/92	Σύνολο	58	34	24	Total
	Άντρες	Men
1992/93	Γυναίκες	Women
	Σύνολο	58	33	25	Total
1993/94	Άντρες	Men
	Γυναίκες	Women
1994/95	Σύνολο	62	36	26	Total
	Άντρες	Men
1995/96	Γυναίκες	Women
	Σύνολο	60	34	26	Total
1996/97	Άντρες	Men
	Γυναίκες	Women
1997/98	Σύνολο	57	34	23	Total
	Άντρες	Men
1998/99	Γυναίκες	Women
	Σύνολο	63	36	27	Total
1999/00	Άντρες	Men
	Γυναίκες	Women
2000/01	Σύνολο	64	35	29	Total
	Άντρες	Men
2001/02	Γυναίκες	Women
	Σύνολο	62	33	29	Total
2002/03	Άντρες	57	28	29	Men
	Γυναίκες	66	37	29	Women
2003/04	Σύνολο	69	28	41	Total
	Άντρες	62	24	38	Men
2004/05	Γυναίκες	75	31	44	Women
	Σύνολο	65	32	33	Total
2005/06	Άντρες	57	28	29	Men
	Γυναίκες	72	36	36	Women
2006/07	Σύνολο	63	24	39	Total
	Άντρες	55	19	36	Men
2007/08	Γυναίκες	70	29	41	Women
	Σύνολο	69	28	41	Total
2008/09	Άντρες	62	22	40	Men
	Γυναίκες	76	35	41	Women
2009/10	Σύνολο	66	22	44	Total
	Άντρες	58	16	42	Men
2010/11	Γυναίκες	74	28	46	Women
	Σύνολο	75	28	47	Total
2011/12	Άντρες	67	22	45	Men
	Γυναίκες	82	32	50	Women
2012/13	Σύνολο	81	31	50	Total
	Άντρες	75	27	48	Men
2013/14	Γυναίκες	87	36	51	Women
	Σύνολο	82	37	45	Total
2014/15	Άντρες	76	30	46	Men
	Γυναίκες	88	43	45	Women
2015/16	Σύνολο	80	36	44	Total
	Άντρες	70	28	42	Men
2016/17	Γυναίκες	91	43	48	Women
	Σύνολο	79	39	40	Total
2017/18	Άντρες	69	29	40	Men
	Γυναίκες	89	48	41	Women
2018/19	Σύνολο	76	38	38	Total
	Άντρες	73	35	38	Men
2019/20	Γυναίκες	78	40	38	Women
	Σύνολο	78	37	41	Total
2020/21	Άντρες	72	30	42	Men
	Γυναίκες	84	43	41	Women

.. = μη διαθέσιμο
.. = not available

ΣΥΝΟΠΤΙΚΟΣ ΠΙΝΑΚΑΣ X. ΑΡΙΘΜΟΣ ΦΟΙΤΗΤΩΝ ΤΡΙΤΟΒΑΘΜΙΑΣ ΕΚΠΑΙΔΕΥΣΗΣ ΣΤΗΝ ΚΥΠΡΟ ΚΑΙ ΣΤΟ ΕΞΩΤΕΡΙΚΟ, 1985/86-2010/11

SUMMARY TABLE X. NUMBER OF STUDENTS IN TERTIARY EDUCATION IN CYPRUS AND ABROAD, 1985/86-2010/11

Ακαδημαϊκό έτος και φύλο	Φοιτητές στην Κύπρο Students in Cyprus			Κύπριοι φοιτητές στο εξωτερικό Cypriot students abroad	Σύνολο Κυπρίων φοιτητών στην Κύπρο και στο εξωτερικό Total Cypriot students in Cyprus and abroad	Σύνολο φοιτητών στην Κύπρο και στο εξωτερικό Total students in Cyprus and abroad	Academic year and sex
	Σύνολο Total	Κύπριοι φοιτητές Cypriot students	Ξένοι φοιτητές Foreign students				
1985/86 Σύνολο	3.134	2.590	544	10.312	12.902	13.446	1985/86 Total
Άντρες	1.627	1.186	441	6.319	7.505	7.946	Men
Γυναίκες	1.507	1.404	103	3.993	5.397	5.500	Women
1986/87 Σύνολο	3.419	2.821	598	10.156	12.977	13.575	1986/87 Total
Άντρες	1.807	1.347	460	6.173	7.520	7.980	Men
Γυναίκες	1.612	1.474	138	3.983	5.457	5.595	Women
1987/88 Σύνολο	4.247	3.488	759	9.741	13.229	13.988	1987/88 Total
Άντρες	2.151	1.598	553	5.899	7.497	8.050	Men
Γυναίκες	2.096	1.890	206	3.842	5.732	5.938	Women
1988/89 Σύνολο	5.066	4.207	859	9.410	13.617	14.476	1988/89 Total
Άντρες	2.407	1.774	633	5.714	7.488	8.121	Men
Γυναίκες	2.659	2.433	226	3.696	6.129	6.355	Women
1989/90 Σύνολο	5.852	5.092	760	8.937	14.029	14.789	1989/90 Total
Άντρες	2.654	2.034	620	5.492	7.526	8.146	Men
Γυναίκες	3.198	3.058	140	3.445	6.503	6.643	Women
1990/91 Σύνολο	6.554	5.370	1.184	9.028	14.398	15.582	1990/91 Total
Άντρες	3.177	2.251	926	5.393	7.644	8.570	Men
Γυναίκες	3.377	3.119	258	3.635	6.754	7.012	Women
1991/92 Σύνολο	5.952	4.955	997	9.388	14.343	15.340	1991/92 Total
Άντρες	3.014	2.211	803	5.559	7.770	8.573	Men
Γυναίκες	2.938	2.744	194	3.829	6.573	6.767	Women
1992/93 Σύνολο	6.263	4.962	1.301	9.066	14.028	15.329	1992/93 Total
Άντρες	3.175	2.113	1.062	5.323	7.436	8.498	Men
Γυναίκες	3.088	2.849	239	3.743	6.592	6.831	Women
1993/94 Σύνολο	6.732	5.455	1.277	8.866	14.321	15.598	1993/94 Total
Άντρες	3.128	2.149	979	5.061	7.210	8.189	Men
Γυναίκες	3.604	3.306	298	3.805	7.111	7.409	Women
1994/95 Σύνολο	7.765	6.331	1.434	9.067	15.398	16.832	1994/95 Total
Άντρες	3.392	2.360	1.032	5.109	7.469	8.501	Men
Γυναίκες	4.373	3.971	402	3.958	7.929	8.331	Women
1995/96 Σύνολο	8.874	7.363	1.511	9.213	16.576	18.087	1995/96 Total
Άντρες	3.617	2.572	1.045	5.127	7.699	8.744	Men
Γυναίκες	5.257	4.791	466	4.086	8.877	9.343	Women
1996/97 Σύνολο	9.982	8.307	1.675	9.813	18.120	19.795	1996/97 Total
Άντρες	4.423	3.342	1.081	5.238	8.580	9.661	Men
Γυναίκες	5.559	4.965	594	4.575	9.540	10.134	Women
1997/98 Σύνολο	10.527	8.786	1.741	10.815	19.601	21.342	1997/98 Total
Άντρες	4.619	3.550	1.069	5.472	9.022	10.091	Men
Γυναίκες	5.908	5.236	672	5.343	10.579	11.251	Women

(Συνεχίζεται-Cont'd)

ΣΥΝΟΠΤΙΚΟΣ ΠΙΝΑΚΑΣ Χ(συνέχ.). ΑΡΙΘΜΟΣ ΦΟΙΤΗΤΩΝ ΤΡΙΤΟΒΑΘΜΙΑΣ ΕΚΠΑΙΔΕΥΣΗΣ ΣΤΗΝ ΚΥΠΡΟ ΚΑΙ ΣΤΟ ΕΞΩΤΕΡΙΚΟ, 1985/86-2010/11

SUMMARY TABLE Χ(cont'd). NUMBER OF STUDENTS IN TERTIARY EDUCATION IN CYPRUS AND ABROAD, 1985/86-2010/11

Ακαδημαϊκό έτος και φύλο	Φοιτητές στην Κύπρο Students in Cyprus			Κύπριοι φοιτητές στο εξωτερικό Cypriot students abroad	Σύνολο Κυπρίων φοιτητών στην Κύπρο και στο εξωτερικό Total Cypriot students in Cyprus and abroad	Σύνολο φοιτητών στην Κύπρο και στο εξωτερικό Total students in Cyprus and abroad	Academic year and sex
	Σύνολο Total	Κύπριοι φοιτητές Cypriot students	Ξένοι φοιτητές Foreign students				
1998/99 Σύνολο	10.842	8.982	1.860	12.488	21.470	23.330	1998/99 Total
Άντρες	4.767	3.641	1.126	6.183	9.824	10.950	Men
Γυναίκες	6.075	5.341	734	6.305	11.646	12.380	Women
1999/00 Σύνολο	10.414	8.389	2.025	12.147	20.536	22.561	1999/00 Total
Άντρες	4.469	3.227	1.242	5.694	8.921	10.163	Men
Γυναίκες	5.945	5.162	783	6.453	11.615	12.398	Women
2000/01 Σύνολο	11.934	9.462	2.472	13.650	23.112	25.584	2000/01 Total
Άντρες	5.011	3.512	1.499	6.192	9.704	11.203	Men
Γυναίκες	6.923	5.950	973	7.458	13.408	14.381	Women
2001/02 Σύνολο	13.927	10.869	3.058	14.882	25.751	28.809	2001/02 Total
Άντρες	6.291	4.367	1.924	6.683	11.050	12.974	Men
Γυναίκες	7.636	6.502	1.134	8.199	14.701	15.835	Women
2002/03 Σύνολο	18.272	12.990	5.282	16.374	29.364	34.646	2002/03 Total
Άντρες	9.228	5.142	4.086	7.536	12.678	16.764	Men
Γυναίκες	9.044	7.848	1.196	8.838	16.686	17.882	Women
2003/04 Σύνολο	20.849	14.170	6.679	17.631	31.801	38.480	2003/04 Total
Άντρες	10.859	5.641	5.218	8.210	13.851	19.069	Men
Γυναίκες	9.990	8.529	1.461	9.421	17.950	19.411	Women
2004/05 Σύνολο	20.078	15.177	4.901	19.400	34.577	39.478	2004/05 Total
Άντρες	9.636	6.280	3.356	9.104	15.384	18.740	Men
Γυναίκες	10.442	8.897	1.545	10.296	19.193	20.738	Women
2005/06 Σύνολο	20.587	14.957	5.630	20.969	35.926	41.556	2005/06 Total
Άντρες	10.116	5.936	4.180	9.841	15.777	19.957	Men
Γυναίκες	10.471	9.021	1.450	11.128	20.149	21.599	Women
2006/07 Σύνολο	22.227	16.266	5.961	21.188	37.454	43.415	2006/07 Total
Άντρες	11.090	6.650	4.440	9.964	16.614	21.054	Men
Γυναίκες	11.137	9.616	1.521	11.224	20.840	22.361	Women
2007/08 Σύνολο	25.688	17.936	7.752	22.530	40.466	48.218	2007/08 Total
Άντρες	13.093	7.333	5.760	10.625	17.958	23.718	Men
Γυναίκες	12.595	10.603	1.992	11.905	22.508	24.500	Women
2008/09 Σύνολο	30.986	20.221	10.765	21.473	41.694	52.459	2008/09 Total
Άντρες	16.475	8.333	8.142	10.115	18.448	26.590	Men
Γυναίκες	14.511	11.888	2.623	11.358	23.246	25.869	Women
2009/10 Σύνολο	32.233	21.095	11.138	20.051	41.146	52.284	2009/10 Total
Άντρες	17.365	9.130	8.235	9.511	18.641	26.876	Men
Γυναίκες	14.868	11.965	2.903	10.540	22.505	25.408	Women
2010/11 Σύνολο	32.118	22.092	10.026	19.199	41.291	51.317	2010/11 Total
Άντρες	16.131	8.936	7.195	9.247	18.183	25.378	Men
Γυναίκες	15.987	13.156	2.831	9.952	23.108	25.939	Women

ΣΥΝΟΠΤΙΚΟΣ ΠΙΝΑΚΑΣ ΧΙ. ΣΠΟΥΔΑΣΤΕΣ ΤΡΙΤΟΒΑΘΜΙΑΣ ΕΚΠΑΙΔΕΥΣΗΣ ΑΝΑ 100.000 ΚΑΤΟΙΚΟΥΣ 1970-2010

SUMMARY TABLE XI. TERTIARY STUDENTS PER 100.000 INHABITANTS, 1970-2010

Έτος Year	Άντρες-Men			Γυναίκες-Women			Σύνολο-Total		
	Στην Κύπρο Local	Στο εξωτερικό Abroad	Σύνολο Total	Στην Κύπρο Local	Στο εξωτερικό Abroad	Σύνολο Total	Στην Κύπρο Local	Στο εξωτερικό Abroad	Σύνολο Total
1970	221	2.814	3.035	142	882	1.024	181	1.834	2.015
1975	169	2.945	3.114	139	1.781	1.920	154	2.362	2.516
1980	446	2.912	3.358	312	1.743	2.055	379	2.323	2.702
1981	476	2.780	3.256	288	1.725	2.013	381	2.249	2.630
1982	390	2.683	3.073	298	1.517	1.815	344	2.097	2.441
1984	535	2.299	2.834	424	1.477	1.901	479	1.886	2.365
1985	600	2.329	2.929	551	1.461	2.012	575	1.894	2.469
1986	658	2.249	2.907	583	1.441	2.024	621	1.843	2.464
1987	775	2.126	2.901	751	1.377	2.128	763	1.750	2.513
1988	858	2.036	2.894	943	1.310	2.253	900	1.672	2.572
1989	929	1.923	2.852	1.114	1.200	2.314	1.022	1.560	2.582
1990	1.086	1.844	2.930	1.146	1.234	2.380	1.116	1.538	2.654
1991	1.004	1.851	2.855	970	1.265	2.235	987	1.557	2.544
1992	1.029	1.725	2.754	994	1.205	2.199	1.011	1.464	2.475
1993	995	1.609	2.604	1.132	1.195	2.327	1.064	1.401	2.464
1994	1.060	1.597	2.657	1.344	1.216	2.560	1.203	1.405	2.608
1995	1.114	1.578	2.692	1.586	1.232	2.818	1.352	1.404	2.756
1996	1.344	1.591	2.935	1.649	1.357	3.006	1.498	1.473	2.971
1997	1.387	1.643	3.030	1.727	1.561	3.288	1.559	1.602	3.161
1998	1.417	1.838	3.256	1.753	1.819	3.572	1.588	1.829	3.417
1999	1.316	1.676	2.992	1.694	1.839	3.534	1.508	1.759	3.267
2000	1.462	1.805	3.267	1.951	2.104	4.055	1.711	1.957	3.668
2001	1.817	1.931	3.748	2.125	2.282	4.407	1.974	2.109	4.083
2002	2.636	2.152	4.788	2.487	2.431	4.918	2.560	2.294	4.854
2003	3.063	2.316	5.379	2.712	2.558	5.270	2.884	2.439	5.323
2004	2.682	2.534	5.216	2.794	2.755	5.549	2.739	2.646	5.385
2005	2.775	2.699	5.474	2.760	2.933	5.693	2.767	2.818	5.585
2006	2.985	2.682	5.667	2.882	2.905	5.787	2.933	2.796	5.729
2007	3.441	2.793	6.234	3.182	3.007	6.189	3.309	2.902	6.211
2008	4.225	2.594	6.819	3.565	2.791	6.356	3.888	2.694	6.582
2009	4.346	2.380	6.726	3.544	2.512	6.056	3.935	2.448	6.383
2010	3.946	2.262	6.208	3.709	2.309	6.018	3.825	2.286	6.111

Σημείωση: Τα στοιχεία από το 1993 μέχρι το 1999 αναθεωρήθηκαν με βάση τα αποτελέσματα της Απογραφής Πληθυσμού του 2001. Τα στοιχεία από το 2002 μέχρι το 2010 αναθεωρήθηκαν με βάση τα αποτελέσματα της Απογραφής Πληθυσμού του 2011.

Note: Data from 1993 to 1999 were revised on the basis of the 2001 Census of Population. Data from 2002 to 2010 were revised on the basis of the 2011 Census of Population.

ΣΥΝΟΠΤΙΚΟΣ ΠΙΝΑΚΑΣ XII. ΑΝΩΤΑΤΟ ΜΟΡΦΩΤΙΚΟ ΕΠΙΠΕΔΟ ΓΙΑ ΑΤΟΜΑ ΗΛΙΚΙΑΣ 20 ΕΤΩΝ ΚΑΙ ΑΝΩ, 1946-2011

SUMMARY TABLE XII. HIGHEST EDUCATIONAL ATTAINMENT FOR PERSONS 20 YEARS OF AGE AND OVER, 1946-2011

(α) Για τις χρονιές 1946-2001

(α) For the years 1946-2001

%

Έτος Year	Φύλο	Μη φοιτήσαντες σε σχολεία Never attended school	Δημοτικό σχολείο ⁽¹⁾ Primary school ⁽¹⁾	Μέση (Γενική και Τεχνική) Secondary (General and Technical)	Τριτοβάθμια Tertiary	Σύνολο Total	Sex
1946	Σύνολο	41	51	7	1	100	Total
	Άντρες	23	65	11	1	100	Men
	Γυναίκες	59	36	5	0	100	Women
1960	Σύνολο	25	59	15	1	100	Total
	Άνδρες	12	65	21	2	100	Men
	Γυναίκες	36	52	11	1	100	Women
1976	Σύνολο	13	53	25	9	100	Total
	Άνδρες	6	53	30	11	100	Men
	Γυναίκες	21	53	20	6	100	Women
1980	Σύνολο	8	55	29	8	100	Total
	Άντρες	3	53	34	10	100	Men
	Γυναίκες	14	55	25	6	100	Women
1984	Σύνολο	8	45	34	13	100	Total
	Άντρες	3	42	38	17	100	Men
	Γυναίκες	13	47	31	9	100	Women
1987	Σύνολο	6	46	34	14	100	Total
	Άντρες	2	44	38	16	100	Men
	Γυναίκες	10	48	30	12	100	Women
1989	Σύνολο	6	45	35	14	100	Total
	Άντρες	2	44	38	16	100	Men
	Γυναίκες	9	47	32	12	100	Women
1991	Σύνολο	6	39	40	15	100	Total
	Άντρες	2	36	45	17	100	Men
	Γυναίκες	10	41	36	13	100	Women
1992	Σύνολο	16	28	38	18	100	Total
	Άντρες	10	29	42	19	100	Men
	Γυναίκες	21	29	34	16	100	Women
1997	Σύνολο	15	28	40	17	100	Total
	Άντρες	10	29	44	17	100	Men
	Γυναίκες	19	28	37	16	100	Women
2001	Σύνολο	9	23	43	25	100	Total
	Άντρες	6	22	47	25	100	Men
	Γυναίκες	13	23	40	24	100	Women

(Συνεχ.-Cont'd)

ΣΥΝΟΠΤΙΚΟΣ ΠΙΝΑΚΑΣ XII(συνέχ.). ΑΝΩΤΑΤΟ ΜΟΡΦΩΤΙΚΟ ΕΠΙΠΕΔΟ ΓΙΑ ΑΤΟΜΑ ΗΛΙΚΙΑΣ 20 ΕΤΩΝ ΚΑΙ ΑΝΩ, 1946-2011

SUMMARY TABLE XII(cont 'd). HIGHEST EDUCATIONAL ATTAINMENT FOR PERSONS 20 YEARS OF AGE AND OVER, 1946-2011

(β) Για τις χρονιές 2003-2011

(b) For the years 2003-2011

%

Έτος Year	Φύλο	Δε φοίτησαν/τελείωσαν το Δημοτικό Not attended/completed Primary	Δημοτικό σχολείο ⁽²⁾ Primary school ⁽²⁾	Μέση (Γενική και Τεχνική) Secondary (General and Technical)	Τριτοβάθμια Tertiary	Σύνολο Total	Sex
2003	Σύνολο	12	20	43	25	100	Total
	Άντρες	7	21	45	27	100	Men
	Γυναίκες	15	20	42	23	100	Women
2004	Σύνολο	10	20	45	25	100	Total
	Άντρες	6	21	47	26	100	Men
	Γυναίκες	13	20	43	24	100	Women
2005	Σύνολο	7	21	47	25	100	Total
	Άντρες	5	21	49	25	100	Men
	Γυναίκες	10	21	44	25	100	Women
2006	Σύνολο	7	19	47	27	100	Total
	Άντρες	4	20	50	26	100	Men
	Γυναίκες	10	19	44	27	100	Women
2007	Σύνολο	7	18	47	28	100	Total
	Άντρες	4	18	50	28	100	Men
	Γυναίκες	9	18	44	29	100	Women
2008	Σύνολο	7	17	46	30	100	Total
	Άντρες	4	17	50	29	100	Men
	Γυναίκες	9	17	43	31	100	Women
2009	Σύνολο	7	16	47	30	100	Total
	Άντρες	4	16	51	29	100	Men
	Γυναίκες	9	17	43	31	100	Women
2010	Σύνολο	6	16	47	31	100	Total
	Άντρες	4	15	51	30	100	Men
	Γυναίκες	9	17	42	32	100	Women
2011	Σύνολο	6	16	46	32	100	Total
	Άντρες	4	16	50	30	100	Men
	Γυναίκες	8	17	41	34	100	Women

⁽¹⁾ Συμπεριλαμβάνει επίσης αυτούς που φοίτησαν στο δημοτικό αλλά δεν το τελείωσαν.

⁽¹⁾ Includes also those that have attended primary schools but have not completed it.

⁽²⁾ Συμπεριλαμβάνει μόνο αυτούς που έχουν σαν ανώτατο μορφωτικό επίπεδο το δημοτικό (συμπληρωμένο).

⁽²⁾ Includes only those that have as their highest educational attainment the primary level (completed)

ΣΥΝΟΠΤΙΚΟΣ ΠΙΝΑΚΑΣ XIII. ΣΥΜΜΕΤΟΧΗ ΤΟΥ ΠΛΗΘΥΣΜΟΥ ΗΛΙΚΙΑΣ 25-64 ΧΡΟΝΩΝ ΣΕ ΔΡΑΣΤΗΡΙΟΤΗΤΕΣ ΜΑΘΗΣΗΣ ΚΑΤΑ ΤΗ ΔΙΑΡΚΕΙΑ ΤΩΝ ΤΕΛΕΥΤΑΙΩΝ 12 ΜΗΝΩΝ, 2006

SUMMARY TABLE XIII. PARTICIPATION OF THE POPULATION AGED 25-64 IN LEARNING ACTIVITIES DURING THE LAST 12 MONTHS, 2006

Ομάδα ηλικίας, μορφωτικό επίπεδο, κατάσταση απασχόλησης, επαρχία, αστική/αγροτική περιοχή	Συμμετοχή στην Κανονική ή Μη-Κανονική εκπαίδευση (Δείκτης Δια Βίου Μάθησης)			Συμμετοχή στην Κανονική Εκπαίδευση			Συμμετοχή στη Μη-Κανονική Εκπαίδευση			Συμμετοχή στην Άτυπη Μάθηση			Age group, educational attainment, labour status, district, urban/rural area
	Άντρες	Γυναίκες	Σύνολο	Άντρες	Γυναίκες	Σύνολο	Άντρες	Γυναίκες	Σύνολο	Άντρες	Γυναίκες	Σύνολο	
Ομάδα ηλικίας													Age group
25-34 χρονών	49,5	57,0	53,2	10,0	5,6	7,8	45,1	54,9	50,0	69,3	73,3	71,3	25-34 years
35-49 "	47,8	39,1	43,3	2,0	0,8	1,4	47,5	38,7	43,0	60,5	65,4	63,0	35-49 "
50-64 "	30,6	19,9	25,2	0,1	0,3	0,2	30,5	19,8	25,0	53,5	60,9	57,3	50-64 "
Σύνολο	43,0	38,2	40,6	3,8	2,0	2,9	41,6	37,5	39,5	60,9	66,2	63,6	Total
Μορφωτικό επίπεδο													Educational Attainment
Γυμνάσιο ή κατώτερο Λύκειο/Τεχνική	19,6	12,7	16,2	0,0	0,0	0,0	19,6	12,7	16,0	46,8	54,5	50,8	Lower Secondary or below
Τριτοβάθμια	42,3	36,6	39,5	1,0	1,1	1,0	41,7	36,0	39,0	60,4	67,4	63,8	Upper Secondary
Σύνολο	66,2	63,3	64,7	11,1	4,9	7,8	62,4	61,6	61,9	75,1	75,7	75,4	Tertiary
	43,0	38,2	40,6	3,8	2,0	2,9	41,6	37,5	39,5	60,9	66,2	63,6	Total
Κατάσταση απασχόλησης													Labour status
Εργοδοτούμενοι	45,2	51,8	48,0	3,0	2,3	2,7	44,5	51,1	47,3	61,9	69,0	64,9	Employed
Άνεργοι	27,1	35,8	31,1	2,9	6,0	4,4	24,1	29,7	26,7	43,5	70,4	55,9	Unemployed
Αδρανείς	24,0	13,9	15,7	12,7	1,3	3,4	14,8	13,4	13,6	57,4	60,8	60,2	Inactive
Σύνολο	43,0	38,2	40,6	3,8	2,0	2,9	41,6	37,5	39,5	60,9	66,2	63,6	Total
Επαρχία													District
Λευκωσία	49,8	43,3	46,5	6,0	2,4	4,2	47,8	42,7	45,2	70,5	77,5	74,1	Lefkosia
Αμμόχωστος	29,1	31,8	30,3	3,2	1,0	2,2	26,2	31,8	28,7	16,5	19,2	17,8	Ammochostos
Λάρνακα	44,5	32,6	38,6	2,1	2,0	2,0	44,0	31,8	38,0	80,6	85,1	82,8	Larnaca
Λεμεσός	40,2	35,2	37,5	2,4	1,5	2,0	38,7	34,2	36,4	42,7	45,8	44,3	Lemesos
Πάφος	33,3	39,4	36,5	2,5	2,4	2,5	33,1	38,2	35,8	68,0	73,6	70,9	Pafos
Σύνολο	43,0	38,2	40,6	3,8	2,0	2,9	41,6	37,5	39,5	60,9	66,2	63,6	Total
Αστική/αγροτική περιοχή													Urban/rural area
Αστική	48,0	40,9	44,3	4,9	2,6	3,7	46,2	39,9	42,9	65,6	68,8	67,3	Urban
Αγροτική	32,3	31,5	32,0	3,8	2,0	2,9	31,7	31,3	31,5	51,0	59,8	55,2	Rural
Σύνολο	43,0	38,2	40,6	3,8	2,0	2,9	41,6	37,5	39,5	60,9	66,2	63,6	Total

Πηγή: Έρευνα Επιμόρφωσης Ενηλίκων, 2006

Source: Adult Education Survey, 2006

ΣΥΝΟΠΤΙΚΟΣ ΠΙΝΑΚΑΣ XIV. ΑΛΦΑΒΗΤΙΣΜΟΣ 1946-2011
SUMMARY TABLE XIV. LITERACY RATES, 1946-2011

(%)

Έτος Year	Εναλφάβητοι - Literate			Αναλφάβητοι - Illiterate		
	Σύνολο Total	Άντρες Men	Γυναίκες Women	Σύνολο Total	Άντρες Men	Γυναίκες Women
1946	67	81	53	33	19	47
1960	82	91	73	18	9	27
1973	85	94	77	15	6	23
1976	90	96	85	10	4	15
1980	93	98	88	7	2	12
1984	93	97	87	7	3	13
1987	94	98	91	6	2	9
1989	95	98	92	5	2	8
1991	94	98	90	6	2	10
1992	94	98	90	6	2	10
2001	97	99	95	3	1	5
2011	99	99	98	1	1	2

Σημείωση: Για τα έτη 1946 και 1960, ο αλφαριθμητισμός αναφέρεται για τα άτομα ηλικίας 7 ετών και άνω, για τα έτη 1973 και 1976, 10 ετών και άνω και για τα υπόλοιπα έτη καλύπτει ηλικίες 15 ετών και άνω.

Note: For the years 1946 and 1960, literacy refers to persons over 7 years of age, for 1973 and 1976, over 10 years of age and for the rest of the years it covers ages of 15 years and over.

ΣΥΝΟΠΤΙΚΟΣ ΠΙΝΑΚΑΣ XV. ΔΗΜΟΣΙΕΣ ΔΑΠΑΝΕΣ ΣΤΗΝ ΕΚΠΑΙΔΕΥΣΗ ΚΑΙ ΠΟΣΟΣΤΟ ΣΤΟ ΑΕΠ ΚΑΙ ΣΤΟΝ ΠΡΟΫΠΟΛΟΓΙΣΜΟ, 1970-2011

SUMMARY TABLE XV. PUBLIC EXPENDITURE ON EDUCATION AS % OF GDP AND BUDGET, 1970-2011

Έτος Year	Προϋπολογισμός (€εκ.) Budget (€mn)	Α.Ε.Π. (€εκ.) G.D.P. (€mn)	Δημόσιες Δαπάνες στην Εκπαίδευση (€εκ.) Public Expenditure on Education (€mn)	% στον Προϋπολογισμό % of Budget	% στο Α.Ε.Π. % of G.D.P.
1970	69,4	387,2	11,3	16,3	2,9
1971	80,1	446,8	12,3	15,4	2,8
1972	94,8	507,6	14,2	15,0	2,8
1973	119,8	563,7	17,4	14,5	3,1
1974	122,2	520,4	19,8	16,2	3,8
1975	136,0	439,1	19,5	14,3	4,4
1976	150,7	570,5	22,0	14,6	3,9
1977	172,6	722,9	25,1	14,5	3,5
1978	237,0	865,6	29,6	12,5	3,4
1979	299,9	1.076,1	37,9	12,6	3,5
1980	396,4	1.299,2	47,0	11,9	3,6
1981	451,2	1.496,7	59,3	13,1	4,0
1982	529,8	1.751,1	69,5	13,1	4,0
1983	633,4	1.942,2	79,8	12,6	4,1
1984	693,7	2.285,1	87,0	12,5	3,8
1985	810,4	2.532,5	96,9	12,0	3,8
1986	845,9	2.733,2	103,4	12,2	3,8
1987	980,6	3.043,2	111,9	11,4	3,7
1988	1.151,9	3.404,2	124,2	10,8	3,6
1989	1.207,0	3.855,3	137,0	11,4	3,6
1990	1.379,2	4.366,7	171,4	12,4	3,9
1991	1.574,5	4.570,0	178,7	11,3	3,9
1992	1.626,1	5.301,6	222,5	13,7	4,2
1993	1.857,6	5.595,0	255,4	13,7	4,6
1994	2.159,0	6.237,6	298,2	13,8	4,8
1995	2.259,3	6.845,7	330,4	14,6	4,8
1996	2.543,1	7.107,1	356,8	14,0	5,0
1997	2.690,4	7.471,9	423,2	15,7	5,7
1998	2.945,1	8.026,7	464,1	15,8	5,8
1999	3.138,0	8.594,9	486,3	15,5	5,7
2000	3.655,4	9.417,5	528,6	14,5	5,6
2001	4.039,6	10.041,3	633,4	15,7	6,3
2002	4.413,7	10.528,9	722,9	16,4	6,9
2003	5.278,6	11.627,2	861,3	16,3	7,4
2004	5.434,7	12.395,7	853,1	15,7	6,9
2005	5.854,4	13.432,3	937,2	16,0	7,0
2006	6.271,1	14.435,3	1.017,8	16,2	7,1
2007	6.693,6	15.596,3	1.110,0	16,6	7,1
2008	7.345,7	17.247,8	1.293,5	17,6	7,5
2009	7.754,0	16.945,7	1.357,7	17,5	8,0
2010	8.035,9	17.333,6	1.390,9	17,3	8,0
2011 ⁽¹⁾	8.435,4	17.761,4	1.389,5	16,5	7,8

(1) Προκαταρκτικά

(1) Provisional

ΣΥΝΟΠΤΙΚΟΣ ΠΙΝΑΚΑΣ XVI. ΣΥΓΚΡΙΣΗ ΔΕΙΚΤΩΝ ΕΚΠΑΙΔΕΥΣΗΣ ΜΕΤΑΞΥ ΧΩΡΩΝ ΤΗΣ ΕΥΡΩΠΗΣ
SUMMARY TABLE XVI. COMPARISON OF EDUCATION INDICATORS BETWEEN EUROPEAN COUNTRIES

Χώρα Country	Ποσοστό νέων στις ηλικίες 20-24 χρονών με μορφωτικό επίπεδο τουλάχιστον το Λύκειο, 2011 ⁽¹⁾	Ποσοστό των ατόμων ηλικίας 25-64 χρονών με μορφωτικό επίπεδο τουλάχιστον το Λύκειο, 2011 ⁽¹⁾	Πρόωρα αποσυρθέντες από την εκπαίδευση και την επιμόρφωση, 2011 ^(1,2)	Ποσοστό πληθυσμού στις ηλικίες 25-64 με προσόντα τριτοβάθμιας εκπαίδευσης, 2011 ⁽¹⁾	Ποσοστό πληθυσμού στις ηλικίες 30-34 με προσόντα τριτοβάθμιας εκπαίδευσης, 2011 ⁽¹⁾	Δια Βίου Μάθηση, 2011 ^(1,3)	Ποσοστό φοιτητών που σπουδάζουν σε άλλη Ευρωπαϊκή χώρα (EU-25, EEA ή Υποψήφια χώρα), 2010 ⁽¹⁾	Δημόσιες δαπάνες για την εκπαίδευση σαν ποσοστό στο ΑΕΠ, 2009 ⁽¹⁾										
	Percentage of young people in the ages 20-24 with highest educational attainment at least Upper Secondary level, 2011 ⁽¹⁾	Percentage of the population aged 25-64 having completed at least Upper Secondary level, 2011 ⁽¹⁾	Early leavers from education and training, 2011 ^(1,2)	Percentage of people between ages 25-64 with tertiary education qualifications, 2011 ⁽¹⁾	Percentage of people between ages 30-34 with tertiary education qualifications, 2011 ⁽¹⁾	Lifelong Learning, 2011 ^(1,3)	Percentage of students studying in another EU-25, EEA or Candidate country, 2010 ⁽¹⁾	Public expenditure on education as a percentage of GDP, 2009 ⁽¹⁾										
	Άντρες Men	Γυναίκες Women	Σύνολο Total	Άντρες Men	Γυναίκες Women	Σύνολο Total	Άντρες Men	Γυναίκες Women	Σύνολο Total									
Κύπρος Cyprus	84,6	90,4	87,7	75,3	74,7	75,0	15,1	8,1	11,2	35,0	39,9	37,4	39,7	52,0	45,8	7,5	54,9	8,0
ΕΕ27 EU 27	76,7	82,4	79,5	74,2	72,7	73,4	15,3	11,6	13,5	25,8	27,8	26,8	30,8	38,5	34,6	8,9	3,1	5,4
Αυστρία Austria	84,0	86,8	85,4	87,4	77,6	82,5	8,8	7,8	8,3	21,5	17,2	19,3	23,1	24,5	23,8	13,4	4,3	6,0
Βέλγιο Belgium	78,3	84,9	81,6	70,6	71,9	71,3	14,9	9,7	12,3	32,4	36,8	34,6	37,1	48,1	42,6	7,1	2,7	6,6
Βουλγαρία Bulgaria	86,2	84,8	85,5	80,1	80,3	80,2	12,0	13,7	12,8	18,4	28,3	23,4	21,3	34,0	27,3	1,2	8,1	4,6
Γαλλία France	81,7	85,9	83,8	72,7	70,6	71,6	13,9	10,2	12,0	28,0	31,4	29,8	39,1	47,6	43,4	5,5	2,5	5,9
Γερμανία Germany	73,5	78,1	75,8	88,6	83,9	86,9	12,4	10,6	11,5	30,2	24,9	27,6	29,9	31,6	30,7	7,8	3,9	5,1
Δανία Denmark	63,6	76,6	70,0	77,2	76,5	76,9	12,1	7,0	9,6	29,7	37,8	33,7	34,7	48,0	41,2	32,3	2,5	8,7
Ελβετία Switzerland	82,6	83,4	83,0	88,5	82,6	85,6	6,8	5,7	6,3	41,5	29,0	35,3	46,8	41,2	44,0	29,9	..	5,6

(Συνέχεια-Cont'd)

ΣΥΝΟΠΤΙΚΟΣ ΠΙΝΑΚΑΣ XVI(συνέχ.). ΣΥΓΚΡΙΣΗ ΔΕΙΚΤΩΝ ΕΚΠΑΙΔΕΥΣΗΣ ΜΕΤΑΞΥ ΧΩΡΩΝ ΤΗΣ ΕΥΡΩΠΗΣ
SUMMARY TABLE XVI(cont'd.). COMPARISON OF EDUCATION INDICATORS BETWEEN EUROPEAN COUNTRIES

Χώρα Country	Ποσοστό νέων στις ηλικίες 20-24 χρονών με μορφωτικό επίπεδο τουλάχιστον το Λύκειο, 2011 ⁽¹⁾	Ποσοστό των ατόμων ηλικίας 25-64 χρονών με μορφωτικό επίπεδο τουλάχιστον το Λύκειο, 2011 ⁽¹⁾	Πρόωρα αποσυρθέντες από την εκπαίδευση και την επιμόρφωση, 2011 ^(1,2)	Ποσοστό πληθυσμού στις ηλικίες 25-64 με πρόσοντα τριτοβάθμιας εκπαίδευσης, 2011 ⁽¹⁾	Ποσοστό πληθυσμού στις ηλικίες 30-34 με πρόσοντα τριτοβάθμιας εκπαίδευσης, 2011 ⁽¹⁾	Δια Βίου Μάθηση, 2011 ^(1,3)	Ποσοστό φοιτητών που σπουδάζουν σε άλλη Ευρωπαϊκή χώρα (EU-25, EEA ή Υποψήφια χώρα), 2010 ⁽¹⁾	Δημόσιες δαπάνες για την εκπαίδευση σαν ποσοστό στο ΑΕΠ, 2009 ⁽¹⁾										
	Ποσοστό των ατόμων ηλικίας 20-24 χρονών με highest educational attainment at least Upper Secondary level, 2011 ⁽¹⁾	Percentage of the population aged 25-64 having completed at least Upper Secondary level, 2011 ⁽¹⁾	Early leavers from education and trainings, 2011 ^(1,2)	Percentage of people between ages 25-64 with tertiary education qualifications, 2011 ⁽¹⁾	Percentage of people between ages 30-34 with tertiary education qualifications, 2011 ⁽¹⁾	Lifelong Learning, 2011 ^(1,3)	Percentage of students studying in another EU-25, EEA or Candidate country, 2010 ⁽¹⁾	Public expenditure on education as a percentage of GDP, 2009 ⁽¹⁾										
	Αντρες Men	Γυναίκες Women	Σύνολο Total	Αντρες Men	Γυναίκες Women	Σύνολο Total	Αντρες Men	Γυναίκες Women	Σύνολο Total									
Ελλάδα Greece	79,8	87,4	83,6	62,7	66,2	64,5	16,1	10,1	13,1	25,2	25,6	25,4	26,2	31,7	28,9	2,4	5,4	..
Εσθονία Estonia	79,3	86,1	82,6	86,1	91,4	88,9	13,1	8,6	10,9	27,8	44,8	36,8	30,5	50,2	40,3	12,0	5,6	6,1
Ην.Βασίλειο Un.Kingdom	78,4	81,8	80,1	78,7	74,2	76,4	16,2	13,8	15,0	36,5	37,6	37,0	43,0	48,6	45,8	15,8	0,7	5,7
Ιρλανδία Ireland	84,7	89,0	86,9	70,4	76,4	73,4	12,5	8,7	10,6	34,6	41,1	37,7	42,8	55,8	49,4	6,8	13,0	6,5
Ισλανδία Iceland	55,4	58,4	56,9	73,0	68,4	70,7	22,2	17,1	19,7	28,2	39,6	33,9	36,1	53,1	44,6	25,9	17,6	7,8
Ισπανία Spain	54,5	69,2	61,7	52,4	55,2	53,8	31,0	21,9	26,5	30,3	32,8	31,6	15,9	24,7	20,3	10,8	1,1	5,0
Ιταλία Italy	73,5	80,5	76,9	54,8	57,2	56,0	21,0	15,2	18,2	13,4	16,4	14,9	24,8	46,9	35,7	5,7	2,4	4,7
Λετονία Latvia	76,1	84,9	80,4	83,8	91,2	87,7	15,9	7,7	11,8	20,3	34,6	27,7	24,8	46,9	35,7	5,0	4,6	5,6
Λιθουανία Lithuania	83,0	91,0	86,9	92,0	93,8	92,9	10,6	5,0	7,9	27,4	40,0	34,0	37,6	53,3	45,4	5,9	5,0	5,6
Λουξεμβούργο Luxembourg	68,9	77,7	73,3	79,3	75,2	77,3	7,6	..	6,2	39,5	34,5	37,0	49,1	47,4	48,2	2,7	74,6	3,2

(Συνέχεια-Cont'd)

ΣΥΝΟΠΤΙΚΟΣ ΠΙΝΑΚΑΣ XVI(συνέχ.). ΣΥΓΚΡΙΣΗ ΔΕΙΚΤΩΝ ΕΚΠΑΙΔΕΥΣΗΣ ΜΕΤΑΞΥ ΧΩΡΩΝ ΤΗΣ ΕΥΡΩΠΗΣ
SUMMARY TABLE XVI(cont'd). COMPARISON OF EDUCATION INDICATORS BETWEEN EUROPEAN COUNTRIES

Χώρα Country	Ποσοστό νέων στις ηλικίες 20-24 χρονών με μορφωτικό επίπεδο τουλάχιστον το Λύκειο, 2011 ⁽¹⁾ Percentage of young people in the ages 20-24 with highest educational attainment at least Upper Secondary level, 2011 ⁽¹⁾	Ποσοστό των ατόμων ηλικίας 25-64 χρονών με μορφωτικό επίπεδο τουλάχιστον το Λύκειο, 2011 ⁽¹⁾ Percentage of the population aged 25-64 having completed at least Upper Secondary level, 2011 ⁽¹⁾	Πρόωρα αποσυρθέντες από την εκπαίδευση και την επιμόρφωση, 2011 ^(1,2) Early leavers from education and training, 2011 ^(1,2)	Ποσοστό πληθυσμού στις ηλικίες 25-64 με προσόντα τριτοβάθμιας εκπαίδευσης, 2011 ⁽¹⁾ Percentage of people between ages 25-64 with tertiary education qualifications, 2011 ⁽¹⁾		Ποσοστό πληθυσμού στις ηλικίες 30-34 με προσόντα τριτοβάθμιας εκπαίδευσης, 2011 ⁽¹⁾ Percentage of people between ages 30-34 with tertiary education qualifications, 2011 ⁽¹⁾		Δια Βίου Μάθηση, 2011 ^(1,3) Lifelong Learning, 2011 ^(1,3)	Ποσοστό φοιτητών που σπουδάζουν σε άλλη Ευρωπαϊκή χώρα (EU-25, EEA ή Υποψήφια χώρα), 2010 ⁽¹⁾ Percentage of students studying in another EU-25, EEA or Candidate country, 2010 ⁽¹⁾	Δημόσιες δαπάνες για την εκπαίδευση σαν ποσοστό στο ΑΕΠ, 2009 ⁽¹⁾ Public expenditure on education as a percentage of GDP, 2009 ⁽¹⁾								
				Άντρες Men	Γυναίκες Women	Σύνολο Total	Άντρες Men				Γυναίκες Women	Σύνολο Total						
Μάλτα Malta	52,9	66,5	59,2	34,4	28,6	31,5	38,9	27,6	33,5	16,1	14,6	15,3	20,1	22,1	21,1	6,6	16,8	5,5
Νορβηγία Norway	65,4	77,2	71,2	81,2	81,4	81,3	19,9	13,1	16,6	33,4	42,0	37,6	41,5	56,4	48,8	18,2	10,3	7,3
Ολλανδία Netherlands	74,6	81,9	78,2	73,7	71,0	72,3	10,8	7,2	9,1	33,5	30,7	32,1	37,3	44,8	41,1	16,7	2,4	5,9
Ουγγαρία Hungary	82,0	84,5	83,3	84,6	79,0	81,8	12,1	10,3	11,2	18,7	23,5	21,1	23,2	33,4	28,1	2,7	2,4	5,1
Πολωνία Poland	87,4	92,8	90,0	89,2	88,9	89,1	7,4	3,8	5,6	19,8	27,6	23,7	30,3	43,5	36,9	4,5	1,6	5,1
Πορτογαλία Portugal	58,0	71,0	64,4	32,0	37,0	35,0	28,2	18,1	23,2	14,5	19,9	17,3	21,7	30,5	26,1	11,0	5,2	5,8
Ρουμανία Romania	77,9	81,3	79,6	78,9	71,1	74,9	18,5	16,6	17,5	14,6	15,1	14,9	19,7	21,0	20,4	1,6	3,9	4,2
Σλοβακία Slovak Republic	92,6	94,0	93,3	93,3	89,4	91,3	5,4	4,6	5,0	17,0	20,5	18,8	19,6	27,4	23,4	3,9	12,2	4,1
Σλοβενία Slovenia	86,8	94,1	90,1	86,3	82,5	84,5	5,7	2,5	4,2	20,3	30,1	25,1	29,4	47,3	37,9	15,9	6,1	5,7

(Συνέχεια-Cont'd)

ΣΥΝΟΠΤΙΚΟΣ ΠΙΝΑΚΑΣ XVI(συνέχ.). ΣΥΓΚΡΙΣΗ ΔΕΙΚΤΩΝ ΕΚΠΑΙΔΕΥΣΗΣ ΜΕΤΑΞΥ ΧΩΡΩΝ ΤΗΣ ΕΥΡΩΠΗΣ
SUMMARY TABLE XVI(cont'd.). COMPARISON OF EDUCATION INDICATORS BETWEEN EUROPEAN COUNTRIES

Χώρα Country	Ποσοστό νέων στις ηλικίες 20-24 χρονών με μορφωτικό επίπεδο τουλάχιστον το Λύκειο, 2011 ⁽¹⁾	Ποσοστό των ατόμων ηλικίας 25-64 χρονών με μορφωτικό επίπεδο τουλάχιστον το Λύκειο, 2011 ⁽¹⁾	Πρώορα αποσυρθέντες από την εκπαίδευση και την επιμόρφωση, 2011 ^(1,2)	Ποσοστό πληθυσμού στις ηλικίες 25-64 με προσόντα τριτοβάθμιας εκπαίδευσης, 2011 ⁽¹⁾	Ποσοστό πληθυσμού στις ηλικίες 30-34 με προσόντα τριτοβάθμιας εκπαίδευσης, 2011 ⁽¹⁾	Δια Βίου Μάθηση, 2011 ^(1,3)	Ποσοστό φοιτητών που σπουδάζουν σε άλλη Ευρωπαϊκή χώρα (EU-25, EEA ή Υποψήφια χώρα), 2010 ⁽¹⁾	Δημόσιες δαπάνες για την εκπαίδευση σαν ποσοστό στο ΑΕΠ, 2009 ⁽¹⁾							
	Percentage of young people in the ages 20-24 with highest educational attainment at least Upper Secondary level, 2011 ⁽¹⁾	Percentage of the population aged 25-64 having completed at least Upper Secondary level, 2011 ⁽¹⁾	Early leavers from education and training, 2011 ^(1,2)	Percentage of people between ages 25-64 with tertiary education qualifications, 2011 ⁽¹⁾	Percentage of people between ages 30-34 with tertiary education qualifications, 2011 ⁽¹⁾	Lifelong Learning, 2011 ^(1,3)	Percentage of students studying in another EU-25, EEA or Candidate country, 2010 ⁽¹⁾	Public expenditure on education as a percentage of GDP, 2009 ⁽¹⁾							
	Άντρες Men	Γυναίκες Women	Σύνολο Total	Άντρες Men	Γυναίκες Women	Σύνολο Total	Άντρες Men	Γυναίκες Women	Σύνολο Total						
Σουηδία Sweden	87,4 ^(pr)	90,0 ^(pr)	88,7 ^(pr)	81,8 ^(pr)	82,2 ^(pr)	82,0 ^(pr)	7,8 ^(pr)	5,3 ^(pr)	6,6 ^(pr)	40,6 ^(pr)	54,6 ^(pr)	47,5 ^(pr)	25,0	3,6	7,3
Τσεχία Czech	90,6	92,8	91,7	95,0	89,6	92,3	5,4	4,4	4,9	18,4	18,1	18,2	11,4	2,9	4,4
Φινλανδία Finland	83,6	87,3	85,4	81,2	86,3	83,7	11,2	8,4	9,8	33,0	45,7	39,3	23,8	2,9	6,8

Πηγή / Source :

⁽¹⁾ Eurostat database, November 2011, Eurostat

Σημείωση/Note:

⁽²⁾ Ποσοστό του πληθυσμού ηλικίας 18-24 με ανώτατο μορφωτικό επίπεδο το γυμνάσιο -3 χρόνια- και τώρα δεν φοιτά σε σχολείο

⁽²⁾ Percentage of the population aged 18-24 with at most lower secondary education and not in further education or training

⁽³⁾ Δια βίου μάθηση αναφέρεται στο ποσοστό των ατόμων ηλικίας 25-64 οι οποίοι συμμετέχουν σε προγράμματα μάθησης στην κανονική ή μη-κανονική εκπαίδευση, κατά τη διάρκεια των 4 εβδομάδων πριν την έρευνα (Έρευνα Εργατικού Δυναμικού)

⁽³⁾ Lifelong learning refers to the percentage of the persons aged 25-64 who participate in learning activities in formal or non-formal education during the 4 weeks preceding the survey (Labour Force Survey).

⁽⁴⁾ Τα στοιχεία αναφέρονται στο 2007

⁽⁴⁾ Data refer to 2007

^(pr) Προκαταρκτικά / Provisional

Μ Ε Ρ Ο Σ Α

**ΠΡΟΣΧΟΛΙΚΗ ΚΑΙ ΠΡΟΔΗΜΟΤΙΚΗ ΕΚΠΑΙΔΕΥΣΗ,
ΣΧΟΛΙΚΟ ΕΤΟΣ 2010/2011**

P A R T A

**PRE-SCHOOL AND PRE-PRIMARY EDUCATION,
SCHOOL YEAR 2010/2011**

ΠΡΟΣΧΟΛΙΚΗ ΚΑΙ ΠΡΟΔΗΜΟΤΙΚΗ ΕΚΠΑΙΔΕΥΣΗ
PRE-SCHOOL AND PRE-PRIMARY EDUCATION

ΠΙΝΑΚΑΣ 1. ΣΧΟΛΕΙΑ, ΠΑΙΔΙΑ ΚΑΙ ΔΙΔΑΚΤΙΚΟ ΠΡΟΣΩΠΙΚΟ, ΚΑΤΑ ΕΠΙΠΕΔΟ ΚΑΙ ΤΥΠΟ ΣΧΟΛΕΙΟΥ, 2010/2011
TABLE 1. SCHOOLS, CHILDREN AND TEACHING PERSONNEL BY LEVEL AND TYPE OF SCHOOL, 2010/2011

Επίπεδο και τύπος σχολείου	Σχολεία Schools	Παιδιά Children		Διδακτικό προσωπικό (Πλήρη και Μερική Απασχ.) Teaching Personnel (Full and Part Time)			Διδακτικό προσωπικό (ΠΠΑ) ⁽¹⁾ Teaching Personnel (FTE) ⁽¹⁾	Παιδιά ανά δάσκαλο Children/ teacher ratio	Level and type of school	
		Αγόρια Boys	Κορίτσια Girls	Σύνολο Total	Άνδρες Men	Γυναίκες Women				Σύνολο Total
ΝΗΠΙΑΓΩΓΕΙΑ	466	11.169	10.343	21.512	14	1.654	1.668	1.532	14,0	KINDERGARTEN
Δημόσια	251	5.624	5.152	10.776	2	827	829	715	15,1	Public
Κοινοτικά	55	842	765	1.607	0	87	87	87	18,5	Communal
Ιδιωτικά	160	4.703	4.426	9.129	12	740	752	730	12,5	Private
ΠΑΙΔΟΚΟΜΙΚΟΙ ΣΤΑΘΜΟΙ	214	3.708	3.362	7.070	4	686	690	670	10,6	DAY NURSERY SCHOOLS
Δημόσιοι	11	196	180	376	0	54	54	54	7,0	Public
Κοινοτικοί	56	1.161	1.027	2.188	0	209	209	202	10,8	Communal
Ιδιωτικοί	147	2.351	2.155	4.506	4	423	427	414	10,9	Private
ΣΥΝΟΛΟ	680	14.877	13.705	28.582	18	2.340	2.358	2.202	13,0	TOTAL

(1) ΠΠΑ: Ισοδύναμο Πλήρους Απασχόλησης

(1) FTE: Full Time Equivalent

ΠΡΟΣΧΟΛΙΚΗ ΚΑΙ ΠΡΩΤΟΒΑΘΜΙΑ ΕΚΠΑΙΔΕΥΣΗ
PRE-SCHOOL AND PRE-PRIMARY EDUCATION

ΠΙΝΑΚΑΣ 2. ΣΧΟΛΕΙΑ, ΠΑΙΔΙΑ ΚΑΙ ΔΙΔΑΚΤΙΚΟ ΠΡΟΣΩΠΙΚΟ, ΚΑΤΑ ΕΠΙΠΕΔΟ, ΤΥΠΟ ΣΧΟΛΕΙΟΥ ΚΑΙ ΕΠΑΡΧΙΑ, 2010/2011
TABLE 2. SCHOOLS, CHILDREN AND TEACHING PERSONNEL BY LEVEL, TYPE OF SCHOOL AND DISTRICT, 2010/2011

Επίπεδο, τύπος σχολείου και επαρχία	Δημόσια-Public						Ιδιωτικά-Private						Γενικό σύνολο Grand total			Level, type of school and district
	Κοινοτικά-Communal			Ιδιωτικά-Private			Σχολεία Schools	Παιδιά Children	Διδακτικό προσωπικό (ΙΠΑ) ⁽¹⁾ Teaching personnel (FTE) ⁽¹⁾	Σχολεία Schools	Παιδιά Children	Διδακτικό προσωπικό (ΙΠΑ) ⁽¹⁾ Teaching personnel (FTE) ⁽¹⁾	Σχολεία Schools	Παιδιά Children	Διδακτικό προσωπικό (ΙΠΑ) ⁽¹⁾ Teaching personnel (FTE) ⁽¹⁾	
	Σχολεία Schools	Παιδιά Children	Διδακτικό προσωπικό (ΙΠΑ) ⁽¹⁾ Teaching Personnel (FTE) ⁽¹⁾	Σχολεία Schools	Παιδιά Children	Διδακτικό προσωπικό (ΙΠΑ) ⁽¹⁾ Teaching personnel (FTE) ⁽¹⁾										
ΝΗΣΙΑΙΩΓΕΙΑ																KINDERGARTEN
Λευκωσία	93	3.761	260	25	673	41	83	5.087	426	201	9.521	727				Lefkosia
Αστικές	48	2.332	164	16	484	31	75	4.603	392	139	7.419	587				Urban
Αγροτικές	45	1.429	96	9	189	10	8	484	34	62	2.102	140				Rural
Αιμόχωστος	14	733	45	6	347	19	1	55	3	21	1.135	67				Ammochostos
Αγροτικές	14	733	45	6	347	19	1	55	3	21	1.135	67				Rural
Λάρνακα	52	2.126	134	7	163	8	24	1.142	80	83	3.431	222				Larnaca
Αστικές	22	1.208	74	2	50	2	19	849	62	43	2.107	138				Urban
Αγροτικές	30	918	60	5	113	6	5	293	18	40	1.324	84				Rural
Λεμεσός	57	2.563	172	12	302	14	50	2.729	212	119	5.594	398				Lemesos
Αστικές	29	1.683	111	11	277	13	47	2.559	198	87	4.519	322				Urban
Αγροτικές	28	880	61	1	25	1	3	170	14	32	1.075	76				Rural
Πάφος	35	1.593	104	5	122	5	2	116	9	42	1.831	118				Pafos
Αστικές	17	1.144	72	4	98	4	2	116	9	23	1.358	85				Urban
Αγροτικές	18	449	32	1	24	1	0	0	0	19	473	33				Rural
Σύνολο	251	10.776	715	55	1.607	87	160	9.129	730	466	21.512	1.532				Total
Αστικές	116	6.367	421	33	909	50	143	8.127	661	292	15.403	1.132				Urban
Αγροτικές	135	4.409	294	22	698	37	17	1.002	69	174	6.109	400				Rural

(Συνέχεια-Cont'd)

⁽¹⁾ ΙΠΑ: Ισοδύναμο Πλήρους Απασχόλησης

⁽¹⁾ FTE: Full Time Equivalent

ΠΡΟΣΧΟΛΙΚΗ ΚΑΙ ΠΡΟΛΗΜΟΤΙΚΗ ΕΚΠΑΙΔΕΥΣΗ
PRE-SCHOOL AND PRE-PRIMARY EDUCATION

ΠΙΝΑΚΑΣ 2(συνέζ). ΣΧΟΛΕΙΑ, ΠΑΙΔΙΑ ΚΑΙ ΔΙΔΑΚΤΙΚΟ ΠΡΟΣΩΠΙΚΟ, ΚΑΤΑ ΕΠΙΠΕΔΟ ΚΑΙ ΤΥΠΟ ΣΧΟΛΕΙΟΥ ΚΑΙ ΤΥΠΟ ΣΧΟΛΕΙΟΥ ΚΑΙ ΕΠΑΡΧΙΑ, 2010/2011
TABLE 2(cont'd). SCHOOLS, CHILDREN AND TEACHING PERSONNEL BY LEVEL AND TYPE OF SCHOOL AND DISTRICT, 2010/2011

Επίπεδο, τύπος σχολείου και επαρχία	Δημόσια-Public			Ιδιωτικά-Private			Γενικό σύνολο Grand total			Level,type of school and district
	Σχολεία Schools	Παιδιά Children	Διδακτικό προσωπικό (ΠΠΑ) ⁽¹⁾ Teaching Personnel (FTE) ⁽¹⁾	Κοινοτικά-Communal			Ιδιωτικά-Private			
				Σχολεία Schools	Παιδιά Children	Διδακτικό προσωπικό (ΠΠΑ) ⁽¹⁾ Teaching Personnel (FTE) ⁽¹⁾	Σχολεία Schools	Παιδιά Children	Διδακτικό προσωπικό (ΠΠΑ) ⁽¹⁾ Teaching personnel (FTE) ⁽¹⁾	
ΠΑΙΔΟΚΟΜΙΚΟΙ ΣΤΑΘΜΟΙ										DAY NURSERY SCHOOLS
Λευκωσία	4	126	17	24	895	91	33	978	100	208
Αστικές	4	126	17	8	387	37	25	695	76	130
Αγροτικές	0	0	0	16	508	54	8	283	24	78
Αμμόχωστος	0	0	0	7	230	17	17	586	45	62
Αγροτικές	0	0	0	7	230	17	17	586	45	62
Λάρνακα	4	119	15	12	549	47	24	810	66	128
Αστικές	3	94	11	4	211	17	19	640	51	79
Αγροτικές	1	25	4	8	338	30	5	170	15	49
Λεμεσός	2	92	16	11	420	38	52	1.486	148	202
Αστικές	2	92	16	5	300	24	49	1.408	141	181
Αγροτικές	0	0	0	6	120	14	3	78	7	21
Πάφος	1	39	6	2	94	10	21	646	56	72
Αστικές	1	39	6	1	67	7	20	629	55	68
Αγροτικές	0	0	0	1	27	3	1	17	1	4
Σύνολο	11	376	54	56	2.188	203	147	4.506	415	672
Αστικές	10	351	50	18	965	85	113	3.372	323	458
Αγροτικές	1	25	4	38	1.223	118	34	1.134	92	214
ΣΥΝΟΛΟ	262	11.152	769	111	3.795	290	307	13.635	1.145	2.204
Αστικές	126	6.718	471	51	1.874	135	256	11.499	984	1.590
Αγροτικές	136	4.434	298	60	1.921	155	51	2.136	161	614
										TOTAL
										Urban
										Rural

⁽¹⁾ ΠΠΑ: Ισοδύναμο Πλήρους Απασχόλησης

⁽¹⁾ FTE: Full Time Equivalent

ΠΡΟΣΧΟΛΙΚΗ ΚΑΙ ΠΡΟΛΗΜΜΟΤΙΚΗ ΕΚΠΑΙΔΕΥΣΗ
PRE-SCHOOL AND PRE-PRIMARY EDUCATION

ΠΙΝΑΚΑΣ 3. ΑΡΙΘΜΟΣ ΠΑΙΔΙΩΝ ΚΑΤΑ ΕΠΙΠΕΔΟ, ΗΛΙΚΙΑ, ΤΥΠΟ ΣΧΟΛΕΙΟΥ ΚΑΙ ΦΥΛΟ, 2010/2011
TABLE 3. NUMBER OF CHILDREN BY LEVEL, AGE, TYPE OF SCHOOL AND SEX, 2010/2011

Επίπεδο και ηλικία	Δημόσια Public		Κοινοτικά Communal		Ιδιωτικά Private		Γενικό σύνολο Grand total		Level and age
	Αγόρια Boys	Κορίτσια Girls	Αγόρια Boys	Κορίτσια Girls	Αγόρια Boys	Κορίτσια Girls	Αγόρια Boys	Κορίτσια Girls	
ΝΗΠΙΑΓΩΓΕΙΑ									KINDERGARTEN
<1 χρονών	0	0	0	0	0	0	27	40	<1years
1 "	0	0	0	0	139	301	162	139	1 "
2 "	4	1	0	0	890	1.644	894	755	2 "
3 "	380	393	773	325	372	697	1.274	1.922	3 "
4 "	1.735	1.584	3.319	403	435	838	1.356	3.243	4 "
5 "	3.347	3.094	6.441	35	35	70	971	4.353	5 "
6 "	142	77	219	2	2	23	153	91	6 "
7 "	16	3	19	0	0	1	16	4	7 "
8 "	0	0	0	0	0	33	12	21	8 "
Σύνολο	5.624	5.152	10.776	842	765	1.607	4.703	10.343	Total
<i>Από τα οποία με ειδικές ανάγκες</i>	<i>148</i>	<i>63</i>	<i>211</i>	<i>5</i>	<i>1</i>	<i>6</i>	<i>9</i>	<i>67</i>	<i>Of which with special needs</i>
ΠΑΙΔΟΚΟΜΙΚΟΙ ΣΤΑΘΜΟΙ									DAY NURSERY SCHOOLS
<1 χρονών	3	2	5	50	42	92	76	119	<1years
1 "	12	11	23	160	133	293	318	490	1 "
2 "	39	53	92	356	335	691	636	1.031	2 "
3 "	74	58	132	367	336	703	724	1.165	3 "
4 "	68	56	124	226	175	401	505	799	4 "
5 "	0	0	0	2	6	8	78	59	5 "
6 "	0	0	0	0	0	0	11	8	6 "
7 "	0	0	0	0	0	0	3	0	7 "
Σύνολο	196	180	376	1.161	1.027	2.188	2.351	3.708	Total
<i>Από τα οποία με ειδικές ανάγκες</i>	<i>0</i>	<i>1</i>	<i>1</i>	<i>1</i>	<i>0</i>	<i>1</i>	<i>5</i>	<i>8</i>	<i>Of which with special needs</i>
ΣΥΝΟΛΟ	5.820	5.332	11.152	2.003	1.792	3.795	7.054	13.708	TOTAL
<i>Από τα οποία με ειδικές ανάγκες</i>	<i>148</i>	<i>64</i>	<i>212</i>	<i>6</i>	<i>1</i>	<i>7</i>	<i>14</i>	<i>75</i>	<i>Of which with special needs</i>

ΠΡΟΣΧΟΛΙΚΗ ΚΑΙ ΠΡΟΔΗΜΟΤΙΚΗ ΕΚΠΑΙΔΕΥΣΗ
PRE-SCHOOL AND PRE-PRIMARY EDUCATION

ΠΙΝΑΚΑΣ 5. ΑΡΙΘΜΟΣ ΞΕΝΩΝ ΠΑΙΔΙΩΝ ΚΑΤΑ ΧΩΡΑ ΥΠΗΚΟΟΤΗΤΑΣ, ΤΥΠΟ ΣΧΟΛΕΙΟΥ ΚΑΙ ΦΥΛΟ, 2010/2011

TABLE 5. NUMBER OF FOREIGN CHILDREN BY COUNTRY OF NATIONALITY, TYPE OF SCHOOL AND SEX, 2010/2011

Χώρα υπηκοότητας	Δημόσια Public		Κοινοτικά Communal		Ιδιωτικά Private		Γενικό σύνολο Grand total			Country of nationality			
	Αγόρια Boys	Κορίτσια Girls	Σύνολο Total	Αγόρια Boys	Κορίτσια Girls	Σύνολο Total	Αγόρια Boys	Κορίτσια Girls	Σύνολο Total				
											Country of nationality		
ΝΗΠΙΑΓΩΓΕΙΑ ΚΑΙ ΠΑΙΔΟΚΟΜΙΚΟΙ ΣΤΑΘΜΟΙ													
<u>Χώρες Ευρωπαϊκής Ένωσης</u>													
Αυστρία	1	1	2	0	0	0	0	3	3	1	4	5	Austria
Βέλγιο	0	0	0	0	0	0	0	3	3	0	3	3	Belgium
Βουλγαρία	83	81	164	22	28	50	54	58	112	159	167	326	Bulgaria
Γαλλία	6	1	7	0	0	0	19	9	28	25	10	35	France
Γερμανία	0	3	3	0	1	1	9	9	18	9	13	22	Germany
Δανία	0	0	0	0	0	0	2	0	2	2	0	2	Denmark
Ελλάδα	114	89	203	19	24	43	76	68	144	209	181	390	Greece
Έλληνες της Αλβανίας	2	0	2	0	0	0	0	2	2	2	2	4	Greeks of Albania
Έλληνες του Πόντου	150	116	266	34	24	58	95	94	189	279	234	513	Greeks of Pontos
Εσθονία	0	0	0	0	0	0	0	2	2	0	2	2	Estonia
Ηνωμένο Βασίλειο	50	49	99	14	18	32	108	129	237	172	196	368	United Kingdom
Ιρλανδία	1	0	1	0	0	0	2	1	3	3	1	4	Ireland
Ισπανία	1	0	1	1	0	1	1	0	1	3	0	3	Spain
Ιταλία	0	0	0	0	0	0	6	5	11	6	5	11	Italy
Λετονία	1	3	4	1	0	1	0	5	5	2	8	10	Latvia
Λιθουανία	3	1	4	0	0	0	1	0	1	4	1	5	Lithuania
Μάλτα	0	1	1	0	0	0	0	1	1	0	2	2	Malta
Ολλανδία	1	0	1	0	0	0	4	4	8	5	4	9	Netherlands
Ουγγαρία	0	0	0	0	0	0	3	2	5	3	2	5	Hungary
Πολωνία	4	9	13	2	5	7	17	16	33	23	30	53	Poland
Πορτογαλία	0	0	0	0	0	0	3	2	5	3	2	5	Portugal
Ρουμανία	81	91	172	34	37	71	87	64	151	202	192	394	Romania

(Συνέχεια-Cont'd)

ΠΡΟΣΧΟΛΙΚΗ ΚΑΙ ΠΡΩΤΟΒΗΜΟΤΙΚΗ ΕΚΠΑΙΔΕΥΣΗ
PRE-SCHOOL AND PRE-PRIMARY EDUCATION

ΠΙΝΑΚΑΣ 5(συνέχ.). ΑΡΙΘΜΟΣ ΞΕΝΩΝ ΠΑΙΔΙΩΝ ΚΑΤΑ ΧΩΡΑ ΥΠΗΚΟΟΤΗΤΑΣ, ΤΥΠΟ ΣΧΟΛΕΙΟΥ ΚΑΙ ΦΥΛΟ, 2010/2011
TABLE 5(cont'd). NUMBER OF FOREIGN CHILDREN BY COUNTRY OF NATIONALITY, TYPE OF SCHOOL AND SEX, 2010/2011

Χώρα υπηκοότητας	Δημόσια Public		Κοινοτικά Communal		Ιδιωτικά Private		Γενικό σύνολο Grand total		Country of nationality
	Αγόρια Boys	Κορίτσια Girls	Αγόρια Boys	Κορίτσια Girls	Αγόρια Boys	Κορίτσια Girls	Αγόρια Boys	Κορίτσια Girls	
Σλοβακία	4	4	1	1	0	3	5	8	Slovakia
Σλοβενία	0	0	0	0	2	1	2	1	Slovenia
Σουηδία	0	1	0	2	0	4	0	7	Sweden
Τσεχία	0	0	0	1	1	1	1	2	Czech Republic
Σύνολο	502	450	128	141	490	486	1.120	1.077	Total
Άλλες χώρες									Other countries
Αίγυπτος	13	6	0	2	9	6	22	14	Egypt
Αρμενία	1	3	0	0	8	11	9	14	Armenia
Γεωργία	47	42	43	26	8	8	98	76	Georgia
Η.Π.Α.	3	1	0	1	12	13	15	15	U.S.A.
Ινδία	2	1	3	4	16	20	21	25	India
Ιορδανία	4	7	1	2	1	1	6	10	Jordan
Ιράκ	33	41	3	4	2	1	38	46	Iraq
Ιράν	11	12	2	3	8	11	21	26	Iran
Ισραήλ	0	0	0	0	10	15	10	15	Israel
Λίβανος	2	3	0	1	13	10	15	14	Lebanon
Μολδαβία	4	4	2	0	2	3	8	7	Moldova
Νότιος Αφρική	3	2	0	0	2	6	5	8	South Africa

(Συνέχεια-Cont'd)

ΠΡΟΣΧΟΛΙΚΗ ΚΑΙ ΠΡΟΔΗΜΟΤΙΚΗ ΕΚΠΑΙΔΕΥΣΗ
PRE-SCHOOL AND PRE-PRIMARY EDUCATION

ΠΙΝΑΚΑΣ 5(συνέχ.). ΑΡΙΘΜΟΣ ΞΕΝΩΝ ΠΑΙΔΙΩΝ ΚΑΤΑ ΧΩΡΑ ΥΠΗΚΟΟΤΗΤΑΣ, ΤΥΠΟ ΣΧΟΛΕΙΟΥ ΚΑΙ ΦΥΛΟ, 2010/2011

TABLE 5(cont'd). NUMBER OF FOREIGN CHILDREN BY COUNTRY OF NATIONALITY, TYPE OF SCHOOL AND SEX, 2010/2011

Χώρα υπηκοότητας	Δημόσια Public		Κοινοτικά Communal		Ιδιωτικά Private		Γενικό σύνολο Grand total			Country of nationality			
	Αγόρια Boys	Κορίτσια Girls	Σύνολο Total	Αγόρια Boys	Κορίτσια Girls	Σύνολο Total	Αγόρια Boys	Κορίτσια Girls	Σύνολο Total				
Ουκρανία	10	10	20	2	0	2	13	13	26	25	23	48	Ukraine
Πακιστάν	8	3	11	1	1	2	0	0	0	9	4	13	Pakistan
Παλαιστίνη	31	10	41	2	0	2	1	2	3	34	12	46	Palestine
Ρωσία	29	49	78	12	5	17	128	117	245	169	171	340	Russia
Σερβία	2	2	4	3	1	4	7	6	13	12	9	21	Serbia
Σρι Λάνκα	4	3	7	2	0	2	10	18	28	16	21	37	Sri Lanka
Συρία	51	49	100	5	4	9	8	14	22	64	67	131	Syria
Τουρκία	10	11	21	2	1	3	1	2	3	13	14	27	Turkey
Φιλιππίνες	8	8	16	1	4	5	3	3	6	12	15	27	Philippines
Άλλες χώρες	9	8	17	10	4	14	20	17	37	39	29	68	Other countries
Σύνολο	285	275	560	94	63	157	282	297	579	661	635	1.296	Total
Γενικό Σύνολο	787	725	1.512	222	204	426	772	783	1.555	1.781	1.712	3.493	Grand Total

ΠΡΟΣΧΟΛΙΚΗ ΚΑΙ ΠΡΟΔΗΜΟΤΙΚΗ ΕΚΠΑΙΔΕΥΣΗ
PRE-SCHOOL AND PRE-PRIMARY EDUCATION

ΠΙΝΑΚΑΣ 6. ΑΡΙΘΜΟΣ ΠΑΙΔΙΩΝ ΤΩΝ ΙΔΙΩΤΙΚΩΝ ΣΧΟΛΕΙΩΝ ΚΑΤΑ ΕΠΙΠΕΔΟ, ΕΠΙΠΡΟΣΘΕΤΗ ΓΛΩΣΣΑ ⁽¹⁾ ΠΟΥ ΔΙΔΑΣΚΟΝΤΑΙ ΚΑΙ ΦΥΛΟ, 2010/2011
TABLE 6. NUMBER OF CHILDREN OF PRIVATE SCHOOLS BY LEVEL OF EDUCATION, ADDITIONAL LANGUAGE ⁽¹⁾ TAUGHT AND SEX, 2010/2011

Επίπεδο και γλώσσα	Ιδιωτικά Private			Level and language
	Αγόρια Boys	Κορίτσια Girls	Σύνολο Total	
ΝΗΠΙΑΓΩΓΕΙΑ				KINDERGARTEN
Ελληνικά	323	360	683	Greek
Αγγλικά	484	515	999	English
ΠΑΙΔΟΚΟΜΙΚΟΙ ΣΤΑΘΜΟΙ				DAY NURSERY SCHOOLS
Ελληνικά	183	164	347	Greek
Αγγλικά	189	179	368	English
Αραβικά	7	5	12	Arabic
ΝΗΠΙΑΓΩΓΕΙΑ ΚΑΙ ΠΑΙΔΟΚΟΜΙΚΟΙ ΣΤΑΘΜΟΙ				KINDERGARTEN AND DAY NURSERY SCHOOLS
Ελληνικά	506	524	1.030	Greek
Αγγλικά	673	694	1.367	English
Αραβικά	7	5	12	Arabic

Σημείωση : Παιδιά σε ιδιωτικά ιδρύματα μπορεί να διδάσκονται περισσότερες από μια γλώσσα.

Στα δημόσια και κοινοτικά εκπαιδευτικά ιδρύματα δεν διδάσκεται επιπρόσθετη γλώσσα.

Note : Children in private institutions may be taught more than one language.

In public and communal educational institutions no additional language is taught.

(1) Επιπρόσθετη γλώσσα: Γλώσσα που διδάσκεται εκτός της γλώσσας διδασκαλίας του σχολείου

(1) Additional language: Language taught except the teaching language of the school

ΠΡΟΣΧΟΛΙΚΗ ΚΑΙ ΠΡΟΔΗΜΟΤΙΚΗ ΕΚΠΑΙΔΕΥΣΗ
PRE-SCHOOL AND PRE-PRIMARY EDUCATION

ΠΙΝΑΚΑΣ 7. ΑΡΙΘΜΟΣ ΠΑΙΔΙΩΝ ΚΑΤΑ ΕΠΙΠΕΔΟ, ΓΛΩΣΣΑ ΔΙΔΑΣΚΑΛΙΑΣ ΤΟΥ ΣΧΟΛΕΙΟΥ, ΤΥΠΟΣ ΣΧΟΛΕΙΟΥ ΚΑΙ ΦΥΛΟ, 2010/2011
TABLE 7. NUMBER OF PUPILS BY LEVEL, TEACHING LANGUAGE OF SCHOOL, TYPE OF SCHOOL AND SEX, 2010/2011

Επίπεδο και γλώσσα διδασκαλίας	Δημόσια Public		Κοινοτικά Communal		Ιδιωτικά Private		Γενικό σύνολο Grand total		Level and teaching language
	Αγόρια Boys	Κορίτσια Girls	Αγόρια Boys	Κορίτσια Girls	Αγόρια Boys	Κορίτσια Girls	Αγόρια Boys	Κορίτσια Girls	
ΝΗΠΙΑΓΩΓΕΙΑ									KINDERGARTEN
Ελληνικά	5.624	5.152	842	765	1.607	3.718	4.097	7.815	Greek
Αγγλικά	0	0	0	0	0	660	550	660	English
Γαλλικά	0	0	0	0	0	12	16	12	French
Αρμένικα	0	0	0	0	0	23	21	23	Armenian
Ρωσικά	0	0	0	0	0	13	19	13	Russian
Σύνολο	5.624	5.152	842	765	1.607	4.426	4.703	9.129	Total
ΠΑΙΔΟΚΟΜΙΚΟΙ ΣΤΑΘΜΟΙ									DAY NURSERY SCHOOLS
Ελληνικά	196	180	376	1.027	2.188	1.833	1.983	3.816	Greek
Αγγλικά	0	0	0	0	0	317	356	317	English
Αρμένικα	0	0	0	0	0	3	6	3	Armenian
Ρωσικά	0	0	0	0	0	2	6	2	Russian
Σύνολο	196	180	376	1.027	2.188	2.155	2.351	4.506	Total
ΝΗΠΙΑΓΩΓΕΙΑ ΚΑΙ ΠΑΙΔΟΚΟΜΙΚΟΙ ΣΤΑΘΜΟΙ									KINDERGARTEN AND DAY NURSERY SCHOOLS
Ελληνικά	5.820	5.332	11.152	1.792	3.795	5.551	6.080	11.631	Greek
Αγγλικά	0	0	0	0	0	977	906	977	English
Γαλλικά	0	0	0	0	0	12	16	12	French
Αρμένικα	0	0	0	0	0	26	27	26	Armenian
Ρωσικά	0	0	0	0	0	15	25	15	Russian
Σύνολο	5.820	5.332	11.152	1.792	3.795	6.581	7.054	13.635	Total

ΠΡΟΣΧΟΛΙΚΗ ΚΑΙ ΠΡΩΤΟΒΗΜΟΤΙΚΗ ΕΚΠΑΙΔΕΥΣΗ
PRE-SCHOOL AND PRE-PRIMARY EDUCATION

ΠΙΝΑΚΑΣ 8. ΑΡΙΘΜΟΣ ΔΙΔΑΚΤΙΚΟΥ ΚΑΙ ΔΙΕΥΘΥΝΤΙΚΟΥ ΠΡΟΣΩΠΙΚΟΥ ΚΑΤΑ ΕΠΙΠΕΔΟ, ΘΕΣΗ, ΤΥΠΟ ΣΧΟΛΕΙΟΥ, ΠΛΗΡΗΣ/ΜΕΡΙΚΗ ΑΠΑΣΧΟΛΗΣΗ, ΣΟΛΥΝΑΜΟ ΠΛΗΡΟΥΣ ΑΠΑΣΧΟΛΗΣΗΣ ΚΑΙ ΦΥΛΟ, 2010/2011

TABLE 8. NUMBER OF TEACHING AND MANAGEMENT PERSONNEL BY LEVEL, POST, TYPE OF SCHOOL, FULL/PART TIME, FULL TIME EQUIVALENT AND SEX, 2010/2011

Επίπεδο, θέση και τύπος σχολείου	Πλήρης απασχόληση Full-time			Μερική απασχόληση Part-time			Ισοδύναμο Πλήρους Απασχόλησης (ΗΠΑ) Full Time Equivalent (FTE)			Level, post and type of school
	Άντρες Men	Γυναίκες Women	Σύνολο Total	Άντρες Men	Γυναίκες Women	Σύνολο Total	Άντρες Men	Γυναίκες Women	Σύνολο Total	
	ΝΗΠΙΑΓΩΓΕΙΑ									
Διευθυντές	8	284	292	1	8	9	8	287	295	KINDERGARTEN
Δημόσια	1	136	137	0	0	0	1	136	137	Headmasters/Headmistresses
Κοινοτικά	0	5	5	0	0	0	0	5	5	Public
Ιδιωτικά	7	143	150	1	8	9	7	146	153	Communal
Διδακτικό Προσωπικό	3	1.220	1.223	2	28	30	4	1.233	1.237	Private
Δημόσια	1	577	578	0	0	0	1	577	578	Teaching Personnel
Κοινοτικά	0	82	82	0	0	0	0	82	82	Public
Ιδιωτικά	2	561	563	2	28	30	3	574	577	Communal
Σύνολο	11	1.504	1.515	3	36	39	12	1.520	1.532	Private
Δημόσια	2	713	715	0	0	0	2	713	715	Total
Κοινοτικά	0	87	87	0	0	0	0	87	87	Public
Ιδιωτικά	9	704	713	3	36	39	10	720	730	Communal
										Private
ΠΑΙΔΟΚΟΜΙΚΟΙ ΣΤΑΘΜΟΙ										DAY NURSERY SCHOOLS
Διευθυντές	3	155	158	1	8	9	3	159	162	Headmasters/Headmistresses
Δημόσια	0	4	4	0	0	0	0	4	4	Public
Κοινοτικά	0	38	38	0	4	4	0	39	39	Communal
Ιδιωτικά	3	113	116	1	4	5	3	116	119	Private
Διδακτικό Προσωπικό	0	473	473	0	50	50	0	507	507	Teaching Personnel
Δημόσια	0	50	50	0	0	0	0	50	50	Public
Κοινοτικά	0	154	154	0	13	13	0	163	163	Communal
Ιδιωτικά	0	269	269	0	37	37	0	294	294	Private

(Συνέχεια.-cont'd)

ΠΡΟΣΧΟΛΙΚΗ ΚΑΙ ΠΡΟΔΗΜΟΤΙΚΗ ΕΚΠΑΙΔΕΥΣΗ
PRE-SCHOOL AND PRE-PRIMARY EDUCATION

ΠΙΝΑΚΑΣ 8(συνέχ.). ΔΡΙΘΜΟΣ ΔΙΔΑΚΤΙΚΟΥ ΚΑΙ ΔΙΕΥΘΥΝΤΙΚΟΥ ΠΡΟΣΩΠΙΚΟΥ ΚΑΤΑ ΕΠΙΠΕΔΟ, ΘΕΣΗ, ΤΥΠΟ ΣΧΟΛΕΙΟΥ, ΠΛΗΡΗΣ/ΜΕΡΙΚΗ ΑΠΑΣΧΟΛΗΣΗ, ΙΣΟΔΥΝΑΜΟ ΠΛΗΡΟΥΣ ΑΠΑΣΧΟΛΗΣΗΣ ΚΑΙ ΦΥΛΟ, 2010/2011

TABLE 8(cont'd). NUMBER OF TEACHING AND MANAGEMENT PERSONNEL BY LEVEL, POST, TYPE OF SCHOOL, FULL/PART TIME, FULL TIME EQUIVALENT AND SEX, 2010/2011

Επίπεδο, θέση και τύπος σχολείου	Πλήρης απασχόληση Full-time			Μερική απασχόληση Part-time			Ισοδύναμο Πλήρους Απασχόλησης (ΙΠΑ) Full Time Equivalent (FTE)			Level, post and type of school
	Άντρες Men	Γυναίκες Women	Σύνολο Total	Άντρες Men	Γυναίκες Women	Σύνολο Total	Άντρες Men	Γυναίκες Women	Σύνολο Total	
Σύνολο	3	628	631	1	58	59	3	666	669	Total
Δημόσια	0	54	54	0	0	0	0	54	54	Public
Κοινοτικά	0	192	192	0	17	17	0	202	202	Communal
Ιδιωτικά	3	382	385	1	41	42	3	410	413	Private
ΝΗΠΙΑΓΩΓΕΙΑ ΚΑΙ ΠΑΙΔΟΚΟΜΙΚΟΙ ΣΤΑΘΜΟΙ										KINDERGARTENS AND DAY NURSERY SCHOOLS
Διευθυντές	11	439	450	2	16	18	11	446	457	Headmasters/Headmistresses
Δημόσια	1	140	141	0	0	0	1	140	141	Public
Κοινοτικά	0	43	43	0	4	4	0	44	44	Communal
Ιδιωτικά	10	256	266	2	12	14	10	262	272	Private
Διδακτικό Προσωπικό	3	1.693	1.696	2	78	80	4	1.740	1.744	Teaching Personnel
Δημόσια	1	627	628	0	0	0	1	627	628	Public
Κοινοτικά	0	236	236	0	13	13	0	245	245	Communal
Ιδιωτικά	2	830	832	2	65	67	3	868	871	Private
Σύνολο	14	2.132	2.146	4	94	98	15	2.186	2.201	Total
Δημόσια	2	767	769	0	0	0	2	767	769	Public
Κοινοτικά	0	279	279	0	17	17	0	289	289	Communal
Ιδιωτικά	12	1.086	1.098	4	77	81	13	1.130	1.143	Private

**ΠΡΟΣΧΟΛΙΚΗ ΚΑΙ ΠΡΟΔΗΜΟΤΙΚΗ ΕΚΠΑΙΔΕΥΣΗ
PRE-SCHOOL AND PRE-PRIMARY EDUCATION**

ΠΙΝΑΚΑΣ 9. ΑΡΙΘΜΟΣ ΔΙΔΑΚΤΙΚΟΥ ΚΑΙ ΔΙΕΥΘΥΝΤΙΚΟΥ ΠΡΟΣΩΠΙΚΟΥ ΚΑΤΑ ΕΠΙΠΕΔΟ, ΘΕΣΗ, ΟΜΑΔΑ ΗΛΙΚΙΑΣ, ΤΥΠΟ ΣΧΟΛΕΙΟΥ ΚΑΙ ΦΥΛΟ, 2010/2011
TABLE 9. NUMBER OF TEACHING AND MANAGEMENT PERSONNEL BY LEVEL, POST, AGE GROUP, TYPE OF SCHOOL AND SEX, 2010/2011

Επίπεδο, θέση και ομάδα ηλικίας	Δημόσια Public		Κοινοτικά Communal		Ιδιωτικά Private		Γενικό σύνολο Grand total			Level, post and age group
	Άντρες Men	Γυναίκες Women	Άντρες Men	Γυναίκες Women	Άντρες Men	Γυναίκες Women	Άντρες Men	Γυναίκες Women	Σύνολο Total	
ΝΗΠΙΑΓΩΓΕΙΑ	KINDERGARTEN									
Διευθυντές	Headmasters									
< 25 χρονών	0	0	0	0	0	7	7	0	7	7
25 - 29 "	0	0	0	1	0	8	8	0	9	9
30 - 34 "	0	2	0	1	0	28	28	0	31	31
35 - 39 "	1	6	0	0	1	27	28	2	33	35
40 - 44 "	0	5	0	0	2	12	14	2	17	19
45 - 49 "	0	26	0	0	3	21	24	3	47	50
50 - 54 "	0	52	0	3	0	18	18	0	73	73
55 - 59 "	0	45	0	0	1	10	11	1	55	56
60 - 64 "	0	0	0	0	1	6	7	1	6	7
> = 65 "	0	0	0	0	0	12	12	0	12	12
Δε δηλώθηκε	0	0	0	0	0	2	2	0	2	2
Σύνολο	1	136	0	5	8	151	159	9	292	301
Διδακτικό Προσωπικό	Teaching Personnel									
< 25 χρονών	0	0	0	10	0	110	110	0	120	120
25 - 29 "	0	60	0	25	1	199	200	1	284	285
30 - 34 "	0	146	0	30	1	115	116	1	291	292
35 - 39 "	0	114	0	14	0	60	60	0	188	188
40 - 44 "	0	114	0	1	0	31	31	0	146	146
45 - 49 "	1	68	0	0	1	26	27	2	94	96
50 - 54 "	0	37	0	1	1	20	21	1	58	59
55 - 59 "	0	32	0	0	0	12	12	0	44	44
60 - 64 "	0	0	0	1	1	3	3	0	4	4
> = 65 "	0	0	0	0	0	1	1	0	1	1
Δε δηλώθηκε	0	7	0	0	0	12	12	0	19	19
Σύνολο	1	578	0	82	4	589	593	5	1.249	1.254

(Συνέχεια.-Cont'd)

ΠΡΟΣΧΟΛΙΚΗ ΚΑΙ ΠΡΩΤΗΜΟΤΙΚΗ ΕΚΠΑΙΔΕΥΣΗ
PRE-SCHOOL AND PRE-PRIMARY EDUCATION

ΠΙΝΑΚΑΣ 9(συνέχ.). ΑΡΙΘΜΟΣ ΔΙΔΑΚΤΙΚΟΥ ΚΑΙ ΔΙΕΥΘΥΝΤΙΚΟΥ ΠΡΟΣΩΠΙΚΟΥ ΚΑΤΑ ΕΠΙΠΕΔΟ, ΘΕΣΗ, ΗΛΙΚΙΑ, ΤΥΠΟ ΣΧΟΛΕΙΟΥ ΚΑΙ ΦΥΛΟ, 2010/2011
TABLE 9(cont'd). NUMBER OF TEACHING PERSONNEL BY LEVEL, POST, AGE GROUP, TYPE OF SCHOOL AND SEX, 2010/2011

Επίπεδο, θέση και ομάδα ηλικίας	Δημόσια Public		Κοινοτικά Communal		Ιδιωτικά Private		Γενικό σύνολο Grand total		Level, post and age group
	Άντρες Men	Γυναίκες Women	Άντρες Men	Γυναίκες Women	Άντρες Men	Γυναίκες Women	Άντρες Men	Γυναίκες Women	
ΠΑΙΔΟΚΟΜΙΚΟΙ ΣΤΑΘΜΟΙ Διευθυντές									DAY NURSERY SCHOOLS Headmasters
<25 χρονών	0	0	0	0	0	2	0	2	<25 years
25 - 29 "	0	0	0	12	0	19	0	31	25 - 29 "
30 - 34 "	0	0	0	8	0	34	0	42	30 - 34 "
35 - 39 "	0	0	0	9	0	23	0	32	35 - 39 "
40 - 44 "	0	0	0	2	1	14	1	17	40 - 44 "
45 - 49 "	0	0	0	4	1	14	1	19	45 - 49 "
50 - 54 "	0	4	0	5	0	5	0	14	50 - 54 "
55 - 59 "	0	0	0	0	0	4	0	4	55 - 59 "
60 - 64 "	0	0	0	1	1	2	1	3	60 - 64 "
>=65 "	0	0	0	1	1	0	1	2	>=65 "
Σύνολο	0	4	0	42	4	117	4	163	Total
Διδακτικό Προσωπικό									Teaching Personnel
<25 χρονών	0	0	0	28	0	58	0	86	<25 years
25 - 29 "	0	0	0	42	0	108	0	150	25 - 29 "
30 - 34 "	0	6	0	26	0	60	0	92	30 - 34 "
35 - 39 "	0	8	0	26	0	28	0	62	35 - 39 "
40 - 44 "	0	8	0	12	0	12	0	32	40 - 44 "
45 - 49 "	0	1	0	13	0	17	0	31	45 - 49 "
50 - 54 "	0	17	0	13	0	8	0	38	50 - 54 "
55 - 59 "	0	6	0	4	0	6	0	16	55 - 59 "
60 - 64 "	0	4	0	3	0	4	0	11	60 - 64 "
>=65 "	0	0	0	0	0	2	0	2	>=65 "
Δε δηλώθηκε	0	0	0	0	0	3	0	3	Not stated
Σύνολο	0	50	0	167	0	306	0	523	Total
ΣΥΝΟΛΟ	2	768	0	296	16	1.163	18	2.227	TOTAL
		770		296		1.179		2.245	

ΠΡΟΣΧΟΛΙΚΗ ΚΑΙ ΠΡΟΔΗΜΟΤΙΚΗ ΕΚΠΑΙΔΕΥΣΗ
PRE-SCHOOL AND PRE-PRIMARY EDUCATION

ΠΙΝΑΚΑΣ 10. ΑΡΙΘΜΟΣ ΜΗ ΔΙΔΑΚΤΙΚΟΥ ΠΡΟΣΩΠΙΚΟΥ ΚΑΤΑ ΕΠΙΠΕΔΟ, ΤΥΠΟ ΣΧΟΛΕΙΟΥ, ΘΕΣΗ, ΠΛΗΡΗΣ/ΜΕΡΙΚΗ ΑΠΑΣΧΟΛΗΣΗ ΚΑΙ ΦΥΛΟ 2010/2011
TABLE 10. NUMBER OF NON-TEACHING PERSONNEL BY LEVEL, TYPE OF SCHOOL, POST, FULL/PART TIME EMPLOYMENT AND SEX, 2010/2011

Επίπεδο, τύπος σχολείου και θέση	Πλήρης απασχόληση Full-time employment			Μερική απασχόληση Part-time employment			Γενικό σύνολο Grand total			Level, type of school and post
	Ανδρες Men	Γυναίκες Women	Σύνολο Total	Ανδρες Men	Γυναίκες Women	Σύνολο Total	Ανδρες Men	Γυναίκες Women	Σύνολο Total	
	ΝΗΠΙΑΓΩΓΕΙΑ									
Δημόσια										
Διοικητικό προσωπικό	1	397	398	2	38	40	3	435	438	Public
Άλλο προσωπικό	1	397	398	2	38	40	3	435	438	Administrative Personnel Other personnel
Κοινοτικά										
Διοικητικό προσωπικό	2	56	58	0	19	19	2	75	77	Communal
Άλλο προσωπικό	0	0	0	0	1	1	0	1	1	Administrative Personnel Other personnel
	2	56	58	0	18	18	2	74	76	
Ιδιωτικά										
Διοικητικό προσωπικό	14	255	269	8	88	96	22	343	365	Private
Άλλο προσωπικό	5	12	17	1	9	10	6	21	27	Administrative Personnel Other personnel
	9	243	252	7	79	86	16	322	338	
ΠΑΙΔΟΚΟΜΙΚΟΙ ΣΤΑΘΜΟΙ										
Δημόσιοι										
Διοικητικό προσωπικό	6	227	233	2	75	77	8	302	310	DAY NURSERY SCHOOLS
Άλλο προσωπικό	0	25	25	0	0	0	0	25	25	Public
	0	0	0	0	0	0	0	0	0	Administrative Personnel Other personnel
	0	25	25	0	0	0	0	25	25	
Κοινοτικοί										
Διοικητικό προσωπικό	2	102	104	0	24	24	2	126	128	Communal
Άλλο προσωπικό	0	0	0	0	1	1	0	1	1	Administrative Personnel Other personnel
	2	102	104	0	23	23	2	125	127	
Ιδιωτικοί										
Διοικητικό προσωπικό	4	100	104	2	51	53	6	151	157	Private
Άλλο προσωπικό	2	4	6	0	2	2	2	6	8	Administrative Personnel Other personnel
	2	96	98	2	49	51	4	145	149	
ΣΥΝΟΛΟ	23	935	958	12	220	232	35	1.155	1.190	TOTAL

ΜΕΡΟΣ Β

**ΔΗΜΟΤΙΚΗ ΕΚΠΑΙΔΕΥΣΗ,
ΣΧΟΛΙΚΟ ΕΤΟΣ 2010/2011**

PART B

**PRIMARY EDUCATION,
SCHOOL YEAR 2010/2011**

**ΔΗΜΟΤΙΚΗ ΕΚΠΑΙΔΕΥΣΗ
PRIMARY EDUCATION**

**ΠΙΝΑΚΑΣ 11α. ΜΑΘΗΤΕΣ ΣΤΗ ΔΗΜΟΤΙΚΗ ΕΚΠΑΙΔΕΥΣΗ ΣΤΙΣ ΑΣΤΙΚΕΣ ΚΑΙ ΑΓΡΟΤΙΚΕΣ ΠΕΡΙΟΧΕΣ,
1970/71-2010/11**

TABLE 11a. PUPILS IN PRIMARY EDUCATION IN URBAN AND RURAL AREAS, 1970/71-2010/11

Σχολικό έτος School year	Απόλυτοι αριθμοί Absolute numbers			Ποσοστό (%) Percentage (%)		
	Αστικές Urban	Αγροτικές Rural	Σύνολο Total	Αστικές Urban	Αγροτικές Rural	Σύνολο Total
1970/71	24.471	44.164	68.635	35,7	64,3	100,0
1971/72	24.143	41.325	65.468	36,9	63,1	100,0
1972/73	24.075	39.724	63.799	37,7	62,3	100,0
1973/74	24.594	38.608	63.202	38,9	61,1	100,0
1974/75	26.091	30.452	56.543	46,1	53,9	100,0
1975/76	27.329	29.225	56.554	48,3	51,7	100,0
1976/77	27.559	27.756	55.315	49,8	50,2	100,0
1977/78	28.149	26.983	55.132	51,1	48,9	100,0
1978/79	28.325	25.984	54.309	52,2	47,8	100,0
1979/80	26.589	23.990	50.579	52,6	47,4	100,0
1980/81	25.727	22.974	48.701	52,8	47,2	100,0
1981/82	24.677	21.418	46.095	53,5	46,5	100,0
1982/83	24.971	21.227	46.198	54,1	45,9	100,0
1983/84	25.091	21.562	46.653	53,8	46,2	100,0
1984/85	25.480	21.901	47.381	53,8	46,2	100,0
1985/86	27.403	23.587	50.990	53,7	46,3	100,0
1986/87	35.455	18.799	54.254	65,4	34,6	100,0
1987/88	36.964	19.566	56.530	65,4	34,6	100,0
1988/89	38.373	20.347	58.720	65,3	34,7	100,0
1989/90	39.913	20.928	60.841	65,6	34,4	100,0
1990/91	41.688	21.274	62.962	66,2	33,8	100,0
1991/92	42.010	21.444	63.454	66,2	33,8	100,0
1992/93	43.157	21.156	64.313	67,1	32,9	100,0
1993/94	43.720	21.187	64.907	67,4	32,6	100,0
1994/95	43.885	20.999	64.884	67,6	32,4	100,0
1995/96	43.849	20.811	64.660	67,8	32,2	100,0
1996/97	44.095	20.666	64.761	68,1	31,9	100,0
1997/98	44.001	20.591	64.592	68,1	31,9	100,0
1998/99	43.522	20.312	63.834	68,2	31,8	100,0
1999/00	43.364	20.351	63.715	68,1	31,9	100,0
2000/01	43.190	20.197	63.387	68,1	31,9	100,0
2001/02	43.481	20.035	63.516	68,5	31,5	100,0
2002/03	43.144	19.724	62.868	68,6	31,4	100,0
2003/04	42.400	19.331	61.731	68,7	31,3	100,0
2004/05	42.215	19.032	61.247	68,9	31,1	100,0
2005/06	40.982	18.419	59.401	69,0	31,0	100,0
2006/07	39.659	17.833	57.492	69,0	31,0	100,0
2007/08	39.134	17.388	56.522	69,2	30,8	100,0
2008/09	38.498	17.054	55.552	69,3	30,7	100,0
2009/10	37.894	16.628	54.522	69,5	30,5	100,0
2010/11	37.436	16.647	54.083	69,2	30,8	100,0

Σημείωση: Η σημαντική αλλαγή στην κατανομή αστικών και αγροτικών περιοχών κατά το 1986/87 οφείλεται στην αλλαγή των γεωγραφικών συνόρων των περιοχών αυτών.

Note: The significant change in the urban/rural distribution in 1986/87 is due to the adoption of new geographical boundaries.

ΔΗΜΟΤΙΚΗ ΕΚΠΑΙΔΕΥΣΗ
PRIMARY EDUCATION

ΠΙΝΑΚΑΣ 11β. ΔΙΔΑΚΤΙΚΟ ΠΡΟΣΩΠΙΚΟ ΣΤΗ ΔΗΜΟΣΙΑ ΔΗΜΟΤΙΚΗ ΕΚΠΑΙΔΕΥΣΗ ΚΑΤΑ ΘΕΣΗ ΚΑΙ ΦΥΛΟ, 1961/62-2010/11
TABLE 11b. TEACHING PERSONNEL IN PUBLIC PRIMARY EDUCATION BY POST AND SEX, 1961/62-2010/11

Σχολικό έτος School year	Δασκάλοι Teachers		Διευθυντές Headmasters		Βοηθοί διευθυντές Assistant headmasters		Άντρες Men		Γυναίκες Women		Σύνολο Total	
	Άντρες Men	Γυναίκες Women	Σύνολο Total	Άντρες Men	Γυναίκες Women	Σύνολο Total	Άντρες Men	Γυναίκες Women	Σύνολο Total	Άντρες Men	Γυναίκες Women	Σύνολο Total
1961/62	1.054	662	1.716	240	21	261	1.294	683	1.977
1962/63	1.063	662	1.725	245	21	266	1.308	683	1.991
1963/64	1.061	689	1.750	248	21	269	1.309	710	2.019
1964/65	985	773	1.758	241	21	262	1.226	794	2.020
1965/66	1.043	746	1.789	257	21	278	1.300	767	2.067
1966/67	1.066	761	1.827	265	23	288	1.331	784	2.115
1967/68	1.103	738	1.841	276	27	303	1.379	765	2.144
1968/69	1.100	778	1.878	277	27	304	1.377	805	2.182
1969/70	1.109	787	1.896	263	26	289	1.372	813	2.185
1970/71	1.076	829	1.905	273	28	301	1.349	857	2.206
1971/72	1.046	862	1.908	270	28	298	1.316	890	2.206
1972/73	972	851	1.823	273	28	301	53	31	84	1.298	910	2.208
1973/74	969	873	1.842	267	28	295	50	32	82	1.286	933	2.219
1974/75	895	804	1.699	240	27	267	55	33	88	1.190	864	2.054
1975/76	888	830	1.718	236	24	260	47	31	78	1.171	885	2.056
1976/77	895	880	1.775	236	22	258	47	30	77	1.178	932	2.110
1977/78	920	857	1.777	242	24	266	60	52	112	1.222	933	2.155
1978/79	902	849	1.751	247	32	279	84	65	149	1.233	946	2.179
1979/80	851	841	1.692	244	34	278	81	60	141	1.176	935	2.111
1980/81	821	811	1.632	240	35	275	117	79	196	1.178	925	2.103
1981/82	811	824	1.635	242	37	279	110	81	191	1.163	942	2.105
1982/83	744	794	1.538	246	39	285	166	115	281	1.156	948	2.104
1983/84	727	793	1.520	224	27	251	200	139	339	1.151	959	2.110
1984/85	668	796	1.464	254	42	296	190	141	331	1.112	979	2.091
1985/86	713	810	1.523	216	42	258	183	141	324	1.112	993	2.105
1986/87	757	918	1.675	203	39	242	187	147	334	1.147	1.104	2.251

(Συνέχεια-Cont'd)

ΔΗΜΟΤΙΚΗ ΕΚΠΑΙΔΕΥΣΗ
PRIMARY EDUCATION

ΠΙΝΑΚΑΣ 11β (συνέχ.). ΔΙΔΑΚΤΙΚΟ ΠΡΟΣΩΠΙΚΟ ΣΤΗ ΔΗΜΟΣΙΑ ΔΗΜΟΤΙΚΗ ΕΚΠΑΙΔΕΥΣΗ ΚΑΤΑ ΘΕΣΗ ΚΑΙ ΦΥΛΟ, 1961/62-2010/11
TABLE 11b (cont'd). TEACHING PERSONNEL IN PUBLIC PRIMARY EDUCATION BY POST AND SEX, 1961/62-2010/11

Σχολικό έτος School year	Δασκάλοι Teachers		Διευθυντές Headmasters		Βοηθοί διευθυντές Assistant headmasters		Άντρες Men		Σύνολο Total			
	Άντρες Men	Γυναίκες Women	Σύνολο Total	Άντρες Men	Γυναίκες Women	Σύνολο Total	Άντρες Men	Γυναίκες Women	Σύνολο Total			
1987/88	802	1.031	1.833	207	47	254	187	157	344	1.196	1.235	2.431
1988/89	774	1.120	1.894	213	50	263	204	185	389	1.191	1.355	2.546
1989/90	741	1.219	1.960	207	55	262	252	197	449	1.200	1.471	2.671
1990/91	748	1.412	2.160	207	58	265	246	193	439	1.201	1.663	2.864
1991/92	754	1.597	2.351	209	58	267	246	196	442	1.209	1.851	3.060
1992/93	702	1.666	2.368	210	67	277	293	216	509	1.205	1.949	3.154
1993/94	698	1.730	2.428	206	72	278	279	229	508	1.183	2.031	3.214
1994/95	716	1.820	2.536	193	69	262	275	224	499	1.184	2.113	3.297
1995/96	698	1.787	2.485	213	65	278	237	206	443	1.148	2.058	3.206
1996/97*	-	-	-	-	-	-	-	-	-	-	-	-
1997/98	576	1.971	2.547	174	82	256	250	245	495	1.000	2.298	3.298
1998/99	548	2.091	2.639	180	96	276	225	245	470	953	2.432	3.385
1999/00	546	2.198	2.744	188	101	289	179	299	478	913	2.598	3.511
2000/01	552	2.183	2.735	370	402	772	922	2.585	3.507
2001/02	516	2.439	2.955	353	461	814	869	2.900	3.769
2002/03	502	2.497	2.999	320	488	808	822	2.985	3.807
2003/04	558	2.636	3.194	297	501	798	855	3.137	3.992
2004/05	533	2.623	3.156	293	560	853	826	3.183	4.009
2005/06	542	2.666	3.208	269	577	846	811	3.243	4.054
2006/07	572	2.699	3.271	252	619	871	824	3.318	4.142
2007/08	572	2.811	3.383	246	627	873	818	3.438	4.256
2008/09	588	2.844	3.432	223	662	885	811	3.506	4.317
2009/10	592	2.920	3.512	221	662	883	813	3.582	4.395
2010/11	604	2.953	3.557	216	665	881	820	3.618	4.438

.. = μη διαθέσιμο ξεχωριστά. Οι βοηθοί διευθυντές περιλαμβάνονται στη στήλη "Διευθυντές".

.. = not available separately. Assistant headmasters are included under the column "Headmasters".

... = δεν ισχύει

... = not applicable

(*) = Τα στοιχεία όσον αφορά το προσωπικό της Δημοτικής εκπαίδευσης για το 1996/97 δεν είναι συγκρίσιμα και δεν παρουσιάζονται.
(*) = Data concerning the personnel of Primary education for the school year 1996/97 are not comparable and therefore are not presented.

**ΔΗΜΟΤΙΚΗ ΕΚΠΑΙΔΕΥΣΗ
PRIMARY EDUCATION**

**ΠΙΝΑΚΑΣ 12. ΑΠΟΦΟΙΤΟΙ ΔΗΜΟΤΙΚΩΝ ΠΟΥ ΣΥΝΕΧΙΣΑΝ ΣΕ ΣΧΟΛΕΙΑ ΜΕΣΗΣ ΕΚΠΑΙΔΕΥΣΗΣ,
1970/71-2009/10**

TABLE 12. PRIMARY SCHOOL LEAVERS WHO PROCEEDED TO SECONDARY SCHOOLS, 1970/71-2009/10

Έτος και φύλο	Απόφοιτοι δημοτικών Primary school leavers	Όσοι συνέχισαν το επόμενο έτος σε σχολεία Μέσης εκπαίδευσης Those who proceeded the next year to secondary schools						Year and sex			
		Δημόσια Public		Ιδιωτικά Private		Σύνολο Total					
		Μαθητές Pupils	%	Μαθητές Pupils	%	Μαθητές Pupils	%				
1970/71	Σύνολο	11.872		7.934	66,8	1.811	15,3	9.745	82,1	1970/71	Total
	Αγόρια	6.046		4.190	69,3	904	15,0	5.094	84,3		Boys
	Κορίτσια	5.826		3.744	64,2	907	15,6	4.651	79,8		Girls
1971/72	Σύνολο	11.436		8.519	74,5	1.370	12,0	9.889	86,5	1971/72	Total
	Αγόρια	5.938		4.501	75,8	701	11,8	5.202	87,6		Boys
	Κορίτσια	5.498		4.018	73,1	669	12,2	4.687	85,3		Girls
1972/73	Σύνολο	10.816		8.246	76,2	1.077	10,0	9.323	86,2	1972/73	Total
	Αγόρια	5.537		4.251	76,8	561	10,1	4.812	86,9		Boys
	Κορίτσια	5.279		3.995	75,7	516	9,8	4.511	85,5		Girls
1973/74	Σύνολο	10.805		8.551	79,1	431	4,0	8.982	83,1	1973/74	Total
	Αγόρια	5.554		4.505	81,1	214	3,9	4.719	85,0		Boys
	Κορίτσια	5.251		4.046	77,1	217	4,1	4.263	81,2		Girls
1974/75	Σύνολο	9.936		8.747	88,1	459	4,6	9.206	92,7	1974/75	Total
	Αγόρια	5.133		4.581	89,2	236	4,6	4.817	93,8		Boys
	Κορίτσια	4.803		4.166	86,7	223	4,7	4.389	91,4		Girls
1975/76	Σύνολο	9.762		8.735	89,5	525	5,4	9.260	94,9	1975/76	Total
	Αγόρια	5.106		4.667	91,4	276	5,4	4.943	96,8		Boys
	Κορίτσια	4.656		4.068	87,4	249	5,3	4.317	92,7		Girls
1976/77	Σύνολο	8.711		7.816	89,7	407	4,7	8.223	94,4	1976/77	Total
	Αγόρια	4.519		4.095	90,6	214	4,8	4.309	95,4		Boys
	Κορίτσια	4.192		3.721	88,8	193	4,6	3.914	93,4		Girls
1977/78	Σύνολο	9.244		8.270	89,4	506	5,5	8.776	94,9	1977/78	Total
	Αγόρια	4.808		4.304	89,5	249	5,2	4.553	94,7		Boys
	Κορίτσια	4.436		3.966	89,4	257	5,8	4.223	95,2		Girls
1978/79	Σύνολο	9.842		8.677	88,2	585	5,9	9.262	94,1	1978/79	Total
	Αγόρια	5.090		4.478	88,0	299	5,9	4.777	93,9		Boys
	Κορίτσια	4.752		4.199	88,4	286	6,0	4.485	94,4		Girls
1979/80	Σύνολο	8.496		7.432	87,5	685	8,0	8.117	95,5	1979/80	Total
	Αγόρια	4.342		3.831	88,2	309	7,1	4.140	95,3		Boys
	Κορίτσια	4.154		3.601	86,7	376	9,0	3.977	95,7		Girls
1980/81	Σύνολο	10.076		9.042	89,7	701	7,0	9.743	96,7	1980/81	Total
	Αγόρια	5.129		4.618	90,1	330	6,4	4.948	96,5		Boys
	Κορίτσια	4.947		4.424	89,4	371	7,5	4.795	96,9		Girls
1981/82	Σύνολο	8.607		7.648	88,9	659	7,6	8.307	96,5	1981/82	Total
	Αγόρια	4.350		3.894	89,5	302	7,0	4.196	96,5		Boys
	Κορίτσια	4.257		3.754	88,2	357	8,4	4.111	96,6		Girls

(Συνέχεια-Cont'd)

**ΔΗΜΟΤΙΚΗ ΕΚΠΑΙΔΕΥΣΗ
PRIMARY EDUCATION**

**ΠΙΝΑΚΑΣ 12(συνέχ.). ΑΠΟΦΟΙΤΟΙ ΔΗΜΟΤΙΚΩΝ ΠΟΥ ΣΥΝΕΧΙΣΑΝ ΣΕ ΣΧΟΛΕΙΑ ΜΕΣΗΣ ΕΚΠΑΙΔΕΥΣΗΣ
1970/71-2009/10**

**TABLE 12(cont'd). PRIMARY SCHOOL LEAVERS WHO PROCEEDED TO SECONDARY SCHOOLS
1970/71-2009/10**

Έτος και φύλο	Απόφοιτοι δημοτικών Primary school leavers	Όσοι συνέχισαν το επόμενο έτος σε σχολεία Μέσης εκπαίδευσης Those who proceeded the next year to secondary schools						Year and sex			
		Δημόσια Public		Ιδιωτικά Private		Σύνολο Total					
		Μαθητές Pupils	%	Μαθητές Pupils	%	Μαθητές Pupils	%				
1982/83	Σύνολο	8.558		7.586	88,7	705	8,2	8.291	96,9	1982/83	Total
	Αγόρια	4.396		3.936	89,5	316	7,2	4.252	96,7		Boys
	Κορίτσια	4.162		3.650	87,7	389	9,3	4.039	97,0		Girls
1983/84	Σύνολο	8.327		7.482	89,9	678	8,1	8.160	98,0	1983/84	Total
	Αγόρια	4.233		3.820	90,3	332	7,8	4.152	98,1		Boys
	Κορίτσια	4.094		3.662	89,4	346	8,5	4.008	97,9		Girls
1984/85	Σύνολο	6.337		5.611	88,5	601	9,5	6.212	98,0	1984/85	Total
	Αγόρια	3.247		2.909	89,6	276	8,5	3.185	98,1		Boys
	Κορίτσια	3.090		2.702	87,5	325	10,5	3.027	98,0		Girls
1985/86	Σύνολο	6.743		5.959	88,4	613	9,1	6.572	97,5	1985/86	Total
	Αγόρια	3.446		3.114	90,4	298	8,6	3.412	99,0		Boys
	Κορίτσια	3.297		2.845	86,3	315	9,5	3.160	95,8		Girls
1986/87	Σύνολο	7.514		6.687	89,0	677	9,0	7.364	98,0	1986/87	Total
	Αγόρια	3.840		3.416	88,9	345	9,0	3.761	97,9		Boys
	Κορίτσια	3.674		3.271	89,0	332	9,1	3.603	98,1		Girls
1987/88	Σύνολο	8.701		7.777	89,4	753	8,6	8.530	98,0	1987/88	Total
	Αγόρια	4.539		4.030	88,8	402	8,8	4.432	97,6		Boys
	Κορίτσια	4.162		3.747	90,0	351	8,4	4.098	98,4		Girls
1988/89	Σύνολο	8.769		7.932	90,5	791	9,0	8.723	99,5	1988/89	Total
	Αγόρια	4.599		4.128	89,8	458	10,0	4.586	99,8		Boys
	Κορίτσια	4.170		3.804	91,2	333	8,0	4.137	99,2		Girls
1989/90	Σύνολο	9.153		8.161	89,2	815	8,9	8.976	98,1	1989/90	Total
	Αγόρια	4.702		4.172	88,7	440	9,4	4.612	98,1		Boys
	Κορίτσια	4.451		3.989	89,6	375	8,4	4.364	98,0		Girls
1990/91	Σύνολο	9.992		9.107	91,1	814	8,2	9.921	99,3	1990/91	Total
	Αγόρια	5.110		4.667	91,3	442	8,7	5.109	100,0		Boys
	Κορίτσια	4.882		4.440	90,9	372	7,6	4.812	98,5		Girls
1991/92	Σύνολο	10.285		9.377	91,2	839	8,1	10.216	99,3	1991/92	Total
	Αγόρια	5.370		4.904	91,3	424	7,9	5.328	99,2		Boys
	Κορίτσια	4.915		4.473	91,0	415	8,4	4.888	99,4		Girls
1992/93	Σύνολο	10.064		9.230	91,7	787	7,8	10.017	99,5	1992/93	Total
	Αγόρια	5.265		4.795	91,1	447	8,5	5.242	99,6		Boys
	Κορίτσια	4.799		4.435	92,4	340	7,1	4.775	99,5		Girls

(Συνέχεια-Cont'd)

**ΔΗΜΟΤΙΚΗ ΕΚΠΑΙΔΕΥΣΗ
PRIMARY EDUCATION**

**ΠΙΝΑΚΑΣ 12(συνέχ.). ΑΠΟΦΟΙΤΟΙ ΔΗΜΟΤΙΚΩΝ ΠΟΥ ΣΥΝΕΧΙΣΑΝ ΣΕ ΣΧΟΛΕΙΑ ΜΕΣΗΣ ΕΚΠΑΙΔΕΥΣΗΣ
1970/71-2009/10**

**TABLE 12(cont'd). PRIMARY SCHOOL LEAVERS WHO PROCEEDED TO SECONDARY SCHOOLS
1970/71-2009/10**

Έτος και φύλο	Απόφοιτοι δημοτικών Primary school leavers	Όσοι συνέχισαν το επόμενο έτος σε σχολεία Μέσης εκπαίδευσης Those who proceeded the next year to secondary schools						Year and sex		
		Δημόσια Public		Ιδιωτικά Private		Σύνολο Total				
		Μαθητές Pupils	%	Μαθητές Pupils	%	Μαθητές Pupils	%			
1993/94	Σύνολο	11.070	10.193	92,1	863	7,8	11.056	99,9	1993/94	Total
	Αγόρια	5.720	5.240	91,6	477	8,3	5.717	99,9		Boys
	Κορίτσια	5.350	4.953	92,6	386	7,2	5.339	99,8		Girls
1994/95	Σύνολο	10.989	10.105	91,9	801	7,3	10.906	99,2	1994/95	Total
	Αγόρια	5.625	5.153	91,6	447	8,0	5.600	99,6		Boys
	Κορίτσια	5.364	4.952	92,3	354	6,6	5.306	98,9		Girls
1995/96	Σύνολο	10.828	9.990	92,3	822	7,6	10.812	99,9	1995/96	Total
	Αγόρια	5.671	5.196	91,6	465	8,2	5.661	99,8		Boys
	Κορίτσια	5.157	4.794	93,0	357	6,9	5.151	99,9		Girls
1996/97	Σύνολο	10.699	9.806	91,6	866	8,1	10.672	99,7	1996/97	Total
	Αγόρια	5.562	5.064	91,0	493	8,9	5.557	99,9		Boys
	Κορίτσια	5.137	4.742	92,3	373	7,3	5.115	99,6		Girls
1997/98	Σύνολο	10.754	9.689	90,1	1.000	9,3	10.689	99,4	1997/98	Total
	Αγόρια	5.536	4.953	89,5	565	10,2	5.518	99,7		Boys
	Κορίτσια	5.218	4.736	90,8	435	8,3	5.171	99,1		Girls
1998/99	Σύνολο	10.778	9.791	90,8	984	9,1	10.775	100,0	1998/99	Total
	Αγόρια	5.535	5.007	90,5	546	9,9	5.553	100,4		Boys
	Κορίτσια	5.243	4.784	91,3	438	8,4	5.222	99,7		Girls
1999/00	Σύνολο	10.741	9.621	89,6	1.140	10,6	10.761	100,2	1999/00	Total
	Αγόρια	5.557	4.933	88,8	623	11,2	5.556	100,0		Boys
	Κορίτσια	5.184	4.688	90,4	517	10,0	5.205	100,0		Girls
2000/01	Σύνολο	10.662	9.367	87,9	1.183	11,1	10.550	98,9	2000/01	Total
	Αγόρια	5.554	4.863	87,6	647	11,6	5.510	99,2		Boys
	Κορίτσια	5.108	4.504	88,2	536	10,5	5.040	98,7		Girls
2001/02	Σύνολο	10.899	9.570	87,8	1.197	11,0	10.767	98,8	2001/02	Total
	Αγόρια	5.567	4.880	87,7	625	11,2	5.505	98,9		Boys
	Κορίτσια	5.332	4.690	88,0	572	10,7	5.262	98,7		Girls
2002/03	Σύνολο	10.938	9.512	87,0	1.352	12,4	10.864	99,3	2002/03	Total
	Αγόρια	5.634	4.867	86,4	728	12,9	5.595	99,3		Boys
	Κορίτσια	5.304	4.645	87,6	624	11,8	5.269	99,3		Girls
2003/04	Σύνολο	10.121	8.747	86,4	1.393	13,8	10.140	100,2	2003/04	Total
	Αγόρια	5.134	4.460	86,9	719	14,0	5.179	100,9		Boys
	Κορίτσια	4.987	4.287	86,0	674	13,5	4.961	99,5		Girls
2004/05	Σύνολο	11.002	9.509	86,4	1.474	13,4	10.983	99,8	2004/05	Total
	Αγόρια	5.665	4.870	86,0	768	13,6	5.638	99,5		Boys
	Κορίτσια	5.337	4.639	86,9	706	13,2	5.345	100,1		Girls

(Συνέχεια-Cont'd)

**ΔΗΜΟΤΙΚΗ ΕΚΠΑΙΔΕΥΣΗ
PRIMARY EDUCATION**

**ΠΙΝΑΚΑΣ 12(συνέχ.). ΑΠΟΦΟΙΤΟΙ ΔΗΜΟΤΙΚΩΝ ΠΟΥ ΣΥΝΕΧΙΣΑΝ ΣΕ ΣΧΟΛΕΙΑ ΜΕΣΗΣ ΕΚΠΑΙΔΕΥΣΗΣ
1970/71-2009/10**

**TABLE 12(cont'd). PRIMARY SCHOOL LEAVERS WHO PROCEEDED TO SECONDARY SCHOOLS
1970/71-2009/10**

Έτος και φύλο	Απόφοιτοι δημοτικών Primary school leavers	Όσοι συνέχισαν το επόμενο έτος σε σχολεία Μέσης εκπαίδευσης Those who proceeded the next year to secondary schools						Year and sex		
		Δημόσια Public		Ιδιωτικά Private		Σύνολο Total				
		Μαθητές Pupils	%	Μαθητές Pupils	%	Μαθητές Pupils	%			
2005/06	Σύνολο	10.871	9.253	85,1	1.551	14,3	10.804	99,4	2005/06	Total
	Αγόρια	5.550	4.672	84,2	788	14,2	5.460	98,4		Boys
	Κορίτσια	5.321	4.581	86,1	763	14,3	5.344	100,4		Girls
2006/07	Σύνολο	10.373	8.584	82,8	1.749	16,9	10.333	99,6	2006/07	Total
	Αγόρια	5.407	4.407	81,5	949	17,6	5.356	99,1		Boys
	Κορίτσια	4.966	4.177	84,1	800	16,1	4.977	100,2		Girls
2007/08	Σύνολο	10.239	8.267	80,7	1.911	18,7	10.178	99,4	2007/08	Total
	Αγόρια	5.269	4.238	80,4	1.008	19,1	5.246	99,6		Boys
	Κορίτσια	4.970	4.029	81,1	903	18,2	4.932	99,2		Girls
2008/09	Σύνολο	9.834	8.128	82,7	1.748	17,8	9.876	100,0	2008/09	Total
	Αγόρια	4.976	4.103	82,5	884	17,8	4.987	100,0		Boys
	Κορίτσια	4.858	4.025	82,9	864	17,8	4.889	100,0		Girls
2009/10	Σύνολο	9.622	7.704	80,1	1.724	17,9	9.428	98,0	2009/10	Total
	Αγόρια	4.894	3.883	79,3	890	18,2	4.773	97,5		Boys
	Κορίτσια	4.728	3.821	80,8	834	17,6	4.655	98,5		Girls

ΔΗΜΟΤΙΚΗ ΕΚΠΑΙΔΕΥΣΗ
PRIMARY EDUCATION

ΠΙΝΑΚΑΣ 13. ΣΧΟΛΕΙΑ, ΜΑΘΗΤΕΣ, ΔΙΔΑΚΤΙΚΟ ΠΡΟΣΩΠΙΚΟ ΚΑΙ ΜΑΘΗΤΕΣ ΑΝΑ ΔΑΣΚΑΛΟ ΚΑΤΑ ΕΠΑΡΧΙΑ, ΑΣΤΙΚΕΣ/ΑΓΡΟΤΙΚΕΣ ΠΕΡΙΟΧΕΣ

ΚΑΙ ΤΥΠΟ ΣΧΟΛΕΙΟΥ, 2010/2011

TABLE 13. SCHOOLS, PUPILS, TEACHING PERSONNEL AND PUPILS PER TEACHER BY DISTRICT, URBAN OR RURAL AREAS AND TYPE OF SCHOOL, 2010/2011

Επαρχία, αστικές/αγροτικές περιοχές	Δημόσια Public			Ιδιωτικά Private			Γενικό Σύνολο Grand Total			District, urban/rural areas
	Σχολεία Schools	Μαθητές Pupils	Διδακτικό προσωπικό (ΠΠΑ) ⁽¹⁾ Teaching personnel FTE ⁽¹⁾	Σχολεία Schools	Μαθητές Pupils	Διδακτικό προσωπικό (ΠΠΑ) ⁽¹⁾ Teaching personnel FTE ⁽¹⁾	Σχολεία Schools	Μαθητές Pupils	Διδακτικό προσωπικό (ΠΠΑ) ⁽¹⁾ Teachers FTE ⁽¹⁾	
ΛΕΥΚΩΣΙΑ	129	18.151	1.605	11	1.618	162	140	19.769	1.767	11,2
Αστικές	76	12.908	1.089	10	1.348	139	86	14.256	1.228	11,6
Αγροτικές	53	5.243	516	1	270	23	54	5.513	539	10,2
ΑΜΜΟΧΩΣΤΟΣ	18	3.532	324	0	0	0	18	3.532	324	10,9
Αγροτικές	18	3.532	324	0	0	0	18	3.532	324	10,9
ΛΑΡΝΑΚΑ	62	9.503	840	3	336	32	65	9.839	872	11,3
Αστικές	27	5.778	471	3	336	32	30	6.114	503	12,2
Αγροτικές	35	3.725	369	0	0	0	35	3.725	369	10,1
ΛΕΜΕΣΟΣ	87	13.009	1.150	13	1.922	151	100	14.931	1.301	11,5
Αστικές	52	10.376	859	13	1.922	151	65	12.298	1.010	12,2
Αγροτικές	35	2.633	291	0	0	0	35	2.633	291	9,0
ΠΑΦΟΣ	43	5.685	518	2	327	39	45	6.012	557	10,8
Αστικές	23	4.441	377	2	327	39	25	4.768	416	11,5
Αγροτικές	20	1.244	141	0	0	0	20	1.244	141	8,8
ΣΥΝΟΛΟ	339	49.880	4.437	29	4.203	384	368	54.083	4.821	11,2
Αστικές	178	33.503	2.796	28	3.933	361	206	37.436	3.157	11,9
Αγροτικές	161	16.377	1.641	1	270	23	162	16.647	1.664	10,0

(1) ΠΠΑ: Ισοδύναμο Πλήρους Απασχόλησης

FTE: Full Time Equivalent

ΔΗΜΟΤΙΚΗ ΕΚΠΑΙΔΕΥΣΗ
PRIMARY EDUCATION

ΠΙΝΑΚΑΣ 14. ΑΡΙΘΜΟΣ ΚΥΠΡΙΩΝ ΜΑΘΗΤΩΝ ΚΑΤΑ ΚΟΙΝΟΤΗΤΑ/ΘΡΗΣΚΕΥΤΙΚΗ ΟΜΑΔΑ, ΤΥΠΟ ΣΧΟΛΕΙΟΥ ΚΑΙ ΦΥΛΟ, 2010/2011
TABLE 14. NUMBER OF CYPRIOT PUPILS BY COMMUNITY/RELIGIOUS GROUP, TYPE OF SCHOOL AND SEX, 2010/2011

Κοινότητα/Θρησκευτική ομάδα	Δημόσια Public		Ιδιωτικά Private		Γενικό Σύνολο Grand Total			Community/Religious group		
	Αγόρια Boys	Κορίτσια Girls	Σύνολο Total	Αγόρια Boys	Κορίτσια Girls	Σύνολο Total	Αγόρια Boys		Κορίτσια Girls	Σύνολο Total
Ελληνοκύπριοι	22.338	21.060	43.398	1.090	1.113	2.203	23.428	22.173	45.601	Greek Cypriots
Τουρκοκύπριοι	56	36	92	27	21	48	83	57	140	Turkish Cypriots
Αρμένιοι	29	23	52	39	42	81	68	65	133	Armenians
Μαρονίτες	71	61	132	45	55	100	116	116	232	Maronites
Λατίνοι	1	0	1	17	24	41	18	24	42	Latins
ΣΥΝΟΛΟ	22.495	21.180	43.675	1.218	1.255	2.473	23.713	22.435	46.148	TOTAL

ΔΗΜΟΤΙΚΗ ΕΚΠΑΙΔΕΥΣΗ
PRIMARY EDUCATION

ΠΙΝΑΚΑΣ 15. ΑΡΙΘΜΟΣ ΞΕΝΩΝ ΜΑΘΗΤΩΝ ΚΑΤΑ ΧΩΡΑ ΥΠΗΚΟΟΤΗΤΑΣ, ΤΥΠΟ ΣΧΟΛΕΙΟΥ ΚΑΙ ΦΥΛΟ, 2010/2011
TABLE 15. NUMBER OF FOREIGN PUPILS BY COUNTRY OF NATIONALITY, TYPE OF SCHOOL AND SEX, 2010/2011

Χώρα υπηκοότητας	Δημόσια Public				Ιδιωτικά Private				Γενικό Σύνολο Grand Total				Country of nationality
	Αγόρια Boys		Κορίτσια Girls		Αγόρια Boys		Κορίτσια Girls		Αγόρια Boys		Κορίτσια Girls		
	Σύνολο Total	Αγόρια Boys	Κορίτσια Girls	Σύνολο Total	Αγόρια Boys	Κορίτσια Girls	Σύνολο Total	Αγόρια Boys	Κορίτσια Girls	Σύνολο Total	Αγόρια Boys	Κορίτσια Girls	
Χώρες Ευρωπαϊκής Ένωσης													European Union Countries
Αυστρία	1	1	2	3	3	3	6	4	4	8			Austria
Βέλγιο	2	1	3	1	1	2	2	3	2	5			Belgium
Βουλγαρία	429	414	843	10	15	25	439	429	868				Bulgaria
Γαλλία	4	3	7	29	21	50	33	24	57				France
Γερμανία	7	2	9	16	19	35	23	21	44				Germany
Δανία	1	2	3	3	2	5	4	4	8				Denmark
Ελλάδα	402	324	726	30	23	53	432	347	779				Greece
Έλληνες της Αλβανίας	24	10	34	0	0	0	24	10	34				Greeks of Albania
Έλληνες του Πόντου	371	346	717	3	5	8	374	351	725				Greeks of Pontos
Εσθονία	1	1	2	0	0	0	1	1	2				Estonia
Ηνωμένο Βασίλειο	226	196	422	261	262	523	487	458	945				United Kingdom
Ιρλανδία	0	1	1	6	7	13	6	8	14				Ireland
Ισπανία	0	0	0	3	1	4	3	1	4				Spain
Ιταλία	1	2	3	4	3	7	5	5	10				Italy
Λετονία	12	17	29	0	1	1	12	18	30				Latvia
Λιθουανία	10	8	18	6	10	16	16	18	34				Lithuania
Μάλτα	5	1	6	0	0	0	5	1	6				Malta
Ολλανδία	2	3	5	6	4	10	8	7	15				Netherlands
Ουγγαρία	0	0	0	4	2	6	4	2	6				Hungary
Πολωνία	58	57	115	14	10	24	72	67	139				Poland
Πορτογαλία	0	1	1	4	0	4	4	1	5				Portugal
Ρουμανία	401	383	784	0	9	9	401	392	793				Romania
Σλοβακία	11	11	22	0	3	3	11	14	25				Slovakia
Σλοβενία	1	0	1	0	0	0	1	0	1				Slovenia
Σουηδία	2	3	5	4	4	8	6	7	13				Sweden
Τσεχία	3	2	5	1	1	2	4	3	7				Czech Republic
Φινλανδία	0	1	1	0	3	3	0	4	4				Finland
Σύνολο	1.974	1.790	3.764	408	409	817	2.382	2.199	4.581				Total

(Συνέχεια-Cont'd)

ΔΗΜΟΤΙΚΗ ΕΚΠΑΙΔΕΥΣΗ
PRIMARY EDUCATION

ΠΙΝΑΚΑΣ 15 (συνέχ.). ΑΡΙΘΜΟΣ ΞΕΝΩΝ ΜΑΘΗΤΩΝ ΚΑΤΑ ΧΩΡΑ ΥΠΗΚΟΟΤΗΤΑΣ, ΤΥΠΟ ΣΧΟΛΕΙΟΥ ΚΑΙ ΦΥΛΟ, 2010/2011
TABLE 15 (cont'd). NUMBER OF FOREIGN PUPILS BY COUNTRY OF NATIONALITY, TYPE OF SCHOOL AND SEX, 2010/2011

Χώρα υπηκοότητας	Δημόσια Public			Ιδιωτικά Private			Γενικό Σύνολο Grand Total			Country of nationality
	Αγόρια Boys	Κορίτσια Girls	Σύνολο Total	Αγόρια Boys	Κορίτσια Girls	Σύνολο Total	Αγόρια Boys	Κορίτσια Girls	Σύνολο Total	
Άλλες χώρες										Other countries
Αίγυπτος	42	27	69	17	17	34	59	44	103	Egypt
Αρμενία (Ξένοι)	13	8	21	14	17	31	27	25	52	Armenia (Foreign)
Γεωργία	324	326	650	1	2	3	325	328	653	Georgia
Ηνωμένες Πολιτείες Αμερικής	8	3	11	32	28	60	40	31	71	United States of America
Ινδία	2	0	2	11	5	16	13	5	18	India
Ιορδανία	22	9	31	4	5	9	26	14	40	Jordan
Ιράν	56	49	105	10	6	16	66	55	121	Iran
Ιράκ	87	108	195	1	0	1	88	108	196	Iraq
Λίβανος	21	32	53	22	10	32	43	42	85	Lebanon
Μολδαβία	32	43	75	4	1	5	36	44	80	Moldova
Νότιος Αφρική	13	19	32	11	8	19	24	27	51	South Africa
Ουκρανία	53	72	125	21	34	55	74	106	180	Ukraine
Παλαιστίνη	125	80	205	5	3	8	130	83	213	Palestine
Ρωσία	173	147	320	186	202	388	359	349	708	Russia
Σερβία	21	13	34	6	7	13	27	20	47	Serbia
Συρία	138	129	267	10	15	25	148	144	292	Syria
Τουρκία (Κούρδοι)	35	47	82	0	0	0	35	47	82	Turkey (Kurds)
Φιλιππίνες	14	16	30	8	5	13	22	21	43	Philippines
Άλλες χώρες	70	64	134	84	101	185	154	165	319	Other countries
Σύνολο	1.249	1.192	2.441	447	466	913	1.696	1.658	3.354	Total
ΓΕΝΙΚΟ ΣΥΝΟΛΟ	3.223	2.982	6.205	855	875	1.730	4.078	3.857	7.935	GRAND TOTAL

ΔΗΜΟΤΙΚΗ ΕΚΠΑΙΔΕΥΣΗ
PRIMARY EDUCATION

ΠΙΝΑΚΑΣ 16. ΑΡΙΘΜΟΣ ΞΕΝΩΝ ΜΑΘΗΤΩΝ ΚΑΤΑ ΕΠΑΡΧΙΑ, ΑΣΤΙΚΕΣ / ΑΓΡΟΤΙΚΕΣ ΠΕΡΙΟΧΕΣ, ΤΥΠΟ ΣΧΟΛΕΙΟΥ ΚΑΙ ΦΥΛΟ, 2010/2011
TABLE 16. NUMBER OF FOREIGN PUPILS BY DISTRICT, URBAN / RURAL AREAS, TYPE OF SCHOOL AND SEX, 2010/2011

Επαρχία, αστικές/αγροτικές περιοχές	Δημόσια Public			Ιδιωτικά Private			Γενικό Σύνολο Grand Total			District, urban/rural areas
	Αγόρια Boys	Κορίτσια Girls	Σύνολο Total	Αγόρια Boys	Κορίτσια Girls	Σύνολο Total	Αγόρια Boys	Κορίτσια Girls	Σύνολο Total	
ΛΕΥΚΩΣΙΑ										
Αστικές	838	740	1.578	262	255	517	1.100	995	2.095	Urban
Αγροτικές	169	142	311	0	0	0	169	142	311	Rural
ΑΜΜΟΧΩΣΤΟΣ										
Αγροτικές	180	164	344	0	0	0	180	164	344	Rural
ΛΑΡΝΑΚΑ										
Αστικές	484	464	948	83	89	172	567	553	1.120	Urban
Αγροτικές	149	120	269	0	0	0	149	120	269	Rural
ΛΕΜΕΣΟΣ										
Αστικές	599	608	1.207	421	436	857	1.020	1.044	2.064	Urban
Αγροτικές	78	60	138	0	0	0	78	60	138	Rural
ΠΑΦΟΣ										
Αστικές	654	605	1.259	89	95	184	743	700	1.443	Urban
Αγροτικές	72	79	151	0	0	0	72	79	151	Rural
ΣΥΝΟΛΟ	3.223	2.982	6.205	855	875	1.730	4.078	3.857	7.935	TOTAL
Αστικές	2.575	2.417	4.992	855	875	1.730	3.430	3.292	6.722	Urban
Αγροτικές	648	565	1.213	0	0	0	648	565	1.213	Rural

**ΔΗΜΟΤΙΚΗ ΕΚΠΑΙΔΕΥΣΗ
PRIMARY EDUCATION**

ΠΙΝΑΚΑΣ 17. ΜΑΘΗΤΕΣ ΚΑΤΑ ΤΑΞΗ, ΤΥΠΟ ΣΧΟΛΕΙΟΥ ΚΑΙ ΦΥΛΟ, 2010/2011

TABLE 17. PUPILS BY GRADE, TYPE OF SCHOOL AND SEX, 2010/2011

Τάξη	Δημόσια Public			Ιδιωτικά Private			Γενικό Σύνολο Grand Total			Grade
	Αγόρια Boys	Κορίτσια Girls	Σύνολο Total	Αγόρια Boys	Κορίτσια Girls	Σύνολο Total	Αγόρια Boys	Κορίτσια Girls	Σύνολο Total	
Τάξη I	4.288	4.057	8.345	371	363	734	4.659	4.420	9.079	Grade I
Τάξη II	4.012	3.827	7.839	385	398	783	4.397	4.225	8.622	Grade II
Τάξη III	4.169	3.800	7.969	350	363	713	4.519	4.163	8.682	Grade III
Τάξη IV	4.337	4.031	8.368	335	351	686	4.672	4.382	9.054	Grade IV
Τάξη V	4.507	4.107	8.614	287	340	627	4.794	4.447	9.241	Grade V
Τάξη VI	4.405	4.340	8.745	340	309	649	4.745	4.649	9.394	Grade VI
Τάξη VII	0	0	0	5	6	11	5	6	11	Grade VII
ΣΥΝΟΛΟ	25.718	24.162	49.880	2.073	2.130	4.203	27.791	26.292	54.083	TOTAL

ΔΗΜΟΤΙΚΗ ΕΚΠΑΙΔΕΥΣΗ
PRIMARY EDUCATION

ΠΙΝΑΚΑΣ 18. ΑΡΙΘΜΟΣ ΜΑΘΗΤΩΝ ΚΑΤΑ ΤΥΠΟ ΣΧΟΛΕΙΟΥ, ΗΛΙΚΙΑ, ΤΑΞΗ ΚΑΙ ΦΥΛΟ, 2010/2011
TABLE 18. NUMBER OF PUPILS BY TYPE OF SCHOOL, AGE, GRADE AND SEX, 2010/2011

Τύπος σχολείου και ηλικία μαθητών	Τάξη I Grade I		Τάξη II Grade II		Τάξη III Grade III		Τάξη IV Grade IV		Τάξη V Grade V		Τάξη VI Grade VI		Τάξη VII Grade VII		Γενικό Σύνολο Grand Total		Type of school and age of pupils
	Αγόρια Boys	Κορίτσια Girls	Αγόρια Boys	Κορίτσια Girls	Αγόρια Boys	Κορίτσια Girls	Αγόρια Boys	Κορίτσια Girls	Αγόρια Boys	Κορίτσια Girls	Αγόρια Boys	Κορίτσια Girls	Αγόρια Boys	Κορίτσια Girls	Αγόρια Boys	Κορίτσια Girls	
ΔΗΜΟΣΙΑ																	PUBLIC
5 χρονών	0	1	0	0	0	0	0	0	0	0	0	0	0	0	0	1	5 years
6 "	3.973	3.844	5	29	4	4	0	0	0	0	0	0	0	0	3.982	3.877	6 "
7 "	284	196	3.684	3.548	74	50	0	0	0	0	0	0	0	0	4.042	3.794	7 "
8 "	27	12	297	230	3.723	3.432	1	0	0	0	0	0	0	0	4.048	3.674	8 "
9 "	3	4	26	18	346	288	3.906	3.722	31	30	4	1	0	0	4.316	4.063	9 "
10 "	1	0	0	2	21	25	389	288	4.043	3.732	48	45	0	0	4.502	4.092	10 "
11 "	0	0	0	0	1	1	41	20	389	313	3.960	4.001	0	0	4.391	4.335	11 "
12 "	0	0	0	0	0	0	0	1	43	32	356	262	0	0	399	295	12 "
13 "	0	0	0	0	0	0	0	0	1	0	35	31	0	0	36	31	13 "
14 "	0	0	0	0	0	0	0	0	0	0	2	0	0	0	2	0	14 "
Σύνολο	4.288	4.057	4.012	3.827	4.169	3.800	4.337	4.031	4.507	4.107	4.405	4.340	0	0	25.718	24.162	49.880
<i>Από τους οποίους από το εξωτερικό ⁽¹⁾</i>	<i>231</i>	<i>201</i>	<i>107</i>	<i>97</i>	<i>94</i>	<i>101</i>	<i>110</i>	<i>98</i>	<i>82</i>	<i>66</i>	<i>93</i>	<i>69</i>	<i>0</i>	<i>0</i>	<i>717</i>	<i>632</i>	<i>1.349</i>
ΙΔΙΩΤΙΚΑ																	PRIVATE
5 χρονών	37	39	2	5	0	0	0	0	0	0	0	0	0	0	39	44	83
6 "	311	301	41	61	4	3	0	0	0	0	0	0	0	0	356	365	721
7 "	12	22	312	308	41	49	0	0	0	0	0	0	0	0	365	379	744
8 "	10	1	28	22	276	291	43	29	2	3	1	0	0	0	360	346	706
9 "	1	0	2	2	26	18	200	232	28	53	7	6	0	0	264	311	575
10 "	0	0	0	0	3	2	88	87	183	206	63	38	1	1	338	334	672
11 "	0	0	0	0	0	0	3	3	71	76	194	203	4	4	272	286	558
12 "	0	0	0	0	0	0	0	0	3	2	72	59	0	1	75	62	137
13 "	0	0	0	0	0	0	1	0	0	0	3	2	0	0	4	2	6
14 "	0	0	0	0	0	0	0	0	0	0	0	1	0	0	0	1	14 "
Σύνολο	371	363	385	398	350	363	335	351	287	340	340	309	5	6	2.073	2.130	4.203
<i>Από τους οποίους από το εξωτερικό ⁽¹⁾</i>	<i>32</i>	<i>20</i>	<i>25</i>	<i>28</i>	<i>28</i>	<i>20</i>	<i>33</i>	<i>19</i>	<i>18</i>	<i>32</i>	<i>30</i>	<i>22</i>	<i>3</i>	<i>0</i>	<i>169</i>	<i>141</i>	<i>310</i>

(Συνέχεια-Cont d)

ΔΗΜΟΤΙΚΗ ΕΚΠΑΙΔΕΥΣΗ
PRIMARY EDUCATION

ΠΙΝΑΚΑΣ 18(συνέχ.). ΑΡΙΘΜΟΣ ΜΑΘΗΤΩΝ, ΚΑΤΑ ΤΥΠΟ ΣΧΟΛΕΙΟΥ, ΗΛΙΚΙΑ, ΤΑΞΗ ΚΑΙ ΦΥΛΟ, 2010/2011
TABLE 18(cont'd). NUMBER OF PUPILS BY TYPE OF SCHOOL, AGE, GRADE AND SEX, 2010/2011

Τύπος σχολείου και ηλικία μαθητών	Τάξη I Grade I		Τάξη II Grade II		Τάξη III Grade III		Τάξη IV Grade IV		Τάξη V Grade V		Τάξη VI Grade VI		Τάξη VII Grade VII		Γενικό Σύνολο Grand Total		Type of school and age of pupils	
	Αγόρια Boys	Κορίτσια Girls	Αγόρια Boys	Κορίτσια Girls	Αγόρια Boys	Κορίτσια Girls	Αγόρια Boys	Κορίτσια Girls	Αγόρια Boys	Κορίτσια Girls	Αγόρια Boys	Κορίτσια Girls	Αγόρια Boys	Κορίτσια Girls	Αγόρια Boys	Κορίτσια Girls		Total
ΔΗΜΟΣΙΑ ΚΑΙ ΙΔΙΩΤΙΚΑ																		PUBLIC AND PRIVATE
5 Χρονών	37	40	2	5	0	0	0	0	0	0	0	0	0	0	39	45	84	5 years
6 "	4.284	4.145	46	90	8	7	0	0	0	0	0	0	0	0	4.338	4.242	8.580	6 "
7 "	296	218	3.996	3.856	115	99	0	0	0	0	0	0	0	0	4.407	4.173	8.580	7 "
8 "	37	13	325	252	3.999	3.723	44	29	2	3	1	0	0	0	4.408	4.020	8.428	8 "
9 "	4	4	28	20	372	306	4.106	3.954	59	83	11	7	0	0	4.580	4.374	8.954	9 "
10 "	1	0	0	2	24	27	477	375	4.226	3.938	111	83	1	1	4.840	4.426	9.266	10 "
11 "	0	0	0	0	1	1	44	23	460	389	4.154	4.204	4	4	4.663	4.621	9.284	11 "
12 "	0	0	0	0	0	0	0	1	46	34	428	321	0	1	474	357	831	12 "
13 "	0	0	0	0	0	0	1	0	1	0	38	33	0	0	40	33	73	13 "
14 "	0	0	0	0	0	0	0	0	0	0	2	1	0	0	2	1	3	14 "
Σύνολο	4.659	4.420	4.397	4.225	4.519	4.163	4.672	4.382	4.794	4.447	4.745	4.649	5	6	27.791	26.292	54.083	Total
<i>Από τους οποίους από το εξωτερικό ⁽¹⁾</i>	263	221	132	125	122	121	143	117	100	98	123	91	3	0	886	773	1.659	<i>Of which from abroad ⁽¹⁾</i>

(1) Μαθητές που ήρθαν από σχολεία του εξωτερικού και γράφηκαν για πρώτη φορά στο εκπαιδευτικό σύστημα της Κύπρου.

(1) Pupils who came from schools from abroad and enrolled for the first time in the educational system of Cyprus.

ΔΗΜΟΤΙΚΗ ΕΚΠΑΙΔΕΥΣΗ
PRIMARY EDUCATION

ΠΙΝΑΚΑΣ 19. ΜΑΘΗΤΕΣ ΚΑΤΑ ΤΥΠΟ ΣΧΟΛΕΙΟΥ, ΠΡΟΕΛΕΥΣΗ (ΡΟΗ) ΚΑΙ ΤΑΞΗ, 2010/2011
TABLE 19. PUPILS BY TYPE OF SCHOOL, ORIGIN (FLOW) AND GRADE, 2010/2011

Τύπος σχολείου και προέλευση μαθητών	Τάξη Grade I	Τάξη Grade II	Τάξη Grade III	Τάξη Grade IV	Τάξη Grade V	Τάξη Grade VI	Τάξη Grade VII	Γενικό Σύνολο Grand Total	Type of school and origin of pupils
ΔΗΜΟΣΙΑ									PUBLIC
Νέες εγγραφές	7.966	0	0	0	0	0	0	7.966	New entrants
Προαχθέντες	0	7.742	7.881	8.278	8.517	8.662	0	41.080	Promoted
Στάσιμοι	86	2	1	0	0	2	0	91	Repeaters
Από το εξωτερικό	293	95	87	90	97	81	0	743	From abroad
Σύνολο δημοσίων σχολείων	8.345	7.839	7.969	8.368	8.614	8.745	0	49.880	Total public schools
ΙΔΙΩΤΙΚΑ									PRIVATE
Νέες εγγραφές	668	0	0	0	0	0	0	668	New entrants
Προαχθέντες	0	745	681	660	601	622	11	3.320	Promoted
Στάσιμοι	5	1	0	0	0	0	0	6	Repeaters
Από το εξωτερικό	61	37	32	26	26	27	0	209	From abroad
Σύνολο ιδιωτικών σχολείων	734	783	713	686	627	649	11	4.203	Total private schools
ΔΗΜΟΣΙΑ ΚΑΙ ΙΔΙΩΤΙΚΑ									PUBLIC AND PRIVATE
Νέες εγγραφές	8.634	0	0	0	0	0	0	8.634	New entrants
Προαχθέντες	0	8.487	8.562	8.938	9.118	9.284	11	44.400	Promoted
Στάσιμοι	91	3	1	0	0	2	0	97	Repeaters
Από το εξωτερικό	354	132	119	116	123	108	0	952	From abroad
ΣΥΝΟΛΟ	9.079	8.622	8.682	9.054	9.241	9.394	11	54.083	TOTAL

ΔΗΜΟΤΙΚΗ ΕΚΠΑΙΔΕΥΣΗ
PRIMARY EDUCATION

ΠΙΝΑΚΑΣ 20. ΑΡΙΘΜΟΣ ΜΑΘΗΤΩΝ ΣΕ ΕΙΔΙΚΑ ΠΡΟΓΡΑΜΜΑΤΑ ΚΑΤΑ ΑΣΤΙΚΕΣ / ΑΓΡΟΤΙΚΕΣ ΠΕΡΙΟΧΕΣ, ΤΥΠΟ ΣΧΟΛΕΙΟΥ, ΠΡΟΓΡΑΜΜΑ ΚΑΙ ΦΥΛΟ, 2010/2011
TABLE 20. NUMBER OF PUPILS IN SPECIAL PROGRAMMES BY URBAN / RURAL AREAS, TYPE OF SCHOOL, PROGRAMME AND SEX, 2010/2011

Αστική/Αγροτική περιοχή και τύπος σχολείου	Μονάδες ειδικής εκπαίδευσης Units of special education			Ελληνική γλώσσα για ξένους και παλιννοστούντες Greek language for foreigners and expatriates			Γενικό Σύνολο Grand Total			Urban/Rural area and type of school
	Αγόρια Boys	Κορίτσια Girls	Σύνολο Total	Αγόρια Boys	Κορίτσια Girls	Σύνολο Total	Αγόρια Boys	Κορίτσια Girls	Σύνολο Total	
ΑΣΤΙΚΕΣ ΠΕΡΙΟΧΕΣ										URBAN AREA
Δημόσια	887	430	1.317	999	885	1.884	1.886	1.315	3.201	Public
Ιδιωτικά	18	14	32	373	339	712	391	353	744	Private
Σύνολο	905	444	1.349	1.372	1.224	2.596	2.277	1.668	3.945	Total
ΑΓΡΟΤΙΚΕΣ ΠΕΡΙΟΧΕΣ										RURAL AREA
Δημόσια	587	285	872	350	309	659	937	594	1.531	Public
Ιδιωτικά	0	0	0	0	0	0	0	0	0	Private
Σύνολο	587	285	872	350	309	659	937	594	1.531	Total
ΑΣΤΙΚΕΣ ΚΑΙ ΑΓΡΟΤΙΚΕΣ ΠΕΡΙΟΧΕΣ										URBAN AND RURAL AREA
Δημόσια	1.474	715	2.189	1.349	1.194	2.543	2.823	1.909	4.732	Public
Ιδιωτικά	18	14	32	373	339	712	391	353	744	Private
Σύνολο	1.492	729	2.221	1.722	1.533	3.255	3.214	2.262	5.476	Total

ΔΗΜΟΤΙΚΗ ΕΚΠΑΙΔΕΥΣΗ
PRIMARY EDUCATION

ΠΙΝΑΚΑΣ 21. ΑΡΙΘΜΟΣ ΜΑΘΗΤΩΝ ΚΑΤΑ ΤΥΠΟ ΣΧΟΛΕΙΟΥ, ΕΠΙΠΡΟΣΘΕΤΗ ΓΛΩΣΣΑ ⁽¹⁾
ΠΟΥ ΔΙΔΑΣΚΟΝΤΑΙ, ΚΑΙ ΦΥΛΟ, 2010/2011

TABLE 21. NUMBER OF PUPILS BY TYPE OF SCHOOL, ADDITIONAL LANGUAGE ⁽¹⁾
TAUGHT, AND SEX, 2010/2011

Τύπος σχολείου και γλώσσα	Αγόρια Boys	Κορίτσια Girls	Σύνολο Total	Type of school and language
ΔΗΜΟΣΙΑ				PUBLIC
Αγγλικά	13.249	12.478	25.727	English
ΙΔΙΩΤΙΚΑ				PRIVATE
Ελληνικά	1.328	1.326	2.654	Greek
Αγγλικά	452	563	1.015	English
Γαλλικά	553	660	1.213	French
Αραβικά	7	10	17	Arabic
Ιταλικά	56	58	114	Italian

Σημείωση : Παιδιά μπορεί να διδάσκονται περισσότερο από μια γλώσσα

Note : Children may be taught more than one language

(1) Επιπρόσθετη γλώσσα: Γλώσσα που διδάσκεται εκτός της γλώσσας διδασκαλίας του σχολείου

(1) Additional language: Language taught except the teaching language of the school

ΔΗΜΟΤΙΚΗ ΕΚΠΑΙΔΕΥΣΗ
PRIMARY EDUCATION

ΠΙΝΑΚΑΣ 22. ΑΡΙΘΜΟΣ ΜΑΘΗΤΩΝ ΚΑΤΑ ΤΥΠΟ ΣΧΟΛΕΙΟΥ, ΓΛΩΣΣΑ ΔΙΔΑΣΚΑΛΙΑΣ ΣΧΟΛΕΙΟΥ, ΚΑΙ ΦΥΛΟ, 2010/2011
TABLE 22. NUMBER OF PUPILS BY TYPE OF SCHOOL, TEACHING LANGUAGE OF SCHOOL, AND SEX, 2010/2011

Τύπος σχολείου και γλώσσα διδασκαλίας	ΚΥΚΛΟΣ Α΄		ΚΥΚΛΟΣ Β΄		Γενικό Σύνολο Grand Total			Type of school and teaching language		
	Αγόρια Boys	Κορίτσια Girls	Σύνολο Total	Αγόρια Boys	Κορίτσια Girls	Σύνολο Total	Αγόρια Boys		Κορίτσια Girls	Σύνολο Total
ΔΗΜΟΣΙΑ										
Ελληνικά	12.469	11.684	24.153	13.249	12.478	25.727	25.718	24.162	49.880	PUBLIC Greek
Σύνολο	12.469	11.684	24.153	13.249	12.478	25.727	25.718	24.162	49.880	Total
ΙΔΙΩΤΙΚΑ										PRIVATE
Ελληνικά	164	198	362	135	200	335	299	398	697	Greek
Αγγλικά	837	823	1.660	784	744	1.528	1.621	1.567	3.188	English
Γαλλικά	14	17	31	10	9	19	24	26	50	French
Αρμένικα	33	35	68	14	17	31	47	52	99	Armenian
Αραβικά	10	12	22	4	5	9	14	17	31	Arabic
Ρωσικά	48	39	87	20	31	51	68	70	138	Russian
Σύνολο	1.106	1.124	2.230	967	1.006	1.973	2.073	2.130	4.203	Total
ΔΗΜΟΣΙΑ ΚΑΙ ΙΔΙΩΤΙΚΑ										PUBLIC AND PRIVATE
Ελληνικά	12.633	11.882	24.515	13.384	12.678	26.062	26.017	24.560	50.577	Greek
Αγγλικά	837	823	1.660	784	744	1.528	1.621	1.567	3.188	English
Γαλλικά	14	17	31	10	9	19	24	26	50	French
Αρμένικα	33	35	68	14	17	31	47	52	99	Armenian
Αραβικά	10	12	22	4	5	9	14	17	31	Arabic
Ρωσικά	48	39	87	20	31	51	68	70	138	Russian
ΣΥΝΟΛΟ	13.575	12.808	26.383	14.216	13.484	27.700	27.791	26.292	54.083	TOTAL

ΔΗΜΟΤΙΚΗ ΕΚΠΑΙΔΕΥΣΗ
PRIMARY EDUCATION

ΠΙΝΑΚΑΣ 23. ΑΡΙΘΜΟΣ ΕΓΓΡΑΦΕΝΤΩΝ, ΑΠΟΣΥΡΦΕΝΤΩΝ, ΣΤΑΣΙΜΩΝ ΚΑΙ ΠΡΟΑΧΘΕΝΤΩΝ ΤΗΣ ΣΧΟΛΙΚΗΣ ΧΡΟΝΙΑΣ 2009/2010
ΚΑΤΑ ΤΥΠΟ ΣΧΟΛΕΙΟΥ, ΤΑΞΗ ΚΑΙ ΦΥΛΟ

TABLE 23. NUMBER OF ENROLLMENTS, DROP-OUTS, FAILURES AND PROMOTIONS OF SCHOOL YEAR 2009/2010 BY TYPE OF SCHOOL, GRADE AND SEX

Τύπος σχολείου και τάξη	Εγγραφέντες-Enrolments			Αποσυρθέντες-Dropped-out			Στάσιμοι-Failed			Προαχθέντες-Promoted			Type of school and grade
	Αγόρια Boys	Κορίτσια Girls	Σύνολο Total	Αγόρια Boys	Κορίτσια Girls	Σύνολο Total	Αγόρια Boys	Κορίτσια Girls	Σύνολο Total	Αγόρια Boys	Κορίτσια Girls	Σύνολο Total	
ΔΗΜΟΣΙΑ													PUBLIC
Τάξη I	4.106	3.842	7.948	23	23	46	58	28	86	3.969	3.744	7.713	Grade I
Τάξη II	4.188	3.842	8.030	13	9	22	1	1	2	4.142	3.800	7.942	Grade II
Τάξη III	4.289	4.023	8.312	12	20	32	1	0	1	4.257	3.973	8.230	Grade III
Τάξη IV	4.530	4.133	8.663	11	14	25	0	0	0	4.487	4.091	8.578	Grade IV
Τάξη V	4.414	4.346	8.760	11	13	24	0	0	0	4.377	4.314	8.691	Grade V
Τάξη VI	4.614	4.417	9.031	8	6	14	0	2	2	4.593	4.389	8.982	Grade VI
Σύνολο	26.141	24.603	50.744	78	85	163	60	31	91	25.825	24.311	50.136	Total
ΙΔΙΩΤΙΚΑ													PRIVATE
Τάξη I	392	414	806	12	7	19	3	2	5	370	392	762	Grade I
Τάξη II	368	360	728	20	6	26	0	1	1	333	343	676	Grade II
Τάξη III	345	366	711	9	6	15	0	0	0	324	346	670	Grade III
Τάξη IV	309	340	649	10	9	19	0	0	0	285	322	607	Grade IV
Τάξη V	328	304	632	9	7	16	0	0	0	300	279	579	Grade V
Τάξη VI	304	347	651	8	11	19	0	0	0	292	331	623	Grade VI
Τάξη VII	10	10	20	0	0	0	0	0	0	9	10	19	Grade VII
Σύνολο	2.056	2.141	4.197	68	46	114	3	3	6	1.913	2.023	3.936	Total
ΣΥΝΟΛΟ													TOTAL
Τάξη I	4.498	4.256	8.754	35	30	65	61	30	91	4.339	4.136	8.475	Grade I
Τάξη II	4.556	4.202	8.758	33	15	48	1	2	3	4.475	4.143	8.618	Grade II
Τάξη III	4.634	4.389	9.023	21	26	47	1	0	1	4.581	4.319	8.900	Grade III
Τάξη IV	4.839	4.473	9.312	21	23	44	0	0	0	4.772	4.413	9.185	Grade IV
Τάξη V	4.742	4.650	9.392	20	20	40	0	0	0	4.677	4.593	9.270	Grade V
Τάξη VI	4.918	4.764	9.682	16	17	33	0	2	2	4.885	4.720	9.605	Grade VI
Τάξη VII	10	10	20	0	0	0	0	0	0	9	10	19	Grade VII
ΣΥΝΟΛΟ	28.197	26.744	54.941	146	131	277	63	34	97	27.758	26.334	54.072	TOTAL

ΔΗΜΟΤΙΚΗ ΕΚΠΑΙΔΕΥΣΗ
PRIMARY EDUCATION

ΠΙΝΑΚΑΣ 24. ΑΡΙΘΜΟΣ ΑΠΟΦΟΙΤΩΝ ΤΗΣ ΣΧΟΛΙΚΗΣ ΧΡΟΝΙΑΣ 2009/2010 ΚΑΤΑ ΕΠΑΡΧΙΑ, ΔΕΤΙΚΕΣ / ΑΓΡΟΤΙΚΕΣ ΠΕΡΙΟΧΕΣ, ΤΥΠΟ ΣΧΟΛΕΙΟΥ ΚΑΙ ΦΥΛΟ
TABLE 24. NUMBER OF GRADUATES OF SCHOOL YEAR 2009/2010, BY DISTRICT, URBAN / RURAL AREAS, TYPE OF SCHOOL AND SEX

Επαρχία, αστικές/αγροτικές περιοχές	Δημόσια Public		Ιδιωτική Private		Γενικό Σύνολο Grand Total			District, urban/rural area		
	Αγόρια Boys	Κορίτσια Girls	Σύνολο Total	Αγόρια Boys	Κορίτσια Girls	Σύνολο Total	Αγόρια Boys		Κορίτσια Girls	Σύνολο Total
ΛΕΥΚΩΣΙΑ	1.638	1.562	3.200	135	141	276	1.773	1.703	3.476	ΛΕΥΚΩΣΙΑ
Αστικές	1.129	1.113	2.242	108	117	225	1.237	1.230	2.467	Urban
Αγροτικές	509	449	958	27	24	51	536	473	1.009	Rural
ΑΜΜΟΧΩΣΤΟΣ	316	311	627	0	0	0	316	311	627	ΑΜΜΟΧΩΣΤΟΣ
Αγροτικές	316	311	627	0	0	0	316	311	627	Rural
ΛΑΡΝΑΚΑ	855	806	1.661	21	29	50	876	835	1.711	ΛΑΡΝΑΚΑ
Αστικές	526	503	1.029	21	29	50	547	532	1.079	Urban
Αγροτικές	329	303	632	0	0	0	329	303	632	Rural
ΛΕΜΕΣΟΣ	1.237	1.204	2.441	119	150	269	1.356	1.354	2.710	ΛΕΜΕΣΟΣ
Αστικές	1.014	967	1.981	119	150	269	1.133	1.117	2.250	Urban
Αγροτικές	223	237	460	0	0	0	223	237	460	Rural
ΠΑΦΟΣ	547	506	1.053	26	19	45	573	525	1.098	ΠΑΦΟΣ
Αστικές	429	416	845	26	19	45	455	435	890	Urban
Αγροτικές	118	90	208	0	0	0	118	90	208	Rural
ΣΥΝΟΛΟ	4.593	4.389	8.982	301	339	640	4.894	4.728	9.622	TOTAL
Αστικές	3.098	2.999	6.097	274	315	589	3.372	3.314	6.686	Urban
Αγροτικές	1.495	1.390	2.885	27	24	51	1.522	1.414	2.936	Rural

**ΔΗΜΟΤΙΚΗ ΕΚΠΑΙΔΕΥΣΗ
PRIMARY EDUCATION**

ΠΙΝΑΚΑΣ 25. ΑΡΙΘΜΟΣ ΣΧΟΛΕΙΩΝ ΚΑΤΑ ΜΕΓΕΘΟΣ (ΣΕ ΑΡΙΘΜΟ ΔΑΣΚΑΛΩΝ) ΚΑΙ ΕΠΑΡΧΙΑ, 2010/2011
TABLE 25. NUMBER OF SCHOOLS BY SIZE (IN NUMBER OF TEACHERS) AND DISTRICT, 2010/2011

Μέγεθος σχολείων (Αριθμός δασκάλων)	Λευκωσία Lefkosia	Αμμόχωστος Ammochostos	Λάρνακα Larnaca	Λεμεσός Lemesos	Πάφος Paphos	Γενικό Σύνολο Grand Total	Size of schools (Number of teachers)
2 Δάσκαλοι	3	0	2	5	2	12	2 Teachers
Δημόσια	3	0	2	5	2	12	Public
Ιδιωτικά	0	0	0	0	0	0	Private
3 Δάσκαλοι	4	0	4	2	2	12	3 Teachers
Δημόσια	4	0	4	2	2	12	Public
Ιδιωτικά	0	0	0	0	0	0	Private
4 Δάσκαλοι	4	0	1	5	5	15	4 Teachers
Δημόσια	4	0	1	4	5	14	Public
Ιδιωτικά	0	0	0	1	0	1	Private
5 - 9 Δάσκαλοι	42	1	14	26	11	94	5 - 9 Teachers
Δημόσια	40	1	12	20	11	84	Public
Ιδιωτικά	2	0	2	6	0	10	Private
10 - 14 Δάσκαλοι	48	7	22	34	9	120	10 - 14 Teachers
Δημόσια	43	7	22	31	9	112	Public
Ιδιωτικά	5	0	0	3	0	8	Private
15 Δάσκαλοι και άνω	39	10	22	28	16	115	15 Teachers and more
Δημόσια	35	10	21	25	14	105	Public
Ιδιωτικά	4	0	1	3	2	10	Private
ΣΥΝΟΛΟ	140	18	65	100	45	368	TOTAL
Δημόσια	129	18	62	87	43	339	Public
Ιδιωτικά	11	0	3	13	2	29	Private

ΔΗΜΟΤΙΚΗ ΕΚΠΑΙΔΕΥΣΗ
PRIMARY EDUCATION

ΠΙΝΑΚΑΣ 26. ΑΡΙΘΜΟΣ ΣΧΟΛΕΙΩΝ ΚΑΙ ΜΑΘΗΤΩΝ ΚΑΤΑ ΜΕΓΕΘΟΣ ΣΧΟΛΕΙΟΥ
(ΣΕ ΑΡΙΘΜΟ ΜΑΘΗΤΩΝ) ΚΑΙ ΤΥΠΟ ΣΧΟΛΕΙΟΥ, 2010/2011

TABLE 26. NUMBER OF SCHOOLS AND PUPILS BY SIZE OF SCHOOL
(IN NUMBER OF PUPILS) AND TYPE OF SCHOOL, 2010/2011

Μέγεθος (Αριθμός μαθητών)	Δημόσια Public		Ιδιωτικά Private		Γενικό Σύνολο Grand Total		Size (Number of pupils)
	Σχολεία Schools	Μαθητές Pupils	Σχολεία Schools	Μαθητές Pupils	Σχολεία Schools	Μαθητές Pupils	
Κάτω των 20	12	174	2	32	14	206	Less than 20
20 και κάτω των 50	43	1.410	2	52	45	1.462	20 and less than 50
50 και κάτω των 100	57	4.342	8	603	65	4.945	50 and less than 100
100 και κάτω των 150	89	11.107	5	597	94	11.704	100 and less than 150
150 και κάτω των 200	53	9.317	6	1.019	59	10.336	150 and less than 200
200 και κάτω των 250	30	6.631	1	213	31	6.844	200 and less than 250
250 και κάτω των 300	31	8.540	2	556	33	9.096	250 and less than 300
300 και κάτω των 350	16	5.237	2	625	18	5.862	300 and less than 350
350 και κάτω των 400	5	1.865	0	0	5	1.865	350 and less than 400
400 και πάνω	3	1.257	1	506	4	1.763	400 and over
Σ Υ Ν Ο Λ Ο	339	49.880	29	4.203	368	54.083	T O T A L

ΔΗΜΟΤΙΚΗ ΕΚΠΑΙΔΕΥΣΗ
PRIMARY EDUCATION

ΠΙΝΑΚΑΣ 27. ΑΡΙΘΜΟΣ ΤΜΗΜΑΤΩΝ ΚΑΤΑ ΤΥΠΟ ΣΧΟΛΕΙΟΥ, ΜΕΓΕΘΟΣ ΤΜΗΜΑΤΩΝ (ΣΕ ΜΑΘΗΤΕΣ) ΚΑΙ ΤΑΞΗ, 2010/2011
TABLE 27. NUMBER OF SECTIONS BY TYPE OF SCHOOL, SIZE OF SECTIONS (IN PUPILS) AND GRADE, 2010/2011

Τύπος σχολείου και μέγεθος τμημάτων	Τάξη - Grade							Σύνολο Group Grades	Γενικό Σύνολο Grand Total	Type of school and size of sections
	I	II	III	IV	V	VI	VII			
ΔΗΜΟΣΙΑ										PUBLIC
μέχρι 10 μαθητές	15	18	16	15	12	7	0	93	176	up to 10 pupils
11-15 μαθητές	80	92	65	60	63	58	0	53	471	11-15 pupils
16-20 μαθητές	178	194	166	192	175	181	0	18	1.104	16-20 pupils
21-25 μαθητές	152	112	155	155	179	176	0	1	930	21-25 pupils
26-30 μαθητές	2	3	4	4	4	5	0	1	23	26-30 pupils
31-35 μαθητές	0	0	0	0	1	5	0	0	6	31-35 pupils
πάνω από 35 μαθητές	0	0	0	0	0	0	0	1	1	over 35 pupils
Σύνολο	427	419	406	426	434	432	0	167	2.711	Total
ΙΔΙΩΤΙΚΑ										PRIVATE
μέχρι 10 μαθητές	6	4	6	7	3	5	1	6	38	up to 10 pupils
11-15 μαθητές	4	12	5	5	10	4	0	0	40	11-15 pupils
16-20 μαθητές	12	6	8	9	4	13	0	0	52	16-20 pupils
21-25 μαθητές	12	14	13	13	10	6	0	0	68	21-25 pupils
26-30 μαθητές	5	4	4	3	5	7	0	0	28	26-30 pupils
31-35 μαθητές	0	0	0	0	1	0	0	0	1	31-35 pupils
πάνω από 35 μαθητές	0	1	1	1	0	0	0	0	3	over 35 pupils
Σύνολο	39	41	37	38	33	35	1	6	230	Total
ΔΗΜΟΣΙΑ ΚΑΙ ΙΔΙΩΤΙΚΑ										PUBLIC AND PRIVATE
μέχρι 10 μαθητές	21	22	22	22	15	12	1	99	214	up to 10 pupils
11-15 μαθητές	84	104	70	65	73	62	0	53	511	11-15 pupils
16-20 μαθητές	190	200	174	201	179	194	0	18	1.156	16-20 pupils
21-25 μαθητές	164	126	168	168	189	182	0	1	998	21-25 pupils
26-30 μαθητές	7	7	8	7	9	12	0	1	51	26-30 pupils
31-35 μαθητές	0	0	0	0	2	5	0	0	7	31 pupils
πάνω από 35 μαθητές	0	1	1	1	0	0	0	1	4	over 35 pupils
ΣΥΝΟΛΟ	466	460	443	464	467	467	1	173	2.941	TOTAL

ΔΗΜΟΤΙΚΗ ΕΚΠΑΙΔΕΥΣΗ
PRIMARY EDUCATION

ΠΙΝΑΚΑΣ 28. ΑΡΙΘΜΟΣ ΔΙΔΑΚΤΙΚΟΥ ΚΑΙ ΔΙΕΥΘΥΝΤΙΚΟΥ ΠΡΟΣΩΠΙΚΟΥ ΚΑΤΑ ΤΥΠΟ ΣΧΟΛΕΙΟΥ, ΘΕΣΗ, ΠΛΗΡΗΣ/ΜΕΡΙΚΗ ΑΠΑΣΧΟΛΗΣΗ ΚΑΙ ΦΥΛΟ, 2010/2011
TABLE 28. NUMBER OF TEACHING AND MANAGEMENT PERSONNEL BY TYPE OF SCHOOL, POST, FULL/PART TIME EMPLOYMENT AND SEX, 2010/2011

Τύπος σχολείου και θέση	Πλήρης απασχόληση Full-time		Μερική απασχόληση Part-time		Πλήρης και μερική απασχόληση Full and part time employment		Ισοδύναμο Πλήρους Απασχόλησης Full Time Equivalent		Type of school and post
	Άνδρες Men	Γυναίκες Women	Άνδρες Men	Γυναίκες Women	Άνδρες Men	Γυναίκες Women	Άνδρες Men	Γυναίκες Women	
ΔΗΜΟΣΙΑ									PUBLIC
Διευθυντές και Βοηθοί Διευθυντές	216	665	0	0	216	665	216	665	Headmasters/Assistant Headmasters
Διδακτικό προσωπικό	604	2.953	0	0	604	2.953	604	2.953	Teaching Personnel
Σύνολο	820	3.618	0	0	820	3.618	820	3.618	Total
ΙΔΙΩΤΙΚΑ									PRIVATE
Διευθυντές και Βοηθοί Διευθυντές	16	25	1	3	17	28	16	26	Headmasters/Assistant Headmasters
Διδακτικό προσωπικό	28	281	17	49	45	330	37	305	Teaching Personnel
Σύνολο	44	306	18	52	62	358	53	331	Total
ΔΗΜΟΣΙΑ ΚΑΙ ΙΔΙΩΤΙΚΑ									PUBLIC AND PRIVATE
Διευθυντές και Βοηθοί Διευθυντές	232	690	1	3	233	693	232	691	Headmasters/Assistant Headmasters
Διδακτικό προσωπικό	632	3.234	17	49	649	3.283	641	3.258	Teaching Personnel
ΣΥΝΟΛΟ	864	3.924	18	52	882	3.976	873	3.949	TOTAL

ΔΗΜΟΤΙΚΗ ΕΚΠΑΙΔΕΥΣΗ
PRIMARY EDUCATION

ΠΙΝΑΚΑΣ 29. ΑΡΙΘΜΟΣ ΔΙΔΑΚΤΙΚΟΥ ΚΑΙ ΔΙΕΥΘΥΝΤΙΚΟΥ ΠΡΟΣΩΠΙΚΟΥ ΚΑΤΑ ΤΥΠΟ ΣΧΟΛΕΙΟΥ, ΕΠΑΡΧΙΑ, ΑΣΤΙΚΕΣ / ΑΓΡΟΤΙΚΕΣ ΠΕΡΙΟΧΕΣ, ΠΛΗΡΗΣ/ΜΕΡΙΚΗ ΑΠΑΣΧΟΛΗΣΗ ΚΑΙ ΦΥΛΟ, 2010/2011

TABLE 29. NUMBER OF TEACHING AND MANAGEMENT PERSONNEL BY TYPE OF SCHOOL, DISTRICT, URBAN / RURAL AREAS, FULL/PART TIME EMPLOYMENT AND SEX, 2010/2011

Τύπος σχολείου, επαρχία και αστικές/αγροτικές περιοχές	Πλήρης απασχόληση Full-time		Μερική απασχόληση Part-time		Πλήρης και μερική απασχόληση Full and part time employment		Ισοδύναμο Πλήρους Απασχόλησης Full Time Equivalent			Type of school, district and urban/rural areas
	Ανδρες Men	Γυναίκες Women	Σύνολο Total	Ανδρες Men	Γυναίκες Women	Σύνολο Total	Ανδρες Men	Γυναίκες Women	Σύνολο Total	
ΔΗΜΟΣΙΑ										PUBLIC
Λευκωσία										Lefkosia
Αστικές	236	1.369	1.605	0	0	0	236	1.369	1.605	Urban
Αγροτικές	149	940	1.089	0	0	0	149	940	1.089	Rural
	87	429	516	0	0	0	87	429	516	
Αμμόχωστος										Ammochostos
Αγροτικές	67	256	323	0	0	0	67	256	323	Rural
	67	256	323	0	0	0	67	256	323	
Λάρνακα										Larnaca
Αστικές	179	660	839	0	0	0	179	660	839	Urban
Αγροτικές	88	383	471	0	0	0	88	383	471	Rural
	91	277	368	0	0	0	91	277	368	
Λεμεσός										Lemesos
Αστικές	222	928	1.150	0	0	0	222	928	1.150	Urban
Αγροτικές	153	706	859	0	0	0	153	706	859	Rural
	69	222	291	0	0	0	69	222	291	
Πάφος										Pafos
Αστικές	114	404	518	0	0	0	114	404	518	Urban
Αγροτικές	76	301	377	0	0	0	76	301	377	Rural
	38	103	141	0	0	0	38	103	141	
Σύνολο										Total
Αστικές	818	3.617	4.435	0	0	0	818	3.617	4.435	Urban
Αγροτικές	466	2.330	2.796	0	0	0	466	2.330	2.796	Rural
	352	1.287	1.639	0	0	0	352	1.287	1.639	

(Συνέχεια-Cont'd)

ΔΗΜΟΤΙΚΗ ΕΚΠΑΙΔΕΥΣΗ
PRIMARY EDUCATION

ΠΙΝΑΚΑΣ 29. (συνέχ.). ΔΡΙΘΜΟΣ ΔΙΔΑΚΤΙΚΟΥ ΚΑΙ ΔΙΕΥΘΥΝΤΙΚΟΥ ΠΡΟΣΩΠΙΚΟΥ ΚΑΤΑ ΤΥΠΟ ΣΧΟΛΕΙΟΥ, ΕΠΑΡΧΙΑ, ΔΕΤΙΚΕΣ / ΑΓΡΟΤΙΚΕΣ ΠΕΡΙΟΧΕΣ, ΠΛΗΡΗΣ/ΜΕΡΙΚΗ ΑΠΑΣΧΟΛΗΣΗ ΚΑΙ ΦΥΛΟ, 2010/2011

TABLE 29. (cont'd). NUMBER OF TEACHING AND MANAGEMENT PERSONNEL BY TYPE OF SCHOOL, DISTRICT, URBAN / RURAL AREAS, FULL/PART TIME EMPLOYMENT AND SEX, 2010/2011

Τύπος σχολείου, επαρχία και αστικές/αγροτικές περιοχές	Πλήρης απασχόληση Full time			Μερική απασχόληση Part time			Πλήρης και μερική απασχόληση Full and part time employment			Ισοδύναμο Πλήρους Απασχόλησης Full Time Equivalent			Type of school, district and urban/rural areas
	Ανδρες Men	Γυναίκες Women	Σύνολο Total	Ανδρες Men	Γυναίκες Women	Σύνολο Total	Ανδρες Men	Γυναίκες Women	Σύνολο Total	Ανδρες Men	Γυναίκες Women	Σύνολο Total	
ΔΙΩΤΙΚΑ													PRIVATE
Λευκωσία													Lefkosia
Αστικές	17	107	124	8	28	36	25	135	160	20	118	138	Urban
Αγροτικές	1	21	22	1	1	2	2	22	24	2	21	23	Rural
Λάρνακα													Larnaca
Αστικές	6	24	30	2	2	4	8	26	34	7	26	33	Urban
Αγροτικές	0	0	0	0	0	0	0	0	0	0	0	0	Rural
Λεμεσός													Limassol
Αστικές	19	118	137	6	20	26	25	138	163	22	129	151	Urban
Αγροτικές	0	0	0	0	0	0	0	0	0	0	0	0	Rural
Πάφος													Pafos
Αστικές	1	36	37	1	1	2	2	37	39	2	37	39	Urban
Αγροτικές	0	0	0	0	0	0	0	0	0	0	0	0	Rural
Σύνολο													Total
Αστικές	44	306	350	18	52	70	62	358	420	53	331	384	Urban
Αγροτικές	1	21	22	1	1	2	2	22	24	2	21	23	Rural
ΔΗΜΟΣΙΑ ΚΑΙ ΔΙΩΤΙΚΑ													PUBLIC AND PRIVATE
Αστικές	509	2.615	3.124	17	51	68	526	2.666	3.192	517	2.640	3.157	Urban
Αγροτικές	353	1.308	1.661	1	1	2	354	1.309	1.663	354	1.308	1.662	Rural

ΔΗΜΟΤΙΚΗ ΕΚΠΑΙΔΕΥΣΗ
PRIMARY EDUCATION

ΠΙΝΑΚΑΣ 30. ΑΡΙΘΜΟΣ ΔΙΔΑΚΤΙΚΟΥ ΚΑΙ ΔΙΕΥΘΥΝΤΙΚΟΥ ΠΡΟΣΩΠΙΚΟΥ ΚΑΤΑ ΤΥΠΟ ΣΧΟΛΕΙΟΥ, ΘΕΣΗ, ΟΜΑΔΑ ΗΛΙΚΙΑΣ ΚΑΙ ΦΥΛΟ, 2010/2011

TABLE 30. NUMBER OF TEACHING AND MANAGEMENT PERSONNEL BY TYPE OF SCHOOL, POST, AGE GROUP AND SEX, 2010/2011

Τύπος σχολείου, θέση και ομάδα ηλικίας	Άνδρες Men	Γυναίκες Women	Σύνολο Total	Type of school, post and age group
ΔΗΜΟΣΙΑ				PUBLIC
Διευθυντές και Βοηθοί Διευθυντές				Headmasters/Assistant Headmasters
35-39 χρονών	7	41	48	35-39 years
40-44 "	63	288	351	40-44 "
45-49 "	46	138	184	45-49 "
50-54 "	21	40	61	50-54 "
55-59 "	67	147	214	55-59 "
60-64 "	8	8	16	60-64 "
Δε δηλώθηκε	3	3	6	Not stated
Σύνολο	215	665	880	Total
Διδακτικό προσωπικό				Teaching Personnel
<25 χρονών	0	7	7	<25 years
25-29 "	101	632	733	25-29 "
30-34 "	188	1.023	1.211	30-34 "
35-39 "	201	860	1.061	35-39 "
40-44 "	75	282	357	40-44 "
45-49 "	19	79	98	45-49 "
50-54 "	8	28	36	50-54 "
55-59 "	4	11	15	55-59 "
60-64 "	0	2	2	60-64 "
Δε δηλώθηκε	7	29	36	Not stated
Σύνολο	603	2.953	3.556	Total
Σύνολο προσωπικού				All personnel
<25 χρονών	0	7	7	<25 years
25-29 "	101	632	733	25-29 "
30-34 "	188	1.023	1.211	30-34 "
35-39 "	208	901	1.109	35-39 "
40-44 "	138	570	708	40-44 "
45-49 "	65	217	282	45-49 "
50-54 "	29	68	97	50-54 "
55-59 "	71	158	229	55-59 "
60-64 "	8	10	18	60-64 "
Δε δηλώθηκε	10	32	42	Not stated
Σύνολο Δημοσίων	818	3.618	4.436	Total of Public

(Συνέχεια-Cont'd)

ΔΗΜΟΤΙΚΗ ΕΚΠΑΙΔΕΥΣΗ
PRIMARY EDUCATION

ΠΙΝΑΚΑΣ 30 (συνέχ.). ΑΡΙΘΜΟΣ ΔΙΔΑΚΤΙΚΟΥ ΚΑΙ ΔΙΕΥΘΥΝΤΙΚΟΥ ΠΡΟΣΩΠΙΚΟΥ ΚΑΤΑ ΤΥΠΟ ΣΧΟΛΕΙΟΥ
ΘΕΣΗ, ΟΜΑΔΑ ΗΛΙΚΙΑΣ ΚΑΙ ΦΥΛΟ, 2010/2011

TABLE 30 (cont'd). NUMBER OF TEACHING AND MANAGEMENT PERSONNEL BY TYPE OF SCHOOL,
POST, AGE GROUP AND SEX, 2010/2011

Τύπος σχολείου, θέση και ομάδα ηλικίας	Άνδρες Men	Γυναίκες Women	Σύνολο Total	Type of school, post and age group
ΙΔΙΩΤΙΚΑ				PRIVATE
Διευθυντές και Βοηθοί Διευθυντές				Headmasters/Assistant Headmasters
30-34 χρονών	1	2	3	30-34 years
35-39 "	1	2	3	35-39 "
40-44 "	1	2	3	40 - 44 "
45-49 "	2	6	8	45 - 49 "
50-54 "	2	4	6	50 - 54 "
55-59 "	1	4	5	55 - 59 "
60-64 "	4	5	9	60 - 64 "
>=65 "	2	3	5	>=65 "
Δε δηλώθηκε	3	0	3	Not stated
Σύνολο	17	28	45	Total
Διδακτικό προσωπικό				Teaching Personnel
<25 χρονών	2	29	31	<25 years
25-29 "	11	83	94	25-29 "
30-34 "	10	60	70	30-34 "
35-39 "	4	41	45	35-39 "
40-44 "	6	31	37	40-44 "
45-49 "	3	28	31	45-49 "
50-54 "	4	23	27	50-54 "
55-59 "	3	20	23	55-59 "
60-64 "	1	5	6	60-64 "
>=65 "	0	1	1	>=65 "
Δε δηλώθηκε	1	9	10	Not stated
Σύνολο	45	330	375	Total
Σύνολο προσωπικού				All Personnel
<25 χρονών	2	29	31	<25 years
25-29 "	11	83	94	25-29 "
30-34 "	11	62	73	30-34 "
35-39 "	5	43	48	35-39 "
40-44 "	7	33	40	40-44 "
45-49 "	5	34	39	45-49 "
50-54 "	6	27	33	50-54 "
55-59 "	4	24	28	55-59 "
60-64 "	5	10	15	60-64 "
>=65 "	2	4	6	>=65 "
Δε δηλώθηκε	4	9	13	Not stated
Σύνολο Ιδιωτικών	62	358	420	Total of Private
ΣΥΝΟΛΟ	880	3.976	4.856	TOTAL

ΔΗΜΟΤΙΚΗ ΕΚΠΑΙΔΕΥΣΗ
PRIMARY EDUCATION

ΠΙΝΑΚΑΣ 31. ΑΡΙΘΜΟΣ ΜΗ-ΔΙΔΑΚΤΙΚΟΥ ΠΡΟΣΩΠΙΚΟΥ ΚΑΤΑ ΤΥΠΟ ΣΧΟΛΕΙΟΥ, ΘΕΣΗ, ΠΑΡΗΣ/ΜΕΡΙΚΗ ΑΠΑΣΧΟΛΗΣΗ ΚΑΙ ΦΥΛΟ, 2010/2011
TABLE 31. NUMBER OF NON-TEACHING PERSONNEL BY TYPE OF SCHOOL, POST, FULL/PART TIME EMPLOYMENT AND SEX, 2010/2011

Τύπος σχολείου και θέση	Πλήρης απασχόληση Full-time		Μερική απασχόληση Part-time		Πλήρης και μερική απασχόληση Full and part-time		Ισοδύναμο Πλήρους Απασχόλησης Full Time Equivalent			Type of school and post	
	Ανδρες Men	Γυναίκες Women	Σύνολο Total	Ανδρες Men	Γυναίκες Women	Σύνολο Total	Ανδρες Men	Γυναίκες Women	Σύνολο Total		
	ΔΗΜΟΣΙΑ	10	831	841	17	504	521	27	1.335		1.362
Διοικητικό προσωπικό	2	136	138	2	188	190	4	324	328	222	Administrative personnel
Άλλο προσωπικό	8	695	703	15	316	331	23	1.011	1.034	813	Other personnel
ΙΔΙΩΤΙΚΑ	10	102	112	7	34	41	17	136	153	131	PRIVATE
Διοικητικό προσωπικό	2	37	39	3	8	11	5	45	50	41	Administrative personnel
Άλλο προσωπικό	8	65	73	4	26	30	12	91	103	77	Other personnel
ΔΗΜΟΣΙΑ ΚΑΙ ΙΔΙΩΤΙΚΑ	20	933	953	24	538	562	44	1.471	1.515	1.180	PUBLIC AND PRIVATE
Διοικητικό προσωπικό	4	173	177	5	196	201	9	369	378	263	Administrative personnel
Άλλο προσωπικό	16	760	776	19	342	361	35	1.102	1.137	890	Other personnel

Μ Ε Ρ Ο Σ Γ

**ΜΕΣΗ ΕΚΠΑΙΔΕΥΣΗ,
ΣΧΟΛΙΚΟ ΕΤΟΣ 2010/2011**

P A R T C

**SECONDARY EDUCATION,
SCHOOL YEAR 2010/2011**

**ΜΕΣΗ ΕΚΠΑΙΔΕΥΣΗ
SECONDARY EDUCATION**

ΠΙΝΑΚΑΣ 32. ΜΑΘΗΤΕΣ ΣΤΗ ΜΕΣΗ ΕΚΠΑΙΔΕΥΣΗ ΠΟΥ ΣΥΜΠΛΗΡΩΣΑΝ ΤΗΝ ΤΡΙΤΗ ΤΑΞΗ ΚΑΙ ΑΠΟΦΟΙΤΟΙ, ΣΑΝ ΠΟΣΟΣΤΟ ΕΚΕΙΝΩΝ ΠΟΥ ΕΓΓΡΑΦΗΣΑΝ ΣΤΗΝ ΠΡΩΤΗ ΤΑΞΗ, ΤΡΙΑ ΚΑΙ ΕΞΗ ΧΡΟΝΙΑ ΠΡΟΗΓΟΥΜΕΝΩΣ ΑΝΤΙΣΤΟΙΧΑ, 1970/71-2009/10

TABLE 32. PUPILS IN SECONDARY EDUCATION COMPLETING GRADE III AND GRADUATES, AS A PERCENTAGE OF THOSE ENROLLED IN GRADE I, THREE AND SIX YEARS EARLIER, RESPECTIVELY, 1970/71-2009/10

Σχολικό έτος School year	Ροή - Flow					
	Εγγράφησαν στην I τάξη Enrolled in grade I		Συμπλήρωσαν επιτυχώς την III τάξη 3 χρόνια μετά Completed success- fully grade III 3 years later		Αποφοίτησαν Graduated	
	No.	%	No.	%	No.	%
1970/71	10.401	100,0	6.383	74,4	4.683	62,7
1971/72	10.531	100,0	7.054	80,2	5.505	70,7
1972/73	10.130	100,0	8.147	78,3	5.873	70,0
1973/74	10.078	100,0	8.947	85,0	6.134	71,5
1974/75	9.030	100,0	7.695	76,0	5.501	62,5
1975/76	9.494	100,0	7.490	74,3	6.725	64,7
1976/77	9.816	100,0	7.795	86,3	7.151	67,9
1977/78	8.669	100,0	7.827	82,4	7.257	71,6
1978/79	9.250	100,0	8.018	81,7	7.318	72,6
1979/80	9.610	100,0	7.001	80,8	7.083	78,4
1980/81	8.445	100,0	7.793	84,3	6.828	71,9
1981/82	10.019	100,0	8.299	86,4	7.024	71,6
1982/83	8.671	100,0	7.482	88,6	6.062	69,9
1983/84	8.663	100,0	8.890	88,7	6.899	74,6
1984/85	8.347	100,0	7.612	87,8	7.043	73,3
1985/86	6.534	100,0	7.555	87,2	6.647	78,7
1986/87	6.830	100,0	7.399	88,6	7.811	78,0
1987/88	7.602	100,0	5.694	87,1	6.732	77,6
1988/89	8.836	100,0	6.100	89,3	6.938	80,1
1989/90	9.005	100,0	6.639	87,3	6.537	78,3
1990/91	9.352	100,0	7.859	88,9	5.132	78,5
1991/92	10.259	100,0	8.022	89,1	5.476	80,2
1992/93	10.606	100,0	8.452	90,4	5.830	76,7
1993/94	10.498	100,0	9.245	90,1	6.948	78,6
1994/95	11.495	100,0	9.503	89,6	7.064	78,4
1995/96	11.377	100,0	9.250	88,1	7.403	79,2
1996/97	11.393	100,0	10.144	88,2	8.159	79,5
1997/98	11.247	100,0	10.194	89,6	8.481	80,0
1998/99	11.264	100,0	10.105	88,7	8.470	80,7
1999/00	11.204	100,0	10.198	90,7	9.040	78,6
2000/01	11.132	100,0	10.370	92,1	9.568	84,1
2001/02	10.886	100,0	10.395	92,8	9.076	79,7
2002/03	11.085	100,0	10.572	95,0	9.468	84,2
2003/04	11.183	100,0	10.474	96,2	9.576	85,0
2004/05	10.418	100,0	10.859	98,0	9.867	88,1
2005/06	11.197	100,0	10.699	95,7	9.875	88,7
2006/07	11.018	100,0	10.072	96,7	9.949	91,4
2007/08	10.607	100,0	10.974	98,0	10.289	92,8
2008/09	10.440	100,0	10.897	98,9	10.229	91,5
2009/10	10.055	100,0	10.504	99,0	9.581	92,0

Σημείωση: Τα εσπερινά σχολεία δεν συμπεριλαμβάνονται.

Note: Evening schools are not included.

ΜΕΣΗ ΕΚΠΑΙΔΕΥΣΗ
SECONDARY EDUCATION

ΠΙΝΑΚΑΣ 33. ΡΟΗ ΕΓΓΡΑΦΩΝ ΣΕ ΔΕΥΤΕΡΟΒΑΘΜΙΑ ΣΧΟΛΕΙΑ, ΚΑΤΑ ΣΧΟΛΙΚΗ ΧΡΟΝΙΑ, 1970/71-2009/10
TABLE 33. FLOW OF SECONDARY SCHOOL ENROLMENTS, BY SCHOOL YEAR, 1970/71-2009/10

(α) Απόλυτοι αριθμοί - (a) Absolute numbers

Σχολικό έτος School year	Προχώρησαν στην επόμενη τάξη Moved to the next higher class	Αποφοίτησαν Graduated	Αποσύρθηκαν ⁽³⁾ Dropped out ⁽³⁾	Επαναλαμβάνουν την ίδια τάξη Repeating the same class	Γενικό Σύνολο Grand Total
1970/71	33.010	4.683	2.582	1.970	42.245
1971/72	37.397	5.505	1.546	531	44.979
1972/73	37.476	5.873	2.271	2.449	48.069
1973/74 ⁽¹⁾	37.551	6.134	5.857	126	49.668
1974/75	38.690	5.501	1.852	757	46.800
1975/76	38.784	6.725	1.717	2.147	49.373
1976/77	39.506	7.151	2.755	1.221	50.633
1977/78	38.361	7.257	2.502	1.238	49.358
1978/79	38.140	7.318	2.449	979	48.886
1979/80	38.237	7.083	2.631	846	48.797
1980/81	37.986	6.828	2.039	746	47.599
1981/82	38.787	7.024	2.084	986	48.881
1982/83	39.293	6.062	2.109	1.063	48.527
1983/84	38.756	6.899	2.600	1.019	49.274
1984/85	38.421	7.043	2.349	939	48.752
1985/86	36.243	6.647	2.358	911	46.159
1986/87	33.669	7.811	2.007	821	44.308
1987/88	32.904	6.732	1.749	806	42.191
1988/89	33.316	6.938	1.733	626	42.613
1989/90	34.295	6.537	1.616	771	43.219
1990/91	36.640	5.132	1.943	899	44.614
1991/92	40.030	5.476	1.541	861	47.908
1992/93	43.030	5.830	1.635	1.146	51.641
1993/94	44.811	6.948	1.704	1.224	54.687
1994/95	47.120	7.064	2.380	1.240	57.804
1995/96	47.888	7.403	2.485	2.069	59.845
1996/97	49.138	8.159	2.430	1.539	61.266
1997/98	49.682	8.481	1.946	1.594	61.703
1998/99	50.651	8.470	2.024	1.221	62.366
1999/00 ⁽²⁾	51.492	9.169	1.621	1.305	63.587
2000/01	51.684	9.672	1.402	1.265	64.023
2001/02	52.229	9.626	844	1.222	63.921
2002/03	52.804	9.596	1.010	1.301	64.711
2003/04	53.573	9.764	1.009	1.134	65.480
2004/05	53.293	10.071	892	1.018	65.274
2005/06	53.640	10.082	955	983	65.660
2006/07	54.187	10.115	673	815	65.790
2007/08	53.907	10.469	764	750	65.890
2008/09	53.437	10.411	807	790	65.445
2009/10	52.981	9.793	1.083	754	64.611

⁽¹⁾ Υπολογίζεται ότι κατά το 1973/74 2,000 μαθητές μετανάστευσαν, 1,000 εγκλωβίστηκαν και άλλοι 800 μετεγράφηκαν σε Ελληνικά σχολεία στο εξωτερικό.

⁽¹⁾ It is estimated that during 1973/74 2,000 pupils emigrated, 1,000 were enclaved and 800 transferred to Greek schools overseas.

⁽²⁾ Από το 1999/00 και μετά, συμπεριλαμβάνει και τους μαθητές των εσπερινών γυμνασίων

⁽²⁾ Since 1999/00, the pupils from evenings schools are included

⁽³⁾ Αποσυρθέντες είναι το σύνολο των μαθητών που εγκατέλειψαν το σχολείο κατά τη διάρκεια του σχολικού έτους ή μετά που έχασαν τάξη ή που προβιβάστηκαν αλλά αποσύρθηκαν από το εκπαιδευτικό σύστημα της Κύπρου.

⁽³⁾ Drop-outs refer to those pupils who have left school during the school year or have left school after they failed a class or have been promoted but have dropped out from the educational system of Cyprus.

ΜΕΣΗ ΕΚΠΑΙΔΕΥΣΗ
SECONDARY EDUCATION

ΠΙΝΑΚΑΣ 33. ΡΟΗ ΕΓΓΡΑΦΩΝ ΣΕ ΔΕΥΤΕΡΟΒΑΘΜΙΑ ΣΧΟΛΕΙΑ, ΚΑΤΑ ΣΧΟΛΙΚΗ ΧΡΟΝΙΑ, 1970/71-2009/10
TABLE 33. FLOW OF SECONDARY SCHOOL ENROLMENTS, BY SCHOOL YEAR, 1970/71-2009/10

(β) Ποσοστά - (b) Percentages

Σχολικό έτος School year	Προχώρησαν στην επόμενη τάξη Moved to the next higher class	Αποφοίτησαν Graduated	Αποσύρθηκαν ⁽³⁾ Dropped out ⁽³⁾	Επαναλαμβάνουν την ίδια τάξη Repeating the same class	Γενικό Σύνολο Grand Total
1970/71	78,1	11,1	6,1	4,7	100,0
1971/72	83,1	12,2	3,5	1,2	100,0
1972/73	77,9	12,2	4,8	5,1	100,0
1973/74 ⁽¹⁾	75,6	12,3	11,8	0,3	100,0
1974/75	82,7	11,7	4,0	1,6	100,0
1975/76	78,6	13,6	3,4	4,4	100,0
1976/77	78,0	14,1	5,5	2,4	100,0
1977/78	77,7	14,7	5,1	2,5	100,0
1978/79	78,0	15,0	5,0	2,0	100,0
1979/80	78,4	14,5	5,4	1,7	100,0
1980/81	79,8	14,3	4,3	1,6	100,0
1981/82	79,3	14,4	4,3	2,0	100,0
1982/83	81,0	12,5	4,3	2,2	100,0
1983/84	78,6	14,0	5,3	2,1	100,0
1984/85	78,8	14,4	4,9	1,9	100,0
1985/86	78,5	14,4	5,1	2,0	100,0
1986/87	76,0	17,6	4,5	1,9	100,0
1987/88	78,0	16,0	4,1	1,9	100,0
1988/89	78,2	16,3	4,0	1,5	100,0
1989/90	79,3	15,1	3,8	1,8	100,0
1990/91	82,1	11,5	4,4	2,0	100,0
1991/92	83,6	11,4	3,2	1,8	100,0
1992/93	83,3	11,3	3,2	2,2	100,0
1993/94	82,0	12,7	3,1	2,2	100,0
1994/95	81,5	12,2	4,1	2,2	100,0
1995/96	80,0	12,4	4,2	3,4	100,0
1996/97	80,2	13,3	4,0	2,5	100,0
1997/98	80,5	13,7	3,2	2,6	100,0
1998/99	81,2	13,6	3,2	2,0	100,0
1999/00 ⁽²⁾	81,0	14,4	2,5	2,1	100,0
2000/01	80,7	15,1	2,2	2,0	100,0
2001/02	81,7	15,1	1,3	1,9	100,0
2002/03	81,6	14,8	1,6	2,0	100,0
2003/04	81,9	14,9	1,5	1,7	100,0
2004/05	81,6	15,4	1,4	1,6	100,0
2005/06	81,7	15,4	1,4	1,5	100,0
2006/07	82,4	15,4	1,0	1,2	100,0
2007/08	81,8	15,9	1,2	1,1	100,0
2008/09	81,7	15,9	1,2	1,2	100,0
2009/10	82,0	15,2	1,6	1,2	100,0

⁽¹⁾ Υπολογίζεται ότι κατά το 1973/74 2,000 μαθητές μετανάστευσαν, 1,000 εγκλωβίστηκαν και άλλοι 800 μετεγράφηκαν σε Ελληνικά σχολεία στο εξωτερικό.

⁽¹⁾ It is estimated that during 1973/74 2,000 pupils emigrated, 1,000 were enclaved and 800 transferred to Greek schools overseas.

⁽²⁾ Από το 1999/00 και μετά, συμπεριλαμβάνει και τους μαθητές των εσπερινών γυμνασίων

⁽²⁾ Since 1999/00, the pupils from evenings schools are included

⁽³⁾ Αποσυρθέντες είναι το σύνολο των μαθητών που εγκατέλειψαν το σχολείο κατά τη διάρκεια του σχολικού έτους ή μετά που έχασαν τάξη ή που προβιβάστηκαν αλλά αποσύρθηκαν από το εκπαιδευτικό σύστημα της Κύπρου.

⁽³⁾ Drop-outs refer to those pupils who have left school during the school year or have left school after they failed a class or have been promoted but have dropped out from the educational system of Cyprus.

**ΜΕΣΗ ΕΚΠΑΙΔΕΥΣΗ
SECONDARY EDUCATION**

**ΠΙΝΑΚΑΣ 34. ΣΤΑΣΙΜΟΙ ΚΑΙ ΑΠΟΣΥΡΘΕΝΤΕΣ ΣΤΗ ΜΕΣΗ ΕΚΠΑΙΔΕΥΣΗ
(ΣΑΝ ΠΟΣΟΣΤΟ ΤΩΝ ΕΓΓΡΑΦΩΝ), 1970/71-2009/10**

**TABLE 34. FAILURES AND DROP-OUTS, IN SECONDARY EDUCATION
(AS A PERCENTAGE OF ENROLMENTS), 1970/71-2009/10**

%

Σχολικό έτος School year	Στάσιμοι Failures			Αποσυρθέντες ⁽¹⁾ Drop-outs ⁽¹⁾		
	Αγόρια Boys	Κορίτσια Girls	Σύνολο Total	Αγόρια Boys	Κορίτσια Girls	Σύνολο Total
1970/71	10,1	7,1	8,7	6,1
1971/72	2,3	2,3	2,3	3,5
1972/73	10,1	6,0	8,2	4,8
1973/74	0,2	0,3	0,3	11,8
1974/75	4,3	1,8	3,1	4,0
1975/76	8,3	4,2	6,4	3,4
1976/77	6,1	3,4	4,8	5,5
1977/78	6,3	2,6	4,6	5,1
1978/79	5,4	3,0	4,3	5,0
1979/80	5,6	3,0	4,3	5,4
1980/81	4,5	2,5	3,6	4,3
1981/82	4,7	2,8	3,8	4,3
1982/83	5,0	2,8	3,9	4,3
1983/84	5,4	3,3	4,4	5,3	5,2	5,3
1984/85	6,0	2,8	4,4	5,3	4,4	4,9
1985/86	5,5	3,2	4,4	6,1	4,1	5,1
1986/87	5,3	2,8	4,0	5,1	4,0	4,5
1987/88	5,4	2,4	3,9	5,0	3,0	4,1
1988/89	4,9	2,2	3,6	4,9	3,2	4,1
1989/90	5,0	2,3	3,6	4,7	2,8	3,7
1990/91	5,9	2,4	4,2	5,5	3,2	4,4
1991/92	5,6	2,2	4,0	4,2	2,2	3,2
1992/93	5,6	2,3	4,0	4,4	1,9	3,2
1993/94	6,1	2,3	4,2	4,2	2,0	3,1
1994/95	5,8	2,4	4,2	5,8	2,4	4,1
1995/96	7,7	2,6	5,2	5,8	2,5	4,2
1996/97	6,6	2,5	4,6	5,5	2,4	4,0
1997/98	6,9	2,4	4,7	4,6	1,7	3,2
1998/99	5,7	1,9	3,8	4,3	2,2	3,2
1999/00	5,0	1,7	3,4	3,4	1,6	2,5
2000/01	4,3	1,4	2,9	3,3	1,1	2,2
2001/02	4,0	1,4	2,7	1,9	0,7	1,3
2002/03	4,0	1,6	2,8	2,7	0,4	1,6
2003/04	3,4	1,1	2,3	2,2	0,9	1,5
2004/05	3,2	1,1	2,2	2,0	0,7	1,4
2005/06	3,2	1,0	2,1	1,9	1,0	1,4
2006/07	2,7	0,9	1,8	1,4	0,6	1,0
2007/08	2,4	0,7	1,6	1,5	0,8	1,2
2008/09	2,9	0,1	1,5	1,4	1,1	1,2
2009/10	2,6	0,9	1,8	2,1	1,3	1,6

⁽¹⁾ Αποσυρθέντες είναι το σύνολο των μαθητών που εγκατέλειψαν το σχολείο κατά τη διάρκεια του σχολικού έτους ή μετά που έχασαν τάξη ή που προβιβάστηκαν αλλά αποσύρθηκαν από το εκπαιδευτικό σύστημα της Κύπρου.

⁽¹⁾ Drop-outs refer to those pupils who have left school during the school year or have left school after they failed a class or have been promoted but have dropped out from the educational system of Cyprus.

.. Μη διαθέσιμο

.. Not available

ΜΕΣΗ ΕΚΠΑΙΔΕΥΣΗ
SECONDARY EDUCATION

ΠΙΝΑΚΑΣ 35. ΜΑΘΗΤΕΣ ΣΤΗ ΜΕΣΗ ΕΚΠΑΙΔΕΥΣΗ ΣΤΟ ΔΕΥΤΕΡΟ ΚΥΚΛΟ ΣΠΟΥΔΩΝ ΚΑΤΑ ΚΛΑΔΟ ΚΑΙ ΦΥΛΟ, 1970/71-2010/11
TABLE 35. PUPILS IN SECONDARY EDUCATION IN THE SECOND CYCLE OF STUDIES BY STREAM AND SEX, 1970/71-2010/11

(α) Απόλυτοι αριθμοί-(a) Absolute number

Έτος και φύλο Year and sex	ΚΛΑΔΟΣ - STREAM													Γενικό Σύνολο
	Κλασσικός	Εμπορικός/ Γραμματειακός	Θετικών Επιστημών	Τεχνικός/ Επαγγελμα- τικός	Γενικός	Ανθρωπιστικός	Φυσικο- μαθηματικός	Οικονομικός	Εμπορικός	Ξένων Γλωσσών	Ενιαίο Λύκειο	Γενικό Σύνολο		
	Classical	Commercial secretarial	Science	Technical/ Vocational	General	Humanities	Physics mathematics	Economics	Commercial	Foreign Languages	Unified Lyceum	Grand Total		
1970/71 Αγόρια -Boys	1.748	3.021	1.889	1.988	438	0	0	0	0	0	0	0	0	9.084
1970/71 Κορίτσα -Girls	2.406	3.132	742	212	1.234	0	0	0	0	0	0	0	0	7.726
1971/72 Αγόρια -Boys	2.090	2.804	1.928	2.378	262	0	0	0	0	0	0	0	0	9.462
1971/72 Κορίτσα -Girls	2.749	3.333	854	240	1.125	0	0	0	0	0	0	0	0	8.301
1972/73 Αγόρια -Boys	2.111	2.997	1.935	2.399	364	0	0	0	0	0	0	0	0	9.806
1972/73 Κορίτσα -Girls	2.893	3.678	1.015	305	1.028	0	0	0	0	0	0	0	0	8.919
1973/74 Αγόρια -Boys	1.756	3.085	2.596	3.013	360	0	0	0	0	0	0	0	0	10.810
1973/74 Κορίτσα -Girls	2.895	4.425	1.276	453	1.137	0	0	0	0	0	0	0	0	10.186
1974/75 Αγόρια -Boys	1.749	3.074	2.455	3.515	443	0	0	0	0	0	0	0	0	11.236
1974/75 Κορίτσα -Girls	2.777	4.692	1.354	222	654	0	0	0	0	0	0	0	0	9.699
1975/76 Αγόρια -Boys	1.920	3.169	2.869	3.679	321	0	0	0	0	0	0	0	0	11.958
1975/76 Κορίτσα -Girls	3.111	5.192	1.810	234	498	0	0	0	0	0	0	0	0	10.845
1976/77 Αγόρια -Boys	1.793	2.873	3.159	3.850	495	0	0	0	0	0	0	0	0	12.170
1976/77 Κορίτσα -Girls	2.993	5.428	2.040	281	320	0	0	0	0	0	0	0	0	11.062
1977/78 Αγόρια -Boys	1.570	2.433	3.257	3.927	784	0	0	0	0	0	0	0	0	11.971
1977/78 Κορίτσα -Girls	2.891	4.851	2.155	360	719	0	0	0	0	0	0	0	0	10.976
1978/79 Αγόρια -Boys	1.244	2.005	3.053	3.903	1.541	0	0	0	0	0	0	0	0	11.746
1978/79 Κορίτσα -Girls	2.540	4.470	2.016	504	1.544	0	0	0	0	0	0	0	0	11.074
1979/80 Αγόρια -Boys	967	1.925	2.754	3.635	2.319	0	0	0	0	0	0	0	0	11.600
1979/80 Κορίτσα -Girls	2.175	4.233	1.673	500	2.584	0	0	0	0	0	0	0	0	11.165

(Συνέχεια-Cont'd)

ΜΕΣΗ ΕΚΠΑΙΔΕΥΣΗ
SECONDARY EDUCATION

ΠΙΝΑΚΑΣ 35(συνέχ.). ΜΑΘΗΤΕΣ ΣΤΗ ΜΕΣΗ ΕΚΠΑΙΔΕΥΣΗ ΣΤΟ ΔΕΥΤΕΡΟ ΚΥΚΛΟ ΣΠΟΥΔΩΝ ΚΑΤΑ ΚΛΑΔΟ ΚΑΙ ΦΥΛΟ, 1970/71-2010/11
TABLE 35(cont'd). PUPILS IN SECONDARY EDUCATION IN THE SECOND CYCLE OF STUDIES BY STREAM AND SEX, 1970/71-2010/11

(α) Απόλυτοι αριθμοί-(a) Absolute number

Έτος και φύλο Year and sex	ΚΛΑΔΟΣ - STREAM											
	Κλασσικός	Εμπορικός/ Γραμματειακός	Θετικών Επιστημών	Τεχνικός/ Επαγγελμα- τικός	Γενικός	Ανθρωπιστικός	Φυσικο- μαθηματικός	Οικονομικός	Εμπορικός	Ξένων Γλωσσών	Ενιαίο Λύκειο	Γενικό Σύνολο
	Classical	Commercial secretarial	Science	Technical/ Vocational	General	Humanities	Physics mathematics	Economics	Commercial	Foreign Languages	Unified Lyceum	Grand Total
1980/81 Αγόρια -Boys	718	1.338	2.020	3.457	3.518	0	0	0	0	0	0	11.051
1980/81 Κορίτσια -Girls	1.493	2.774	1.154	300	4.903	0	0	0	0	0	0	10.624
1981/82 Αγόρια -Boys	311	658	1.038	3.345	1.466	294	2.081	753	1.127	48	0	11.121
1981/82 Κορίτσια -Girls	814	1.537	558	266	1.434	714	1.080	742	3.244	383	0	10.772
1982/83 Αγόρια -Boys	165	255	189	3.361	616	402	3.058	1.237	1.838	111	0	11.232
1982/83 Κορίτσια -Girls	146	481	127	293	504	987	1.629	1.370	4.854	627	0	11.018
1983/84 Αγόρια -Boys	0	0	0	3.378	722	491	3.041	1.578	2.086	172	0	11.468
1983/84 Κορίτσια -Girls	0	45	0	297	491	984	1.577	1.841	5.220	819	0	11.274
1984/85 Αγόρια -Boys	0	0	0	3.511	802	368	2.986	1.999	2.077	183	0	11.926
1984/85 Κορίτσια -Girls	0	64	0	405	588	859	1.484	2.252	5.159	1.080	0	11.891
1985/86 Αγόρια -Boys	0	0	0	3.506	881	349	2.654	2.042	2.038	181	0	11.651
1985/86 Κορίτσια -Girls	0	0	0	495	681	846	1.334	2.396	4.818	1.135	0	11.705
1986/87 Αγόρια -Boys	0	0	0	3.284	802	329	2.560	2.292	2.078	182	0	11.527
1986/87 Κορίτσια -Girls	0	72	0	473	597	895	1.309	2.694	4.486	1.186	0	11.712
1987/88 Αγόρια -Boys	0	0	0	3.084	875	285	2.336	2.326	1.897	154	0	10.957
1987/88 Κορίτσια -Girls	0	97	0	482	595	949	1.151	2.660	3.958	1.041	0	10.933
1988/89 Αγόρια -Boys	0	0	0	2.848	932	282	2.041	2.203	1.636	136	0	10.078
1988/89 Κορίτσια -Girls	0	70	0	494	624	940	1.162	2.468	3.363	923	0	10.044
1989/90 Αγόρια -Boys	0	0	0	2.652	966	287	1.875	2.152	1.284	137	0	9.353
1989/90 Κορίτσια -Girls	0	57	0	494	726	1.024	1.162	2.443	2.680	751	0	9.337

(Συνέχεια-Cont'd)

ΜΕΣΗ ΕΚΠΑΙΔΕΥΣΗ
SECONDARY EDUCATION

ΠΙΝΑΚΑΣ 35(συνέχ.). ΜΑΘΗΤΕΣ ΣΤΗ ΜΕΣΗ ΕΚΠΑΙΔΕΥΣΗ ΣΤΟ ΔΕΥΤΕΡΟ ΚΥΚΛΟ ΣΠΟΥΔΩΝ ΚΑΤΑ ΚΛΑΔΟ ΚΑΙ ΦΥΛΟ, 1970/71-2010/11
TABLE 35(cont'd). PUPILS IN SECONDARY EDUCATION IN THE SECOND CYCLE OF STUDIES BY STREAM AND SEX, 1970/71-2010/11

Έτος και φύλο Year and sex	ΚΛΑΔΟΣ - STREAM												Γενικό Σύνολο
	Κλασσικός Γραμματειακός	Εμπορικός/ Γραμματειακός	Θετικών Επιστημών	Τεχνικός/ Επαγγελματικός	Γενικός Γενικός	Ανθρωπιστικός	Φυσικο- μαθηματικός	Οικονομικός	Εμπορικός	Ξένων Γλωσσών	Ενιαίο Λύκειο	Grand Total	
	Classical	Commercial secretarial	Science	Technical/ Vocational	General	Humanities	Physics mathematics	Economics	Commercial	Foreign Languages	Unified Lyceum		
1990/91 Αγόρια -Boys	0	3	0	2.508	1.143	300	1.682	2.092	1.176	139	0	9.043	
Κορίτσα -Girls	0	85	0	522	942	1.099	1.044	2.582	2.169	753	0	9.196	
1991/92 Αγόρια -Boys	0	4	0	2.634	1.052	379	1.897	2.575	1.379	136	0	10.056	
Κορίτσα -Girls	0	72	0	557	876	1.327	1.118	3.173	2.209	790	0	10.122	
1992/93 Αγόρια -Boys	0	6	0	2.883	1.157	420	2.080	2.831	1.532	100	0	11.009	
Κορίτσα -Girls	0	64	0	635	1.001	1.515	1.219	3.519	2.477	765	0	11.195	
1993/94 Αγόρια -Boys	0	6	0	3.110	1.076	541	2.221	3.144	1.810	69	0	11.977	
Κορίτσα -Girls	0	37	0	707	810	1.810	1.374	4.003	2.806	646	0	12.193	
1994/95 Αγόρια -Boys	0	5	0	3.345	1.467	617	2.336	3.371	1.707	88	0	12.936	
Κορίτσα -Girls	0	25	0	814	1.071	2.100	1.519	4.280	2.639	626	0	13.074	
1995/96 Αγόρια -Boys	0	0	0	3.412	881	682	2.477	3.424	2.025	73	488	13.462	
Κορίτσα -Girls	0	0	0	818	853	2.334	1.625	4.306	2.766	646	519	13.867	
1996/97 Αγόρια -Boys	0	0	0	3.433	849	677	2.499	3.559	1.852	69	873	13.811	
Κορίτσα -Girls	0	0	0	737	794	2.544	1.709	4.347	2.589	603	964	14.287	
1997/98 Αγόρια -Boys	0	0	0	3.454	863	739	2.594	3.580	1.710	64	1.221	14.225	
Κορίτσα -Girls	0	0	0	656	790	2.788	1.840	4.141	2.570	580	1.330	14.695	
1998/99 Αγόρια -Boys	0	0	0	3.581	1.424	842	2.596	3.449	1.525	50	1.096	14.563	
Κορίτσα -Girls	0	0	0	688	1.210	3.257	1.984	4.096	2.287	516	1.191	15.229	

(Συνέχεια-Cont'd)

ΜΕΣΗ ΕΚΠΑΙΔΕΥΣΗ
SECONDARY EDUCATION

ΠΙΝΑΚΑΣ 35(συνέχ.). ΜΑΘΗΤΕΣ ΣΤΗ ΜΕΣΗ ΕΚΠΑΙΔΕΥΣΗ ΣΤΟ ΔΕΥΤΕΡΟ ΚΥΚΛΟ ΣΠΟΥΔΩΝ ΚΑΤΑ ΚΛΑΔΟ ΚΑΙ ΦΥΛΟ, 1970/71-2010/11
TABLE 35(cont'd). PUPILS IN SECONDARY EDUCATION IN THE SECOND CYCLE OF STUDIES BY STREAM AND SEX, 1970/71-2010/11

(α) Απόλυτοι αριθμοί-(a) Absolute number

Έτος και φύλο Year and sex	ΚΛΑΔΟΣ - STREAM												Γενικό Σύνολο
	Κλασσικός	Εμπορικός/ Γραμματειακός	Θετικών Επιστημών	Τεχνικός/ Επαγγελματικός	Γενικός	Ανθρωπιστικός	Φυσικο- μαθηματικός	Οικονομικός	Εμπορικός	Ξένων Γλωσσών	Ενιαίο Λύκειο	Grand Total	
	Classical	Commercial secretarial	Science	Technical/ Vocational	General	Humanities	Physics mathematics	Economics	Commercial	Foreign Languages	Unified Lyceum		
1999/00 Αγόρια -Boys	0	0	0	3.691	1.399	869	2.900	3.618	1.447	41	1.054	15.019	
1999/00 Κορίτσα -Girls	0	0	0	690	1.139	3.542	2.258	4.143	2.143	423	1.102	15.440	
2000/01 Αγόρια -Boys	0	0	0	3.795	1.127	661	2.001	2.491	1.132	31	4.479	15.717	
2000/01 Κορίτσα -Girls	0	0	0	762	878	2.487	1.573	2.761	1.402	295	5.463	15.621	
2001/02 Αγόρια -Boys	0	0	0	3.661	1.538	367	1.051	1.505	515	12	7.047	15.696	
2001/02 Κορίτσα -Girls	0	0	0	750	1.207	1.309	831	1.437	714	182	9.077	15.507	
2002/03 Αγόρια -Boys	0	0	0	3.599	1.431	135	158	342	183	15	10.191	16.054	
2002/03 Κορίτσα -Girls	0	0	0	764	1.127	93	104	208	121	166	13.206	15.789	
2003/04 Αγόρια -Boys	0	0	0	3.565	782	120	113	295	115	50	11.263	16.303	
2003/04 Κορίτσα -Girls	0	0	0	757	817	83	83	157	99	57	13.999	16.052	
2004/05 Αγόρια -Boys	0	0	0	3.644	444	104	69	219	245	2	11.853	16.580	
2004/05 Κορίτσα -Girls	0	0	0	764	548	82	45	155	127	10	14.345	16.076	
2005/06 Αγόρια -Boys	0	0	0	3.657	294	79	15	146	193	0	12.457	16.841	
2005/06 Κορίτσα -Girls	0	0	0	739	419	79	11	87	89	0	14.893	16.317	
2006/07 Αγόρια -Boys	0	0	0	3.667	282	104	15	208	106	0	12.695	17.077	
2006/07 Κορίτσα -Girls	0	0	0	664	364	67	3	109	49	0	15.080	16.336	
2007/08 Αγόρια -Boys	0	0	0	3.551	391	88	14	187	129	0	12.442	16.802	
2007/08 Κορίτσα -Girls	0	0	0	630	462	56	3	110	75	0	14.928	16.264	
2008/09 Αγόρια -Boys	0	0	0	3.576	423	79	24	168	120	0	12.544	16.934	
2008/09 Κορίτσα -Girls	0	0	0	676	500	53	7	94	71	0	14.956	16.357	
2009/10 Αγόρια -Boys	0	0	0	3.697	447	70	22	96	149	0	12.539	17.020	
2009/10 Κορίτσα -Girls	0	0	0	730	519	50	6	65	59	0	15.003	16.432	
2010/11 Αγόρια -Boys	0	0	0	3.580	501	80	10	199	123	0	12.788	17.281	
2010/11 Κορίτσα -Girls	0	0	0	701	531	49	3	105	50	0	14.978	16.417	

ΜΕΣΗ ΕΚΠΑΙΔΕΥΣΗ
SECONDARY EDUCATION

ΠΙΝΑΚΑΣ 35. ΜΑΘΗΤΕΣ ΣΤΗ ΜΕΣΗ ΕΚΠΑΙΔΕΥΣΗ ΣΤΟ ΔΕΥΤΕΡΟ ΚΥΚΛΟ ΣΠΟΥΔΩΝ ΚΑΤΑ ΚΛΑΔΟ ΚΑΙ ΦΥΛΟ, 1970/71-2010/11
TABLE 35. PUPILS IN SECONDARY EDUCATION IN THE SECOND CYCLE OF STUDIES BY STREAM AND SEX, 1970/71-2010/11

(β) Ποσοστά-(b) Percentages

Έτος και φύλο Year and sex		ΚΛΑΔΟΣ - STREAM											
		Κλασσικός	Εμπορικός/ Γραμματειακός	Θετικών Επιστημών	Τεχνικός/ Επαγγελματικός	Γενικός	Ανθρωπιστικός	Φυσικο- μαθηματικός	Οικονομικός	Εμπορικός	Ξένων Γλωσσών	Ενιαίο Λύκειο	Γενικό Σύνολο
		Classical	Commercial secretarial	Science	Technical/ Vocational	General	Humanities	Physics mathematics	Economics	Commercial	Foreign Languages	Unified Lyceum	Grand Total
1970/71	Αγόρια -Boys	19,2	33,3	20,8	21,9	4,8	0,0	0,0	0,0	0,0	0,0	0,0	100,0
	Κορίτσα -Girls	31,1	40,5	9,6	2,7	16,0	0,0	0,0	0,0	0,0	0,0	0,0	100,0
1971/72	Αγόρια -Boys	22,1	29,6	20,4	25,1	2,8	0,0	0,0	0,0	0,0	0,0	0,0	100,0
	Κορίτσα -Girls	33,1	40,2	10,3	2,9	13,6	0,0	0,0	0,0	0,0	0,0	0,0	100,0
1972/73	Αγόρια -Boys	21,5	30,6	19,7	24,5	3,7	0,0	0,0	0,0	0,0	0,0	0,0	100,0
	Κορίτσα -Girls	32,4	41,2	11,4	3,4	11,5	0,0	0,0	0,0	0,0	0,0	0,0	100,0
1973/74	Αγόρια -Boys	16,2	28,5	24,0	27,9	3,3	0,0	0,0	0,0	0,0	0,0	0,0	100,0
	Κορίτσα -Girls	28,4	43,4	12,5	4,4	11,2	0,0	0,0	0,0	0,0	0,0	0,0	100,0
1974/75	Αγόρια -Boys	15,6	27,4	21,8	31,3	3,9	0,0	0,0	0,0	0,0	0,0	0,0	100,0
	Κορίτσα -Girls	28,6	48,4	14,0	2,3	6,7	0,0	0,0	0,0	0,0	0,0	0,0	100,0
1975/76	Αγόρια -Boys	16,1	26,5	24,0	30,8	2,7	0,0	0,0	0,0	0,0	0,0	0,0	100,0
	Κορίτσα -Girls	28,7	47,9	16,7	2,2	4,6	0,0	0,0	0,0	0,0	0,0	0,0	100,0
1976/77	Αγόρια -Boys	14,7	23,6	26,0	31,6	4,1	0,0	0,0	0,0	0,0	0,0	0,0	100,0
	Κορίτσα -Girls	27,1	49,1	18,4	2,5	2,9	0,0	0,0	0,0	0,0	0,0	0,0	100,0
1977/78	Αγόρια -Boys	13,1	20,3	27,2	32,8	6,5	0,0	0,0	0,0	0,0	0,0	0,0	100,0
	Κορίτσα -Girls	26,3	44,2	19,6	3,3	6,6	0,0	0,0	0,0	0,0	0,0	0,0	100,0
1978/79	Αγόρια -Boys	10,6	17,1	26,0	33,2	13,1	0,0	0,0	0,0	0,0	0,0	0,0	100,0
	Κορίτσα -Girls	22,9	40,4	18,2	4,6	13,9	0,0	0,0	0,0	0,0	0,0	0,0	100,0

(Συνέχεια-Cont'd)

ΜΕΣΗ ΕΚΠΑΙΔΕΥΣΗ
SECONDARY EDUCATION

ΠΙΝΑΚΑΣ 35(συνέχ.). ΜΑΘΗΤΕΣ ΣΤΗ ΜΕΣΗ ΕΚΠΑΙΔΕΥΣΗ ΣΤΟ ΔΕΥΤΕΡΟ ΚΥΚΛΟ ΣΠΟΥΔΩΝ ΚΑΤΑ ΚΛΑΔΟ ΚΑΙ ΦΥΛΟ, 1970/71-2010/11
TABLE 35(cont'd). PUPILS IN SECONDARY EDUCATION IN THE SECOND CYCLE OF STUDIES BY STREAM AND SEX, 1970/71-2010/11

(β) Ποσοστά-(b) Percentages

Έτος και φύλο Year and sex	ΚΛΑΔΟΣ - STREAM											
	Κλασσικός Classical	Εμπορικός/ Γραμματειακός Commercial secretarial	Θετικών Επιστημών Science	Τεχνικός/ Επαγγελμα- ματικός Technical/ Vocational	Γενικός General	Ανθρωπιστικός Humanities	Φυσικο- μαθηματικός Physics mathematics	Οικονομικός Economics	Εμπορικός Commercial	Ξένων Γλωσσών Foreign Languages	Ενιαίο Λύκειο Unified Lyceum	Γενικό Σύνολο Grand Total
1979/80 Αγόρια -Boys Κορίτσια -Girls	8,3 19,5	16,6 37,9	23,7 15,0	31,3 4,5	20,0 23,1	0,0 0,0	0,0 0,0	0,0 0,0	0,0 0,0	0,0 0,0	0,0 0,0	100,0 100,0
1980/81 Αγόρια -Boys Κορίτσια -Girls	6,5 14,1	12,1 26,1	18,3 10,9	31,3 2,8	31,8 46,2	0,0 0,0	0,0 0,0	0,0 0,0	0,0 0,0	0,0 0,0	0,0 0,0	100,0 100,0
1981/82 Αγόρια -Boys Κορίτσια -Girls	2,8 7,6	5,9 14,3	9,3 5,2	30,1 2,5	13,2 13,3	2,6 6,6	18,7 10,0	6,8 6,9	10,1 30,1	0,4 3,6	0,0 0,0	100,0 100,0
1982/83 Αγόρια -Boys Κορίτσια -Girls	1,5 1,3	2,3 4,4	1,7 1,2	29,9 2,7	5,5 4,6	3,6 9,0	27,2 14,8	11,0 12,4	16,4 44,1	1,0 5,7	0,0 0,0	100,0 100,0
1983/84 Αγόρια -Boys Κορίτσια -Girls	0,0 0,0	0,0 0,4	0,0 0,0	29,5 2,6	6,3 4,4	4,3 8,7	26,5 14,0	13,8 16,3	18,2 46,3	1,5 7,3	0,0 0,0	100,0 100,0
1984/85 Αγόρια -Boys Κορίτσια -Girls	0,0 0,0	0,0 0,5	0,0 0,0	29,4 3,4	6,7 4,9	3,1 7,2	25,0 12,5	16,8 18,9	17,4 43,4	1,5 9,1	0,0 0,0	100,0 100,0
1985/86 Αγόρια -Boys Κορίτσια -Girls	0,0 0,0	0,0 0,0	0,0 0,0	30,1 4,2	7,6 5,8	3,0 7,2	22,8 11,4	17,5 20,5	17,5 41,2	1,6 9,7	0,0 0,0	100,0 100,0
1986/87 Αγόρια -Boys Κορίτσια -Girls	0,0 0,0	0,0 0,6	0,0 0,0	28,5 4,0	7,0 5,1	2,9 7,6	22,2 11,2	19,9 23,0	18,0 38,3	1,6 10,1	0,0 0,0	100,0 100,0
1987/88 Αγόρια -Boys Κορίτσια -Girls	0,0 0,0	0,0 0,9	0,0 0,0	28,1 4,4	8,0 5,4	2,6 8,7	21,3 10,5	21,2 24,3	17,3 36,2	1,4 9,5	0,0 0,0	100,0 100,0

(Συνέχεια-Cont'd)

ΜΕΣΗ ΕΚΠΑΙΔΕΥΣΗ
SECONDARY EDUCATION

ΠΙΝΑΚΑΣ 35(συνέχ.). ΜΑΘΗΤΕΣ ΣΤΗ ΜΕΣΗ ΕΚΠΑΙΔΕΥΣΗ ΣΤΟ ΔΕΥΤΕΡΟ ΚΥΚΛΟ ΣΠΟΥΔΩΝ ΚΑΤΑ ΚΛΑΔΟ ΚΑΙ ΦΥΛΟ, 1970/71-2010/11
TABLE 35(cont'd). PUPILS IN SECONDARY EDUCATION IN THE SECOND CYCLE OF STUDIES BY STREAM AND SEX, 1970/71-2010/11

(β) Ποσοστά-(b) Percentages		ΚΛΑΔΟΣ - STREAM											Γενικό Σύνολο Grand Total
		Κλαστικός Classical	Εμπορικός/ Γραμματειακός Commercial/ secretarial	Θετικών Επιστημών Science	Τεχνικός/ Επαγγελματικός Technical/ Vocational	Γενικός General	Ανθρωπιστικός Humanities	Φυσικο- μαθηματικός Physics mathematics	Οικονομικός Economics	Εμπορικός Commercial	Ξένων Γλωσσών Foreign Languages	Ενιαίο Λύκειο Unified Lyceum	
1988/89	Αγόρια -Boys Κορίτσα -Girls	0,0 0,0	0,0 0,7	0,0 0,0	28,3 4,9	9,2 6,2	2,8 9,4	20,3 11,6	21,9 24,6	16,2 33,5	1,3 9,2	0,0 0,0	100,0 100,0
1989/90	Αγόρια -Boys Κορίτσα -Girls	0,0 0,0	0,0 0,6	0,0 0,0	28,4 5,3	10,3 7,8	3,1 11,0	20,0 12,4	23,0 26,2	13,7 28,7	1,5 8,0	0,0 0,0	100,0 100,0
1990/91	Αγόρια -Boys Κορίτσα -Girls	0,0 0,0	0,0 0,9	0,0 0,0	27,7 5,7	12,6 10,2	3,3 12,0	18,6 11,4	23,1 28,1	13,0 23,6	1,5 8,2	0,0 0,0	100,0 100,0
1991/92	Αγόρια -Boys Κορίτσα -Girls	0,0 0,0	0,0 0,7	0,0 0,0	26,2 5,5	10,5 8,7	3,8 13,1	18,9 11,0	25,6 31,3	13,7 21,8	1,4 7,8	0,0 0,0	100,0 100,0
1992/93	Αγόρια -Boys Κορίτσα -Girls	0,0 0,0	0,1 0,6	0,0 0,0	26,2 5,7	10,5 8,9	3,8 13,5	18,9 10,9	25,7 31,4	13,9 22,1	0,9 6,8	0,0 0,0	100,0 100,0
1993/94	Αγόρια -Boys Κορίτσα -Girls	0,0 0,0	0,1 0,3	0,0 0,0	26,0 5,8	9,0 6,6	4,5 14,8	18,5 11,3	26,3 32,8	15,1 23,0	0,6 5,3	0,0 0,0	100,0 100,0
1994/95	Αγόρια -Boys Κορίτσα -Girls	0,0 0,0	0,0 0,2	0,0 0,0	25,9 6,2	11,3 8,2	4,8 16,1	18,1 11,6	26,1 32,7	13,2 20,2	0,7 4,8	0,0 0,0	100,0 100,0
1995/96	Αγόρια -Boys Κορίτσα -Girls	0,0 0,0	0,0 0,0	0,0 0,0	25,3 5,9	6,5 6,2	5,1 16,8	18,4 11,7	25,4 31,1	15,0 19,9	0,5 4,7	3,6 3,7	100,0 100,0
1996/97	Αγόρια -Boys Κορίτσα -Girls	0,0 0,0	0,0 0,0	0,0 0,0	24,9 5,2	6,1 5,6	4,9 17,8	18,1 12,0	25,8 30,4	13,4 18,1	0,5 4,2	6,3 6,7	100,0 100,0
1997/98	Αγόρια -Boys Κορίτσα -Girls	0,0 0,0	0,0 0,0	0,0 0,0	24,3 4,5	6,1 5,4	5,2 19,0	18,2 12,5	25,2 28,2	12,0 17,5	0,4 3,9	8,6 9,1	100,0 100,0

(Συνέχεια-Cont'd)

ΜΕΣΗ ΕΚΠΑΙΔΕΥΣΗ
SECONDARY EDUCATION

ΠΙΝΑΚΑΣ 35(συνέχ.). ΜΑΘΗΤΕΣ ΣΤΗ ΜΕΣΗ ΕΚΠΑΙΔΕΥΣΗ ΣΤΟ ΔΕΥΤΕΡΟ ΚΥΚΛΟ ΣΠΟΥΔΩΝ ΚΑΤΑ ΚΛΑΔΟ ΚΑΙ ΦΥΛΟ, 1970/71-2010/11
TABLE 35(cont'd). PUPILS IN SECONDARY EDUCATION IN THE SECOND CYCLE OF STUDIES BY STREAM AND SEX, 1970/71-2010/11

(β) Ποσοστά-(b) Percentages

Έτος και φύλο Year and sex	ΚΛΑΔΟΣ - STREAM											
	Κλασσικός Classical	Εμπορικός/ Γραμματειακός Commercial secretarial	Θετικών Επιστημών Science	Τεχνικός/ Επαγγελματικός Technical/ Vocational	Γενικός General	Ανθρωπιστικός Humanities	Φυσικό- μαθηματικός Physics mathematics	Οικονομικός Economics	Εμπορικός Commercial	Ξένων Γλωσσών Foreign Languages	Ενιαίο Λύκειο Unified Lyceum	Γενικό Σύνολο Grand Total
1998/99 Αγόρια -Boys Κορίτσα -Girls	0,0 0,0	0,0 0,0	0,0 0,0	24,6 4,5	9,8 7,9	5,8 21,4	17,8 13,0	23,7 26,9	10,5 15,0	0,3 3,4	7,5 7,8	100,0 100,0
1999/00 Αγόρια -Boys Κορίτσα -Girls	0,0 0,0	0,0 0,0	0,0 0,0	24,6 4,5	9,3 7,4	5,8 22,9	19,3 14,6	24,1 26,8	9,6 13,9	0,3 2,7	7,0 7,1	100,0 100,0
2000/01 Αγόρια -Boys Κορίτσα -Girls	0,0 0,0	0,0 0,0	0,0 0,0	24,1 4,9	7,2 5,6	4,2 15,9	12,7 10,1	15,8 17,7	7,2 9,0	0,2 1,9	28,5 35,0	100,0 100,0
2001/02 Αγόρια -Boys Κορίτσα -Girls	0,0 0,0	0,0 0,0	0,0 0,0	23,3 4,8	9,8 7,8	2,3 8,4	6,7 5,4	9,6 9,3	3,3 4,6	0,1 1,2	44,9 58,5	100,0 100,0
2002/03 Αγόρια -Boys Κορίτσα -Girls	0,0 0,0	0,0 0,0	0,0 0,0	22,4 4,8	8,9 7,1	0,8 0,6	1,0 0,7	2,1 1,3	1,1 0,8	0,1 1,1	63,5 83,6	100,0 100,0
2003/04 Αγόρια -Boys Κορίτσα -Girls	0,0 0,0	0,0 0,0	0,0 0,0	21,9 4,7	4,8 5,1	0,7 0,5	0,7 0,5	1,8 1,0	0,7 0,6	0,3 0,4	69,1 87,2	100,0 100,0
2004/05 Αγόρια -Boys Κορίτσα -Girls	0,0 0,0	0,0 0,0	0,0 0,0	22,0 4,8	2,7 3,4	0,6 0,5	0,4 0,3	1,3 1,0	1,5 0,8	0,0 0,1	71,5 89,2	100,0 100,0
2005/06 Αγόρια -Boys Κορίτσα -Girls	0,0 0,0	0,0 0,0	0,0 0,0	21,7 4,5	1,7 2,6	0,5 0,5	0,1 0,1	0,9 0,5	1,1 0,5	0,0 0,0	74,0 91,3	100,0 100,0
2006/07 Αγόρια -Boys Κορίτσα -Girls	0,0 0,0	0,0 0,0	0,0 0,0	21,5 4,1	1,7 2,2	0,6 0,4	0,1 0,0	1,2 0,7	0,6 0,3	0,0 0,0	74,3 92,3	100,0 100,0
2007/08 Αγόρια -Boys Κορίτσα -Girls	0,0 0,0	0,0 0,0	0,0 0,0	21,1 3,9	2,3 2,8	0,5 0,3	0,1 0,0	1,1 0,7	0,8 0,5	0,0 0,0	74,1 91,8	100,0 100,0
2008/09 Αγόρια -Boys Κορίτσα -Girls	0,0 0,0	0,0 0,0	0,0 0,0	21,1 4,1	2,5 3,1	0,5 0,3	0,1 0,0	1,0 0,6	0,7 0,4	0,0 0,0	74,1 91,4	100,0 100,0
2009/10 Αγόρια -Boys Κορίτσα -Girls	0,0 0,0	0,0 0,0	0,0 0,0	21,7 4,4	2,6 3,2	0,4 0,3	0,1 0,0	0,6 0,4	0,9 0,4	0,0 0,0	73,7 91,3	100,0 100,0
2010/11 Αγόρια -Boys Κορίτσα -Girls	0,0 0,0	0,0 0,0	0,0 0,0	20,7 4,3	2,9 3,2	0,5 0,3	0,1 0,0	1,2 0,6	0,7 0,3	0,0 0,0	74,0 91,2	100,0 100,0

**ΜΕΣΗ ΕΚΠΑΙΔΕΥΣΗ
SECONDARY EDUCATION**

ΠΙΝΑΚΑΣ 36. ΑΠΟΦΟΙΤΟΙ ΜΕΣΗΣ ΕΚΠΑΙΔΕΥΣΗΣ ΚΑΤΑ ΤΥΠΟ ΣΧΟΛΕΙΟΥ, 1970/71-2009/10

TABLE 36. SECONDARY SCHOOL LEAVERS BY TYPE OF SCHOOL, 1970/71-2009/10

Σχολικό έτος School year	Δημόσια Public		Ιδιωτικά Private	Γενικό Σύνολο Grand Total
	Γενική Εκπαίδευση Secondary General Stream	Τεχνική/Επαγγελματική Εκπαίδευση Secondary Technical/Vocational Stream		
1970/71	2.591	482	1.610	4.683
1971/72	2.861	625	2.019	5.505
1972/73	3.179	582	2.092	5.853
1973/74	3.408	277	2.449	6.134
1974/75	3.418	626	1.457	5.501
1975/76	4.693	728	1.304	6.725
1976/77	4.969	1.029	1.153	7.151
1977/78	5.092	1.092	1.073	7.257
1978/79	5.042	1.322	954	7.318
1979/80	5.232	1.305	546	7.083
1980/81	5.126	1.198	504	6.828
1981/82	5.390	1.116	518	7.024
1982/83	4.290	1.250	522	6.062
1983/84	5.169	1.150	580	6.899
1984/85	5.336	1.015	692	7.043
1985/86	4.839	1.072	736	6.647
1986/87	5.788	1.289	734	7.811
1987/88	4.961	1.091	680	6.732
1988/89	5.126	1.126	686	6.938
1989/90	4.715	1.105	717	6.537
1990/91	3.537	883	712	5.132
1991/92	3.764	1.036	676	5.476
1992/93	4.189	920	721	5.830
1993/94	5.135	1.050	763	6.948
1994/95	5.098	1.118	848	7.064
1995/96	5.498	1.112	793	7.403
1996/97	6.183	1.165	811	8.159
1997/98	6.342	1.329	810	8.481
1998/99	6.462	1.197	811	8.470
1999/00	7.325	1.099	745	9.169
2000/01	7.519	1.352	801	9.672
2001/02	7.518	1.328	780	9.626
2002/03	7.499	1.244	853	9.596
2003/04	7.552	1.202	1.010	9.764
2004/05	7.783	1.205	1.083	10.071
2005/06	7.771	1.185	1.126	10.082
2006/07	7.623	1.282	1.210	10.115
2007/08	7.996	1.221	1.252	10.469
2008/09	7.857	1.140	1.414	10.411
2009/10	7.202	1.210	1.381	9.793

**ΜΕΣΗ ΕΚΠΑΙΔΕΥΣΗ
SECONDARY EDUCATION**

ΠΙΝΑΚΑΣ 37. ΣΧΟΛΕΙΑ, ΜΑΘΗΤΕΣ, ΔΙΔΑΚΤΙΚΟ ΠΡΟΣΩΠΙΚΟ ΚΑΙ ΑΝΑΛΟΓΙΑ ΜΑΘΗΤΩΝ/ΚΑΘΗΓΗΤΗ ΚΑΤΑ ΕΠΑΡΧΙΑ, 2010/2011

TABLE 37. SCHOOLS, PUPILS, TEACHERS AND PUPIL/TEACHER RATIO BY DISTRICT, 2010/2011

Επαρχία	Σχολεία Schools	Μαθητές Pupils	Καθηγητές (ΙΠΑ) ⁽¹⁾ Teachers (FTE) ⁽¹⁾	Μαθητές/ καθηγητή Pupil teacher ratio	District
ΛΕΥΚΩΣΙΑ	65	24.132	2.952	8,2	LEFKOSIA
Δημόσια μέση γενική	40	16.484	1.968	8,4	Public secondary general
Δημόσια μέση τεχνική	5	1.579	319	4,9	Public secondary technical
Μέση ιδιωτική	20	6.069	665	9,1	Private secondary
ΑΜΜΟΧΩΣΤΟΣ	8	3.476	388	9,0	AMMOCHOSTOS
Δημόσια μέση γενική	6	2.898	313	9,3	Public secondary general
Δημόσια μέση τεχνική	1	119	26	4,6	Public secondary technical
Μέση ιδιωτική	1	459	49	9,4	Private secondary
ΛΑΡΝΑΚΑ	24	11.475	1.309	8,8	LARNACA
Δημόσια μέση γενική	19	8.732	981	8,9	Public secondary general
Δημόσια μέση τεχνική	2	908	147	6,2	Public secondary technical
Μέση ιδιωτική	3	1.835	181	10,1	Private secondary
ΛΕΜΕΣΟΣ	49	17.809	2.146	8,3	LEMESOS
Δημόσια μέση γενική	32	14.172	1.657	8,6	Public secondary general
Δημόσια μέση τεχνική	4	1.049	192	5,5	Public secondary technical
Μέση ιδιωτική	13	2.588	297	8,7	Private secondary
ΠΑΦΟΣ	20	6.872	835	8,2	PAFOS
Δημόσια μέση γενική	16	5.931	691	8,6	Public secondary general
Δημόσια μέση τεχνική	2	544	93	5,8	Public secondary technical
Μέση ιδιωτική	2	397	51	7,8	Private secondary
ΣΥΝΟΛΟ	166	63.764	7.630	8,4	TOTAL
Δημόσια μέση γενική	113	48.217	5.610	8,6	Public secondary general
Δημόσια μέση τεχνική	14	4.199	777	5,4	Public secondary technical
Μέση ιδιωτική	39	11.348	1.243	9,1	Private secondary

(1) ΙΠΑ: Ισοδύναμο Πλήρους Απασχόλησης

(1) FTE: Full Time Equivalent

ΠΙΝΑΚΑΣ 38. ΑΡΙΘΜΟΣ ΣΧΟΛΕΙΩΝ ΚΑΙ ΜΑΘΗΤΩΝ ΚΑΤΑ ΕΠΑΡΧΙΑ, ΕΠΙΠΕΔΟ, ΤΥΠΟ ΣΧΟΛΕΙΟΥ ΚΑΙ ΦΥΛΟ, 2010/2011
TABLE 38. NUMBER OF SCHOOLS AND PUPILS BY DISTRICT, LEVEL, TYPE OF SCHOOL AND SEX, 2010/2011

Επαρχία και επίπεδο	Δημόσια - Public				Ιδιωτικά - Private				Γενικό Σύνολο - Grand Total				District and level
	Αριθμός σχολείων Number of schools	Αριθμός μαθητών Number of pupils		Αριθμός σχολείων Number of schools	Αριθμός μαθητών Number of pupils		Αριθμός σχολείων Number of schools	Αριθμός μαθητών Number of pupils		Αριθμός μαθητών Number of pupils	Σύνολο Total		
		Αγόρια Boys	Κορίτσια Girls		Αγόρια Boys	Κορίτσια Girls		Αγόρια Boys	Κορίτσια Girls				
ΛΕΥΚΩΣΙΑ													
Γυμνάσια	24	4.023	3.984	8.007	0	0	0	0	24	4.023	3.984	8.007	LEFKOSIA
Λύκεια	14	3.715	4.468	8.183	0	0	0	0	14	3.715	4.468	8.183	Gymnasium
Εσπερινά Γυμνάσια/Τεχνικές Τεχνική/Επαγγελματική	2	195	67	262	2	74	10	84	4	269	77	346	Lyceum
Γυμνάσιο και Λύκειο	4	1.276	243	1.519	1	12	27	39	5	1.288	270	1.558	Evening Gymnasium/Technical
	1	43	49	92	17	3.194	2.752	5.946	18	3.237	2.801	6.038	Technical/Vocation
Σύνολο	45	9.252	8.811	18.063	20	3.280	2.789	6.069	65	12.532	11.600	24.132	Gymnasium and Lyceum
ΑΜΜΟΧΟΣΤΟΣ													Total
Γυμνάσια	3	758	691	1.449	0	0	0	0	3	758	691	1.449	AMMOCHOSTOS
Λύκεια	2	561	802	1.363	0	0	0	0	2	561	802	1.363	Gymnasium
Εσπερινά Γυμνάσια/Τεχνικές Τεχνική/Επαγγελματική	1	61	25	86	0	0	0	0	1	61	25	86	Lyceum
Γυμνάσιο και Λύκειο	1	89	30	119	0	0	0	0	1	89	30	119	Evening Gymnasium/Technical
	0	0	0	0	1	206	253	459	1	206	253	459	Technical/Vocation
Σύνολο	7	1.469	1.548	3.017	1	206	253	459	8	1.675	1.801	3.476	Gymnasium and Lyceum
ΛΑΡΝΑΚΑ													Total
Γυμνάσια	11	2.210	2.212	4.422	0	0	0	0	11	2.210	2.212	4.422	LARNACA
Λύκεια	6	1.603	2.159	3.762	0	0	0	0	6	1.603	2.159	3.762	Gymnasium
Εσπερινά Γυμνάσια/Τεχνικές Τεχνική/Επαγγελματική	1	139	60	199	0	0	0	0	1	139	60	199	Lyceum
Γυμνάσιο και Λύκειο	2	746	162	908	0	0	0	0	2	746	162	908	Evening Gymnasium/Technical
	1	160	189	349	3	967	868	1.835	4	1.127	1.057	2.184	Technical/Vocation
Σύνολο	21	4.858	4.782	9.640	3	967	868	1.835	24	5.825	5.650	11.475	Gymnasium and Lyceum

(Συνέχεια-Cont'd)

ΜΕΣΗ ΕΚΠΑΙΔΕΥΣΗ
SECONDARY EDUCATION

ΠΙΝΑΚΑΣ 38(συνέχ.). ΑΡΙΘΜΟΣ ΣΧΟΛΕΙΩΝ ΚΑΙ ΜΑΘΗΤΩΝ ΚΑΤΑ ΕΠΑΡΧΙΑ, ΕΠΙΠΕΔΟ, ΤΥΠΟ ΣΧΟΛΕΙΟΥ ΚΑΙ ΦΥΛΟ, 2010/2011
TABLE 38(cont'd). NUMBER OF SCHOOLS AND PUPILS BY DISTRICT, LEVEL, TYPE OF SCHOOL AND SEX, 2010/2011

Επαρχία και επίπεδο	Δημόσια - Public			Ιδιωτικά - Private			Γενικό Σύνολο - Grand Total			District and level		
	Αριθμός σχολείων Number of schools	Αριθμός μαθητών Number of pupils		Αριθμός σχολείων Number of schools	Αριθμός μαθητών Number of pupils		Αριθμός σχολείων Number of schools	Αριθμός μαθητών Number of pupils				
		Αγόρια Boys	Κορίτσια Girls		Σύνολο Total	Αγόρια Boys		Κορίτσια Girls	Σύνολο Total		Αγόρια Boys	Κορίτσια Girls
ΛΕΜΕΣΟΣ												
Γυμνάσια	18	3.536	3.376	6.912	0	0	0	0	18	3.536	3.376	6.912
Λύκεια	10	2.978	3.562	6.540	0	0	0	0	10	2.978	3.562	6.540
Εσπερινά Γυμνάσια/Τεχνικές	1	122	75	197	0	0	0	0	1	122	75	197
Τεχνική/Επαγγελματική	4	908	141	1.049	0	0	0	0	4	908	141	1.049
Γυμνάσιο και Λύκειο	3	253	270	523	13	1.285	1.303	2.588	16	1.538	1.573	3.111
Σύνολο	36	7.797	7.424	15.221	13	1.285	1.303	2.588	49	9.082	8.727	17.809
ΠΑΦΟΣ												
Γυμνάσια	8	1.582	1.493	3.075	0	0	0	0	8	1.582	1.493	3.075
Λύκεια	6	1.169	1.421	2.590	0	0	0	0	6	1.169	1.421	2.590
Εσπερινά Γυμνάσια/Τεχνικές	1	23	19	42	0	0	0	0	1	23	19	42
Τεχνική/Επαγγελματική	2	452	92	544	0	0	0	0	2	452	92	544
Γυμνάσιο και Λύκειο	1	107	117	224	2	199	198	397	3	306	315	621
Σύνολο	18	3.333	3.142	6.475	2	199	198	397	20	3.532	3.340	6.872
ΟΛΕΣ ΟΙ ΕΠΑΡΧΙΕΣ												
Γυμνάσια	64	12.109	11.756	23.865	0	0	0	0	64	12.109	11.756	23.865
Λύκεια	38	10.026	12.412	22.438	0	0	0	0	38	10.026	12.412	22.438
Εσπερινά Γυμνάσια/Τεχνικές	6	540	246	786	2	74	10	84	8	614	256	870
Τεχνική/Επαγγελματική	13	3.471	668	4.139	1	12	27	39	14	3.483	695	4.178
Γυμνάσιο και Λύκειο	6	563	625	1.188	36	5.851	5.374	11.225	42	6.414	5.999	12.413
Σύνολο	127	26.709	25.707	52.416	39	5.937	5.411	11.348	166	32.646	31.118	63.764
ALL DISTRICTS												
Gymnasium	64	12.109	11.756	23.865	0	0	0	0	64	12.109	11.756	23.865
Lyceum	38	10.026	12.412	22.438	0	0	0	0	38	10.026	12.412	22.438
Evening Gymnasium/Technical	6	540	246	786	2	74	10	84	8	614	256	870
Technical/Vocational	13	3.471	668	4.139	1	12	27	39	14	3.483	695	4.178
Gymnasium and Lyceum	6	563	625	1.188	36	5.851	5.374	11.225	42	6.414	5.999	12.413
Total	127	26.709	25.707	52.416	39	5.937	5.411	11.348	166	32.646	31.118	63.764

ΜΕΣΗ ΕΚΠΑΙΔΕΥΣΗ
SECONDARY EDUCATION

ΠΙΝΑΚΑΣ 39. ΜΑΘΗΤΕΣ ΚΑΤΑ ΤΥΠΟ ΣΧΟΛΕΙΟΥ, ΦΥΛΟ ΚΑΙ ΤΑΞΗ, 2010/2011
TABLE 39. NUMBER OF PUPILS BY TYPE OF SCHOOL, SEX AND GRADE, 2010/2011

Τύπος σχολείου/Φύλο	Τάξη I Grade I	Τάξη II Grade II	Τάξη III Grade III	Τάξη IV Grade IV	Τάξη V Grade V	Τάξη VI Grade VI	Τάξη VII Grade VII	Γενικό Σύνολο Grand Total	Type of school/Sex
ΔΗΜΟΣΙΑ ΜΕΣΗ ΓΕΝΙΚΗ	7.879	8.280	8.473	7.728	7.867	7.858	132	48.217	PUBLIC SECONDARY GENERAL
Αγόρια	4.001	4.180	4.360	3.558	3.520	3.485	79	23.183	Boys
Κορίτσα	3.878	4.100	4.113	4.170	4.347	4.373	53	25.034	Girls
ΔΗΜΟΣΙΑ ΜΕΣΗ ΤΕΧΝΙΚΗ	0	0	0	1.518	1.394	1.282	5	4.199	PUBLIC SECONDARY TECHNICAL
Αγόρια	0	0	0	1.301	1.172	1.048	5	3.526	Boys
Κορίτσα	0	0	0	217	222	234	0	673	Girls
ΙΔΙΩΤΙΚΗ ΜΕΣΗ	1.770	1.793	1.871	1.784	1.669	1.542	919	11.348	PRIVATE SECONDARY
Αγόρια	914	928	982	929	866	830	488	5.937	Boys
Κορίτσα	856	865	889	855	803	712	431	5.411	Girls
ΣΥΝΟΛΟ	9.649	10.073	10.344	11.030	10.930	10.682	1.056	63.764	TOTAL
Αγόρια	4.915	5.108	5.342	5.788	5.558	5.363	572	32.646	Boys
Κορίτσα	4.734	4.965	5.002	5.242	5.372	5.319	484	31.118	Girls

ΜΕΣΗ ΕΚΠΑΙΔΕΥΣΗ
SECONDARY EDUCATION

ΠΙΝΑΚΑΣ 41. ΑΡΙΘΜΟΣ ΜΑΘΗΤΩΝ ΛΥΚΕΙΑΚΟΥ ΚΥΚΛΟΥ/ΤΕΧΝΙΚΩΝ ΣΧΟΛΕΙΩΝ ΚΑΤΑ ΤΥΠΟ ΣΧΟΛΕΙΟΥ, ΗΛΙΚΙΑ, ΤΑΞΗ ΚΑΙ ΦΥΛΟ, 2010/2011
TABLE 41. NUMBER OF PUPILS IN LYCEUM CYCLE/TECHNICAL SCHOOLS (UPPER SECONDARY) BY TYPE OF SCHOOL, AGE, GRADE AND SEX, 2010/2011

Τύπος σχολείου και ηλικία μαθητών	Τάξη I Grade I		Τάξη II Grade II		Τάξη III Grade III		Τάξη IV Grade IV		Γενικό Σύνολο Grand Total		Type of school and age of pupils	
	Αγόρια Boys	Κορίτσια Girls	Αγόρια Boys	Κορίτσια Girls	Αγόρια Boys	Κορίτσια Girls	Αγόρια Boys	Κορίτσια Girls	Αγόρια Boys	Κορίτσια Girls		Σύνολο Total
ΛΥΚΕΙΑ											LYCEUM	
Δημόσια											Public	
14 χρονών	1	5	0	0	0	0	0	0	0	1	5	6
15 "	3.033	3.784	3	3	0	0	0	0	0	3.036	3.787	6.823
16 "	262	277	3.151	4.024	2	4	6	0	0	3.415	4.305	7.720
17 "	144	46	201	222	3.199	4.098	7.297	0	0	3.544	4.366	7.910
18 "	15	4	19	54	167	190	357	0	0	236	240	476
19 "	2	0	2	7	24	35	59	0	0	33	42	75
20-24 "	0	0	1	1	5	4	9	0	0	6	5	11
Σύνολο	3.457	4.116	7.573	4.303	7.720	4.331	7.728	0	0	10.271	12.750	23.021
Ιδιωτικά												Private
13 χρονών	2	1	0	0	0	0	0	0	0	2	1	3
14 "	80	65	145	3	6	9	0	0	0	83	71	154
15 "	815	736	1.551	65	80	145	2	1	3	883	817	1.700
16 "	24	36	60	743	672	1.415	80	74	154	850	786	1.636
17 "	2	2	4	36	27	63	677	605	1.282	772	690	1.462
18 "	0	1	1	3	2	5	27	22	49	387	417	787
19 "	0	0	0	0	1	1	1	19	25	19	27	46
20-24 "	0	0	0	0	2	2	0	0	0	1	1	3
Σύνολο	923	841	1.764	850	790	1.640	786	703	1.489	468	430	898
										3.027	2.764	5.791

(Συνέχεια-Cont'd)

ΜΕΣΗ ΕΚΠΑΙΔΕΥΣΗ
SECONDARY EDUCATION

ΠΙΝΑΚΑΣ 41(συνέχ.). ΑΡΙΘΜΟΣ ΜΑΘΗΤΩΝ ΛΥΚΕΙΑΚΟΥ ΚΥΚΛΟΥ/ΤΕΧΝΙΚΩΝ ΣΧΟΛΩΝ ΚΑΤΑ ΤΥΠΟ ΣΧΟΛΕΙΟΥ, ΗΛΙΚΙΑ, ΤΑΞΗ ΚΑΙ ΦΥΛΟ, 2010/2011
TABLE 41(cont'd). NUMBER OF PUPILS IN LYCEUM CYCLE/TECHNICAL SCHOOLS (UPPER SECONDARY) BY TYPE OF SCHOOL, AGE, GRADE AND SEX, 2010/2011

Τύπος σχολείου και ηλικία μαθητών	Τάξη I Grade I		Τάξη II Grade II		Τάξη III Grade III		Τάξη IV Grade IV		Γενικό Σύνολο Grand Total		Type of school and age of pupils
	Αγόρια Boys	Κορίτσια Girls	Αγόρια Boys	Κορίτσια Girls	Αγόρια Boys	Κορίτσια Girls	Αγόρια Boys	Κορίτσια Girls	Αγόρια Boys	Κορίτσια Girls	
ΕΣΠΕΡΙΝΑ ΓΥΜΝΑΣΙΑ/ ΤΕΧΝΙΚΕΣ Δημόσια											EVENING GYMNASIUM/ TECHNICAL Public
14 χρόνων	0	0	0	0	0	0	0	0	0	0	14 years
15 "	0	0	0	1	0	0	0	0	0	1	15 "
16 "	3	3	2	1	0	0	0	0	5	4	16 "
17 "	12	7	3	6	0	0	0	0	15	13	17 "
18 "	19	6	13	3	5	4	3	9	43	16	18 "
19 "	13	7	18	4	9	7	5	8	43	23	19 "
20-24 "	60	19	54	16	47	16	21	65	205	72	20-24 "
25-29 "	25	5	8	3	19	7	5	18	65	20	25-29 "
30-34 "	4	3	4	2	7	4	4	11	22	13	30-34 "
35-39 "	2	1	2	4	2	2	6	11	11	13	35-39 "
40+ "	2	7	5	4	3	3	9	15	16	23	40+ "
Δε δηλώθηκε	0	0	1	0	0	0	0	0	1	0	Not stated
Σύνολο	140	58	198	110	44	154	92	135	84	53	Total
									426	198	

(Συνέχεια-Cont'd)

ΜΕΣΗ ΕΚΠΑΙΔΕΥΣΗ
SECONDARY EDUCATION

ΠΙΝΑΚΑΣ 41(συνέχ.). ΑΡΙΘΜΟΣ ΜΑΘΗΤΩΝ ΛΥΚΕΙΑΚΟΥ ΚΥΚΛΟΥ/ΤΕΧΝΙΚΩΝ ΣΧΟΛΕΙΩΝ ΚΑΤΑ ΤΥΠΟ ΣΧΟΛΕΙΟΥ, ΗΛΙΚΙΑ, ΤΑΞΗ ΚΑΙ ΦΥΛΟ, 2010/2011
TABLE 41(cont'd). NUMBER OF PUPILS IN LYCEUM CYCLE/TECHNICAL SCHOOLS (UPPER SECONDARY) BY TYPE OF SCHOOL, AGE, GRADE AND SEX, 2010/2011

Τύπος σχολείου και ηλικία μαθητών	Τάξη I Grade I		Τάξη II Grade II		Τάξη III Grade III		Τάξη IV Grade IV		Γενικό Σύνολο Grand Total		Type of school and age of pupils
	Αγόρια Boys	Κορίτσια Girls	Αγόρια Boys	Κορίτσια Girls	Αγόρια Boys	Κορίτσια Girls	Αγόρια Boys	Κορίτσια Girls	Αγόρια Boys	Κορίτσια Girls	
ΕΣΠΕΡΙΝΑ ΓΥΜΝΑΣΙΑ/ ΤΕΧΝΙΚΕΣ Ιδιωτικά											EVENING GYMNASIUM/ TECHNICAL
16 χρόνων	0	1	0	0	0	0	0	0	0	0	Private 16 years
17 "	0	0	0	1	4	0	4	1	0	5	17 "
18 "	0	0	3	0	9	0	9	0	0	12	18 "
19 "	0	0	0	1	5	0	5	3	1	8	19 "
20-24 "	3	0	7	1	13	0	13	16	0	39	20-24 "
25-29 "	0	0	0	0	3	0	3	0	0	3	25-29 "
30-34 "	1	0	0	0	0	1	1	0	0	1	30-34 "
35-39 "	1	0	0	0	3	1	4	0	0	4	35-39 "
40+ "	0	0	0	0	2	3	5	0	0	2	40+ "
Σύνολο	5	1	10	3	44	5	44	20	1	74	Total

(Συνέχεια-Cont'd)

ΜΕΣΗ ΕΚΠΑΙΔΕΥΣΗ
SECONDARY EDUCATION

ΠΙΝΑΚΑΣ 41(συνέχ.). ΔΡΙΘΜΟΣ ΜΑΘΗΤΩΝ ΛΥΚΕΙΑΚΟΥ ΚΥΚΛΟΥ/ΤΕΧΝΙΚΩΝ ΣΧΟΛΩΝ ΚΑΤΑ ΤΥΠΟ ΣΧΟΛΕΙΟΥ, ΗΛΙΚΙΑ, ΤΑΞΗ ΚΑΙ ΦΥΛΟ, 2010/2011
TABLE 41(cont'd). NUMBER OF PUPILS IN LYCEUM CYCLE/TECHNICAL SCHOOLS (UPPER SECONDARY) BY TYPE OF SCHOOL, AGE, GRADE AND SEX, 2010/20

Τύπος σχολείου και ηλικία μαθητών	Τάξη I Grade I		Τάξη II Grade II		Τάξη III Grade III		Τάξη IV Grade IV		Γενικό Σύνολο Grand Total		Type of school and age of pupils	
	Αγόρια Boys	Κορίτσια Girls	Αγόρια Boys	Κορίτσια Girls	Αγόρια Boys	Κορίτσια Girls	Αγόρια Boys	Κορίτσια Girls	Αγόρια Boys	Κορίτσια Girls		Σύνολο Total
ΤΕΧΝΙΚΗ/ΕΠΑΓΓΕΛΜΑΤΙΚΗ												TECHNICAL/ VOCATIONAL
Δημόσια												Public
14 χρόνων	1	0	0	0	0	0	0	0	0	0	1	14 years
15 "	891	115	1	0	0	0	0	0	892	115	1.007	15 "
16 "	277	73	877	129	1	0	0	0	1.155	202	1.357	16 "
17 "	83	17	199	68	840	156	996	0	1.122	241	1.363	17 "
18 "	10	7	72	22	165	61	226	0	247	90	337	18 "
19 "	0	1	12	3	30	16	46	0	42	20	62	19 "
20-24 "	0	0	4	0	8	0	8	0	12	0	12	20-24 "
Σύνολο	1.262	213	1.475	222	1.387	233	1.277	0	3.471	668	4.139	Total
Ιδιωτικά												Private
15 χρόνων	0	6	0	0	0	0	0	0	0	6	6	15 years
16 "	1	5	3	2	0	0	0	0	4	7	11	16 "
17 "	0	2	2	1	3	0	3	0	5	3	8	17 "
18 "	0	0	0	4	2	4	6	0	2	8	10	18 "
19 "	0	0	1	3	0	0	0	0	1	3	4	19 "
20-24 "	0	0	0	0	0	0	0	0	0	0	0	20-24 "
Σύνολο	1	13	6	10	16	4	9	0	12	27	39	Total

(Συνέχεια-Cont'd)

ΜΕΣΗ ΕΚΠΑΙΔΕΥΣΗ
SECONDARY EDUCATION

ΠΙΝΑΚΑΣ 41(συνέζ). ΑΡΙΘΜΟΣ ΜΑΘΗΤΩΝ ΛΥΚΕΙΑΚΟΥ ΚΥΚΛΟΥ/ΤΕΧΝΙΚΩΝ ΣΧΟΛΩΝ ΚΑΤΑ ΤΥΠΟ ΣΧΟΛΕΙΟΥ, ΗΛΙΚΙΑ, ΤΑΞΗ ΚΑΙ ΦΥΛΟ, 2010/2011
TABLE 41(cont'd). NUMBER OF PUPILS IN LYCEUM CYCLE/TECHNICAL SCHOOLS (UPPER SECONDARY) BY TYPE OF SCHOOL, AGE, GRADE AND SEX, 2010/2011

Τύπος σχολείου και ηλικία μαθητών	Τάξη I Grade I		Τάξη II Grade II		Τάξη III Grade III		Τάξη IV Grade IV		Γενικό Σύνολο Grand Total		Type of school and age of pupils
	Αγόρια Boys	Κορίτσια Girls	Αγόρια Boys	Κορίτσια Girls	Αγόρια Boys	Κορίτσια Girls	Αγόρια Boys	Κορίτσια Girls	Αγόρια Boys	Κορίτσια Girls	
ΣΥΝΟΛΟ ΔΗΜΟΣΙΩΝ ΚΑΙ ΙΔΙΩΤΙΚΩΝ											TOTAL PUBLIC AND PRIVATE
13 χρόνων	2	1	0	0	0	0	0	0	0	2	13 years
14 "	82	70	3	6	0	0	0	0	0	85	14 "
15 "	4.739	4.641	69	84	2	1	3	1	4.811	4.726	15 "
16 "	567	395	4.776	4.828	83	78	161	3	5.429	5.305	16 "
17 "	241	74	315	325	4.723	4.859	9.582	58	5.463	5.314	17 "
18 "	44	18	62	77	375	281	656	393	957	724	18 "
19 "	15	8	23	19	68	59	127	25	145	114	19 "
20-24 "	63	19	82	20	73	20	93	61	263	80	20-24 "
25-29 "	25	5	30	3	22	7	29	13	68	20	25-29 "
30-34 "	5	3	8	2	7	5	12	7	23	14	30-34 "
35-39 "	3	1	4	4	5	3	8	5	15	14	35-39 "
40+	2	7	9	4	5	6	11	6	18	26	40+
Δε δηλώθηκε	0	0	1	0	0	0	0	0	1	0	Not stated
ΣΥΝΟΛΟ	5.788	5.242	11.030	5.558	5.372	5.319	10.682	572	17.280	16.414	TOTAL

ΜΕΣΗ ΕΚΠΑΙΔΕΥΣΗ
SECONDARY EDUCATION

ΠΙΝΑΚΑΣ 42. ΑΡΙΘΜΟΣ ΜΑΘΗΤΩΝ ΣΤΟ ΛΥΚΕΙΑΚΟ ΚΥΚΛΟ/ΤΕΧΝΙΚΕΣ ΣΧΟΛΕΣ ΚΑΤΑ ΚΑΤΕΥΘΥΝΣΗ, ΤΥΠΟ ΣΧΟΛΕΙΟΥ, ΚΛΑΔΟ ΣΠΟΥΔΩΝ, ΤΑΞΗ ΚΑΙ ΦΥΛΟ, 2010/2011

TABLE 42. NUMBER OF PUPILS IN LYCEUM CYCLE/TECHNICAL SCHOOLS BY STREAM, TYPE OF SCHOOL, FIELD OF STUDY, GRADE AND SEX, 2010/2011

Κατεύθυνση, τύπος σχολείου και κλάδος σπουδών	Τάξη I Grade I		Τάξη II Grade II		Τάξη III Grade III		Τάξη IV Grade IV		Γενικό Σύνολο Grand Total			Stream, type of school and field of study
	Αγόρια Boys	Κορίτσια Girls	Αγόρια Boys	Κορίτσια Girls	Αγόρια Boys	Κορίτσια Girls	Αγόρια Boys	Κορίτσια Girls	Αγόρια Boys	Κορίτσια Girls	Σύνολο Total	
ΓΕΝΙΚΗ ΚΑΤΕΥΘΥΝΣΗ												
Δημόσια												
<i>Δόκιμα</i>												
Ενιαίο λύκειο	3.457	4.116	3.417	4.303	3.397	4.331	0	0	10.271	12.750	23.021	Public Unified lyceum
Σύνολο	3.457	4.116	3.417	4.303	3.397	4.331	0	0	10.271	12.750	23.021	Total
<i>Εσπερινά Γυμνάσια</i>												
Ανθρωπιστικός κλάδος	30	20	22	11	12	7	16	11	80	49	129	Evening Gymnasiums Humanities
Φυσικομαθηματικός	0	0	0	0	4	2	6	1	10	3	13	Physics/Mathematics
Οικονομικός	54	27	43	24	55	21	38	28	190	100	290	Economics
Εμπορικός	17	7	38	9	17	12	19	13	91	41	132	Commercial subjects
Σύνολο	101	54	103	44	88	42	79	53	371	193	564	Total
Ιδιωτικά												
<i>Δόκιμα</i>												
Οικονομικός	0	0	0	0	5	0	4	5	9	5	14	Private Lyceum Economics
Γενικών σπουδών	182	176	147	166	135	137	37	52	501	531	1.032	General studies
Ενιαίο λύκειο	741	665	703	624	646	566	427	373	2.517	2.228	4.745	Unified lyceum
Σύνολο	923	841	850	790	786	703	468	430	3.027	2.764	5.791	Total
<i>Εσπερινά Γυμνάσια</i>												
Εμπορικός	5	1	10	3	17	5	0	0	32	9	41	Evening Gymnasiums Commercial subjects
Σύνολο	5	1	10	3	17	5	0	0	32	9	41	Total

(Συνέχεια-Cont'd)

ΜΕΣΗ ΕΚΠΑΙΔΕΥΣΗ
SECONDARY EDUCATION

ΠΙΝΑΚΑΣ 42(συνέχ.). ΔΡΙΘΜΟΣ ΜΑΘΗΤΩΝ ΣΤΟ ΛΥΚΕΙΑΚΟ ΚΥΚΛΟ/ΤΕΧΝΙΚΕΣ ΣΧΟΛΕΣ ΚΑΤΑ ΚΑΤΕΥΘΥΝΣΗ, ΤΥΠΟ ΣΧΟΛΕΙΟΥ,

ΚΛΑΔΟ ΣΠΟΥΔΩΝ, ΤΑΞΗ ΚΑΙ ΦΥΛΟ, 2010/2011

TABLE 42(cont'd). NUMBER OF PUPILS IN LYCEUM CYCLE/TECHNICAL SCHOOLS BY STREAM, TYPE OF SCHOOL, FIELD OF STUDY, GRADE AND SEX, 2010/2011

Κατεύθυνση, τύπος σχολείου και κλάδος σπουδών	Τάξη I Grade I		Τάξη II Grade II		Τάξη III Grade III		Τάξη IV Grade IV		Γενικό Σύνολο Grand Total		Stream, type of school and field of study	
	Αγόρια Boys	Κορίτσια Girls	Αγόρια Boys	Κορίτσια Girls	Αγόρια Boys	Κορίτσια Girls	Αγόρια Boys	Κορίτσια Girls	Αγόρια Boys	Κορίτσια Girls		Σύνολο Total
ΘΕΩΡΗΤΙΚΗ ΚΑΤΕΥΘΥΝΣΗ	THEORETICAL STREAM											
Δημόσια	Public											
Γενική μηχανολογία	89	2	50	0	37	0	0	0	0	2	178	General engineering
Υδραυλικών, θερμικών και ψυκτικών συστημάτων	0	0	0	0	7	0	0	0	0	0	7	Plumbing, heating and cooling systems
Μηχανική αυτοκινήτων	0	0	22	0	28	0	0	0	0	0	50	Motor vehicle engineering
Ηλεκτρολογία-ηλεκτρονική των αυτοκινήτων	0	0	12	0	9	0	0	0	0	0	21	Car electrics and electronics
Ηλεκτρολογία	91	0	18	0	13	0	0	0	0	0	122	Electrical engineering
Ηλεκτρικών εγκαταστάσεων	14	0	45	0	58	0	0	0	0	0	117	Electrical installations
Μηχανική ηλεκτρονικών υπολογιστών	0	0	41	1	30	0	0	0	0	1	72	Computer engineering
Ηλεκτρικών μηχανών, αυτοματισμού και συστημάτων ελέγχου	0	0	12	0	21	0	0	0	0	0	33	Electrical machines, automation and control
Γενική Πολ.Μηχανική/Αρχιτεχτονική Πολιτική μηχανική	17	8	18	12	12	11	0	0	0	31	78	General Civil Eng./Architecture
Αρχιτεχτονική	0	0	9	1	12	1	0	0	0	2	23	Civil engineering
Καλλιτεχνικές σπουδές	9	5	15	2	11	2	0	0	0	9	44	Architecture
Γραφικές τέχνες	12	16	7	10	6	11	0	0	0	37	62	Applied arts
Διακοσμητική	0	0	13	12	18	4	0	0	0	16	47	Graphic arts
Τραπεζικά και Λογιστική	0	0	1	8	2	7	0	0	0	15	18	Interior design
Σύνολο	232	31	263	46	265	40	0	0	0	117	877	Total
Ιδιωτικά	Private											
Υπάλληλοι τουριστικών γραφείων και ξενοδοχείων	0	0	0	0	22	0	20	1	42	1	43	Hotel and tourist services
Σύνολο	0	0	0	0	22	0	20	1	42	1	43	Total

(Συνέχεια-Cont'd)

ΜΕΣΗ ΕΚΠΑΙΔΕΥΣΗ
SECONDARY EDUCATION

ΠΙΝΑΚΑΣ 42(συνέχ.). ΑΡΙΘΜΟΣ ΜΑΘΗΤΩΝ ΣΤΟ ΛΥΚΕΙΑΚΟ ΚΥΚΛΟ/ΤΕΧΝΙΚΕΣ ΣΧΟΛΕΣ ΚΑΤΑ ΚΑΤΕΥΘΥΝΣΗ, ΤΥΠΟ ΣΧΟΛΕΙΟΥ, ΚΛΑΣΣΟ ΣΠΟΥΔΑΣΤΩΝ, ΤΑΞΗ ΚΑΙ ΦΥΛΟ, 2010/2011

TABLE 42(cont'd). NUMBER OF PUPILS IN LYCEUM CYCLE/TECHNICAL SCHOOLS BY STREAM, TYPE OF SCHOOL, FIELD OF STUDY, GRADE AND SEX, 2010/2011

Κατεύθυνση, τύπος σχολείου και κλάδος σπουδών	Τάξη I Grade I		Τάξη II Grade II		Τάξη III Grade III		Τάξη IV Grade IV		Γενικό Σύνολο Grand Total			Stream, type of school and field of study
	Αγόρια Boys	Κορίτσια Girls	Αγόρια Boys	Κορίτσια Girls	Αγόρια Boys	Κορίτσια Girls	Αγόρια Boys	Κορίτσια Girls	Αγόρια Boys	Κορίτσια Girls	Σύνολο Total	
ΠΡΑΚΤΙΚΗ ΚΑΤΕΥΘΥΝΣΗ	PRACTICAL STREAM											
Δημόσια*	Public*											
Γενική μηχανική	370	0	3	0	2	0	2	0	377	0	377	General engineering
Μηχανικών εργαλειών και παραγωγής	0	0	9	0	0	0	0	0	9	0	9	Machine Tools and Production
Υδραυλικών, θερμικών και ψυκτικών συστημάτων	0	0	84	0	106	0	0	0	190	0	190	Plumbing, heating and cooling systems
Συγκολλήσεων και μεταλλικών κατασκευών	0	0	16	0	23	0	0	0	39	0	39	Welding and metal construction
Μηχανική αυτοκινήτων	39	0	165	0	135	0	0	0	339	0	339	Motor vehicle engineering
Ηλεκτρολογία-Ηλεκτρονικών των αυτοκινήτων	0	0	49	0	39	0	0	0	88	0	88	Car electrics and electronics
Δικύκλων και μηχανών σκαφών	0	0	13	0	11	0	0	0	24	0	24	Motorcycles and boat engines
Γενική ηλεκτρολογία	221	0	85	0	37	0	0	0	343	0	343	General electrical engineering
Ηλεκτρικών εγκαταστάσεων	49	0	97	0	99	0	1	0	246	0	246	Electrical installations
Ηλεκτρικών μηχανών, αυτοματισμού και συστημάτων ελέγχου	0	0	10	0	24	0	0	0	34	0	34	Electrical machines, automation and control
Οικιακών συσκευών, ψύξης και κλιματισμού	0	0	48	0	37	0	0	0	85	0	85	Domestic appliances, refrigeration and air conditioning
Ηλεκτρονικών επικοινωνιών	0	0	27	0	17	0	0	0	44	0	44	Electronic communication
Πολιτική μηχανική/Αρχιτεκτονική	8	0	14	0	12	0	0	0	34	0	34	Civil engineering/Architecture
Οικοδομική	42	0	35	0	30	6	1	0	108	6	114	Building
Σχεδιαστών	0	0	17	5	9	9	0	0	22	14	36	Drafting
Ευλουργικής-Επιπλοποιίας	39	1	25	0	39	0	0	0	103	1	104	Woodcraft and cabinet making

(Συνέχεια-Cont'd)

ΜΕΣΗ ΕΚΠΑΙΔΕΥΣΗ
SECONDARY EDUCATION

ΠΙΝΑΚΑΣ 42(συνέχ.). ΑΡΙΘΜΟΣ ΜΑΘΗΤΩΝ ΣΤΟ ΛΥΚΕΙΑΚΟ ΚΥΚΛΟ/ΤΕΧΝΙΚΕΣ ΣΧΟΛΕΣ ΚΑΤΑ ΚΑΤΕΥΘΥΝΣΗ, ΤΥΠΟ ΣΧΟΛΕΙΟΥ, ΚΑΛΟ ΣΠΟΥΔΩΝ, ΤΑΞΗ ΚΑΙ ΦΥΛΟ, 2010/2011

TABLE 42(cont'd). NUMBER OF PUPILS IN LYCEUM CYCLE/TECHNICAL SCHOOLS BY STREAM, TYPE OF SCHOOL, FIELD OF STUDY, GRADE AND SEX, 2010/2011

Κατεύθυνση, τύπος σχολείου και κλάδος σπουδών	Τάξη I Grade I		Τάξη II Grade II		Τάξη III Grade III		Τάξη IV Grade IV		Γενικό Σύνολο Grand Total		Stream, type of school and field of study
	Αγόρια Boys	Κορίτσια Girls	Αγόρια Boys	Κορίτσια Girls	Αγόρια Boys	Κορίτσια Girls	Αγόρια Boys	Κορίτσια Girls	Αγόρια Boys	Κορίτσια Girls	
Σχεδιαστών Μόδας	4	8	0	3	0	9	0	0	4	20	24
Παραγωγή φορεμάτων	0	10	0	6	0	10	0	0	0	26	26
Γενικές καλλιτεχνικές σπουδές	36	45	21	32	16	28	0	0	73	105	178
Γραφικών τεχνών	6	20	10	25	7	20	0	0	23	65	88
Διακόσμησης	0	0	0	9	0	14	0	0	0	23	23
Φυτικής παραγωγής	7	3	10	3	5	3	0	0	22	9	31
Ειδική Μονάδα	5	1	6	2	3	2	0	0	14	5	19
Υπηρεσίες	12	12	7	1	3	11	0	0	22	24	46
Υπάλληλοι τουριστικών γραφείων και ξενοδοχείων	0	0	0	0	3	11	0	0	3	11	14
Ιδιατέρων γραμματέων	0	5	0	0	0	12	0	0	0	17	17
Ξενοδοχειακά	150	39	106	45	79	34	0	0	335	118	453
Μαγειρική και τραπεζοκομία	70	22	49	22	44	18	1	0	164	62	226
Αισθητικής και κομμωτικής	11	20	3	23	7	7	0	0	21	50	71
Σύνολο	1.069	186	909	176	783	194	5	0	2.766	556	3.322
Ιδιωτικά											
Ιδιατέρων γραμματέων	0	0	1	3	1	1	0	0	2	4	6
Ξενοδοχειακά	1	1	5	0	3	0	0	0	9	1	10
Αισθητικής και κομμωτικής	0	12	0	7	1	3	0	0	1	22	23
Σύνολο	1	13	6	10	5	4	0	0	12	27	39
ΔΗΜΟΣΙΑ ΚΑΙ ΙΔΙΩΤΙΚΑ	5.788	5.242	5.558	5.372	5.363	5.319	572	484	17.281	16.417	33.698
Γενική κατεύθυνση	4.486	5.012	4.380	5.140	4.288	5.081	547	483	13.701	15.716	29.417
Θεωρητική κατεύθυνση	232	31	263	46	287	40	20	1	802	118	920
Πρακτική κατεύθυνση	1.070	199	915	186	788	198	5	0	2.778	583	3.361

* Συμπεριλαμβάνει και την εσπερινή τεχνική σχολή
Includes the evening technical school

ΜΕΣΗ ΕΚΠΑΙΔΕΥΣΗ
SECONDARY EDUCATION

ΠΙΝΑΚΑΣ 43. ΑΡΙΘΜΟΣ ΚΥΠΡΙΩΝ ΜΑΘΗΤΩΝ ΚΑΤΑ ΚΟΙΝΟΤΗΤΑ/ΘΡΗΣΚΕΥΤΙΚΗ ΟΜΑΔΑ, ΤΥΠΟ ΣΧΟΛΕΙΟΥ ΚΑΙ ΦΥΛΟ, 2010/2011
TABLE 43. NUMBER OF CYPRIOT PUPILS BY COMMUNITY/RELIGIOUS GROUP, TYPE OF SCHOOL AND SEX, 2010/2011

Κοινότητα/Θρησκευτική ομάδα	Δημόσια Public		Ιδιωτική Private		Γενικό Σύνολο Grand Total			Community/Religious group		
	Αγόρια Boys	Κορίτσια Girls	Σύνολο Total	Αγόρια Boys	Κορίτσια Girls	Σύνολο Total	Αγόρια Boys		Κορίτσια Girls	Σύνολο Total
ΜΕΣΗ ΓΕΝΙΚΗ										
Ελληνοκύπριοι	21.202	22.957	44.159	4.705	4.319	9.024	25.907	27.276	53.183	SECONDRY GENERAL Greek Cypriots
Τουρκοκύπριοι	27	14	41	112	85	197	139	99	238	Turkish Cypriots
Αρμένιοι	18	18	36	55	41	96	73	59	132	Armenians
Μαρωνίτες	68	95	163	101	73	174	169	168	337	Maronites
Λατίνοι	19	9	28	28	40	68	47	49	96	Latins
Σύνολο	21.334	23.093	44.427	5.001	4.558	9.559	26.335	27.651	53.986	Total
ΤΕΧΝΙΚΗ/ ΕΠΑΓΓΕΛΜΑΤΙΚΗ										TECHNICAL/ VOCATIONAL
Ελληνοκύπριοι	3.245	574	3.819	10	23	33	3.255	597	3.852	Greek Cypriots
Τουρκοκύπριοι	1	1	2	0	0	0	1	1	2	Turkish Cypriots
Αρμένιοι	3	0	3	0	0	0	3	0	3	Armenians
Μαρωνίτες	5	1	6	1	0	1	6	1	7	Maronites
Σύνολο	3.254	576	3.830	11	23	34	3.265	599	3.864	Total
ΣΥΝΟΛΟ ΜΕΣΗΣ										TOTAL SECONDARY
Ελληνοκύπριοι	24.447	23.531	47.978	4.715	4.342	9.057	29.162	27.873	57.035	Greek Cypriots
Τουρκοκύπριοι	28	15	43	112	85	197	140	100	240	Turkish Cypriots
Αρμένιοι	21	18	39	55	41	96	76	59	135	Armenians
Μαρωνίτες	73	96	169	102	73	175	175	169	344	Maronites
Λατίνοι	19	9	28	28	40	68	47	49	96	Latins
Σύνολο	24.588	23.669	48.257	5.012	4.581	9.593	29.600	28.250	57.850	Total

ΜΕΣΗ ΕΚΠΑΙΔΕΥΣΗ
SECONDARY EDUCATION

ΠΙΝΑΚΑΣ 44. ΑΡΙΘΜΟΣ ΞΕΝΩΝ ΜΑΘΗΤΩΝ ΚΑΤΑ ΕΠΙΠΕΔΟ, ΤΥΠΟ ΣΧΟΛΕΙΟΥ, ΞΕΝΟΙ ΚΑΤΟΙΚΟΙ ΚΥΠΡΟΥ/ΕΞΩΤΕΡΙΚΟΥ ΚΑΙ ΦΥΛΟ, 2010/2011
TABLE 44. NUMBER OF FOREIGN PUPILS BY LEVEL, TYPE OF SCHOOL, FOREIGN RESIDENTS/FOREIGN NON-RESIDENTS AND SEX, 2010/2011

Επίπεδο και τύπος σχολείου	Ξένοι κάτοικοι Κύπρου Foreign residents			Ξένοι κάτοικοι εξωτερικού Foreign non-residents			Γενικό Σύνολο ξένων μαθητών Grand Total foreign pupils			Level and type of school
	Αγόρια Boys	Κορίτσια Girls	Σύνολο Total	Αγόρια Boys	Κορίτσια Girls	Σύνολο Total	Αγόρια Boys	Κορίτσια Girls	Σύνολο Total	
ΜΕΣΗ ΓΕΝΙΚΗ										SECONDARY GENERAL
Δημόσια	1.847	1.938	3.785	2	3	5	1.849	1.941	3.790	Public
Ιδιωτικά	881	825	1.706	1	0	1	882	825	1.707	Private
Σύνολο	2.728	2.763	5.491	3	3	6	2.731	2.766	5.497	Total
ΤΕΧΝΙΚΗ/ΕΠΑΓΓΕΛΜΑΤΙΚΗ										TECHNICAL/VOCATIONAL
Δημόσια	272	97	369	0	0	0	272	97	369	Public
Ιδιωτικά	1	4	5	42	1	43	43	5	48	Private
Σύνολο	273	101	374	42	1	43	315	102	417	Total
ΣΥΝΟΛΟ ΜΕΣΗΣ										TOTAL OF SECONDARY
Δημόσια	2.119	2.035	4.154	2	3	5	2.121	2.038	4.159	Public
Ιδιωτικά	882	829	1.711	43	1	44	925	830	1.755	Private
ΣΥΝΟΛΟ	3.001	2.864	5.865	45	4	49	3.046	2.868	5.914	TOTAL

ΜΕΣΗ ΕΚΠΑΙΔΕΥΣΗ
SECONDARY EDUCATION

ΠΙΝΑΚΑΣ 45α. ΑΡΙΘΜΟΣ ΞΕΝΩΝ ΜΑΘΗΤΩΝ ΚΑΤΑ ΧΩΡΑ ΥΠΗΚΟΟΤΗΤΑΣ, ΤΥΠΟ ΣΧΟΛΕΙΟΥ, ΚΑΙ ΦΥΛΟ, 2010/2011
TABLE 45a. NUMBER OF FOREIGN PUPILS BY COUNTRY OF NATIONALITY, TYPE OF SCHOOL AND SEX, 2010/2011

Χώρα υπηκοότητας	Δημόσια Public		Ιδιωτικά Private		Γενικό Σύνολο Grand Total		Country of nationality	
	Αγόρια Boys	Κορίτσια Girls	Αγόρια Boys	Κορίτσια Girls	Αγόρια Boys	Κορίτσια Girls		
	Σύνολο Total	Σύνολο Total	Σύνολο Total	Σύνολο Total	Σύνολο Total	Σύνολο Total		
Χώρες Ευρωπαϊκής Ένωσης							European Union Countries	
Αυστρία	0	0	1	3	4	3	Austria	
Βέλγιο	2	0	5	4	9	4	Belgium	
Βουλγαρία	188	188	17	19	36	207	Bulgaria	
Γαλλία	0	2	27	28	55	30	France	
Γερμανία	6	5	18	19	37	24	Germany	
Δανία	0	0	0	1	1	0	Denmark	
Ελλάδα	505	468	43	38	81	548	Greece	
Έλληνες της Αλβανίας	11	5	0	0	0	11	Greeks of Albania	
Έλληνες του Πόντου	427	409	1	3	4	428	Greeks of Pontos	
Εσθονία	0	2	1	0	1	1	Estonia	
Ηνωμένο Βασίλειο	108	84	285	274	559	393	United Kingdom	
Ιρλανδία	0	0	1	4	5	1	Ireland	
Ισπανία	1	0	3	1	4	4	Spain	
Ιταλία	0	1	4	1	5	2	Italy	
Λετονία	6	2	4	7	11	10	Latvia	
Λιθουανία	1	2	3	3	6	4	Lithuania	
Μάλτα	0	2	0	1	1	0	Malta	
Ολλανδία	0	0	8	5	13	8	Netherlands	
Ουγγαρία	1	0	1	4	5	2	Hungary	
Πολωνία	42	34	5	7	12	47	Poland	
Πορτογαλία	0	0	0	1	1	0	Portugal	
Ρουμανία	146	174	8	7	15	154	Romania	
Σλοβακία	3	1	1	1	2	4	Slovakia	
Σουηδία	1	3	9	7	16	10	Sweden	
Τσεχία	0	1	1	0	1	1	Czech Republic	
Σύνολο	1.448	1.383	446	438	884	1.894	1.821	Total
								3.715

(Συνέχεια-Cont'd)

ΜΕΣΗ ΕΚΠΑΙΔΕΥΣΗ
SECONDARY EDUCATION

ΠΙΝΑΚΑΣ 45α(συνέχ). ΑΡΙΘΜΟΣ ΞΕΝΩΝ ΜΑΘΗΤΩΝ ΚΑΤΑ ΕΠΙΠΕΔΟ, ΧΩΡΑ ΥΠΗΚΟΟΤΗΤΑΣ, ΤΥΠΟ ΣΧΟΛΕΙΟΥ ΚΑΙ ΦΥΛΟ, 2010/2011
TABLE 45a(cont'd). NUMBER OF FOREIGN PUPILS BY LEVEL, COUNTRY OF NATIONALITY, TYPE OF SCHOOL AND SEX, 2010/2011

Χώρα υπηκοότητας	Δημόσια Public		Ιδιωτικά Private		Σύνολο Total		Country of nationality
	Αγόρια Boys	Κορίτσια Girls	Αγόρια Boys	Κορίτσια Girls	Αγόρια Boys	Κορίτσια Girls	
Άλλες χώρες							Other countries
Αίγυπτος	20	15	9	8	17	23	Egypt
Αλβανία	1	4	0	0	0	4	Albania
Αρμενία	13	7	4	3	7	10	Armenia
Αυστραλία	8	5	6	5	11	10	Australia
Γεωργία	95	66	2	5	7	71	Georgia
Η.Π.Α	8	5	39	25	64	30	U.S.A
Ινδία	1	0	9	4	13	4	India
Ιορδανία	7	3	5	1	6	4	Jordan
Ιράκ	71	72	0	0	0	72	Iraq
Ιράν	43	33	20	16	36	49	Iran
Καναδάς	0	0	3	4	7	4	Canada
Κίνα	2	5	2	6	8	11	China
Λευκορωσία	4	6	6	6	12	12	Belarus
Λίβανος	17	11	10	13	23	24	Lebanon
Μολδαβία	37	42	5	8	13	50	Moldova
Ν.Αφρική	3	4	16	14	30	18	S.Africa
Ουκρανία	60	87	44	34	78	121	Ukraine
Πακιστάν	1	0	47	4	51	4	Pakistan
Παλαιστίνη	66	66	4	5	9	71	Palestine
Ρωσία	97	121	191	161	352	282	Russia
Σερβία	12	15	19	21	40	36	Serbia
Σρι Λάνκα	5	0	2	5	7	5	Sri Lanka
Συρία	58	39	9	15	24	54	Syria
Τουρκία (Κούρδοι)	23	21	0	0	0	21	Turkey (Kurds)
Φιλιππίνες	5	16	1	1	2	17	Philippines
Άλλες χώρες	16	12	26	28	54	40	Other countries
Σύνολο	673	655	479	392	871	1.047	Total
ΓΕΝΙΚΟ ΣΥΝΟΛΟ	2.121	2.038	925	830	1.755	2.868	GRAND TOTAL
			3.046	2.199		5.914	

ΜΕΣΗ ΕΚΠΑΙΔΕΥΣΗ
SECONDARY EDUCATION

ΠΙΝΑΚΑΣ 45β. ΑΡΙΘΜΟΣ ΞΕΝΩΝ ΜΑΘΗΤΩΝ ΚΑΤΑ ΕΠΑΡΧΙΑ, ΑΣΤΙΚΕΣ/ΑΓΡΟΤΙΚΕΣ ΠΕΡΙΟΧΕΣ, ΤΥΠΟ ΣΧΟΛΕΙΟΥ, ΚΑΙ ΦΥΛΟ, 2010/2011
TABLE 45b. NUMBER OF FOREIGN PUPILS BY DISTRICT, URBAN/RURAL AREAS, TYPE OF SCHOOL AND SEX, 2010/2011

Επαρχία και αστικές/αγροτικές περιοχές	Δημόσια Public		Ιδιωτικά Private		Γενικό Σύνολο Grand Total			District and urban/rural areas		
	Αγόρια Boys	Κορίτσια Girls	Σύνολο Total	Αγόρια Boys	Κορίτσια Girls	Σύνολο Total	Αγόρια Boys		Κορίτσια Girls	Σύνολο Total
ΛΕΥΚΩΣΙΑ										
Αστικές	677	691	1.368	209	175	384	886	866	1.752	Urban
Αγροτικές	81	65	146	13	6	19	94	71	165	Rural
ΑΜΜΟΧΩΣΤΟΣ										
Αγροτικές	78	74	152	11	19	30	89	93	182	Rural
ΛΑΡΝΑΚΑ										
Αστικές	382	360	742	77	62	139	459	422	881	Urban
Αγροτικές	18	11	29	0	0	0	18	11	29	Rural
ΛΕΜΕΣΟΣ										
Αστικές	384	375	759	491	457	948	875	832	1.707	Urban
Αγροτικές	11	5	16	0	0	0	11	5	16	Rural
ΠΑΦΟΣ										
Αστικές	468	431	899	124	111	235	592	542	1.134	Urban
Αγροτικές	22	26	48	0	0	0	22	26	48	Rural
ΣΥΝΟΛΟ	2.121	2.038	4.159	925	830	1.755	3.046	2.868	5.914	TOTAL
Αστικές	1.911	1.857	3.768	901	805	1.706	2.812	2.662	5.474	Urban
Αγροτικές	210	181	391	24	25	49	234	206	440	Rural

ΜΕΣΗ ΕΚΠΑΙΔΕΥΣΗ
SECONDARY EDUCATION

ΠΙΝΑΚΑΣ 46α. ΑΡΙΘΜΟΣ ΜΑΘΗΤΩΝ ΣΕ ΕΙΔΙΚΑ ΠΡΟΓΡΑΜΜΑΤΑ ΚΑΤΑ ΠΡΟΓΡΑΜΜΑ, ΤΥΠΟ ΣΧΟΛΕΙΟΥ, ΕΠΙΠΕΔΟ ΚΑΙ ΦΥΛΟ, 2010/2011
TABLE 46a. NUMBER OF PUPILS IN SPECIAL PROGRAMMES BY PROGRAMME, TYPE OF SCHOOL, LEVEL AND SEX, 2010/2011

Ειδικό πρόγραμμα και τύπος σχολείου	Γυμνάσιο Gymnasium		Λύκειο/Τεχνική Lyceum/Technical		Γενικό Σύνολο Grand Total			Special programme and type of school	
	Αγόρια Boys	Κορίτσια Girls	Σύνολο Total	Αγόρια Boys	Κορίτσια Girls	Σύνολο Total	Αγόρια Boys		Κορίτσια Girls
Μονάδες ειδικής εκπαίδευσης									
Δημόσια	278	165	443	163	119	282	441	284	725
Ιδιωτικά	235	128	363	152	102	254	387	230	617
	43	37	80	11	17	28	54	54	108
Ελληνικά για ξένους και παλινοστούντες									
Δημόσια	444	368	812	168	136	304	612	504	1.116
Ιδιωτικά	375	292	667	154	115	269	529	407	936
	69	76	145	14	21	35	83	97	180
Πρόγραμμα αλφαριθμησιού									
Δημόσια	817	423	1.240	19	4	23	836	427	1.263
Πιλοτικό πρόγραμμα πρόληψης παραβατικής συμπεριφοράς μαθητών									
Δημόσια	76	23	99	20	15	35	96	38	134
	76	23	99	20	15	35	96	38	134

ΜΕΣΗ ΕΚΠΑΙΔΕΥΣΗ
SECONDARY EDUCATION

ΠΙΝΑΚΑΣ 46β. ΑΡΙΘΜΟΣ ΑΚΡΟΑΤΩΝ ΜΑΘΗΤΩΝ ΚΑΤΑ ΤΥΠΟ ΣΧΟΛΕΙΟΥ, ΕΠΙΠΕΔΟ ΚΑΙ ΦΥΛΟ, 2010/2011
TABLE 46b. NUMBER OF GUEST PUPILS BY TYPE OF SCHOOL, LEVEL AND SEX, 2010/2011

Επίπεδο/ Τάξη	Δημόσια Public		Ιδιωτικά Private		Γενικό Σύνολο Grand Total		Level/ Grade
	Αγόρια Boys	Κορίτσια Girls	Αγόρια Boys	Κορίτσια Girls	Αγόρια Boys	Κορίτσια Girls	
Γυμνάσιο							
Τάξη I	65	61	0	0	65	61	Grade I
Τάξη II	64	68	0	0	64	68	Grade II
Τάξη III	85	70	0	0	85	70	Grade III
Σύνολο	214	199	0	0	214	199	Total
Λύκειο/Τεχνική Σχολή							
Τάξη I	83	50	0	0	83	50	Grade I
Τάξη II	35	17	0	0	35	17	Grade II
Τάξη III	5	6	0	0	5	6	Grade III
Τάξη IV	0	0	0	0	0	0	Grade IV
Σύνολο	123	73	0	0	123	73	Total
Σύνολο	337	272	0	0	337	272	Total

ΜΕΣΗ ΕΚΠΑΙΔΕΥΣΗ
SECONDARY EDUCATION

ΠΙΝΑΚΑΣ 47. ΑΝΑΛΥΣΗ ΕΓΓΡΑΦΩΝ ΛΥΚΕΙΑΚΟΥ ΚΥΚΛΟΥ/ΤΕΧΝΙΚΩΝ ΣΧΟΛΩΝ ΚΑΤΑ ΚΑΤΕΥΘΥΝΣΗ, ΕΙΔΟΣ ΕΓΓΡΑΦΗΣ, ΤΥΠΟ ΣΧΟΛΕΙΟΥ ΚΑΙ ΦΥΛΟ, 2010/20.
TABLE 47. ANALYSIS OF ENROLLMENTS OF LYCEUM CYCLE/TECHNICAL SCHOOLS BY STREAM, TYPE OF ENROLLMENT, TYPE OF SCHOOL AND SEX, 2010/20.

Κατεύθυνση και είδος εγγραφής	Δημόσια - Public			Ιδιωτικά - Private			Γενικό Σύνολο -Grand Total			Stream and type of enrollment
	Αγόρια Boys	Κορίτσια Girls	Σύνολο Total	Αγόρια Boys	Κορίτσια Girls	Σύνολο Total	Αγόρια Boys	Κορίτσια Girls	Σύνολο Total	
ΛΥΚΕΙΑ										LYCEUM
Νέες εγγραφές - Κύπριοι	3.462 3.210	4.128 3.827	7.590 7.037	930 813	837 729	1.767 1.542	4.392 4.023	4.965 4.556	9.357 8.579	New Entrants -Cypriots
- Ξένοι	252	301	553	117	108	225	369	409	778	-Foreigners
Επανεγγραφές	3	5	8	0	0	0	3	5	8	Re-entrants
Συνεχίζουσιν	7.177	8.810	15.987	2.129	1.936	4.065	9.306	10.746	20.052	Continuing
Σύνολο εγγραφών	10.642	12.943	23.585	3.059	2.773	5.832	13.701	15.716	29.417	Total Enrollments
ΤΕΧΝΙΚΗ/ΕΠΑΓΓΕΛΜΑΤΙΚΗ										TECHNICAL/VOCATIONAL
Νέες εγγραφές - Κύπριοι	1.196 1.059	190 155	1.386 1.214	24 1	13 10	37 11	1.220 1.060	203 165	1.423 1.225	New Entrants -Cypriots
- Ξένοι	137	35	172	23	3	26	160	38	198	-Foreigners
Επανεγγραφές	23	8	31	0	0	0	23	8	31	Re-entrants
Συνεχίζουσιν	2.307	475	2.782	30	15	45	2.337	490	2.827	Continuing
Σύνολο εγγραφών	3.526	673	4.199	54	28	82	3.580	701	4.281	Total Enrollments
ΣΥΝΟΛΟ										TOTAL
Νέες εγγραφές - Κύπριοι	4.658 4.269	4.318 3.982	8.976 8.251	954 814	850 739	1.804 1.553	5.612 5.083	5.168 4.721	10.780 9.804	New Entrants -Cypriots
- Ξένοι	389	336	725	140	111	251	529	447	976	-Foreigners
Επανεγγραφές	26	13	39	0	0	0	26	13	39	Re-entrants
Συνεχίζουσιν	9.484	9.285	18.769	2.159	1.951	4.110	11.643	11.236	22.879	Continuing
Σύνολο εγγραφών	14.168	13.616	27.784	3.113	2.801	5.914	17.281	16.417	33.698	Total Enrollments

ΜΕΣΗ ΕΚΠΑΙΔΕΥΣΗ
SECONDARY EDUCATION

ΠΙΝΑΚΑΣ 48. ΝΕΕΣ ΕΓΓΡΑΦΕΣ ΛΥΚΕΙΑΚΟΥ ΚΥΚΛΟΥ/ΤΕΧΝΙΚΩΝ ΣΧΟΛΩΝ ΚΑΤΑ ΚΑΤΕΥΘΥΝΣΗ, ΗΛΙΚΙΑ, ΤΥΠΟ ΣΧΟΛΕΙΟΥ ΚΑΙ ΦΥΛΟ, 2010/2011
TABLE 48. NEW ENTRANTS OF LYCEUM CYCLE/TECHNICAL SCHOOLS BY STREAM, AGE, TYPE OF SCHOOL, AND SEX, 2010/2011

Κατεύθυνση και ηλικία μαθητών	Δημόσια Public		Ιδιωτικά Private		Γενικό Σύνολο Grand Total			Stream and age of pupils	
	Αγόρια Boys	Κορίτσια Girls	Αγόρια Boys	Κορίτσια Girls	Αγόρια Boys	Κορίτσια Girls	Σύνολο Total		
	Σύνολο Total	Σύνολο Total	Σύνολο Total	Σύνολο Total	Σύνολο Total	Σύνολο Total			
ΛΥΚΕΙΑ								LYCEUM	
14 "	2	5	7	88	68	156	90	73	163
15 "	3.001	3.731	6.732	768	710	1.478	3.769	4.441	8.210
16 "	248	280	528	49	44	93	297	324	621
17 "	137	64	201	13	10	23	150	74	224
18 "	16	9	25	5	4	9	21	13	34
19 "	8	5	13	2	1	3	10	6	16
20 + "	35	19	54	5	0	5	40	19	59
Δε δηλώθηκε	15	15	30	0	0	0	15	15	30
Σύνολο	3.462	4.128	7.590	930	837	1.767	4.392	4.965	9.357
ΤΕΧΝΙΚΗ/ΕΠΑΓΓΕΛΜΑΤΙΚΗ									TECHNICAL/VOCATIONAL
14 χρόνων	1	0	1	0	0	0	1	0	1
15 "	873	105	978	0	10	10	873	115	988
16 "	232	60	292	1	1	2	233	61	294
17 "	49	16	65	1	2	3	50	18	68
18 "	4	4	8	8	0	8	12	4	16
19 "	2	1	3	3	0	3	5	1	6
20 + "	0	0	0	11	0	11	11	0	11
Δε δηλώθηκε	35	4	39	0	0	0	35	4	39
Σύνολο	1.196	190	1.386	24	13	37	1.220	203	1.423

(Συνέχεια-Cont'd)

ΜΕΣΗ ΕΚΠΑΙΔΕΥΣΗ
SECONDARY EDUCATION

ΠΙΝΑΚΑΣ 48(συνέχ.). ΝΕΕΣ ΕΓΓΡΑΦΕΣ ΛΥΚΕΙΑΚΟΥ ΚΥΚΛΟΥ/ΤΕΧΝΙΚΩΝ ΣΧΟΛΩΝ ΚΑΤΑ ΚΑΤΕΥΘΥΝΣΗ, ΗΛΙΚΙΑ, ΤΥΠΟ ΣΧΟΛΕΙΟΥ ΚΑΙ ΦΥΛΟ, 2010/2011
TABLE 48(συνέχ.). NEW ENTRANTS OF LYCEUM CYCLE/TECHNICAL SCHOOLS BY STREAM, AGE, TYPE OF SCHOOL, AND SEX, 2010/2011

Κατεύθυνση και ηλικία μαθητών	Δημόσια Public		Ιδιωτικά Private		Γενικό Σύνολο Grand Total		Stream and age of pupils
	Αγόρια Boys	Κορίτσια Girls	Αγόρια Boys	Κορίτσια Girls	Αγόρια Boys	Κορίτσια Girls	
ΣΥΝΟΛΟ							TOTAL
14 "	3	5	88	68	91	73	14 "
15 "	3.874	3.836	768	720	4.642	4.556	15 "
16 "	480	340	50	45	530	385	16 "
17 "	186	80	14	12	200	92	17 "
18 "	20	13	13	4	33	17	18 "
19 "	10	6	5	1	15	7	19 "
20+ "	35	19	16	0	51	19	20+ "
Δε δηλώθηκε	50	19	0	0	50	19	Not stated
ΣΥΝΟΛΟ	4.658	4.318	954	850	5.612	5.168	TOTAL
			8.976	1.804		10.780	

ΜΕΣΗ ΕΚΠΑΙΔΕΥΣΗ
SECONDARY EDUCATION

ΠΙΝΑΚΑΣ 49. ΑΡΙΘΜΟΣ ΤΜΗΜΑΤΩΝ ΚΑΤΑ ΤΥΠΟ ΣΧΟΛΕΙΟΥ, ΜΕΓΕΘΟΣ ΤΜΗΜΑΤΩΝ, ΕΠΙΠΕΔΟ ΚΑΙ ΤΑΞΗ, 2010/2011
TABLE 49. NUMBER OF SECTIONS BY TYPE OF SCHOOL, SIZE OF CLASS, LEVEL AND GRADE 2010/2011

Τύπος σχολείου και μέγεθος τμημάτων	Γυμνάσιο-Gymnasium				Λύκειο/Τεχνική Σχολή-Lyceum/Technical school				Type of school and size of class
	Τάξη I Grade I	Τάξη II Grade II	Τάξη III Grade III	Τάξη I Grade I	Τάξη II Grade II	Τάξη III Grade III	Τάξη IV Grade IV	Σύμplexια Mixed Grades	
ΔΗΜΟΣΙΑ									
<=10 μαθητές	4	1	3	51	76	71	5	0	PUBLIC <=10 pupils
11-15 μαθητές	5	5	3	47	71	63	9	0	11-15 pupils
16-20 μαθητές	63	79	73	45	148	170	12	0	16-20 pupils
21-25 μαθητές	282	285	283	297	217	202	10	0	21-25 pupils
26-28 μαθητές	4	7	22	3	0	0	0	0	26-28 pupils
29-30 μαθητές	0	0	0	0	0	0	0	0	29-30 pupils
31-35 μαθητές	0	0	0	0	0	0	0	0	31-35 pupils
Σύνολο	358	377	384	443	512	506	36	0	Total
ΙΔΙΩΤΙΚΑ									PRIVATE
<=10 μαθητές	11	11	11	15	17	16	4	0	<=10 pupils
11-15 μαθητές	13	14	18	18	15	20	13	0	11-15 pupils
16-20 μαθητές	20	20	17	14	19	19	9	0	16-20 pupils
21-25 μαθητές	29	34	26	43	32	29	15	0	21-25 pupils
26-28 μαθητές	17	10	18	8	9	6	9	0	26-28 pupils
29-30 μαθητές	0	5	5	0	0	0	1	0	29-30 pupils
31-35 μαθητές	0	0	0	0	0	0	0	0	31-35 pupils
Σύνολο	90	94	95	98	92	90	51	0	Total
ΣΥΝΟΛΟ	448	471	479	541	604	596	87	0	TOTAL

ΜΕΣΗ ΕΚΠΑΙΔΕΥΣΗ
SECONDARY EDUCATION

ΠΙΝΑΚΑΣ 50α. ΑΡΙΘΜΟΣ ΜΑΘΗΤΩΝ ΚΑΤΑ ΤΥΠΟ ΣΧΟΛΕΙΟΥ, ΕΠΙΠΡΟΣΘΕΤΗ ΓΛΩΣΣΑ ⁽¹⁾ ΠΟΥ ΔΙΔΑΣΚΟΝΤΑΙ, ΕΠΙΠΕΔΟ ΚΑΙ ΦΥΛΟ, 2010/2011
TABLE 50a. NUMBER OF PUPILS BY TYPE OF SCHOOL, ADDITIONAL LANGUAGE ⁽¹⁾ TAUGHT, LEVEL, AND SEX 2010/2011

Τύπος σχολείου και επιπρόσθετη γλώσσα	Γυμνάσιο-Gymnasium			Λύκειο/Τεχνική Σχολή-Lyceum/Technical school			Type of school and additional language
	Αγόρια Boys	Κορίτσια Girls	Σύνολο Total	Αγόρια Boys	Κορίτσια Girls	Σύνολο Total	
ΔΗΜΟΣΙΑ							PUBLIC
Αγγλικά	12.366	12.075	24.441	12.756	11.863	24.619	English
Γαλλικά	11.910	11.808	23.718	4.060	4.960	9.020	French
Αρμένικα	7	5	12	0	0	0	Armenian
Ρωσικά	0	0	0	411	546	957	Russian
Γερμανικά	0	0	0	595	485	1.080	German
Ισπανικά	0	0	0	1.956	2.885	4.841	Spanish
Ιταλικά	0	0	0	3.340	5.037	8.377	Italian
Τουρκικά	0	0	0	501	663	1.164	Turkish
ΙΔΙΩΤΙΚΑ							PRIVATE
Ελληνικά	1.773	1.645	3.418	1.563	1.511	3.074	Greek
Αγγλικά	476	416	892	517	376	893	English
Γαλλικά	1.998	1.835	3.833	837	1.009	1.846	French
Αραβικά	3	6	9	0	0	0	Arabic
Ρωσικά	20	17	37	26	16	42	Russian
Γερμανικά	199	197	396	180	216	396	German
Ισπανικά	61	71	132	37	62	99	Spanish
Ιταλικά	91	176	267	112	180	292	Italian
Τουρκικά	42	22	64	18	31	49	Turkish
ΔΗΜΟΣΙΑ ΚΑΙ ΙΔΙΩΤΙΚΑ							PUBLIC AND PRIVATE
Ελληνικά	1.773	1.645	3.418	1.563	1.511	3.074	Greek
Αγγλικά	12.842	12.491	25.333	13.273	12.239	25.512	English
Γαλλικά	13.908	13.643	27.551	4.897	5.969	10.866	French
Αρμένικα	7	5	12	0	0	0	Arabic
Αραβικά	3	6	9	0	0	0	Armenian
Ρωσικά	20	17	37	437	562	999	Russian
Γερμανικά	199	197	396	775	701	1.476	German
Ισπανικά	61	71	132	1.993	2.947	4.940	Spanish
Ιταλικά	91	176	267	3.452	5.217	8.669	Italian
Τουρκικά	42	22	64	519	694	1.213	Turkish

⁽¹⁾ Επιπρόσθετη γλώσσα: Γλώσσα που διδάσκεται εκτός της γλώσσας διδασκαλίας του σχολείου

⁽¹⁾ Additional language: Language taught except the teaching language of the school

ΜΕΣΗ ΕΚΠΑΙΔΕΥΣΗ
SECONDARY EDUCATION

ΠΙΝΑΚΑΣ 50β. ΑΡΙΘΜΟΣ ΜΑΘΗΤΩΝ ΚΑΤΑ ΤΥΠΟ ΣΧΟΛΕΙΟΥ, ΑΡΙΘΜΟ ΕΠΙΠΡΟΣΘΕΤΩΝ ΞΕΝΩΝ ΓΛΩΣΣΩΝ ⁽¹⁾ ΠΟΥ ΔΙΔΑΣΚΟΝΤΑΙ, ΕΠΙΠΛΟ ΚΑΙ ΦΥΛΟ, 2010/2011
TABLE 50b. NUMBER OF PUPILS BY TYPE OF SCHOOL, NUMBER OF ADDITIONAL FOREIGN LANGUAGES ⁽¹⁾ TAUGHT, LEVEL, AND SEX 2010/2011

Τύπος σχολείου και αριθμός επιπρόσθετων ξένων γλωσσών	Γυμνάσιο-Gymnasium				Λύκειο/Τεχνική Σχολή-Lyceum/Technical school				Type of school and number of additional foreign languages
	Αγόρια Boys	Κορίτσια Girls	Σύνολο Total		Αγόρια Boys	Κορίτσια Girls	Σύνολο Total		
ΔΗΜΟΣΙΑ									
1 ξένη γλώσσα	558	267	825		2.850	580	3.430	PUBLIC	1 foreign language
2 ξένες γλώσσες	11.785	11.803	23.588		10.958	12.691	23.649		2 foreign languages
3 ξένες γλώσσες	10	5	15		192	70	262		3 foreign languages
4 ξένες γλώσσες	0	0	0		0	0	0		4 foreign languages
ΙΔΙΩΤΙΚΑ								PRIVATE	
1 ξένη γλώσσα	693	655	1.348		1.015	926	1.941		1 foreign language
2 ξένες γλώσσες	1.903	1.627	3.530		1.378	1.296	2.674		2 foreign languages
3 ξένες γλώσσες	157	253	410		69	142	211		3 foreign languages
4 ξένες γλώσσες	0	0	0		1	0	1		4 foreign languages
ΔΗΜΟΣΙΑ ΚΑΙ ΙΔΙΩΤΙΚΑ								PUBLIC AND PRIVATE	
1 ξένη γλώσσα	1.251	922	2.173		3.865	1.506	5.371		1 foreign language
2 ξένες γλώσσες	13.688	13.430	27.118		12.336	13.987	26.323		2 foreign languages
3 ξένες γλώσσες	167	258	425		261	212	473		3 foreign languages
4 ξένες γλώσσες	0	0	0		1	0	1		4 foreign languages

⁽¹⁾ Επιπρόσθετη ξένη γλώσσα: Γλώσσα που διδάσκεται εκτός της γλώσσας διδασκαλίας του σχολείου

⁽¹⁾ Additional foreign language: Language taught except the teaching language of the school

ΜΕΣΗ ΕΚΠΑΙΔΕΥΣΗ
SECONDARY EDUCATION

ΠΙΝΑΚΑΣ 51. ΦΕΤΙΝΕΣ ΕΓΓΡΑΦΕΣ (2010/2011) ΚΑΤΑ ΣΧΟΛΗ ΦΟΙΤΗΣΗΣ ΚΑΤΑ ΤΟ 2009/2010 (ΡΟΗ ΑΠΟ ΕΝΑ ΤΥΠΟ ΣΧΟΛΕΙΟΥ ΣΕ ΆΛΛΟ)
TABLE 51. PRESENT ENROLMENTS (2010/2011) BY SCHOOL OF ATTENDANCE IN 2009/2010 (FLOW FROM TYPE TO TYPE OF SCHOOL)

Σχολή φοίτησης κατά το 2009/10 (ροή από το ένα έτος στο επόμενο)	ΤΑΞΗ I GRADE I		ΤΑΞΗ II GRADE II		ΤΑΞΗ III GRADE III		ΤΑΞΗ IV GRADE IV		ΤΑΞΗ V GRADE V		ΤΑΞΗ VI GRADE VI		ΤΑΞΗ VII GRADE VII		Γενικό Σύνολο Grand Total			School attended in 2009/10 (flow from one year to the next)
	Αγόρ. Boys	Κορ. Girls	Αγόρ. Boys	Κορ. Girls	Αγόρ. Boys	Κορ. Girls	Αγόρ. Boys	Κορ. Girls	Αγόρ. Boys	Κορ. Girls	Αγόρ. Boys	Κορ. Girls	Αγόρ. Boys	Κορ. Girls	Αγόρ. Boys	Κορ. Girls	Σύνολο Total	
ΔΗΜΟΣΙΑ ΜΕΣΗ⁽¹⁾ ΓΕΝΙΚΗ																		PUBLIC SECONDARY⁽¹⁾ GENERAL
Από Δημόσια δημοτικά	3.870	3.800	0	0	0	0	0	0	0	0	0	0	0	0	3.870	3.800	7.670	From Public primary
Από Ιδιωτικά δημοτικά	13	21	0	0	0	0	0	0	0	0	0	0	0	0	13	21	34	From Private primary
Προσχθ. από δημόσια μέση	0	4.032	4.026	4.232	4.033	3.402	4.062	3.456	4.291	3.468	4.356	74	50	18.664	20.818	39.482	Prom. from public secondary	
Προσχθ. από ιδιωτική μέση	0	0	16	7	23	12	20	28	10	17	3	10	0	0	72	74	146	Prom. from private secondary
Στάσιμιοι από δημόσια μέση	54	20	92	23	62	35	110	55	38	17	12	4	4	3	372	157	529	Failures of public secondary
Στάσιμιοι από ιδιωτική μέση	1	0	0	0	2	0	0	0	0	0	0	0	0	0	3	0	3	Failures of private secondary
Από το εξωτερικό	63	37	39	45	39	35	25	26	15	23	1	4	1	0	183	170	353	From abroad
Σύνολο	4.001	3.878	4.179	4.101	4.358	4.115	3.557	4.171	3.519	4.348	4.374	79	53	23.177	25.040	48.217	Total	
ΔΗΜΟΣΙΑ ΜΕΣΗ ΤΕΧΝΙΚΗ/ΕΠΑΓΓΕΛΜ.																		PUBLIC SECONDARY TECHNICAL/VOCAT.
Προσχθ. από δημόσια μέση	0	0	0	0	0	0	1.179	188	1.129	215	1.044	234	5	0	3.357	637	3.994	Prom. from public secondary
Προσχθ. από ιδιωτική μέση	0	0	0	0	0	0	7	0	0	0	0	0	0	0	7	0	7	Prom. from private secondary
Στάσιμιοι από δημόσια μέση	0	0	0	0	0	0	105	27	41	5	1	0	0	0	147	32	179	Failures of public secondary
Στάσιμιοι από ιδιωτική μέση	0	0	0	0	0	0	0	0	0	1	1	0	0	0	1	1	2	Failures of private secondary
Από το εξωτερικό	0	0	0	0	0	0	10	2	3	0	2	0	0	0	15	2	17	From abroad
Σύνολο	0	0	0	0	0	0	1.301	217	1.173	221	1.048	234	5	0	3.527	672	4.199	Total

(Συνέχεια-Cont'd)

ΜΕΣΗ ΕΚΠΑΙΔΕΥΣΗ
SECONDARY EDUCATION

ΠΙΝΑΚΑΣ 51(συνέχ.). ΦΕΤΙΝΕΣ ΕΓΓΡΑΦΕΣ (2010/2011) ΚΑΤΑ ΣΧΟΛΗ ΦΟΙΤΗΣΗΣ ΚΑΤΑ ΤΟ 2009/2010 (ΡΟΗ ΑΠΟ ΕΝΑ ΤΥΠΟ ΣΧΟΛΕΙΟΥ ΣΕ ΆΛΛΟ)
TABLE 51(cont'd). PRESENT ENROLMENTS (2010/2011) BY SCHOOL OF ATTENDANCE IN 2009/2010 (FLOW FROM TYPE TO TYPE OF SCHOOL)

Σχολή φοίτησης κατά το 2009/10 (ροή από το ένα έτος στο επόμενο)	ΤΑΞΗ I GRADE I		ΤΑΞΗ II GRADE II		ΤΑΞΗ III GRADE III		ΤΑΞΗ IV GRADE IV		ΤΑΞΗ V GRADE V		ΤΑΞΗ VI GRADE VI		ΤΑΞΗ VII GRADE VII		Γενικό Σύνολο Grand Total		School attended in 2009/10 (flow from one year to the next)	
	Αγόρ. Boys	Κορ. Girls	Αγόρ. Boys	Κορ. Girls	Αγόρ. Boys	Κορ. Girls	Αγόρ. Boys	Κορ. Girls	Αγόρ. Boys	Κορ. Girls	Αγόρ. Boys	Κορ. Girls	Αγόρ. Boys	Κορ. Girls	Αγόρ. Boys	Κορ. Girls		Σύνολο Total
ΙΔΙΩΤΙΚΗ ΜΕΣΗ																		
Από Δημόσια δημοτικά	631	538	0	0	0	0	0	0	0	0	0	0	0	0	0	631	538	1.169
Από Ιδιωτικά δημοτικά	259	296	0	0	0	0	0	0	0	0	0	0	0	0	0	259	296	555
Προσχθ. από δημόσια μέση	0	0	20	8	4	4	20	22	9	3	7	2	0	1	60	40	100	
Προσχθ. από ιδιωτική μέση	0	0	883	844	954	868	883	809	846	785	788	700	464	428	4.818	4.434	9.252	
Στάσιμοι από δημοτικά μέση	0	1	0	0	0	0	0	0	0	0	0	0	0	0	0	1	1	
Στάσιμοι από ιδιωτική μέση	1	1	2	1	4	1	3	1	2	2	10	1	9	2	31	9	40	
Από το εξωτερικό	23	20	22	13	21	15	26	20	11	11	27	7	15	0	145	86	231	
Σύνολο	914	856	927	866	983	888	932	852	868	801	832	710	488	431	5.944	5.404	11.348	
ΓΕΝΙΚΟ ΣΥΝΟΛΟ ΜΕΣΗΣ																		
Από Δημόσια δημοτικά	4.501	4.338	0	0	0	0	0	0	0	0	0	0	0	0	4.501	4.338	8.839	
Από Ιδιωτικά δημοτικά	272	317	0	0	0	0	0	0	0	0	0	0	0	272	317	589		
Προσχθ. από δημόσια μέση	0	0	4.052	4.034	4.236	4.037	4.601	4.272	4.594	4.509	4.519	4.592	79	51	22.081	21.495	43.576	
Προσχθ. από ιδιωτική μέση	0	0	899	851	977	880	910	837	856	802	791	710	464	428	4.897	4.508	9.405	
Στάσιμοι από δημοτικά μέση	54	21	92	23	62	35	215	82	79	22	13	4	4	3	519	190	709	
Στάσιμοι από ιδιωτική μέση	2	1	2	1	6	1	3	1	2	3	11	1	9	2	35	10	45	
Από το εξωτερικό	86	57	61	58	60	50	61	48	29	34	30	11	16	0	343	258	601	
Σύνολο	4.915	4.734	5.106	4.967	5.341	5.003	5.790	5.240	5.560	5.370	5.364	5.318	572	484	32.648	31.116	63.764	

(¹) Συμπεριλαμβάνονται και τα εσπερινά γυμνάσια

(¹) Also includes evening gymnasiums

ΜΕΣΗ ΕΚΠΑΙΔΕΥΣΗ
SECONDARY EDUCATION

ΠΙΝΑΚΑΣ 52. ΣΤΑΣΙΜΟΙ, ΑΠΟΣΥΡΦΕΝΤΕΣ ΚΑΙ ΠΡΟΑΧΘΕΝΤΕΣ ΚΑΤΑ ΕΠΙΠΕΔΟ, ΤΥΠΟ ΣΧΟΛΕΙΟΥ, ΤΑΞΗ ΚΑΙ ΦΥΛΟ, ΤΗΣ ΠΡΟΗΓΟΥΜΕΝΗΣ ΣΧΟΛΙΚΗΣ ΧΡΟΝΙΑΣ 2009/10

TABLE 52. FAILURES, DROP-OUTS AND PROMOTIONS BY LEVEL, TYPE OF SCHOOL, GRADE AND SEX, OF THE PREVIOUS SCHOOL YEAR 2009/10

Επίπεδο, τύπος σχολείου και τάξη	Εγγραφέντες Enrolled		Αποσφρβέντες Dropped-out		Στάσιμοι Failed		Προσφβέντες Promoted		Level, type of school and grade	
	Αγόρια Boys	Κορίτσια Girls	Σύνολο Total	Αγόρια Boys	Κορίτσια Girls	Σύνολο Total	Αγόρια Boys	Κορίτσια Girls		Σύνολο Total
ΓΥΜΝΑΣΙΟ									GYMNASIUM	
Δημόσια	12.999	12.477	25.476	40	27	67	217	68	285	Public
Τάξη I	4.182	4.080	8.262	17	15	32	82	25	107	Grade I
Τάξη II	4.321	4.111	8.432	14	5	19	81	25	106	Grade II
Τάξη III	4.496	4.286	8.782	9	7	16	54	18	72	Grade III
Ιδιωτικά	2.886	2.650	5.536	8	4	12	11	5	16	Private
Τάξη I	902	892	1.794	4	2	6	1	0	1	Grade I
Τάξη II	1.019	900	1.919	2	2	4	1	3	4	Grade II
Τάξη III	965	858	1.823	2	0	2	9	2	11	Grade III
Σύνολο	15.885	15.127	31.012	48	31	79	228	73	301	Total
Τάξη I	5.084	4.972	10.056	21	17	38	83	25	108	Grade I
Τάξη II	5.340	5.011	10.351	16	7	23	82	28	110	Grade II
Τάξη III	5.461	5.144	10.605	11	7	18	63	20	83	Grade III
ΛΥΚΕΙΟ										LYCEUM
Δημόσια	10.061	12.799	22.860	21	21	42	219	128	347	Public
Τάξη I	3.520	4.379	7.899	16	14	30	136	96	232	Grade I
Τάξη II	3.456	4.349	7.805	2	3	5	51	18	69	Grade II
Τάξη III	3.085	4.071	7.156	3	4	7	32	14	46	Grade III
Ιδιωτικά	2.861	2.678	5.539	6	8	14	21	9	30	Private
Τάξη I	881	810	1.691	3	5	8	9	3	12	Grade I
Τάξη II	839	731	1.570	1	1	2	4	3	7	Grade II
Τάξη III	696	658	1.354	1	1	2	7	2	9	Grade III
Τάξη IV	445	479	924	1	1	2	1	1	2	Grade IV

(Συνέχεια-Cont'd)

ΜΕΣΗ ΕΚΠΑΙΔΕΥΣΗ
SECONDARY EDUCATION

ΠΙΝΑΚΑΣ 52(συνέχ.). ΣΤΑΣΙΜΟΙ, ΑΠΟΣΥΡΘΕΝΤΕΣ ΚΑΙ ΠΡΟΑΧΘΕΝΤΕΣ ΚΑΤΑ ΕΠΙΠΕΔΟ, ΤΥΠΟ ΣΧΟΛΕΙΟΥ, ΤΑΞΗ ΚΑΙ ΦΥΛΟ, ΤΗΣ ΠΡΟΗΓΟΥΜΕΝΗΣ ΣΧΟΛΙΚΗΣ ΧΡΟΝΙΑΣ 2009/10

TABLE 52(cont'd). FAILURES, DROP-OUTS AND PROMOTIONS BY LEVEL, TYPE OF SCHOOL, GRADE AND SEX, OF THE PREVIOUS SCHOOL YEAR 2009/10

Επίπεδο, τύπος σχολείου και τάξη	Εγγραφέντες Enrolled		Αποσυρθέντες Dropped-out		Στάσιμοι Failed		Προαχθέντες Promoted		Level, type of school and grade			
	Αγόρια Boys	Κορίτσια Girls	Σύνολο Total	Αγόρια Boys	Κορίτσια Girls	Σύνολο Total	Αγόρια Boys	Κορίτσια Girls		Σύνολο Total		
Σύνολο	12.922	15.477	28.399	27	29	56	240	137	377	12.055	15.311	27.966
Τάξη I	4.401	5.189	9.590	19	19	38	145	99	244	4.237	5.071	9.308
Τάξη II	4.295	5.080	9.375	3	4	7	55	21	76	4.237	5.055	9.292
Τάξη III	3.781	4.729	8.510	4	5	9	39	16	55	3.738	4.708	8.446
Τάξη IV	445	479	924	1	1	2	1	1	2	443	477	920
ΕΣΠΕΡΙΝΑ ΓΥΜΝΑΣΙΑ/ ΤΕΧΝΙΚΕΣ												
Γυμνάσια												
Δημόσια	132	26	158	0	0	0	45	5	50	87	21	108
Τάξη I	0	0	0	0	0	0	0	0	0	0	0	0
Τάξη II	75	6	81	0	0	0	30	2	32	45	4	49
Τάξη III	57	20	77	0	0	0	15	3	18	42	17	59
Λύκεια/Τεχνικές												
Δημόσια	458	233	691	0	0	0	77	43	120	381	190	571
Τάξη I	134	57	191	0	0	0	35	16	51	99	41	140
Τάξη II	117	53	170	0	0	0	28	13	41	89	40	129
Τάξη III	102	60	162	0	0	0	12	10	22	90	50	140
Τάξη IV	105	63	168	0	0	0	2	4	6	103	59	162
Ιδιωτικά	101	15	116	11	1	12	16	1	17	74	13	87
Τάξη I	6	1	7	0	0	0	0	0	0	6	1	7
Τάξη II	11	5	16	0	0	0	0	0	0	11	5	16
Τάξη III	47	6	53	2	1	3	8	0	8	37	5	42
Τάξη IV	37	3	40	9	0	9	8	1	9	20	2	22
Σύνολο	559	248	807	11	1	12	93	44	137	455	203	658
Τάξη I	140	58	198	0	0	0	35	16	51	105	42	147
Τάξη II	128	58	186	0	0	0	28	13	41	100	45	145
Τάξη III	149	66	215	2	1	3	20	10	30	127	55	182
Τάξη IV	142	66	208	9	0	9	10	5	15	123	61	184

(Συνέχεια-Cont'd)

ΜΕΣΗ ΕΚΠΑΙΔΕΥΣΗ
SECONDARY EDUCATION

ΠΙΝΑΚΑΣ 52(συνέχ.). ΣΤΑΣΙΜΟΙ, ΑΠΟΣΥΡΘΕΝΤΕΣ ΚΑΙ ΠΡΟΑΧΘΕΝΤΕΣ ΚΑΤΑ ΕΠΙΠΕΔΟ, ΤΥΠΟ ΣΧΟΛΕΙΟΥ, ΤΑΞΗ ΚΑΙ ΦΥΛΟ, ΤΗΣ ΠΡΟΗΓΟΥΜΕΝΗΣ ΣΧΟΛΙΚΗΣ ΧΡΟΝΙΑΣ 2009/10

TABLE 52(cont'd). FAILURES, DROP-OUTS AND PROMOTIONS BY LEVEL, TYPE OF SCHOOL, GRADE AND SEX, OF THE PREVIOUS SCHOOL YEAR 2009/10

Επίπεδο, τύπος σχολείου και τάξη	Εγγεγραφέντες Enrolled			Αποσυρθέντες Dropped-out			Στάσιμοι Failed			Προαχθέντες Promoted			Level, type of school and grade
	Αγόρια Boys	Κορίτσια Girls	Σύνολο Total	Αγόρια Boys	Κορίτσια Girls	Σύνολο Total	Αγόρια Boys	Κορίτσια Girls	Σύνολο Total	Αγόρια Boys	Κορίτσια Girls	Σύνολο Total	
ΕΠΑΓΓΕΛΜΑΤΙΚΗ/ ΤΕΧΝΙΚΗ													VOCATIONAL/ TECHNICAL
Δημόσια	3.484	677	4.161	49	13	62	255	33	288	3.180	631	3.811	Public
Τάξη I	1.301	240	1.541	30	7	37	142	22	164	1.129	211	1.340	Grade I
Τάξη II	1.133	245	1.378	16	6	22	68	6	74	1.049	233	1.282	Grade II
Τάξη III	1.050	192	1.242	3	0	3	45	5	50	1.002	187	1.189	Grade III
Ιδιωτική	15	22	37	0	0	0	0	0	0	15	22	37	Private
Τάξη I	7	13	20	0	0	0	0	0	0	7	13	20	Grade I
Τάξη II	6	4	10	0	0	0	0	0	0	6	4	10	Grade II
Τάξη III	2	5	7	0	0	0	0	0	0	2	5	7	Grade III
Σύνολο	3.499	699	4.198	49	13	62	255	33	288	3.195	653	3.848	Total
Τάξη I	1.308	253	1.561	30	7	37	142	22	164	1.136	224	1.360	Grade I
Τάξη II	1.139	249	1.388	16	6	22	68	6	74	1.055	237	1.292	Grade II
Τάξη III	1.052	197	1.249	3	0	3	45	5	50	1.004	192	1.196	Grade III
ΣΥΝΟΛΟ	32.997	31.577	64.574	135	74	209	861	292	1.153	32.001	31.211	63.212	TOTAL
ΔΗΜΟΣΙΑ	27.134	26.212	53.346	110	61	171	813	277	1.090	26.211	25.874	52.085	PUBLIC
ΙΔΙΩΤΙΚΑ	5.863	5.365	11.228	25	13	38	48	15	63	5.790	5.337	11.127	PRIVATE

ΜΕΣΗ ΕΚΠΑΙΔΕΥΣΗ
SECONDARY EDUCATION

ΠΙΝΑΚΑΣ 53. ΑΡΙΘΜΟΣ ΑΠΟΦΟΙΤΩΝ ΤΗΣ ΣΧΟΛΙΚΗΣ ΧΡΟΝΙΑΣ 2009/10 ΚΑΤΑ ΚΑΤΕΥΘΥΝΣΗ, ΤΥΠΟ ΣΧΟΛΕΙΟΥ, ΚΛΑΔΟ ΣΠΟΥΔΩΝ ΚΑΙ ΦΥΛΟ
TABLE 53. NUMBER OF GRADUATES OF SCHOOL YEAR 2009/10 BY STREAM, TYPE OF SCHOOL, FIELD OF STUDY AND SEX

Κατεύθυνση και κλάδος σπουδών	Δημόσια Public		Ιδιωτικά Private		Γενικό Σύνολο Grand Total			Stream and field of study
	Αγόρια Boys	Κορίτσια Girls	Σύνολο Total	Αγόρια Boys	Κορίτσια Girls	Σύνολο Total		
ΓΕΝΙΚΗ ΚΑΤΕΥΘΥΝΣΗ <i>Λύκειο</i>								GENERAL STREAM <i>Lyceum</i>
Οικονομικός κλάδος	0	0	0	1	4	5	4	Economics
Γενικές Σπουδές	0	0	0	105	131	236	131	General studies
Ενιαίο Λύκειο	3.038	4.026	7.064	552	531	1.083	4.557	Unified lyceum
Σύνολο	3.038	4.026	7.064	658	666	1.324	4.692	Total
Εσπερινά Γυμνάσια								Evening gymnasium
Ανθρωπιστικός κλάδος	28	17	45	0	0	0	17	Humanities
Φυσικομαθηματικός κλάδος	4	3	7	0	0	0	3	Physics/Mathematics
Οικονομικός κλάδος	42	25	67	0	0	0	25	Economics
Εμπορικός κλάδος	8	11	19	24	4	28	15	Commercial subjects
Σύνολο	82	56	138	24	4	28	60	Total
Σύνολο γενικής κατεύθυνσης	3.120	4.082	7.202	682	670	1.352	4.752	Total of general stream
ΘΕΩΡΗΤΙΚΗ ΚΑΤΕΥΘΥΝΣΗ <i>Τεχνικές/επαγγελματικές σχολές</i>								THEORETICAL STREAM <i>Technical/vocational schools</i>
Γενική μηχανολογία	33	0	33	0	0	0	0	General engineering
Μηχανική αυτοκινήτων	24	0	24	0	0	0	0	Motor vehicle engineering
Ηλεκτρολογία-ηλεκτρονική των αυτοκινήτων	10	0	10	0	0	0	0	Car electrics and electronics
Ηλεκτρολόγοι μηχανικοί	20	0	20	0	0	0	0	Electrical engineering
Ηλεκτρικών εγκαταστάσεων	36	0	36	0	0	0	0	Electrical installations
Μηχανική ηλεκτρονικών υπολογιστών	32	2	34	0	0	0	2	Computer engineering
Ηλεκτρονικών Επικοινωνιών	5	0	5	0	0	0	0	Electronic Communication
Γενική Πολ.Μηχανική/Αρχιτεκτονική	24	5	29	0	0	0	5	General Civil Eng./Architecture
Πολιτική μηχανική	21	1	22	0	0	0	1	Civil engineering

(Συνέχεια -cont'd)

ΜΕΣΗ ΕΚΠΑΙΔΕΥΣΗ
SECONDARY EDUCATION

ΠΙΝΑΚΑΣ 53(συνέχ.). ΑΡΙΘΜΟΣ ΑΠΟΦΟΙΤΩΝ ΤΗΣ ΣΧΟΛΙΚΗΣ ΧΡΟΝΙΑΣ 2009/10 ΚΑΤΑ ΚΑΤΕΥΘΥΝΣΗ, ΤΥΠΟ ΣΧΟΛΕΙΟΥ, ΤΥΠΟ ΣΤΡΩΜΑΤΟΣ, Πεδίο Σπουδών και Φύλο
TABLE 53(cont.). NUMBER OF GRADUATES OF SCHOOL YEAR 2009/10 BY STREAM, TYPE OF SCHOOL, FIELD OF STUDY AND SEX

Κατεύθυνση και κλάδος σπουδών	Δημόσια Public			Ιδιωτικά Private			Γενικό Σύνολο Grand Total			Stream and field of study
	Αγόρια Boys	Κορίτσια Girls	Σύνολο Total	Αγόρια Boys	Κορίτσια Girls	Σύνολο Total	Αγόρια Boys	Κορίτσια Girls	Σύνολο Total	
	Εφαρμοσμένες τέχνες Γραφικές τέχνες Σύνολο <i>Εσπερινές τεχνικές/επαγγελματικές σχολές</i> Υπάλληλοι τουριστικών γραφείων και ξενοδοχείων Σύνολο Σύνολο θεωρητικής κατεύθυνσης	6 4 215 0 0 215	10 7 25 0 0 25	16 11 240 0 0 240	0 0 0 20 20 20	0 0 0 2 2 2	0 0 0 22 22 22	6 4 215 20 20 235	10 7 25 0 0 27	
ΠΡΑΚΤΙΚΗ ΚΑΤΕΥΘΥΝΣΗ <i>Τεχνικές/επαγγελματικές σχολές</i> Υδραυλικών, θερμικών και ψυκτικών συστημάτων Συγκολλήσεων και μεταλλικών κατασκευών Μηχανική αυτοκινήτων Ηλεκτρολόγια-Ηλεκτρονικών των αυτοκινήτων Δικύκλων και μηχανών σκαφών Ηλεκτρολόγοι μηχανικοί Ηλεκτρικών εγκαταστάσεων Ηλεκτρικών μηχανών, αυτοματισμού και συστημάτων ελέγχου Οικιακών συσκευών, ψύξης και κλιματισμού Ηλεκτρονικών επικοινωνιών	107 15 113 38 10 32 105 8 44 23	0 0 0 0 0 0 0 0 0 0 0 0 0 0	107 15 113 38 10 32 105 8 44 23	0 0 0 0 0 0 0 0 0 0	0 0 0 0 0 0 0 0 0 0	0 0 107 15 113 38 10 32 105 8 44 23	0 0 0 0 0 0 0 0 0 0	0 0 107 15 113 38 10 32 105 8 44 23	PRACTICAL STREAM <i>Technical/vocational schools</i> Plumbing, heating and cooling systems Welding and Metal Construction Motor vehicle engineering Car electrics and electronics Motorcycles and boat engines Electrical engineering Electrical installations Electrical machines, automation and control Domestic appliances, refrigeration and air conditioning Electronic communication	

(Συνέχεια -cont'd)

ΜΕΣΗ ΕΚΠΑΙΔΕΥΣΗ
SECONDARY EDUCATION

ΠΙΝΑΚΑΣ 53(συνέχ.). ΑΡΙΘΜΟΣ ΑΠΟΦΟΙΤΩΝ ΤΗΣ ΣΧΟΛΙΚΗΣ ΧΡΟΝΙΑΣ 2000/10 ΚΑΤΑ ΚΑΤΕΥΘΥΝΣΗ, ΤΥΠΟ ΣΧΟΛΕΙΟΥ, ΚΛΑΔΟ ΣΠΟΥΔΩΝ ΚΑΙ ΦΥΛΟ
TABLE 53(cont.). NUMBER OF GRADUATES OF SCHOOL YEAR 2009/10 BY STREAM, TYPE OF SCHOOL, FIELD OF STUDY AND SEX

Κατεύθυνση και κλάδος σπουδών	Δημόσια Public		Ιδιωτικά Private		Γενικό Σύνολο Grand Total			Stream and field of study
	Αγόρια Boys	Κορίτσια Girls	Αγόρια Boys	Κορίτσια Girls	Αγόρια Boys	Κορίτσια Girls	Σύνολο Total	
	Σύνολο Total	Σύνολο Total	Σύνολο Total	Σύνολο Total	Σύνολο Total	Σύνολο Total		
Πολιτική μηχανική και αρχιτεκτονική	21	0	0	0	0	0	21	Civil engineering and architecture
Οικοδομική	31	8	0	0	0	8	39	Building
Σχεδιαστών	7	3	0	0	0	3	10	Drafting
Ξυλουργικής-Επιπλοποιίας	32	0	0	0	0	0	32	Woodcraft and cabinet making
Σχεδιαστών μόδας	0	4	0	0	0	4	4	Fashion design
Παραγωγή ειδών ένδυσης	0	19	0	0	0	19	19	Dress making
Εφαρμοσμένες τέχνες	10	10	0	0	0	10	20	Applied arts
Γραφικών τεχνών	15	12	0	0	0	12	27	Graphic design
Διακόσμηση	3	6	0	0	0	6	9	Interior design
Αργυρογία-Χρυσογία	0	8	0	0	0	8	8	Jewellery
Φυτικής παραγωγής	8	1	0	0	0	1	9	Agricultural studies
Υπηρεσίες	3	10	0	0	0	10	13	Services
Υπάλληλοι τουριστικών γραφείων και ξενοδοχείων	2	12	0	0	0	12	14	Hotel and tourist services
Ιδιαιτέρων γραμματέων	0	0	0	1	1	1	1	Secretarial studies
Ξενοδοχειακά	97	38	1	3	4	41	139	Hotel and Catering
Μαγειρική και τραπέζοκομία	53	24	0	0	0	24	77	Cooks and waiters
Αισθητικής και κομμωτικής	7	7	1	1	2	8	16	Beauticians and hairdressing
Σύνολο	784	162	2	5	7	167	953	Total
<i>Εσπερινές τεχνικές/παγγελματικές σχολές</i>								<i>Evening technical / vocational schools</i>
Γενική μηχανολογία	6	1	0	0	0	1	7	Hotel and Catering
Γενική Πολ.Μηχανική/Αρχιτεκτονική	6	0	0	0	0	0	6	General Civil Eng./Architecture
Ξενοδοχειακά	9	2	0	0	0	2	11	Hotel and Catering
Σύνολο	21	3	0	0	0	3	24	Total
Σύνολο πρακτικής κατεύθυνσης	805	165	2	5	7	170	977	Total of practical stream
Σύνολο γενικής κατεύθυνσης	3.120	4.082	682	670	1.352	4.752	8.554	Total of general stream
Σύνολο θεωρητικής κατεύθυνσης	215	25	20	2	22	27	262	Total of theoretical stream
Σύνολο πρακτικής κατεύθυνσης	805	165	2	5	7	170	977	Total of practical stream
ΓΕΝΙΚΟ ΣΥΝΟΛΟ	4.140	4.272	8.412	704	677	4.844	9.793	GRAND TOTAL

ΜΕΣΗ ΕΚΠΑΙΔΕΥΣΗ
SECONDARY EDUCATION

ΠΙΝΑΚΑΣ 54. ΑΡΙΘΜΟΣ ΑΠΟΦΟΙΤΩΝ ΤΗΣ ΣΧΟΛΙΚΗΣ ΧΡΟΝΙΑΣ 2009/10 ΚΑΤΑ ΕΠΙΠΕΔΟ, ΗΛΙΚΙΑ, ΤΥΠΟ ΣΧΟΛΕΙΟΥ ΚΑΙ ΦΥΛΟ
TABLE 54. NUMBER OF GRADUATES OF SCHOOL YEAR 2009/10 BY LEVEL, AGE, TYPE OF SCHOOL AND SEX

Επίπεδο και ηλικία αποφοίτων	Δημόσια Public		Ιδιωτικά Private		Γενικό Σύνολο Grand Total		Level and age of graduates
	Αγόρια Boys	Κορίτσια Girls	Αγόρια Boys	Κορίτσια Girls	Αγόρια Boys	Κορίτσια Girls	
	Σύνολο Total	Σύνολο Total	Σύνολο Total	Σύνολο Total	Σύνολο Total	Σύνολο Total	
ΛΥΚΕΙΟ							LYCEUM
15 χρονών	0	0	1	4	1	4	15 years
16 "	2	4	10	11	12	15	16 "
17 "	2.848	3.713	280	276	3.128	3.989	17 "
18 "	149	272	356	360	505	632	18 "
19 "	35	31	11	14	46	45	19 "
20 "	4	4	0	1	4	5	20 "
21 "	0	2	0	0	0	2	21 "
Σύνολο	3.038	4.026	658	666	3.696	4.692	Total
<i>Από τους οποίους ξένοι</i>	<i>118</i>	<i>173</i>	<i>40</i>	<i>50</i>	<i>158</i>	<i>223</i>	<i>Of which foreigners</i>
ΕΣΠΕΡΙΝΟ ΓΥΜΝΑΣΙΟ							EVENING GYMNASIUM
17 χρονών	1	0	0	0	1	0	17 years
18 "	4	0	0	0	4	0	18 "
19 "	5	3	0	0	5	3	19 "
20 "	9	7	2	0	11	7	20 "
21 "	6	8	3	1	9	9	21 "
22 "	13	6	4	0	17	6	22 "
23 "	10	6	2	1	12	7	23 "
24 "	6	2	0	0	6	2	24 "
25-29 "	22	11	6	0	28	11	25-29 "
30-34 "	4	5	4	2	8	7	30-34 "
35-39 "	0	3	2	0	2	3	35-39 "
40+ "	2	5	1	0	3	5	40+ "
Σύνολο	82	56	24	4	106	60	Total
<i>Από τους οποίους ξένοι</i>	<i>2</i>	<i>0</i>	<i>0</i>	<i>0</i>	<i>2</i>	<i>0</i>	<i>Of which foreigners</i>

(Συνέχεια-contin)

ΜΕΣΗ ΕΚΠΑΙΔΕΥΣΗ
SECONDARY EDUCATION

ΠΙΝΑΚΑΣ 54(συνέχ.). ΑΡΙΘΜΟΣ ΑΠΟΦΟΙΤΩΝ ΤΗΣ ΣΧΟΛΙΚΗΣ ΧΡΟΝΙΑΣ 2009/10 ΚΑΤΑ ΕΠΙΠΕΔΟ, ΗΛΙΚΙΑ, ΤΥΠΟ ΣΧΟΛΕΙΟΥ ΚΑΙ ΦΥΛΟ
TABLE 54(cont'd). NUMBER OF GRADUATES OF SCHOOL YEAR 2009/10 BY LEVEL, TYPE OF SCHOOL, FIELD OF STUDY AND SEX

Επίπεδο και ηλικία αποφοίτων	Δημόσια Public				Ιδιωτικά Private				Γενικό Σύνολο Grand Total				Level and age of graduates
	Αγόρια Boys		Κορίτσια Girls		Αγόρια Boys		Κορίτσια Girls		Αγόρια Boys		Κορίτσια Girls		
	Σύνολο Total	Σύνολο Total	Σύνολο Total	Σύνολο Total	Σύνολο Total	Σύνολο Total	Σύνολο Total	Σύνολο Total					
ΤΕΧΝΙΚΗ/ΕΠΑΓΓΕΛΜΑΤΙΚΗ	TECHNICAL/VOCATIONAL SECONDARY												
16 χρονών	0	0	0	0	0	0	0	0	0	0	0	0	16 years
17 "	789	127	916	1	3	4	790	130	920	17 "	130	920	17 "
18 "	171	46	217	1	1	2	172	47	219	18 "	47	219	18 "
19 "	36	13	49	0	1	1	36	14	50	19 "	14	50	19 "
20 "	3	1	4	0	0	0	3	1	4	20 "	1	4	20 "
21 "	0	0	0	0	0	0	0	0	0	21 "	0	0	21 "
Σύνολο	999	187	1.186	2	5	7	1.001	192	1.193	Total	192	1.193	Total
<i>Από τους οποίους ξένοι</i>	<i>183</i>	<i>52</i>	<i>235</i>	<i>0</i>	<i>0</i>	<i>0</i>	<i>183</i>	<i>52</i>	<i>235</i>	<i>Of which foreigners</i>	<i>52</i>	<i>235</i>	<i>Of which foreigners</i>
ΕΣΠΕΡΙΝΗ ΤΕΧΝΙΚΗ/ΕΠΑΓΓΕΛΜΑΤΙΚΗ	EVENING TECHNICAL/ VOCATIONAL SECONDARY												
18 χρονών	0	0	0	5	0	5	5	0	5	18 years	0	5	18 years
19 "	1	0	1	5	2	7	6	2	8	19 "	2	8	19 "
20 "	2	0	2	6	0	6	8	0	8	20 "	0	8	20 "
21 "	2	1	3	2	0	2	4	1	5	21 "	1	5	21 "
22 "	2	0	2	2	0	2	4	0	4	22 "	0	4	22 "
23 "	2	0	2	0	0	0	2	0	2	23 "	0	2	23 "
24 "	1	0	1	0	0	0	1	0	1	24 "	0	1	24 "
25-29 "	3	0	3	0	0	0	3	0	3	25-29 "	0	3	25-29 "
30-34 "	1	0	1	0	0	0	1	0	1	30-34 "	0	1	30-34 "
35-39 "	2	0	2	0	0	0	2	0	2	35-39 "	0	2	35-39 "
40+ "	5	2	7	0	0	0	5	2	7	40+ "	2	7	40+ "
Σύνολο	21	3	24	20	2	22	41	5	46	Total	5	46	Total
<i>Από τους οποίους ξένοι</i>	<i>2</i>	<i>0</i>	<i>2</i>	<i>14</i>	<i>2</i>	<i>16</i>	<i>16</i>	<i>2</i>	<i>18</i>	<i>Of which foreigners</i>	<i>2</i>	<i>18</i>	<i>Of which foreigners</i>
ΣΥΝΟΛΟ	4.140	4.272	8.412	704	677	1.381	4.844	4.949	9.793	TOTAL	4.949	9.793	TOTAL
<i>Από τους οποίους ξένοι</i>	<i>305</i>	<i>225</i>	<i>530</i>	<i>54</i>	<i>52</i>	<i>106</i>	<i>359</i>	<i>277</i>	<i>636</i>	<i>Of which foreigners</i>	<i>277</i>	<i>636</i>	<i>Of which foreigners</i>

ΜΕΣΗ ΕΚΠΑΙΔΕΥΣΗ
SECONDARY EDUCATION

ΠΙΝΑΚΑΣ 55. ΑΡΙΘΜΟΣ ΔΙΔΑΚΤΙΚΟΥ ΚΑΙ ΔΙΕΥΘΥΝΤΙΚΟΥ ΠΡΟΣΩΠΙΚΟΥ ΚΑΤΑ ΤΥΠΟ ΣΧΟΛΕΙΟΥ, ΕΠΙΠΕΔΟ, ΘΕΣΗ ΚΑΙ ΦΥΛΟ, 2010/2011
TABLE 55. NUMBER OF TEACHING AND MANAGEMENT PERSONNEL BY TYPE OF SCHOOL, LEVEL, POST AND SEX, 2010/2011

Τύπος σχολείου, επίπεδο και θέση	Πλήρης απασχόληση Full time		Μερική απασχόληση Part time		Πλήρης και μερική απασχόληση Full time and part time		Ισοδύναμο Πλήρους Απασχόλησης Full Time Equivalent			Type of school, level and post
	Άνδρες Men	Γυναίκες Women	Άνδρες Men	Γυναίκες Women	Άνδρες Men	Γυναίκες Women	Άνδρες Men	Γυναίκες Women	Σύνολο Total	
ΔΗΜΟΣΙΑ										
Γυμνάσιο										PUBLIC
Διευθυντές	137	324	0	0	137	324	461	137	324	Gymnasium
Καθηγητές	687	1.682	0	0	687	1.682	2.369	687	1.682	Headmasters
Σύνολο	824	2.006	0	0	824	2.006	2.830	824	2.006	High school teachers
Λύκειο										Total
Διευθυντές	198	318	0	0	198	318	516	198	318	Lycceum
Καθηγητές	706	1.254	0	0	706	1.254	1.960	706	1.254	Headmasters
Σύνολο	904	1.572	0	0	904	1.572	2.476	904	1.572	High school teachers
Εσπερινά Γυμνάσια/Τεχνικές										Total
Διευθυντές	8	9	0	0	8	9	17	8	9	Evening Gymnasium/Technical
Καθηγητές	46	47	0	0	46	47	93	46	47	Headmasters
Σύνολο	54	56	0	0	54	56	110	54	56	High school teachers

(Συνέχεια-Cont'd)

ΜΕΣΗ ΕΚΠΑΙΔΕΥΣΗ
SECONDARY EDUCATION

ΠΙΝΑΚΑΣ 55(συνέχ.). ΑΡΙΘΜΟΣ ΔΙΔΑΚΤΙΚΟΥ ΚΑΙ ΔΙΕΥΘΥΝΤΙΚΟΥ ΠΡΟΣΩΠΙΚΟΥ ΚΑΤΑ ΤΥΠΟ ΣΧΟΛΕΙΟΥ, ΕΠΙΠΕΔΟ, ΘΕΣΗ ΚΑΙ ΦΥΛΟ, 2010/2011
TABLE 55(cont'd). NUMBER OF TEACHING AND MANAGEMENT PERSONNEL BY TYPE OF SCHOOL, LEVEL, POST AND SEX, 2010/2011

Τύπος σχολείου, επιπέδο και θέση	Πλήρης απασχόληση Full time		Μερική απασχόληση Part time		Πλήρης και μερική απασχόληση Full time and part time		Ισοδύναμο Πλήρους Απασχόλησης Full Time Equivalent		Type of school, level and post
	Άνδρες Men	Γυναίκες Women	Άνδρες Men	Γυναίκες Women	Άνδρες Men	Γυναίκες Women	Άνδρες Men	Γυναίκες Women	
Επαγγελματίες/Τεχνικές Σχολές									Vocational/Technical Secondary
Διευθυντές	92	30	0	0	92	30	92	30	Headmasters
Καθηγητές	399	233	0	0	399	233	399	233	High school teachers
Σύνολο	491	263	0	0	491	263	491	263	Total
Γυμνάσιο και Λύκειο									Gymnasium and Lyceum
Διευθυντές	12	23	0	0	12	23	12	23	Headmasters
Καθηγητές	67	91	0	0	67	91	67	91	High school teachers
Σύνολο	79	114	0	0	79	114	79	114	Total
Γενικό σύνολο Δημοσίων									Grand total of Public
Διευθυντές	447	704	0	0	447	704	447	704	Headmasters
Καθηγητές	1.905	3.307	0	0	1.905	3.307	1.905	3.307	High school teachers
Σύνολο	2.352	4.011	0	0	2.352	4.011	2.352	4.011	Total

(Συνέχεια-Cont'd)

ΜΕΣΗ ΕΚΠΑΙΔΕΥΣΗ
SECONDARY EDUCATION

ΠΙΝΑΚΑΣ 55(συνέχ.). ΑΡΙΘΜΟΣ ΔΙΔΑΚΤΙΚΟΥ ΚΑΙ ΔΙΕΥΘΥΝΤΙΚΟΥ ΠΡΟΣΩΠΙΚΟΥ ΚΑΤΑ ΤΥΠΟ ΣΧΟΛΕΙΟΥ, ΕΠΙΠΕΔΟ, ΘΕΣΗ ΚΑΙ ΦΥΛΟ, 2010/2011
TABLE 55(cont'd). NUMBER OF TEACHING AND MANAGEMENT PERSONNEL BY TYPE OF SCHOOL, LEVEL, POST AND SEX, 2010/2011

Τύπος σχολείου, επίπεδο και θέση	Πλήρης απασχόληση Full time		Μερική απασχόληση Part time		Πλήρης και μερική απασχόληση Full time and part time		Ισοδύναμο Πλήρους Απασχόλησης Full Time Equivalent		Type of school, level and post
	Ανδρες Men	Γυναίκες Women	Ανδρες Men	Γυναίκες Women	Ανδρες Men	Γυναίκες Women	Ανδρες Men	Γυναίκες Women	
	Σύνολο Total		Σύνολο Total		Σύνολο Total		Σύνολο Total		
ΙΔΙΩΤΙΚΑ	PRIVATE								
Εσπερινά Γυμνάσια/Τεχνικές	Evening Gymnasium/Technical								
Διευθυντές	2	0	0	0	2	0	2	0	2
Καθηγητές	2	1	6	7	8	8	4	3	7
Σύνολο	4	1	6	7	10	8	6	3	9
Επαγγελματικές/Τεχνικές Σχολές	Vocational/Technical Secondary								
Διευθυντές	3	0	0	0	3	0	3	0	3
Καθηγητές	0	1	12	12	12	13	3	5	8
Σύνολο	3	1	12	12	15	13	6	5	11
Γυμνάσιο και Λύκειο	Gymnasium and Lyceum								
Διευθυντές	56	42	2	1	58	43	56	42	98
Καθηγητές	327	654	69	167	396	821	370	755	1.125
Σύνολο	383	696	71	168	454	864	426	797	1.223
Γενικό σύνολο Ιδιωτικών	Grand total of Private								
Διευθυντές	61	42	2	1	63	43	61	42	103
Καθηγητές	329	656	87	186	416	842	377	763	1.140
Σύνολο	390	698	89	187	479	885	438	805	1.243
ΣΥΝΟΛΟ	2.742	4.709	89	187	2.831	4.896	2.790	4.816	7.606

ΜΕΣΗ ΕΚΠΑΙΔΕΥΣΗ
SECONDARY EDUCATION

ΠΙΝΑΚΑΣ 56. ΑΡΙΘΜΟΣ ΔΙΔΑΚΤΙΚΟΥ ΚΑΙ ΔΙΕΥΘΥΝΤΙΚΟΥ ΠΡΟΣΩΠΙΚΟΥ ΚΑΤΑ ΤΥΠΟ ΣΧΟΛΕΙΟΥ, ΕΠΑΡΧΙΑ, ΔΕΤΙΚΕΣ / ΑΓΡΟΤΙΚΕΣ ΠΕΡΙΟΧΕΣ,

ΠΛΗΡΗΣ/ΜΕΡΙΚΗ ΑΠΑΣΧΟΛΗΣΗ ΚΑΙ ΦΥΛΟ, 2010/2011

TABLE 56. NUMBER OF TEACHING AND MANAGEMENT PERSONNEL BY TYPE OF SCHOOL, DISTRICT, URBAN / RURAL AREAS, FULL/PART TIME EMPLOYMENT AND SEX, 2010/2011

Τύπος σχολείου, επαρχία και αστικές/αγροτικές περιοχές	Πλήρης απασχόληση Full-time		Μερική απασχόληση Part-time		Πλήρης και μερική απασχόληση Full-time and part-time		Ισοδύναμο πλήρους απασχόλησης Full time equivalent			Type of school, district and urban/rural area
	Ανδρες Men	Γυναίκες Women	Ανδρες Men	Γυναίκες Women	Ανδρες Men	Γυναίκες Women	Ανδρες Men	Γυναίκες Women	Σύνολο Total	
ΔΗΜΟΣΙΑ										PUBLIC
Λευκοστία										Lefkosta
Αστικές περιοχές	766	1.509	0	0	766	1.509	2.275	766	1.509	2.275
Αγροτικές περιοχές	613	1.193	0	0	613	1.193	1.806	613	1.193	1.806
Αμμόχωστος										Ammochostos
Αγροτικές περιοχές	127	210	0	0	127	210	337	127	210	337
Λάρνακα										Larnaca
Αστικές περιοχές	434	691	0	0	434	691	1.125	434	691	1.125
Αγροτικές περιοχές	358	549	0	0	358	549	907	358	549	907
Λεμεσός										Lemesos
Αστικές περιοχές	76	142	0	0	76	142	218	76	142	218
Αγροτικές περιοχές	705	1.137	0	0	705	1.137	1.842	705	1.137	1.842
Πάφος										Pafos
Αστικές περιοχές	635	1.022	0	0	635	1.022	1.657	635	1.022	1.657
Αγροτικές περιοχές	70	115	0	0	70	115	185	70	115	185
Σύνολο δημοσίων										Total of public
Αστικές περιοχές	318	463	0	0	318	463	781	318	463	781
Αγροτικές περιοχές	265	392	0	0	265	392	657	265	392	657
Σύνολο										Total
	53	71	0	0	53	71	124	53	71	124
	1.871	3.156	0	0	1.871	3.156	5.027	1.871	3.156	5.027
	479	854	0	0	479	854	1.333	479	854	1.333
	2.350	4.010	0	0	2.350	4.010	6.360	2.350	4.010	6.360

(Συνέχεια-cont'd)

ΜΕΣΗ ΕΚΠΑΙΔΕΥΣΗ
SECONDARY EDUCATION

ΠΙΝΑΚΑΣ 56(συνέχ.). ΑΡΙΘΜΟΣ ΔΙΔΑΚΤΙΚΟΥ ΚΑΙ ΔΙΕΥΘΥΝΤΙΚΟΥ ΠΡΟΣΩΠΙΚΟΥ ΚΑΤΑ ΤΥΠΟ ΣΧΟΛΕΙΟΥ, ΕΠΑΡΧΙΑ, ΛΕΣΤΙΚΕΣ / ΑΓΡΟΤΙΚΕΣ ΠΕΡΙΟΧΕΣ, ΠΛΗΡΗΣ/ΜΕΡΙΚΗ ΑΠΑΣΧΟΛΗΣΗ ΚΑΙ ΦΥΛΟ, 2010/2011

TABLE 56(cont'd). NUMBER OF TEACHING AND MANAGEMENT PERSONNEL BY TYPE OF SCHOOL, DISTRICT, URBAN / RURAL AREAS, FULL/PART TIME EMPLOYMENT AND SEX, 2010/2011

Τύπος σχολείου, επαρχία και αστικές/αγροτικές περιοχές	Πλήρης απασχόληση Full-time		Μερική απασχόληση Part-time		Πλήρης και μερική απασχόληση Full-time and part-time		Ισοδύναμο πλήρους απασχόλησης Full time equivalent		Type of school, district and urban/rural area
	Ανδρες Men	Γυναίκες Women	Ανδρες Men	Γυναίκες Women	Ανδρες Men	Γυναίκες Women	Ανδρες Men	Γυναίκες Women	
ΙΔΙΩΤΙΚΑ									PRIVATE
Λευκωσία									Lefkosia
Αστικές περιοχές	144	262	50	84	194	346	169	307	Urban area
Αγροτικές περιοχές	63	106	10	24	73	130	68	121	Rural area
Αμμόχωστος									Ammochostos
Αγροτικές περιοχές	10	38	0	2	10	40	10	39	Rural area
Λάρνακα									Larnaca
Αστικές περιοχές	61	99	7	20	68	119	66	115	Urban area
Λεμεσός									Lemesos
Αστικές περιοχές	90	169	20	51	110	220	101	195	Urban area
Πάφος									Pafos
Αστικές περιοχές	22	24	2	6	24	30	23	28	Urban area
Σύνολο ιδιωτικών									Total of private
Αστικές περιοχές	317	554	79	161	396	715	359	645	Urban area
Αγροτικές περιοχές	73	144	10	26	83	170	78	160	Rural area
Σύνολο	390	698	89	187	479	885	437	805	Total
ΣΥΝΟΛΟ									TOTAL
Αστικές περιοχές	2.188	3.710	79	161	2.267	3.871	2.230	3.801	Urban area
Αγροτικές περιοχές	552	998	10	26	562	1.024	557	1.014	Rural area
Σύνολο	2.740	4.708	89	187	2.829	4.895	2.787	4.815	Total

ΜΕΣΗ ΕΚΠΑΙΔΕΥΣΗ
SECONDARY EDUCATION

ΠΙΝΑΚΑΣ 57. ΑΡΙΘΜΟΣ ΔΙΔΑΚΤΙΚΟΥ ΚΑΙ ΔΙΕΥΘΥΝΤΙΚΟΥ ΠΡΟΣΩΠΙΚΟΥ ΚΑΤΑ ΤΥΠΟ ΣΧΟΛΕΙΟΥ, ΘΕΣΗ, ΗΛΙΚΙΑ ΚΑΙ ΦΥΛΟ, 2010/2011

TABLE 57. NUMBER OF TEACHING AND MANAGEMENT PERSONNEL BY TYPE OF SCHOOL, POST, AGE AND SEX, 2010/2011

Τύπος σχολείου, θέση και ηλικία	Άνδρες Men	Γυναίκες Women	Σύνολο Total	Type of school, post and age
ΔΗΜΟΣΙΑ				PUBLIC
Διευθυντές και βοηθοί διευθυντές				Headmasters and assistants
40 μέχρι 44 χρονών	8	16	24	40 to 44 years
45 μέχρι 49 "	52	87	139	45 to 49 "
50 μέχρι 54 "	137	262	399	50 to 54 "
55 μέχρι 59 "	249	334	583	55 to 59 "
60 μέχρι 64 "	17	13	30	60 to 64 "
Δε δηλώθηκε	0	1	1	Not stated
Σύνολο	463	713	1.176	Total
Διδακτικό προσωπικό				Teaching personnel
< 25 χρονών	1	7	8	< 25 years
25 μέχρι 29 "	11	107	118	25 to 29 "
30 μέχρι 34 "	237	940	1.177	30 to 34 "
35 μέχρι 39 "	298	512	810	35 to 39 "
40 μέχρι 44 "	337	370	707	40 to 44 "
45 μέχρι 49 "	441	604	1.045	45 to 49 "
50 μέχρι 54 "	339	539	878	50 to 54 "
55 μέχρι 59 "	224	217	441	55 to 59 "
60 μέχρι 64 "	13	7	20	60 to 64 "
Δε δηλώθηκε	3	5	8	Not stated
Σύνολο	1.904	3.308	5.212	Total
Σύνολο δημοσίων	2.367	4.021	6.388	Total of public

(Συνέχεια-Cont'd)

ΜΕΣΗ ΕΚΠΑΙΔΕΥΣΗ
SECONDARY EDUCATION

ΠΙΝΑΚΑΣ 57(συνέχ.). ΑΡΙΘΜΟΣ ΔΙΔΑΚΤΙΚΟΥ ΚΑΙ ΔΙΕΥΘΥΝΤΙΚΟΥ ΠΡΟΣΩΠΙΚΟΥ ΚΑΤΑ ΤΥΠΟ ΣΧΟΛΕΙΟΥ, ΘΕΣΗ, ΗΛΙΚΙΑ ΚΑΙ ΦΥΛΟ, 2010/2011

TABLE 57(cont'd). NUMBER OF TEACHING AND MANAGEMENT PERSONNEL BY TYPE OF SCHOOL, POST, AGE AND SEX, 2010/2011

Τύπος σχολείου, θέση και ηλικία	Άνδρες Men	Γυναίκες Women	Σύνολο Total	Type of school, post and age
ΙΔΙΩΤΙΚΑ				PRIVATE
Διευθυντές και βοηθοί διευθυντές				Headmasters and assistants
< 25 χρονών	0	1	1	< 25 years
25 μέχρι 29 χρονών	1	3	4	25 to 29 years
30 μέχρι 34 "	5	4	9	30 to 34 "
35 μέχρι 39 "	7	2	9	35 to 39 "
40 μέχρι 44 "	7	8	15	40 to 44 "
45 μέχρι 49 "	6	5	11	45 to 49 "
50 μέχρι 54 "	10	6	16	50 to 54 "
55 μέχρι 59 "	6	8	14	55 to 59 "
60 μέχρι 64 "	9	2	11	60 to 64 "
> = 65 "	10	2	12	> = 65 "
Δε δηλώθηκε	2	2	4	Not stated
Σύνολο	63	43	106	Total
Διδακτικό προσωπικό				Teaching personnel
< 25 χρονών	1	51	52	< 25 years
25 μέχρι 29 "	88	277	365	25 to 29 "
30 μέχρι 34 "	108	171	279	30 to 34 "
35 μέχρι 39 "	36	91	127	35 to 39 "
40 μέχρι 44 "	58	67	125	40 to 44 "
45 μέχρι 49 "	38	49	87	45 to 49 "
50 μέχρι 54 "	19	46	65	50 to 54 "
55 μέχρι 59 "	14	31	45	55 to 59 "
60 μέχρι 64 "	23	16	39	60 to 64 "
> = 65 "	15	3	18	> = 65 "
Δε δηλώθηκε	16	40	56	Not stated
Σύνολο	416	842	1.258	Total
Σύνολο ιδιωτικών	479	885	1.364	Total of private
ΣΥΝΟΛΟ	2.846	4.906	7.752	TOTAL

Σημείωση: Ο αριθμός του διδακτικού και διευθυντικού προσωπικού αναφέρεται στο συνολικό αριθμό με πλήρη και μερική απασχόληση.

Note: The number of teaching personnel and headmasters refers to the total number with full and part time employment.

ΜΕΣΗ ΕΚΠΑΙΔΕΥΣΗ
SECONDARY EDUCATION

ΠΙΝΑΚΑΣ 58. ΑΡΙΘΜΟΣ ΜΗ-ΔΙΔΑΚΤΙΚΟΥ ΠΡΟΣΩΠΙΚΟΥ ΚΑΤΑ ΤΥΠΟ ΣΧΟΛΕΙΟΥ, ΕΠΙΠΕΔΟ, ΘΕΣΗ, ΠΛΗΡΗΣ/ΜΕΡΙΚΗ ΑΠΑΣΧΟΛΗΣΗ ΚΑΙ ΦΥΛΟ, 2010/11
TABLE 58. NUMBER OF NON-TEACHING PERSONNEL BY TYPE OF SCHOOL, LEVEL, POST, FULL/PART TIME EMPLOYMENT AND SEX, 2010/11

Τύπος σχολείου, επίπεδο και θέση	Πλήρης απασχόληση Full-time		Μερική απασχόληση Part-time		Γενικό Σύνολο Grand Total			Type of school, level and post
	Άνδρες Men	Γυναίκες Women	Άνδρες Men	Γυναίκες Women	Άνδρες Men	Γυναίκες Women	Σύνολο Total	
ΔΗΜΟΣΙΑ								PUBLIC
Γυμνάσιο								Gymnasium
Διοικητικό προσωπικό	6	133	24	25	30	158	188	School level administrative personnel
Άλλο προσωπικό	8	262	6	64	14	326	340	Other personnel
Σύνολο	14	395	30	89	44	484	528	Total
Λύκειο								Lyceum
Διοικητικό προσωπικό	5	126	21	25	26	151	177	School level administrative personnel
Άλλο προσωπικό	2	220	5	74	7	294	301	Other personnel
Σύνολο	7	346	26	99	33	445	478	Total
Εσπερινό Γυμνάσιο/Τεχνική								Evening Gymnasium
Διοικητικό προσωπικό	1	5	0	1	1	6	7	School level administrative personnel
Άλλο προσωπικό	0	4	0	6	0	10	10	Other personnel
Σύνολο	1	9	0	7	1	16	17	Total
Επαγγελματική/Τεχνική Εκπαίδευση								Vocational/Technical Secondary
Διοικητικό προσωπικό	4	37	1	6	5	43	48	School level administrative personnel
Άλλο προσωπικό	35	60	3	9	38	69	107	Other personnel
Σύνολο	39	97	4	15	43	112	155	Total
Γυμνάσιο και Λύκειο								Gymnasium and Lyceum
Διοικητικό προσωπικό	0	11	0	3	0	14	14	School level administrative personnel
Άλλο προσωπικό	2	15	1	4	3	19	22	Other personnel
Σύνολο	2	26	1	7	3	33	36	Total
Σύνολο Δημοσίων								Total of Public
Διοικητικό προσωπικό	16	312	46	60	62	372	434	School level administrative personnel
Άλλο προσωπικό	47	561	15	157	62	718	780	Other personnel
Σύνολο	63	873	61	217	124	1.090	1.214	Total

(Συνέχεια-Cont'd)

ΜΕΣΗ ΕΚΠΑΙΔΕΥΣΗ
SECONDARY EDUCATION

ΠΙΝΑΚΑΣ 58(συνέχ.). ΑΡΙΘΜΟΣ ΜΗ-ΔΙΔΑΚΤΙΚΟΥ ΠΡΟΣΩΠΙΚΟΥ ΚΑΤΑ ΤΥΠΟ ΣΧΟΛΕΙΟΥ, ΕΠΙΠΕΔΟ, ΘΕΣΗ, ΠΛΗΡΗΣ/ΜΕΡΙΚΗ ΑΠΑΣΧΟΛΗΣΗ ΚΑΙ ΦΥΛΟ, 2010/11
TABLE 58(cont'd). NUMBER OF NON-TEACHING PERSONNEL BY TYPE OF SCHOOL, LEVEL, POST, FULL/PART TIME EMPLOYMENT AND SEX, 2010/11

Τύπος σχολείου, επίπεδο και θέση	Πλήρης Απασχόληση Full-time		Μερική Απασχόληση Part-time		Γενικό Σύνολο Grand Total			Type of school, level and post
	Άνδρες Men	Γυναίκες Women	Άνδρες Men	Γυναίκες Women	Άνδρες Men	Γυναίκες Women	Σύνολο Total	
ΙΔΙΩΤΙΚΑ								PRIVATE
Εσπερινό Γυμνάσιο/Τεχνική								Evening Gymnasium/Technical
Διοικητικό προσωπικό	0	1	0	3	0	4	4	School level administrative personnel
Άλλο προσωπικό	0	1	1	0	1	1	2	Other personnel
Σύνολο	0	2	1	3	1	5	6	Total
Τεχνική/Επαγγελματική								Vocational/Technical
Διοικητικό προσωπικό	2	3	0	0	2	3	5	School level administrative personnel
Άλλο προσωπικό	0	2	0	0	0	2	2	Other personnel
Σύνολο	2	5	0	0	2	5	7	Total
Γυμνάσιο και Λύκειο								Gymnasium and Lyceum
Διοικητικό προσωπικό	20	117	2	13	22	130	152	School level administrative personnel
Άλλο προσωπικό	60	137	5	20	65	157	222	Other personnel
Σύνολο	80	254	7	33	87	287	374	Total
Σύνολο Ιδιωτικών								Total of Private
Διοικητικό προσωπικό	22	121	2	16	24	137	161	School level administrative personnel
Άλλο προσωπικό	60	140	6	20	66	160	226	Other personnel
Σύνολο	82	261	8	36	90	297	387	Total
ΔΗΜΟΣΙΑ ΚΑΙ ΙΔΙΩΤΙΚΑ								PUBLIC AND PRIVATE
Διοικητικό προσωπικό	38	433	48	76	86	509	595	School level administrative personnel
Άλλο προσωπικό	107	701	21	177	128	878	1.006	Other personnel
Σύνολο	145	1.134	69	253	214	1.387	1.601	Total

Μ Ε Ρ Ο Σ Δ

**ΤΡΙΤΟΒΑΘΜΙΑ ΕΚΠΑΙΔΕΥΣΗ,
ΑΚΑΔΗΜΑΪΚΟ ΕΤΟΣ 2010/2011**

P A R T D

**TERTIARY EDUCATION,
ACADEMIC YEAR 2010/2011**

ΤΡΙΤΟΒΑΘΜΙΑ ΕΚΠΑΙΔΕΥΣΗ
TERTIARY EDUCATION

ΠΙΝΑΚΑΣ 59. ΑΡΙΘΜΟΣ ΦΟΙΤΗΤΩΝ ΣΤΑ ΕΚΠΑΙΔΕΥΤΙΚΑ ΙΔΡΥΜΑΤΑ ΤΡΙΤΟΒΑΘΜΙΑΣ ΕΚΠΑΙΔΕΥΣΗΣ, 1980/81-2010/11

TABLE 59. NUMBER OF STUDENTS IN TERTIARY EDUCATIONAL INSTITUTIONS, 1980/81-2010/11

ΠΑΝΕΠΙΣΤΗΜΙΑΚΑ ΚΑΙ ΜΗ ΠΑΝΕΠΙΣΤΗΜΙΑΚΑ ΙΔΡΥΜΑΤΑ
UNIVERSITY AND NON UNIVERSITY INSTITUTIONS

Έτος και φύλο	Πανεπιστημιακά ιδρύματα University institutions				Μη-Πανεπιστημιακά ιδρύματα Non-University institutions				Γενικό σύνολο Grand total		Year and sex
	Δημόσια Public		Ιδιωτικά Private		Δημόσια Public		Ιδιωτικά Private		Φοιτητές Students	Από τους οποίους ξένοι Of which foreigners	
	Φοιτητές Students	Από τους οποίους ξένοι Of which foreigners	Φοιτητές Students	Από τους οποίους ξένοι Of which foreigners	Φοιτητές Students	Από τους οποίους ξένοι Of which foreigners	Φοιτητές Students	Από τους οποίους ξένοι Of which foreigners			
1980/81 Σύνολο	0	0	0	0	993	36	947	295	1.940	331	1980/81 Total
Άντρες	0	0	0	0	519	32	615	279	1.134	311	Men
Γυναίκες	0	0	0	0	474	4	332	16	806	20	Women
1985/86 Σύνολο	0	0	0	0	1.426	115	1.708	429	3.134	544	1985/86 Total
Άντρες	0	0	0	0	763	86	864	355	1.627	441	Men
Γυναίκες	0	0	0	0	663	29	844	74	1.507	103	Women
1990/91 Σύνολο	0	0	0	0	1.986	104	4.568	1.080	6.554	1.184	1990/91 Total
Άντρες	0	0	0	0	986	72	2.191	854	3.177	926	Men
Γυναίκες	0	0	0	0	1.000	32	2.377	226	3.377	258	Women
1992/93 Σύνολο	486	28	0	0	1.369	83	4.408	1.190	6.263	1.301	1992/93 Total
Άντρες	58	7	0	0	803	55	2.314	1.000	3.175	1.062	Men
Γυναίκες	428	21	0	0	566	28	2.094	190	3.088	239	Women
1995/96 Σύνολο	1.962	160	0	0	1.846	46	5.066	1.305	8.874	1.511	1995/96 Total
Άντρες	353	68	0	0	918	36	2.346	941	3.617	1.045	Men
Γυναίκες	1.609	92	0	0	928	10	2.720	364	5.257	466	Women
1996/97 Σύνολο	2.097	200	0	0	2.881	66	5.004	1.409	9.982	1.675	1996/97 Total
Άντρες	452	96	0	0	1.755	45	2.216	940	4.423	1.081	Men
Γυναίκες	1.645	104	0	0	1.126	21	2.788	469	5.559	594	Women
1997/98 Σύνολο	2.311	233	0	0	2.725	69	5.491	1.439	10.527	1.741	1997/98 Total
Άντρες	540	106	0	0	1.773	40	2.306	923	4.619	1.069	Men
Γυναίκες	1.771	127	0	0	952	29	3.185	516	5.908	672	Women
1998/99 Σύνολο	2.379	187	0	0	2.683	48	5.780	1.625	10.842	1.860	1998/99 Total
Άντρες	519	82	0	0	1.888	31	2.360	1.013	4.767	1.126	Men
Γυναίκες	1.860	105	0	0	795	17	3.420	612	6.075	734	Women
1999/00 Σύνολο	2.589	188	0	0	1.970	46	5.855	1.791	10.414	2.025	1999/00 Total
Άντρες	587	76	0	0	1.358	30	2.524	1.136	4.469	1.242	Men
Γυναίκες	2.002	112	0	0	612	16	3.331	655	5.945	783	Women
2000/01 Σύνολο	2.866	178	0	0	1.480	59	7.588	2.235	11.934	2.472	2000/01 Total
Άντρες	676	73	0	0	877	41	3.458	1.385	5.011	1.499	Men
Γυναίκες	2.190	105	0	0	603	18	4.130	850	6.923	973	Women
2001/02 Σύνολο	3.156	234	0	0	2.013	41	8.758	2.783	13.927	3.058	2001/02 Total
Άντρες	729	92	0	0	1.288	31	4.274	1.801	6.291	1.924	Men
Γυναίκες	2.427	142	0	0	725	10	4.484	982	7.636	1.134	Women
2002/03 Σύνολο	3.658	274	0	0	2.161	45	12.453	4.963	18.272	5.282	2002/03 Total
Άντρες	885	107	0	0	1.321	33	7.022	3.946	9.228	4.086	Men
Γυναίκες	2.773	167	0	0	840	12	5.431	1.017	9.044	1.196	Women

(Συνέχ.-Cont'd)

ΤΡΙΤΟΒΑΘΜΙΑ ΕΚΠΑΙΔΕΥΣΗ
TERTIARY EDUCATION

ΠΙΝΑΚΑΣ 59(συνέχ.). ΑΡΙΘΜΟΣ ΦΟΙΤΗΤΩΝ ΣΤΑ ΕΚΠΑΙΔΕΥΤΙΚΑ ΙΔΡΥΜΑΤΑ ΤΡΙΤΟΒΑΘΜΙΑΣ ΕΚΠΑΙΔΕΥΣΗΣ,
1980/81-2010/11

TABLE 59(cont'd). NUMBER OF STUDENTS IN TERTIARY EDUCATIONAL INSTITUTIONS, 1980/81-2010/11

ΠΑΝΕΠΙΣΤΗΜΙΑΚΑ ΚΑΙ ΜΗ ΠΑΝΕΠΙΣΤΗΜΙΑΚΑ ΙΔΡΥΜΑΤΑ
UNIVERSITY AND NON-UNIVERSITY INSTITUTIONS

Έτος και φύλο	Πανεπιστημιακά ιδρύματα University institutions				Μη-Πανεπιστημιακά ιδρύματα Non-University institutions				Γενικό σύνολο Grand total		Year and sex
	Δημόσια Public		Ιδιωτικά Private		Δημόσια Public		Ιδιωτικά Private		Φοιτητές Students	Από τους οποίους ξένοι Of which foreigners	
	Φοιτητές Students	Από τους οποίους ξένοι Of which foreigners	Φοιτητές Students	Από τους οποίους ξένοι Of which foreigners	Φοιτητές Students	Από τους οποίους ξένοι Of which foreigners	Φοιτητές Students	Από τους οποίους ξένοι Of which foreigners			
2003/04 Σύνολο	4.110	295	0	0	2.070	40	14.669	6.344	20.849	6.679	2003/04 Total
Άντρες	1.063	114	0	0	1.198	27	8.598	5.077	10.859	5.218	Men
Γυναίκες	3.047	181	0	0	872	13	6.071	1.267	9.990	1.461	Women
2004/05 Σύνολο	4.532	316	0	0	1.938	33	13.608	4.552	20.078	4.901	2004/05 Total
Άντρες	1.170	125	0	0	1.005	27	7.461	3.204	9.636	3.356	Men
Γυναίκες	3.362	191	0	0	933	6	6.147	1.348	10.442	1.545	Women
2005/06 Σύνολο	4.861	377	0	0	2.014	42	13.712	5.211	20.587	5.630	2005/06 Total
Άντρες	1.376	158	0	0	989	32	7.751	3.990	10.116	4.180	Men
Γυναίκες	3.485	219	0	0	1.025	10	5.961	1.221	10.471	1.450	Women
2006/07 Σύνολο	5.340	476	0	0	1.812	39	15.075	5.446	22.227	5.961	2006/07 Total
Άντρες	1.648	200	0	0	1.025	32	8.417	4.208	11.090	4.440	Men
Γυναίκες	3.692	276	0	0	787	7	6.658	1.238	11.137	1.521	Women
2007/08 Σύνολο	6.144	671	7.823	875	1.636	25	10.085	6.182	25.688	7.753	2007/08 Total
Άντρες	2.029	317	3.706	447	956	20	6.402	4.977	13.093	5.761	Men
Γυναίκες	4.115	354	4.117	428	680	5	3.683	1.205	12.595	1.992	Women
2008/09 Σύνολο	7.527	941	10.367	1.507	1.249	14	11.843	8.303	30.986	10.765	2008/09 Total
Άντρες	2.543	413	5.124	837	743	12	8.065	6.880	16.475	8.142	Men
Γυναίκες	4.984	528	5.243	670	506	2	3.778	1.423	14.511	2.623	Women
2009/10 Σύνολο	8.831	1.271	11.012	1.565	814	7	11.576	8.295	32.233	11.138	2009/10 Total
Άντρες	2.939	542	5.885	672	473	7	8.068	7.014	17.365	8.235	Men
Γυναίκες	5.892	729	5.127	893	341	0	3.508	1.281	14.868	2.903	Women
2010/11 Σύνολο	10.005	1.774	11.729	1.731	596	15	9.788	6.506	32.118	10.026	2010/11 Total
Άντρες	3.314	712	5.848	1.013	362	10	6.607	5.460	16.131	7.195	Men
Γυναίκες	6.691	1.062	5.881	718	234	5	3.181	1.046	15.987	2.831	Women

Σημείωση: Το πρώτο δημόσιο πανεπιστήμιο, το Πανεπιστήμιο Κύπρου, δέχθηκε τους πρώτους φοιτητές του το Σεπτέμβριο του 1992, ενώ τα επόμενα δύο, το Ανοικτό Πανεπιστήμιο Κύπρου και το Τεχνολογικό Πανεπιστήμιο Κύπρου το Σεπτέμβριο του 2006 και 2007 αντίστοιχα. Τα πρώτα ιδιωτικά πανεπιστήμια δέχθηκαν τους πρώτους φοιτητές το Σεπτέμβριο του 2007.

Note: The first public university, the University of Cyprus, admitted its first students in September 1992, whereas the next two, the Open University of Cyprus and the Cyprus University of Technology in September 2006 and 2007 respectively. The first private universities admitted their first students in September 2007.

ΤΡΙΤΟΒΑΘΜΙΑ ΕΚΠΑΙΔΕΥΣΗ
TERTIARY EDUCATION

ΠΙΝΑΚΑΣ 60. ΑΡΙΘΜΟΣ ΦΟΙΤΗΤΩΝ ΚΑΙ ΔΙΔΑΚΤΙΚΟΥ ΠΡΟΣΩΠΙΚΟΥ ΚΑΤΑ ΕΚΠΑΙΔΕΥΤΙΚΟ ΙΔΡΥΜΑ, 2010/2011
TABLE 60. NUMBER OF STUDENTS AND TEACHING PERSONNEL BY EDUCATIONAL INSTITUTION, 2010/2011

ΠΑΝΕΠΙΣΤΗΜΙΑΚΑ ΚΑΙ ΜΗ ΠΑΝΕΠΙΣΤΗΜΙΑΚΑ ΙΔΡΥΜΑΤΑ
UNIVERSITY AND NON-UNIVERSITY INSTITUTIONS

Εκπαιδευτικό ίδρυμα	Φοιτητές Students		Καθηγητές (ΠΠΑ) ⁽¹⁾ Teaching personnel (FTE) ⁽¹⁾		Σπουδαστές ανά καθηγητή Student/ Teacher ratio	Educational institution
	Αντρες Men	Γυναίκες Women	Αντρες Men	Γυναίκες Women		
	Σύνολο Total	Σύνολο Total	Σύνολο Total	Σύνολο Total		
ΤΡΙΤΟΒΑΘΜΙΑ ΠΑΝΕΠΙΣΤΗΜΙΑΚΗ						TERTIARY UNIVERSITY
Δημόσια						Public
Πανεπιστήμιο Κύπρου	9.162	12.572	21.734	453	1.243	17,5
Ανοικτό Πανεπιστήμιο Κύπρου	3.314	6.691	10.005	229	695	14,4
Τεχνολογικό Πανεπιστήμιο Κύπρου	2.057	4.403	6.460	125	387	16,7
Ιδιωτικά						
Open University of Cyprus	630	1.012	1.642	27	76	21,6
Cyprus University of Technology	627	1.276	1.903	77	232	8,2
	5.848	5.881	11.729	224	548	21,4
ΤΡΙΤΟΒΑΘΜΙΑ ΜΗ ΠΑΝΕΠΙΣΤΗΜΙΑΚΗ						TERTIARY NON-UNIVERSITY
Δημόσια						Public
Αστυνομική Ακαδημία	362	234	596	19	55	10,8
Ανώτερο Εμποδογειακό Ινστιτούτο	206	148	354	4	20	17,7
Δασικό Κολλέγιο	97	55	152	11	23	6,6
Μεσογειακό Ινστιτούτο Διεύθυνσης	23	5	28	0	5	5,6
	36	26	62	4	7	8,9
	6.607	3.181	9.788	255	505	19,4
ΣΥΝΟΛΟ	16.131	15.987	32.118	722	1.803	17,8

(1) Ισοδύναμο πλήρους απασχόλησης

(1) Full time equivalent

ΤΡΙΤΟΒΑΘΜΙΑ ΕΚΠΑΙΔΕΥΣΗ
TERTIARY EDUCATION

ΠΙΝΑΚΑΣ 61. ΑΡΙΘΜΟΣ ΦΟΙΤΗΤΩΝ ΚΑΤΑ ΗΛΙΚΙΑ, ΕΠΙΠΕΔΟ ΣΠΟΥΔΩΝ ΚΑΙ ΦΥΛΟ, 2010/2011
TABLE 61. NUMBER OF STUDENTS BY AGE, LEVEL OF STUDY AND SEX, 2010/2011

ΠΑΝΕΠΙΣΤΗΜΙΑΚΑ ΚΑΙ ΜΗ ΠΑΝΕΠΙΣΤΗΜΙΑΚΑ ΙΔΡΥΜΑΤΑ
UNIVERSITY AND NON-UNIVERSITY INSTITUTIONS

Ηλικία φοιτητών	Πανεπιστημιακή - University						Μη-πανεπιστημιακή - Non-university						Age of students								
	Προπτυχιακό Undergraduates		Μεταπτυχιακό Postgraduates		Διδακτορικό Doctoral		Πρώτο πτυχίο First degree		Μεταπτυχιακό Postgraduate		Διδακτορικό Doctoral			Γενικό Σύνολο Grand Total							
	Αντρες Men	Γυναίκες Women	Αντρες Men	Γυναίκες Women	Αντρες Men	Γυναίκες Women	Αντρες Men	Γυναίκες Women	Αντρες Men	Γυναίκες Women	Αντρες Men	Γυναίκες Women									
	Total	Total	Total	Total	Total	Total	Total	Total	Total	Total	Total	Total									
16 χρονών	1	7	8	0	0	0	0	0	0	0	0	0	0	0	4	16 years					
17 "	17	30	47	0	0	0	0	0	0	0	0	0	0	0	67	17 "					
18 "	209	2.035	2.244	0	0	0	0	0	0	0	0	0	0	0	681	18 "					
19 "	551	1.926	2.477	0	0	0	0	0	0	0	0	0	0	0	859	19 "					
20 "	1.229	1.892	3.121	1	4	5	0	0	0	0	0	0	0	0	929	20 "					
21 "	1.219	1.480	2.699	4	69	73	0	0	0	0	0	0	0	0	926	21 "					
22 "	1.101	773	1.874	19	245	264	1	8	9	2.147	703	199	902	5	23	28	0	0	0	930	22 "
23 "	935	407	1.342	49	295	344	1	5	6	1.692	753	133	886	14	45	59	0	2	2	947	23 "
24 "	675	207	882	119	260	379	6	22	28	1.289	619	141	760	22	37	59	0	0	0	819	24 "
>=25 "	1.420	982	2.402	1.314	1.620	2.934	270	267	537	5.873	2.523	602	3.125	345	256	601	3	1	4	3.730	>=25 "
Δε δηλώθηκε	16	30	46	3	7	10	2	1	3	59	258	219	477	10	5	15	0	0	0	492	Not stated
ΣΥΝΟΛΟ	7.373	9.769	17.142	1.509	2.500	4.009	280	303	583	21.734	6.570	3.035	9.605	396	377	773	3	3	6	10.384	TOTAL

ΤΡΙΤΟΒΑΘΜΙΑ ΕΚΠΑΙΔΕΥΣΗ
TERTIARY EDUCATION

ΠΙΝΑΚΑΣ 62. ΑΡΙΘΜΟΣ ΕΓΓΡΑΦΩΝ ΤΟ 2010/2011 ΚΑΙ ΑΠΟΦΟΙΤΟΙ ΤΟΥ ΠΡΟΗΓΟΥΜΕΝΟΥ ΕΤΟΥΣ, ΚΑΤΑ ΕΠΙΠΕΔΟ ΚΑΙ ΚΛΑΔΟ ΣΠΟΥΔΩΝ
TABLE 62. NUMBER OF ENROLMENTS IN 2010/2011 AND GRADUATES OF THE PREVIOUS YEAR BY LEVEL AND FIELD OF STUDY

ΠΑΝΕΠΙΣΤΗΜΙΑΚΑ ΚΑΙ ΜΗ ΠΑΝΕΠΙΣΤΗΜΙΑΚΑ ΙΔΡΥΜΑΤΑ
UNIVERSITY AND NON-UNIVERSITY INSTITUTIONS

ISCED 97 ⁽¹⁾	Κλάδος σπουδών	Εγγραφές Enrolled		Απόφοιτοι Graduates		Field of Study
		Πανεπιστημιακή University	Μη-πανεπιστη- μιακή Non-university	Πανεπιστημιακή University	Μη-πανεπιστη- μιακή Non-university	
14	Παιδαγωγικά	2.780	107	541	0	Teacher training and education science
21	Τέχνες	1.172	456	129	106	Arts
22	Ανθρωπιστικές σπουδές	1.698	1	273	0	Humanities
31	Κοινωνικές επιστήμες	1.744	30	271	2	Social and behavioural science
32	Δημοσιογραφία και βιβλιοθηκονομία	368	46	36	12	Journalism and information
34	Διοίκηση επιχειρήσεων και συναφή	5.585	7.347	799	1.320	Business and administration
38	Νομικά	467	16	35	2	Law
42	Φυσιογνωστικές επιστήμες	229	0	18	0	Life science
44	Φυσικές επιστήμες	497	3	66	2	Physical science
46	Μαθηματικά και στατιστική	248	0	52	0	Mathematics and statistics
48	Πληροφορική	1.177	637	152	58	Computing
52	Μηχανική	1.990	64	196	3	Engineering and engineering trades
58	Αρχιτεκτονική και πολιτική μηχανική	1.408	15	124	1	Architecture and building
62	Γεωργία, δασονομία και αλιεία	126	28	0	7	Agriculture, forestry and fishery
72	Υγεία	1.750	244	27	293	Health
76	Κοινωνικές υπηρεσίες	387	55	30	35	Social services
81	Προσωπικές υπηρεσίες	0	973	0	279	Personal services
85	Περιβαλλοντική προστασία	108	0	0	0	Environmental protection
86	Υπηρεσίες ασφαλείας	0	362	13	171	Security services
...	Προπαρασκευαστικά μαθήματα	0	107	Preparatory courses
	ΣΥΝΟΛΟ	21.734	10.491	2.762	2.291	TOTAL
			32.225		5.053	

(1) Διεθνές σύστημα ταξινόμησης της εκπαίδευσης, κλάδοι σπουδών, ISCED97, UNESCO

(1) International standard classification of education, fields of study, ISCED97, UNESCO

ΤΡΙΤΟΒΑΘΜΙΑ ΕΚΠΑΙΔΕΥΣΗ
TERTIARY EDUCATION

ΠΙΝΑΚΑΣ 63α. ΑΡΙΘΜΟΣ ΚΥΠΡΙΩΝ ΦΟΙΤΗΤΩΝ ΣΤΟ ΠΡΟΓΡΑΜΜΑ ΕΡΑΣΜΟΥΣ, ΠΟΥ ΠΗΓΑΙΝΟΥΝ ΣΕ ΆΛΛΕΣ ΧΩΡΕΣ ΚΑΤΑ ΧΩΡΑ, ΕΠΙΠΕΔΟ ΚΑΙ ΦΥΛΟ, 2010/2011

TABLE 63a. NUMBER OF CYPRIOT STUDENTS IN ERASMUS PROGRAMMES, GOING TO OTHER COUNTRIES BY COYNTRY, LEVEL AND SEX, 2010/2011

ΠΑΝΕΠΙΣΤΗΜΙΑΚΑ ΚΑΙ ΜΗ ΠΑΝΕΠΙΣΤΗΜΙΑΚΑ ΙΔΡΥΜΑΤΑ
UNIVERSITY AND NON-UNIVERSITY INSTITUTIONS

Χώρα	Επίπεδο σπουδών / Level of study									Country
	Προπτυχιακό Undergraduates		Μεταπτυχιακό Postgraduates		Διδακτορικό Doctoral		Σύνολο Total			
	Άντρες Men	Γυναίκες Women	Άντρες Men	Γυναίκες Women	Άντρες Men	Γυναίκες Women	Άντρες Men	Γυναίκες Women	Σύνολο Total	
Αυστρία	2	3	0	0	0	1	2	4	6	Austria
Βέλγιο	3	15	0	0	0	0	3	15	18	Belgium
Γαλλία	3	12	0	0	0	0	3	12	15	France
Γερμανία	3	1	0	0	0	1	3	2	5	Germany
Δανία	2	1	0	0	0	0	2	1	3	Denmark
Ελλάδα	16	50	0	0	0	0	16	50	66	Greece
Εσθονία	0	1	0	0	0	0	0	1	1	Estonia
Ην. Βασίλειο	15	15	1	0	0	0	16	15	31	United Kingdom
Ισπανία	20	38	1	1	0	0	21	39	60	Spain
Ιταλία	6	8	0	1	0	0	6	9	15	Italy
Λιθουανία	1	0	0	0	0	0	1	0	1	Lithuania
Ολλανδία	5	2	0	0	0	0	5	2	7	Netherlands
Ουγγαρία	3	0	0	0	0	0	3	0	3	Hungary
Πολωνία	1	0	0	0	0	0	1	0	1	Poland
Πορτογαλία	0	1	0	0	0	0	0	1	1	Portugal
Σουηδία	4	3	0	0	0	0	4	3	7	Sweden
Τουρκία	2	0	1	0	0	0	3	0	3	Turkey
Τσεχία	3	0	0	0	0	0	3	0	3	Czech Republic
Σύνολο	89	150	3	2	0	2	92	154	246	Total

ΤΡΙΤΟΒΑΘΜΙΑ ΕΚΠΑΙΔΕΥΣΗ
TERTIARY EDUCATION

ΠΙΝΑΚΑΣ 63β. ΑΡΙΘΜΟΣ ΞΕΝΩΝ ΦΟΙΤΗΤΩΝ ΣΤΟ ΠΡΟΓΡΑΜΜΑ ΕΡΑΣΜΟΥΣ, ΠΟΥ ΕΡΧΟΝΤΑΙ ΣΤΗΝ ΚΥΠΡΟ, ΚΑΤΑ ΧΩΡΑ ΣΠΟΥΔΩΝ, ΕΠΙΠΕΔΟ ΚΑΙ ΦΥΛΟ, 2010/2011

TABLE 63b. NUMBER OF FOREIGN STUDENTS IN ERASMUS PROGRAMMES, COMING TO CYPRUS, BY COUNTRY OF STUDY, LEVEL AND SEX, 2010/2011

ΠΑΝΕΠΙΣΤΗΜΙΑΚΑ ΚΑΙ ΜΗ ΠΑΝΕΠΙΣΤΗΜΙΑΚΑ ΙΔΡΥΜΑΤΑ
UNIVERSITY AND NON-UNIVERSITY INSTITUTIONS

Χώρα	Επίπεδο σπουδών / Level of study									Country
	Προπτυχιακό Undergraduates		Μεταπτυχιακό Postgraduates		Διδακτορικό Doctoral		Σύνολο Total			
	Άντρες Men	Γυναίκες Women	Άντρες Men	Γυναίκες Women	Άντρες Men	Γυναίκες Women	Άντρες Men	Γυναίκες Women	Σύνολο Total	
Αυστρία	3	2	0	0	0	0	3	2	5	Austria
Βέλγιο	6	3	0	0	1	0	7	3	10	Belgium
Βουλγαρία	2	2	0	0	0	0	2	2	4	Bulgaria
Γαλλία	15	21	2	2	0	0	17	23	40	France
Γερμανία	11	20	1	2	0	0	12	22	34	Germany
Δανία	7	3	0	0	0	0	7	3	10	Denmark
Ελλάδα	5	8	0	0	0	0	5	8	13	Greece
Εσθονία	3	7	0	0	0	0	3	7	10	Estonia
Ην. Βασίλειο	8	8	0	0	2	0	10	8	18	United Kingdom
Ιρλανδία	2	6	0	0	0	0	2	6	8	Ireland
Ισπανία	24	24	1	0	0	0	25	24	49	Spain
Ιταλία	4	13	1	1	0	0	5	14	19	Italy
Λετονία	5	14	0	1	0	0	5	15	20	Latvia
Λιθουανία	7	11	0	4	0	0	7	15	22	Lithuania
Ολλανδία	0	2	1	0	0	0	1	2	3	Netherlands
Ουγγαρία	3	7	0	0	0	0	3	7	10	Hungary
Πολωνία	9	49	3	8	0	0	12	57	69	Poland
Πορτογαλία	1	3	0	0	0	0	1	3	4	Portugal
Ρουμανία	0	2	0	0	0	0	0	2	2	Romania
Ρωσσία	1	1	1	0	0	0	2	1	3	Russia
Σλοβακία	3	5	0	1	0	0	3	6	9	Slovak Republic
Σλοβενία	0	1	0	0	0	0	0	1	1	Slovenia
Σουηδία	0	1	0	0	0	0	0	1	1	Sweden
Τσεχία	11	12	0	3	0	0	11	15	26	Czech Republic
Φινλανδία	8	15	0	0	0	0	8	15	23	Finland
Σύνολο	138	240	10	22	3	0	151	262	413	Total

ΤΡΙΤΟΒΑΘΜΙΑ ΕΚΠΑΙΔΕΥΣΗ
TERTIARY EDUCATION

ΠΙΝΑΚΑΣ 64. ΑΡΙΘΜΟΣ ΦΟΙΤΗΤΩΝ ΚΑΤΑ ΤΥΠΟ ΕΚΠΑΙΔΕΥΤΙΚΟΥ ΙΔΡΥΜΑΤΟΣ, ΗΛΙΚΙΑ, ΕΠΙΠΕΔΟ ΚΑΙ ΦΥΛΟ, 2010/2011
TABLE 64. NUMBER OF STUDENTS BY TYPE OF INSTITUTION, AGE, LEVEL AND SEX, 2010/2011

ΠΑΝΕΠΙΣΤΗΜΙΑΚΑ ΙΔΡΥΜΑΤΑ-UNIVERSITY INSTITUTIONS

Τύπος εκπαιδευτικού ιδρύματος και ηλικία φοιτητών	Προπτυχιακό Undergraduates		Μεταπτυχιακό Postgraduates		Διδακτορικό Doctoral		Γενικό σύνολο Grand total		Type of institution and age of students	
	Άντρες Men	Γυναίκες Women	Σύνολο Total	Άντρες Men	Γυναίκες Women	Σύνολο Total	Άντρες Men	Γυναίκες Women		Σύνολο Total
ΔΗΜΟΣΙΑ									PUBLIC	
16 χρόνων	0	1	1	0	0	0	0	1	1	
17 "	0	0	0	0	0	0	0	0	0	
18 "	73	1.289	1.362	0	0	0	73	1.289	1.362	
19 "	186	1.131	1.317	0	0	0	186	1.131	1.317	
20 "	457	1.070	1.527	0	0	0	457	1.070	1.527	
21 "	416	696	1.112	0	34	34	416	730	1.146	
22 "	318	211	529	4	122	126	323	341	664	
23 "	242	99	341	24	142	166	1	267	513	
24 "	126	39	165	64	121	185	6	196	378	
25 "	48	26	74	85	84	169	11	144	286	
26 "	24	24	48	69	87	156	22	115	267	
27 "	19	16	35	74	94	168	17	110	250	
28 "	15	22	37	44	51	95	20	79	180	
29 "	15	19	34	36	56	92	31	82	183	
30-34 "	54	109	163	189	236	425	113	356	761	
35-39 "	39	88	127	176	185	361	26	241	535	
40+ "	40	120	160	186	189	375	29	255	586	
Δε δηλώθηκε	9	28	37	3	6	9	2	14	49	
ΣΥΝΟΛΟ	2.081	4.988	7.069	954	1.407	2.361	279	3.314	6.691	10.005

(Συνέχεια-cont'd)

ΤΡΙΤΟΒΑΘΜΙΑ ΕΚΠΑΙΔΕΥΣΗ
TERTIARY EDUCATION

ΠΙΝΑΚΑΣ 64 (συνέχ.). ΔΡΙΘΜΟΣ ΦΟΙΤΗΤΩΝ ΚΑΤΑ ΤΥΠΟ ΕΚΠΑΙΔΕΥΤΙΚΟΥ ΙΔΡΥΜΑΤΟΣ, ΗΛΙΚΙΑ, ΕΠΙΠΕΔΟ ΚΑΙ ΦΥΛΟ, 2010/2011
TABLE 64 (cont'd). NUMBER OF STUDENTS BY TYPE OF INSTITUTION, AGE, LEVEL AND SEX, 2010/2011

ΠΑΝΕΠΙΣΤΗΜΙΑΚΑ ΙΔΡΥΜΑΤΑ-UNIVERSITY INSTITUTIONS

Τύπος εκπαιδευτικού ιδρύματος και ηλικία φοιτητών	Προπτυχιακό Undergraduates		Μεταπτυχιακό Postgraduates		Διδακτορικό Doctoral		Γενικό σύνολο Grand total		Type of institution and age of students	
	Άντρες Men	Γυναίκες Women	Σύνολο Total	Άντρες Men	Γυναίκες Women	Σύνολο Total	Άντρες Men	Γυναίκες Women		Σύνολο Total
ΙΔΙΩΤΙΚΑ									PRIVATE	
16 χρόνων	1	6	7	0	0	0	0	1	6	7
17 "	17	30	47	0	0	0	0	17	30	47
18 "	136	746	882	0	0	0	0	136	746	882
19 "	365	795	1.160	0	0	0	0	365	795	1.160
20 "	772	822	1.594	1	4	5	0	773	826	1.599
21 "	803	784	1.587	4	35	39	0	807	819	1.626
22 "	783	562	1.345	15	123	138	0	798	685	1.483
23 "	693	308	1.001	25	153	178	0	718	461	1.179
24 "	549	168	717	55	139	194	0	604	307	911
25 "	380	119	499	47	124	171	0	427	243	670
26 "	211	74	285	71	71	142	0	282	145	427
27 "	144	54	198	44	76	120	0	188	130	318
28 "	110	38	148	41	55	96	0	151	93	244
29 "	72	39	111	36	52	88	0	108	91	199
30-34 "	168	122	290	110	141	251	0	278	266	544
35-39 "	50	60	110	48	44	92	1	99	108	207
40+ "	31	52	83	58	75	133	0	89	127	216
Δε δηλώθηκε	7	2	9	0	1	1	0	7	3	10
ΣΥΝΟΛΟ	5.292	4.781	10.073	555	1.093	1.648	1	5.848	5.881	11.729

(Συνέχεια-cont'd)

ΤΡΙΤΟΒΑΘΜΙΑ ΕΚΠΑΙΔΕΥΣΗ
TERTIARY EDUCATION

ΠΙΝΑΚΑΣ 65. ΑΡΙΘΜΟΣ ΚΥΠΡΙΩΝ ΦΟΙΤΗΤΩΝ ΚΑΤΑ ΤΥΠΟ ΕΚΠΑΙΔΕΥΤΙΚΟΥ ΙΔΡΥΜΑΤΟΣ, ΚΟΙΝΟΤΗΤΑ/ΘΡΗΣΚΕΥΤΙΚΗ ΟΜΑΔΑ, ΕΠΙΠΕΔΟ ΚΑΙ ΦΥΛΟ, 2010/2011
TABLE 65. NUMBER OF CYPRIOT STUDENTS BY TYPE OF INSTITUTION, COMMUNITY/RELIGIOUS GROUP, LEVEL AND SEX, 2010/2011

ΠΑΝΕΠΙΣΤΗΜΙΑΚΑ ΙΔΡΥΜΑΤΑ-UNIVERSITY INSTITUTIONS

Κοινότητα/Θρησκευτική ομάδα	Προπτυχιακό Undergraduates		Μεταπτυχιακό Postgraduates		Διδακτορικό Doctoral		Γενικό σύνολο Grand total		Community/Religious group			
	Άντρες Men	Γυναίκες Women	Σύνολο Total	Άντρες Men	Γυναίκες Women	Σύνολο Total	Άντρες Men	Γυναίκες Women		Σύνολο Total		
ΔΗΜΟΣΙΑ									PUBLIC			
Ελληνοκύπριοι	1.781	4.377	6.158	555	931	1.486	239	273	512	2.575	5.581	8.156
Τουρκοκύπριοι	1	4	5	1	0	1	1	0	1	3	4	7
Μαρωνίτες	13	30	43	3	3	6	2	4	6	18	37	55
Αρμένιοι	5	6	11	0	0	0	0	0	0	5	6	11
Λατίνοι	1	1	2	0	0	0	0	0	0	1	1	2
Σύνολο	1.801	4.418	6.219	559	934	1.493	242	277	519	2.602	5.629	8.231
ΙΔΙΩΤΙΚΑ										PRIVATE		
Ελληνοκύπριοι	4.396	4.164	8.560	410	968	1.378	1	7	8	4.807	5.139	9.946
Τουρκοκύπριοι	25	21	46	3	2	5	0	0	0	28	23	51
Αρμένιοι	0	1	1	0	0	0	0	0	0	0	1	1
Σύνολο	4.421	4.186	8.607	413	970	1.383	1	7	8	4.835	5.163	9.998
ΔΗΜΟΣΙΑ ΚΑΙ ΙΔΙΩΤΙΚΑ										PUBLIC AND PRIVATE		
Ελληνοκύπριοι	6.177	8.541	14.718	965	1.899	2.864	240	280	520	7.382	10.720	18.102
Τουρκοκύπριοι	26	25	51	4	2	6	1	0	1	31	27	58
Μαρωνίτες	13	30	43	3	3	6	2	4	6	18	37	55
Αρμένιοι	5	7	12	0	0	0	0	0	0	5	7	12
Λατίνοι	1	1	2	0	0	0	0	0	0	1	1	2
ΣΥΝΟΛΟ	6.222	8.604	14.826	972	1.904	2.876	243	284	527	7.437	10.792	18.229

ΤΡΙΤΟΒΑΘΜΙΑ ΕΚΠΑΙΔΕΥΣΗ
TERTIARY EDUCATION

ΠΙΝΑΚΑΣ 66. ΑΡΙΘΜΟΣ ΞΕΝΩΝ ΦΟΙΤΗΤΩΝ ΚΑΤΑ ΤΥΠΟ ΕΚΠΑΙΔΕΥΤΙΚΟΥ ΙΔΡΥΜΑΤΟΣ, ΧΩΡΑ ΥΠΗΚΟΟΤΗΤΑΣ, ΕΠΙΠΕΔΟ ΚΑΙ ΦΥΛΟ, 2010/2011
TABLE 66. NUMBER OF FOREIGN STUDENTS BY TYPE OF INSTITUTION, COUNTRY OF CITIZENSHIP, LEVEL AND SEX, 2010/2011

ΠΑΝΕΠΙΣΤΗΜΙΑΚΑ ΙΔΡΥΜΑΤΑ-UNIVERSITY INSTITUTIONS

Τύπος εκπαιδευτικού ιδρύματος και χώρα υπηκοότητας	Προπτυχιακό Undergraduates		Μεταπτυχιακό Postgraduates		Διδακτορικό Doctoral		Γενικό σύνολο Grand total		Type of institution and country of citizenship	
	Άνδρες Men	Γυναίκες Women	Σύνολο Total	Άνδρες Men	Γυναίκες Women	Σύνολο Total	Άνδρες Men	Γυναίκες Women		Σύνολο Total
	ΔΗΜΟΣΙΕΣ ΣΧΟΛΕΣ - PUBLIC SCHOOLS									
Χώρες Ευρωπαϊκής Ένωσης									European Union countries	
Αυστρία	0	0	0	0	1	0	1	0	1	
Βουλγαρία	1	7	8	1	0	0	0	1	8	
Γαλλία	3	3	6	2	1	0	1	6	10	
Γερμανία	1	3	4	1	2	0	1	3	7	
Ελλάδα	232	463	695	381	448	27	12	640	1.563	
Ηνωμένο Βασίλειο	6	10	16	0	1	0	0	6	17	
Ισπανία	4	7	11	0	0	0	0	4	11	
Ιταλία	2	0	2	0	1	2	0	4	5	
Λιθουανία	0	0	0	0	1	0	0	0	1	
Ουγγαρία	1	0	1	1	0	0	1	2	3	
Πολωνία	2	9	11	0	1	0	1	2	13	
Πορτογαλία	0	1	1	0	0	0	0	0	1	
Ρουμανία	2	2	4	0	2	0	1	2	7	
Σλοβακία	1	3	4	0	0	0	0	1	4	
Σουηδία	0	1	1	0	0	0	0	0	1	
Τσεχία	1	3	4	0	0	0	0	1	4	
Σύνολο	256	512	768	385	457	32	15	673	984	
Άλλες χώρες									Other countries	
Αίγυπτος	0	0	0	2	1	0	0	2	3	
Αλβανία	0	6	6	0	1	0	1	0	8	
Αρμενία	0	0	0	1	6	0	0	1	6	
Αυστραλία	1	0	1	0	0	1	0	2	0	
Η.Π.Α.	0	0	0	1	1	0	1	0	2	
Ιράν	1	4	5	1	1	1	0	3	8	
Κένυα	3	2	5	0	0	0	0	3	5	
Νιγηρία	1	0	1	1	0	0	0	2	2	
Ουκρανία	0	3	3	0	1	0	0	0	4	
Πακιστάν	0	0	0	1	0	1	0	2	0	
Παλαιστίνη	0	1	1	1	0	0	0	1	2	
Ρωσία	3	2	5	0	2	0	2	3	9	
Σερβία	0	2	2	0	0	1	0	1	3	
Άλλες χώρες Δεν δηλώθηκε	2	1	3	3	1	1	0	6	2	
13	37	50	0	2	2	0	0	13	39	
Σύνολο	24	58	82	10	16	5	4	39	78	
Σύνολο Δημόσιων	280	570	850	395	473	37	19	712	1.062	
									1.774	

(Συνέχεια-contin.)

ΤΡΙΤΟΒΑΘΜΙΑ ΕΚΠΑΙΔΕΥΣΗ
TERTIARY EDUCATION

ΠΙΝΑΚΑΣ 66 (συνέχ.). ΑΡΙΘΜΟΣ ΞΕΝΩΝ ΦΟΙΤΗΤΩΝ ΚΑΤΑ ΤΥΠΟ ΕΚΠΑΙΔΕΥΤΙΚΟΥ ΙΔΡΥΜΑΤΟΣ, ΧΩΡΑ ΥΠΗΚΟΟΤΗΤΑΣ, ΕΠΙΠΕΔΟ ΚΑΙ ΦΥΛΟ, 2010/2011
TABLE 66 (cont'd). NUMBER OF FOREIGN STUDENTS BY TYPE OF INSTITUTION, COUNTRY OF CITIZENSHIP, LEVEL AND SEX, 2010/2011

ΠΑΝΕΠΙΣΤΗΜΙΑΚΑ ΙΔΡΥΜΑΤΑ-UNIVERSITY INSTITUTIONS

Τύπος εκπαιδευτικού ιδρύματος και χώρα υπηκοότητας	Προπτυχιακό Undergraduates		Μεταπτυχιακό Postgraduates		Διδακτορικό Doctoral		Γενικό σύνολο Grand total		Type of institution and country of citizenship		
	Άνδρες Men	Γυναίκες Women	Σύνολο Total	Άνδρες Men	Γυναίκες Women	Σύνολο Total	Άνδρες Men	Γυναίκες Women		Σύνολο Total	
ΙΔΙΩΤΙΚΕΣ ΣΧΟΛΕΣ - PRIVATE SCHOOLS											
Χώρες Ευρωπαϊκής Ένωσης											
Αυστρία	1	2	3	0	0	0	0	0	1	2	3
Βέλγιο	4	2	6	0	0	0	0	0	4	2	6
Βουλγαρία	27	37	64	6	7	13	0	0	33	44	77
Γαλλία	3	6	9	0	0	0	0	0	3	6	9
Γερμανία	2	3	5	0	1	1	0	0	2	4	6
Δανία	4	3	7	0	0	0	0	0	4	3	7
Ελλάδα	143	134	277	13	13	26	0	0	156	147	303
Εσθονία	1	9	10	0	0	0	0	0	1	9	10
Ηνωμένο Βασίλειο	15	7	22	0	0	0	0	0	15	7	22
Ιρλανδία	1	1	2	0	0	0	0	0	1	1	2
Ισπανία	12	9	21	0	0	0	0	0	12	9	21
Ιταλία	1	7	8	0	1	1	0	0	1	8	9
Λετονία	2	3	5	0	1	1	0	0	2	4	6
Λιθουανία	5	7	12	0	0	0	0	0	5	7	12
Ουγγαρία	1	2	3	0	1	1	0	0	1	3	4
Πολωνία	2	17	19	1	3	4	0	0	3	20	23
Ρουμανία	6	14	20	1	1	2	0	0	7	15	22
Σλοβακία	1	5	6	2	3	5	0	0	3	8	11
Σλοβενία	0	1	1	0	0	0	0	0	0	1	1
Σουηδία	2	2	4	0	0	0	0	0	2	2	4
Τσεχία	6	2	8	0	1	1	0	0	6	3	9
Φινλανδία	2	5	7	0	0	0	0	0	2	5	7
Σύνολο	241	278	519	23	32	55	0	0	264	310	574

(Συνέχεια-cont'd)

ΤΡΙΤΟΒΑΘΜΙΑ ΕΚΠΑΙΔΕΥΣΗ
TERTIARY EDUCATION

ΠΙΝΑΚΑΣ 66 (συνέχ.). ΑΡΙΘΜΟΣ ΞΕΝΩΝ ΦΟΙΤΗΤΩΝ ΚΑΤΑ ΤΥΠΟ ΕΚΠΑΙΔΕΥΤΙΚΟΥ ΙΔΡΥΜΑΤΟΣ, ΧΩΡΑ ΥΠΗΚΟΟΤΗΤΑΣ, ΕΠΙΠΕΔΟ ΚΑΙ ΦΥΛΟ, 2010/2011
TABLE 66 (cont'd). NUMBER OF FOREIGN STUDENTS BY TYPE OF INSTITUTION, COUNTRY OF CITIZENSHIP, LEVEL AND SEX, 2010/2011

ΠΑΝΕΠΙΣΤΗΜΙΑΚΑ ΙΔΡΥΜΑΤΑ-UNIVERSITY INSTITUTIONS

Τύπος εκπαιδευτικού ιδρύματος και χώρα υπηκοότητας	Προπτυχιακό Undergraduates		Μεταπτυχιακό Postgraduates		Διδακτορικό Doctoral		Γενικό σύνολο Grand total		Type of institution and country of citizenship
	Ανδρες Men	Γυναίκες Women	Ανδρες Men	Γυναίκες Women	Ανδρες Men	Γυναίκες Women	Ανδρες Men	Γυναίκες Women	
	Σύνολο Total	Σύνολο Total	Σύνολο Total	Σύνολο Total	Σύνολο Total	Σύνολο Total	Σύνολο Total	Σύνολο Total	
Άλλες χώρες									Other countries
Αλβανία	4	5	0	0	0	0	4	5	Albania
Αρμενία	6	2	0	3	0	0	6	5	Armenia
Η.Π.Α.	4	2	0	0	0	0	4	2	U.S.A.
Ινδία	223	25	17	0	0	0	240	25	India
Ιορδανία	14	0	3	1	0	0	17	1	Jordan
Ιράν	43	22	6	10	0	0	49	32	Iran
Καμερούν	22	12	1	3	0	0	23	15	Cameroon
Κένυα	9	4	2	2	0	0	11	6	Kenya
Κίνα	22	23	10	18	0	0	32	41	China
Λευκορωσία	2	7	1	4	0	0	3	11	Belarus
Λίβανος	9	7	0	0	0	0	9	7	Lebanon
Μαρόκο	10	3	7	3	0	0	17	6	Morocco
Μεξικό	3	7	2	0	0	0	5	7	Mexico
Μολδαβία	5	10	0	2	0	0	5	12	Moldova
Μπανγκλαντές	12	0	9	2	0	0	21	2	Bangladesh
Νεπάλ	19	12	11	3	0	0	30	15	Nepal
Νιγηρία	48	22	9	4	0	0	57	26	Nigeria
Ουκρανία	7	34	8	14	0	0	15	48	Ukraine
Πακιστάν	23	0	6	0	0	0	29	0	Pakistan
Παλαιστίνη	13	4	0	0	0	0	13	4	Palestine
Ρωσία	35	71	6	17	0	0	41	88	Russia
Σερβία	15	10	3	1	0	0	18	11	Serbia
Σρι Λάνκα	29	2	0	1	0	0	29	3	Sri Lanka
Συρία	23	3	4	1	0	0	27	4	Syria
Άλλες χώρες	30	30	14	2	0	0	44	32	Other countries
Σύνολο	630	317	119	91	0	0	749	408	Total
Σύνολο Ιδιωτικών	871	595	142	123	0	0	1.013	718	Total of Private
ΓΕΝΙΚΟ ΣΥΝΟΛΟ	1.151	1.165	537	596	37	19	1.725	1.780	GRAND TOTAL

ΠΙΝΑΚΑΣ 67. ΑΝΑΛΥΣΗ ΕΓΓΡΑΦΩΝ ΦΟΙΤΗΤΩΝ ΚΑΤΑ ΤΥΠΟ ΕΚΠΑΙΔΕΥΤΙΚΟΥ ΙΔΡΥΜΑΤΟΣ, ΕΠΙΠΕΔΟ ΚΑΙ ΦΥΛΟ, 2010/2011
TABLE 67. ANALYSIS OF ENROLMENTS OF STUDENTS BY TYPE OF INSTITUTION, LEVEL AND SEX, 2010/2011

ΠΑΝΕΠΙΣΤΗΜΙΑΚΑ ΙΔΡΥΜΑΤΑ-UNIVERSITY INSTITUTIONS

Τύπος εκπαιδευτικού ιδρύματος και τύπος εγγραφής	Προπτυχιακό Undergraduates		Μεταπτυχιακό Postgraduates		Γενικό σύνολο Grand total			Type of institution and type of enrolment		
	Άντρες Men	Γυναίκες Women	Σύνολο Total	Άντρες Men	Γυναίκες Women	Σύνολο Total	Άντρες Men		Γυναίκες Women	Σύνολο Total
ΔΗΜΟΣΙΑ									PUBLIC	
Νέες εγγραφές	608	1.474	2.082	375	636	1.011	983	2.110	3.093	New entrants
Επανεγγραφές	6	8	14	7	16	23	13	24	37	Re-entrants
Συνεχίζουν	1.467	3.506	4.973	572	755	1.327	2.039	4.261	6.300	Continuing
ΙΔΙΩΤΙΚΑ										PRIVATE
Νέες εγγραφές	1.512	1.219	2.731	261	545	806	1.773	1.764	3.537	New entrants
Επανεγγραφές	55	49	104	7	8	15	62	57	119	Re-entrants
Συνεχίζουν	3.725	3.513	7.238	287	540	827	4.012	4.053	8.065	Continuing
ΔΗΜΟΣΙΑ ΚΑΙ ΙΔΙΩΤΙΚΑ										PUBLIC AND PRIVATE
Νέα εγγραφή	2.120	2.693	4.813	636	1.181	1.817	2.756	3.874	6.630	New entrants
Επανεγγραφές	61	57	118	14	24	38	75	81	156	Re-entrants
Συνεχίζουν	5.192	7.019	12.211	859	1.295	2.154	6.051	8.314	14.365	Continuing
ΣΥΝΟΛΟ	7.373	9.769	17.142	1.509	2.500	4.009	8.882	12.269	21.151	TOTAL

ΤΡΙΤΟΒΑΘΜΙΑ ΕΚΠΑΙΔΕΥΣΗ
TERTIARY EDUCATION

ΠΙΝΑΚΑΣ 68. ΝΕΕΣ ΕΓΓΡΑΦΕΣ ΦΟΙΤΗΤΩΝ ΚΑΤΑ ΤΥΠΟ ΕΚΠΑΙΔΕΥΤΙΚΟΥ ΙΔΡΥΜΑΤΟΣ, ΗΛΙΚΙΑ, ΕΠΙΠΕΔΟ ΚΑΙ ΦΥΛΟ, 2010/2011
TABLE 68. NEW ENTRANTS OF STUDENTS BY TYPE OF INSTITUTION, AGE, LEVEL AND SEX, 2010/2011

ΠΑΝΕΠΙΣΤΗΜΙΑΚΑ ΙΔΡΥΜΑΤΑ-UNIVERSITY INSTITUTIONS

Τύπος εκπαιδευτικού ιδρύματος και ηλικία φοιτητών	Προπτυχιακό Undergraduates		Μεταπτυχιακό Postgraduates		Γενικό σύνολο Grand total		Type of institution and age of students
	Άντρες Men	Γυναίκες Women	Σύνολο Total	Άντρες Men	Γυναίκες Women	Σύνολο Total	
ΔΗΜΟΣΙΑ							PUBLIC
16 χρονών	0	1	1	0	0	1	16 years
17 "	0	0	0	0	0	0	17 "
18 "	60	1.122	1.182	0	0	1.182	18 "
19 "	112	47	159	0	0	159	19 "
20 "	297	28	325	0	0	325	20 "
21 "	21	21	42	0	32	74	21 "
22 "	11	34	45	4	101	150	22 "
23 "	12	20	32	15	45	92	23 "
24 "	6	10	16	48	48	112	24 "
25 "	9	10	19	28	29	76	25 "
26 "	8	6	14	14	33	61	26 "
27 "	8	5	13	38	45	96	27 "
28 "	2	7	9	13	24	46	28 "
29 "	4	9	13	20	28	61	29 "
30-34 "	22	54	76	75	108	259	30-34 "
35-39 "	14	45	59	61	75	195	35-39 "
40+ "	16	44	60	58	65	183	40+ "
Δε δηλώθηκε	6	11	17	1	3	21	Not stated
Σύνολο	608	1.474	2.082	375	636	3.093	Total
Από τους οποίους ξένοι	104	284	388	175	242	526	Of which foreigners

(Συνέχεια-cont'd)

ΤΡΙΤΟΒΑΘΜΙΑ ΕΚΠΑΙΔΕΥΣΗ
TERTIARY EDUCATION

ΠΙΝΑΚΑΣ 68 (συνέχ.). ΝΕΕΣ ΕΓΓΡΑΦΕΣ ΦΟΙΤΗΤΩΝ ΚΑΤΑ ΤΥΠΟ ΕΚΠΑΙΔΕΥΤΙΚΟΥ ΙΑΡΥΜΑΤΟΣ, ΗΛΙΚΙΑ, ΕΠΙΠΕΔΟ ΚΑΙ ΦΥΛΟ, 2010/2011
TABLE 68 (cont'd). NEW ENTRANTS OF STUDENTS BY TYPE OF INSTITUTION, AGE, LEVEL AND SEX, 2010/2011

ΠΑΝΕΠΙΣΤΗΜΙΑΚΑ ΙΑΡΥΜΑΤΑ-UNIVERSITY INSTITUTIONS

Τύπος εκπαιδευτικού ιδρύματος και ηλικία φοιτητών	Προπτυχιακό Undergraduates		Μεταπτυχιακό Postgraduates		Γενικό σύνολο Grand total		Type of institution and age of students
	Άντρες Men	Γυναίκες Women	Σύνολο Total	Άντρες Men	Γυναίκες Women	Σύνολο Total	
ΙΔΙΩΤΙΚΑ							PRIVATE
16 χρόνων	1	6	7	0	0	0	16 years
17 "	15	28	43	0	0	0	17 "
18 "	121	609	730	0	0	0	18 "
19 "	242	149	391	0	0	0	19 "
20 "	456	108	564	1	4	5	20 "
21 "	173	79	252	3	33	36	21 "
22 "	108	67	175	11	97	108	22 "
23 "	86	41	127	15	83	98	23 "
24 "	65	21	86	41	52	93	24 "
25 "	54	22	76	18	43	61	25 "
26 "	40	15	55	26	32	58	26 "
27 "	35	14	49	18	37	55	27 "
28 "	30	10	40	14	19	33	28 "
29 "	21	7	28	13	29	42	29 "
30-34 "	36	16	52	47	64	111	30-34 "
35-39 "	15	12	27	25	18	43	35-39 "
40+ "	10	15	25	29	33	62	40+ "
Δε δηλώθηκε	4	0	4	0	1	1	Not stated
Σύνολο	1.512	1.219	2.731	261	545	806	Total
Από τους οποίους ξένοι	369	246	615	51	43	94	<i>Of which foreigners</i>
				420	289	709	(Συνέχεια-cont'd)

ΤΡΙΤΟΒΑΘΜΙΑ ΕΚΠΑΙΔΕΥΣΗ
TERTIARY EDUCATION

ΠΙΝΑΚΑΣ 68 (συνέχ.). ΝΕΕΣ ΕΓΓΡΑΦΕΣ ΦΟΙΤΗΤΩΝ ΚΑΤΑ ΤΥΠΟ ΕΚΠΑΙΔΕΥΤΙΚΟΥ ΙΔΡΥΜΑΤΟΣ, ΗΛΙΚΙΑ, ΕΠΙΠΕΔΟ ΚΑΙ ΦΥΛΟ, 2010/2011
TABLE 68 (cont'd). NEW ENTRANTS OF STUDENTS BY TYPE OF INSTITUTION, AGE, LEVEL AND SEX, 2010/2011

ΠΑΝΕΠΙΣΤΗΜΙΑΚΑ ΙΔΡΥΜΑΤΑ-UNIVERSITY INSTITUTIONS

Τύπος εκπαιδευτικού ιδρύματος και ηλικία φοιτητών	Προπτυχιακό Undergraduates			Μεταπτυχιακό Postgraduates			Γενικό σύνολο Grand total			Type of institution and age of students
	Άντρες Men	Γυναίκες Women	Σύνολο Total	Άντρες Men	Γυναίκες Women	Σύνολο Total	Άντρες Men	Γυναίκες Women	Σύνολο Total	
ΔΗΜΟΣΙΑ ΚΑΙ ΙΔΙΩΤΙΚΑ										PUBLIC AND PRIVATE
16 χρόνων	1	7	8	0	0	0	0	0	0	16 years
17 "	15	28	43	0	0	0	15	28	43	17 "
18 "	181	1.731	1.912	0	0	0	181	1.731	1.912	18 "
19 "	354	196	550	0	0	0	354	196	550	19 "
20 "	753	136	889	1	4	5	754	140	894	20 "
21 "	194	100	294	3	65	68	197	165	362	21 "
22 "	119	101	220	15	198	213	134	299	433	22 "
23 "	98	61	159	30	128	158	128	189	317	23 "
24 "	71	31	102	89	100	189	160	131	291	24 "
25 "	63	32	95	46	72	118	109	104	213	25 "
26 "	48	21	69	40	65	105	88	86	174	26 "
27 "	43	19	62	56	82	138	99	101	200	27 "
28 "	32	17	49	27	43	70	59	60	119	28 "
29 "	25	16	41	33	57	90	58	73	131	29 "
30-34 "	58	70	128	122	172	294	180	242	422	30-34 "
35-39 "	29	57	86	86	93	179	115	150	265	35-39 "
40+ "	26	59	85	87	98	185	113	157	270	40+ "
Δε δηλώθηκε	10	11	21	1	4	5	11	15	26	Not stated
ΣΥΝΟΛΟ	2.120	2.693	4.813	636	1.181	1.817	2.756	3.874	6.630	TOTAL
Από τους οποίους ξένοι	473	530	1.003	226	285	511	699	815	1.514	Of which foreigners

ΤΡΙΤΟΒΑΘΜΙΑ ΕΚΠΑΙΔΕΥΣΗ
TERTIARY EDUCATION

ΠΙΝΑΚΑΣ 69. ΑΡΙΘΜΟΣ ΦΟΙΤΗΤΩΝ ΚΑΤΑ ΤΥΠΟ ΕΚΠΑΙΔΕΥΤΙΚΟΥ ΙΔΡΥΜΑΤΟΣ, ΚΑΛΟΣ ΣΠΟΥΔΩΝ, ΕΠΙΠΕΔΟ ΚΑΙ ΦΥΛΟ, 2010/2011
TABLE 69. NUMBER OF STUDENTS BY TYPE OF INSTITUTION, FIELD OF STUDY, LEVEL AND SEX, 2010/2011

ΠΑΝΕΠΙΣΤΗΜΙΑΚΑ ΙΔΡΥΜΑΤΑ-UNIVERSITY INSTITUTIONS

ISCED 97 ⁽¹⁾	Κλάδος σπουδών	Προπτυχιακό Undergraduates				Μεταπτυχιακό Postgraduates				Διδακτορικό Doctoral				Γενικό σύνολο Grand total				Field of study
		Αντρες Men		Γυναίκες Women		Αντρες Men		Γυναίκες Women		Αντρες Men		Γυναίκες Women		Αντρες Men		Γυναίκες Women		
		Σύνολο Total	Από τους οποίους ξένοι Of which foreigners	Σύνολο Total	Από τους οποίους ξένοι Of which foreigners	Σύνολο Total	Από τους οποίους ξένοι Of which foreigners	Σύνολο Total	Από τους οποίους ξένοι Of which foreigners	Σύνολο Total	Από τους οποίους ξένοι Of which foreigners	Σύνολο Total	Από τους οποίους ξένοι Of which foreigners	Σύνολο Total	Από τους οποίους ξένοι Of which foreigners			
ΔΗΜΟΣΙΑ ΕΚΠΑΙΔΕΥΤΙΚΑ ΙΔΡΥΜΑΤΑ - PUBLIC EDUCATIONAL INSTITUTIONS																		
140	Παιδαγωγικά	50	463	513	32	137	413	550	146	19	44	63	2	206	920	1.126	180	Teacher training and education
142	Επιστήμη της Παιδαγωγικής	0	0	0	0	87	298	385	140	8	19	27	1	95	317	412	141	Education science
143	Παιδαγωγικά - Προδημοτική Εκπαίδευση	4	199	203	12	0	0	0	0	0	0	0	0	4	199	203	12	Training for pre-school teachers
144	Παιδαγωγικά - Δημοτική Εκπαίδευση	46	264	310	20	1	27	28	2	0	0	0	0	47	291	338	22	Training for teachers at basic levels
145	Παιδαγωγικά - Μέση Εκπαίδευση	0	0	0	0	49	88	137	4	11	25	36	1	60	113	173	5	Training for teachers with subject specialisation
210	Τέχνες	38	106	144	18	0	0	0	0	5	5	10	0	43	111	154	18	Arts
213	Οπτικοακουστική παραγωγή	38	106	144	18	0	0	0	0	5	5	10	0	43	111	154	18	Audio-visual techniques
220	Ανθρωπιστικές Σπουδές	239	1.115	1.354	464	36	107	143	16	33	53	86	16	308	1.275	1.583	496	Humanities
220	Ανθρωπιστικές Σπουδές (γενικά)	14	99	113	6	7	11	18	2	5	1	6	0	26	111	137	8	Humanities (in general)
222	Ξένες Γλώσσες	35	221	256	39	2	35	37	3	4	8	12	3	41	264	305	45	Foreign languages
223	Ελληνικές Σπουδές	20	153	173	39	8	23	31	5	9	19	28	6	37	195	232	50	Mother tongue
224	Ιστορία, Φιλσοφία και συναφής κλάδοι	19	107	126	18	0	14	14	1	2	5	7	0	21	126	147	19	History, philosophy and related subjects

(Συνέχεια-cont'd)

ΤΡΙΤΟΒΑΘΜΙΑ ΕΚΠΑΙΔΕΥΣΗ
TERTIARY EDUCATION

ΠΙΝΑΚΑΣ 69 (συνέχ.). ΑΡΙΘΜΟΣ ΦΟΙΤΗΤΩΝ ΚΑΤΑ ΤΥΠΟ ΕΚΠΑΙΔΕΥΤΙΚΟΥ ΙΔΡΥΜΑΤΟΣ, ΚΛΑΣΣΟ ΣΠΟΥΔΩΝ, ΕΠΙΠΕΔΟ ΚΑΙ ΦΥΛΟ, 2010/2011
TABLE 69 (cont'd). NUMBER OF STUDENTS BY TYPE OF INSTITUTION, FIELD OF STUDY, LEVEL AND SEX, 2010/2011

ΠΑΝΕΠΙΣΤΗΜΙΑΚΑ ΙΔΡΥΜΑΤΑ-UNIVERSITY INSTITUTIONS

ISCED 97 ⁽¹⁾	Τύπος εκπαιδευτικού ιδρύματος και κλάδος σπουδών	Προπτυχιακό Undergraduates				Μεταπτυχιακό Postgraduates				Διδακτορικό Doctoral				Γενικό σύνολο Grand total				Type of institution and field of study
		Ανδρες Γυναίκες Men Women		Από τους οποίους ξένοι Of which foreigners		Ανδρες Γυναίκες Men Women		Από τους οποίους ξένοι Of which foreigners		Ανδρες Γυναίκες Men Women		Από τους οποίους ξένοι Of which foreigners		Ανδρες Γυναίκες Men Women		Από τους οποίους ξένοι Of which foreigners		
		Total	Total	Total	Total	Total	Total	Total	Total	Total	Total	Total	Total	Total	Total	Total	Total	
225	Ιστορία και αρχαιολογία	131	435	566	337	19	24	43	5	13	20	33	7	163	479	642	349	History and archaeology
226	Φιλοσοφία και ηθική	20	100	120	25	0	0	0	0	0	0	0	0	20	100	120	25	Philosophy and ethics
310	Κοινωνικές επιστήμες	259	713	972	69	34	86	120	11	29	43	72	5	322	842	1.164	85	Social and behavioural Science
311	Ψυχολογία	17	170	187	6	9	52	61	2	8	30	38	1	34	252	286	9	Psychology
312	Κοινωνιολογία και πολιτιστικές επιστήμες	21	127	148	16	14	22	36	4	4	3	7	1	39	152	191	21	Sociology and cultural studies
313	Πολιτική Επιστήμη	49	113	162	17	0	0	0	0	8	3	11	1	57	116	173	18	Political science and civics
314	Οικονομικά	172	303	475	30	11	12	23	5	9	7	16	2	192	322	514	37	Economics
320	Δημοσιογραφία και βιβλιοθηκονομία	32	87	119	7	0	0	0	0	5	3	8	1	37	90	127	8	Journalism and information
321	Δημοσιογραφία, μέσα μαζικής ενημέρωσης	32	87	119	7	0	0	0	0	5	3	8	1	37	90	127	8	Journalism and reporting
340	Διοίκηση επιχειρήσεων και συναφή	250	610	860	96	416	565	981	523	11	19	30	6	677	1.194	1.871	625	Business and Administration
340	Διοίκηση επιχειρήσεων και συναφή (γενικά)	0	0	0	0	197	232	429	205	0	0	0	0	197	232	429	205	Administration (in general)
342	Μάρκετινγκ, δημόσιες σχέσεις	14	12	26	2	0	0	0	0	0	0	0	0	14	12	26	2	Marketing, advertising, public relations

(Συνέχεια-cont'd)

ΤΡΙΤΟΒΑΘΜΙΑ ΕΚΠΑΙΔΕΥΣΗ
TERTIARY EDUCATION

ΠΙΝΑΚΑΣ 69 (συνέχ.). ΑΡΙΘΜΟΣ ΦΟΙΤΗΤΩΝ ΚΑΤΑ ΤΥΠΟ ΕΚΠΑΙΔΕΥΤΙΚΟΥ ΙΔΡΥΜΑΤΟΣ, ΚΛΑΔΟ ΣΠΟΥΔΩΝ, ΕΠΙΠΕΔΟ ΚΑΙ ΦΥΛΟ, 2010/2011
TABLE 69 (cont'd). NUMBER OF STUDENTS BY TYPE OF INSTITUTION, FIELD OF STUDY, LEVEL AND SEX, 2010/2011

ΠΑΝΕΠΙΣΤΗΜΙΑΚΑ ΙΔΡΥΜΑΤΑ-UNIVERSITY INSTITUTIONS

ISCED 97 ⁽¹⁾	Τύπος εκπαιδευτικού ιδρύματος και κλάδος σπουδών	Προπτυχιακό Undergraduates				Μεταπτυχιακό Postgraduates				Διδακτορικό Doctoral				Γενικό σύνολο Grand total				Type of institution and field of study		
		Ανδρες Γυναίκες Men Women		Από τους οποίους ξένοι Of which foreigners	Ανδρες Γυναίκες Men Women		Από τους οποίους ξένοι Of which foreigners	Ανδρες Γυναίκες Men Women		Από τους οποίους ξένοι Of which foreigners	Ανδρες Γυναίκες Men Women		Από τους οποίους ξένοι Of which foreigners	Ανδρες Γυναίκες Men Women		Από τους οποίους ξένοι Of which foreigners				
		Total	Total		Total	Total		Total	Total		Total	Total								
343	Χρηματοδοτικά, Τραπεζικά και Ασφαλιστικά	29	85	114	14	134	246	149	4	3	7	4	3	7	2	145	222	367	165	Finance, banking, insurance
344	Λογιστικά	28	51	79	0	0	0	0	0	0	0	0	0	0	0	28	51	79	0	Accounting and taxation
345	Διοίκηση και Διεύθυνση	179	462	641	80	107	306	169	7	16	23	4	7	23	4	293	677	970	253	Management and administration
380	Νομικά	24	96	120	16	0	0	0	0	0	0	0	0	0	0	24	96	120	16	Law
380	Νομικά	24	96	120	16	0	0	0	0	0	0	0	0	0	0	24	96	120	16	Law
420	Φυσιογνωστικές επιστήμες	11	100	111	4	11	32	1	9	25	34	2	9	25	34	31	146	177	7	Life science
421	Βιολογία και βιοχημική	11	100	111	4	11	32	1	9	25	34	2	9	25	34	31	146	177	7	Biology and Biochemistry
440	Φυσικές επιστήμες	66	178	244	6	26	74	2	15	25	40	2	15	25	40	107	251	358	10	Physical sciences
441	Φυσική	44	87	131	4	19	43	2	5	1	6	1	5	1	6	68	112	180	7	Physics
442	Χημεία	22	91	113	2	7	31	0	10	24	34	1	10	24	34	39	139	178	3	Chemistry
460	Μαθηματικά και στατιστική	58	156	214	4	10	20	0	5	9	14	0	5	9	14	73	175	248	4	Mathematics and statistics
460	Μαθηματικά και στατιστική	46	138	184	4	0	0	0	0	0	0	0	0	0	0	46	138	184	4	Mathematics and statistics
461	Μαθηματικά	12	18	30	0	6	9	0	5	5	10	0	5	5	10	23	26	49	0	Mathematics
462	Στατιστική	0	0	0	0	4	11	0	0	4	4	0	0	4	4	4	11	15	0	Statistics

(Συνέχεια-cont'd)

ΤΡΙΤΟΒΑΘΜΙΑ ΕΚΠΑΙΔΕΥΣΗ
TERTIARY EDUCATION

ΠΙΝΑΚΑΣ 69 (συνέχ.). ΑΡΙΘΜΟΣ ΦΟΙΤΗΤΩΝ ΚΑΤΑ ΤΥΠΟ ΕΚΠΑΙΔΕΥΤΙΚΟΥ ΙΔΡΥΜΑΤΟΣ, ΚΛΑΔΟ ΣΠΟΥΔΩΝ, ΕΠΙΠΕΔΟ ΚΑΙ ΦΥΛΟ, 2010/2011
TABLE 69 (cont'd). NUMBER OF STUDENTS BY TYPE OF INSTITUTION, FIELD OF STUDY, LEVEL AND SEX, 2010/2011

ΠΑΝΕΠΙΣΤΗΜΙΑΚΑ ΙΔΡΥΜΑΤΑ-UNIVERSITY INSTITUTIONS

ISCED 97 ⁽¹⁾	Τύπος εκπαιδευτικού ιδρύματος και κλάδος σπουδών	Προπτυχιακό Undergraduates				Μεταπτυχιακό Postgraduates				Διδακτορικό Doctoral				Γενικό σύνολο Grand total				Type of institution and field of study
		Αντρες Γυναίκες Men Women		Από τους οποίους ξένοι Of which foreigners		Αντρες Γυναίκες Men Women		Από τους οποίους ξένοι Of which foreigners		Αντρες Γυναίκες Men Women		Από τους οποίους ξένοι Of which foreigners		Αντρες Γυναίκες Men Women		Από τους οποίους ξένοι Of which foreigners		
		Total	Total	Total	Total	Total	Total	Total	Total	Total	Total	Total	Total	Total	Total	Total	Total	
480	Πληροφορική	165	162	327	17	190	75	265	148	51	13	64	7	406	250	656	172	Computing
481	Επιστήμη των Υπολογιστών	165	162	327	17	190	75	265	148	51	13	64	7	406	250	656	172	Computer science
520	Μηχανική	469	242	711	46	60	35	95	3	68	18	86	11	597	295	892	60	Engineering and engineering trades
520	Μηχανική	0	0	0	0	1	1	2	0	0	0	0	0	1	1	2	0	Engineering and engineering trades
521	Μηχανική	218	115	333	29	8	7	15	0	27	8	35	6	253	130	383	35	Mechanics and metal work
522	Ηλεκτρολογία	111	73	184	10	45	26	71	3	30	9	39	4	186	108	294	17	Electricity and energy
523	Ηλεκτρονική και αυτοματισμοί	140	54	194	7	6	1	7	0	11	1	12	1	157	56	213	8	Electronics and automation
580	Αρχιτεκτονική και πολιτική μηχανική	182	281	463	42	27	36	63	10	13	12	25	2	222	329	551	54	Architecture and building
580	Αρχιτεκτονική και πολιτική μηχανική (γενικά)	61	82	143	15	0	0	0	0	7	3	10	1	68	85	153	16	Architecture and town planning (in general)
581	Αρχιτεκτονική	23	101	124	11	0	0	0	0	0	0	0	0	23	101	124	11	Architecture and town planning
582	Πολιτική μηχανική	98	98	196	16	27	36	63	10	6	9	15	1	131	143	274	27	Building and civil engineering

(Συνέχεται-cont'd)

ΤΡΙΤΟΒΑΘΜΙΑ ΕΚΠΑΙΔΕΥΣΗ
TERTIARY EDUCATION

ΠΙΝΑΚΑΣ 69 (συνέχ.). ΑΡΙΘΜΟΣ ΦΟΙΤΗΤΩΝ ΚΑΤΑ ΤΥΠΟ ΕΚΠΑΙΔΕΥΤΙΚΟΥ ΙΔΡΥΜΑΤΟΣ, ΚΑΛΟ ΣΠΟΥΔΩΝ, ΕΠΙΠΕΔΟ ΚΑΙ ΦΥΛΟ, 2010/2011
TABLE 69 (cont'd). NUMBER OF STUDENTS BY TYPE OF INSTITUTION, FIELD OF STUDY, LEVEL AND SEX, 2010/2011

ΠΑΝΕΠΙΣΤΗΜΙΑΚΑ ΙΔΡΥΜΑΤΑ-UNIVERSITY INSTITUTIONS

ISCED 97 ⁽¹⁾	Τύπος εκπαιδευτικού ιδρύματος και κλάδος σπουδών	Προπτυχιακό Undergraduates			Μεταπτυχιακό Postgraduates			Διδακτορικό Doctoral			Γενικό σύνολο Grand total			Type of institution and field of study		
		Ανδρες Γυναίκες Men Women		Σύνολο Total	Από τους οποίους ξένοι Of which foreigners		Ανδρες Γυναίκες Men Women		Σύνολο Total	Από τους οποίους ξένοι Of which foreigners		Ανδρες Γυναίκες Men Women			Σύνολο Total	
		32	87	119	2	0	0	3	4	7	0	0	35		91	126
620	Γεωργία, Δασολογία, Αλιεία	32	87	119	2	0	0	3	4	7	0	0	35	91	126	Agriculture, forestry, fishery
621	Γεωργία, κτηνοτροφία	32	87	119	2	0	0	3	4	7	0	0	35	91	126	Crop and livestock
720	Υγεία	189	513	702	27	7	11	18	6	18	24	2	202	542	744	Health
720	Υγεία	0	0	0	0	7	11	18	0	0	0	0	7	11	18	Health
723	Νοσηλεύτική και φροντίδα	189	513	702	27	0	0	0	6	18	24	2	195	531	726	Nursing and caring
850	Περιβαλλοντική προστασία	17	79	96	0	0	0	0	7	5	12	0	24	84	108	Environmental protection
851	Τεχνολογία περιβαλλοντικής προστασίας	17	79	96	0	0	0	0	7	5	12	0	24	84	108	Environmental protection technology
	Σύνολο Δημόσιων	2.081	4.988	7.069	850	954	1.407	2.361	279	296	575	56	3.314	6.691	10.005	Total of Public

(Συνέχεια-cont'd)

ΤΡΙΤΟΒΑΘΜΙΑ ΕΚΠΑΙΔΕΥΣΗ
TERTIARY EDUCATION

ΠΙΝΑΚΑΣ 69 (συνέχ.). ΑΡΙΘΜΟΣ ΦΟΙΤΗΤΩΝ ΚΑΤΑ ΤΥΠΟ ΕΚΠΑΙΔΕΥΤΙΚΟΥ ΙΔΡΥΜΑΤΟΣ, ΚΑΛΟ ΣΠΟΥΔΩΝ, ΕΠΙΠΕΔΟ ΚΑΙ ΦΥΛΟ, 2010/2011
TABLE 69 (cont'd). NUMBER OF STUDENTS BY TYPE OF INSTITUTION, FIELD OF STUDY, LEVEL AND SEX, 2010/2011

ΠΑΝΕΠΙΣΤΗΜΙΑΚΑ ΙΔΡΥΜΑΤΑ-UNIVERSITY INSTITUTIONS

ISCED 97 ⁽¹⁾	Τύπος εκπαιδευτικού ιδρύματος και κλάδος σπουδών	Προπτυχιακό Undergraduates				Μεταπτυχιακό Postgraduates				Διδακτορικό Doctoral				Γενικό σύνολο Grand total				Type of institution and field of study
		Ανδρες Men		Γυναίκες Women		Ανδρες Men		Γυναίκες Women		Ανδρες Men		Γυναίκες Women		Ανδρες Men		Γυναίκες Women		
		Σύνολο Total	Από τους οποίους ξένοι Of which foreigners	Σύνολο Total	Από τους οποίους ξένοι Of which foreigners	Σύνολο Total	Από τους οποίους ξένοι Of which foreigners	Σύνολο Total	Από τους οποίους ξένοι Of which foreigners	Σύνολο Total	Από τους οποίους ξένοι Of which foreigners	Σύνολο Total	Από τους οποίους ξένοι Of which foreigners	Σύνολο Total	Από τους οποίους ξένοι Of which foreigners			
ΙΔΙΩΤΙΚΑ ΕΚΠΑΙΔΕΥΤΙΚΑ ΙΔΡΥΜΑΤΑ - PRIVATE EDUCATIONAL INSTITUTIONS																		
140	Παιδαγωγικά	201	1.101	1.302	72	26	318	344	3	1	7	8	0	228	1.426	1.654	75	Teacher training and education
142	Επιστήμη της Παιδαγωγικής	0	0	0	0	8	122	130	1	1	7	8	0	9	129	138	1	Education science
143	Παιδαγωγικά - Προδημοτική Εκπαίδευση	8	363	371	25	0	0	0	0	0	0	0	0	8	363	371	25	Training for pre-school teachers
144	Παιδαγωγικά - Δημοτική Εκπαίδευση	193	738	931	47	8	146	154	2	0	0	0	0	201	884	1.085	49	Training for teachers at basic levels
145	Παιδαγωγικά - Μέση Εκπαίδευση	0	0	0	0	10	50	60	0	0	0	0	0	10	50	60	0	Training for teachers with subject specialisation
210	Τέχνες	402	616	1.018	97	0	0	0	0	0	0	0	0	402	616	1.018	97	Arts
212	Μουσική και υποκριτική	77	110	187	9	0	0	0	0	0	0	0	0	77	110	187	9	Music and performing arts
213	Οπτικοακουστική παραγωγή	260	314	574	66	0	0	0	0	0	0	0	0	260	314	574	66	Audio-visual techniques
214	Σχέδιο	65	192	257	22	0	0	0	0	0	0	0	0	65	192	257	22	Design
220	Ανθρωπιστικές Σπουδές	22	87	109	8	0	6	6	0	0	0	0	0	22	93	115	8	Humanities
222	Ξένες Γλώσσες	22	87	109	8	0	0	0	0	0	0	0	0	22	87	109	8	Foreign languages
225	Ιστορία Αρχαιολογία	0	0	0	0	0	6	6	0	0	0	0	0	0	6	6	0	History and archaeology

(Συνέχεται-cont'd)

ΤΡΙΤΟΒΑΘΜΙΑ ΕΚΠΑΙΔΕΥΣΗ
TERTIARY EDUCATION

ΠΙΝΑΚΑΣ 69 (συνέχ.). ΑΡΙΘΜΟΣ ΦΟΙΤΗΤΩΝ ΚΑΤΑ ΤΥΠΟ ΕΚΠΑΙΔΕΥΤΙΚΟΥ ΙΔΡΥΜΑΤΟΣ, ΚΑΛΟΣ ΣΠΟΥΔΩΝ, ΕΠΙΠΕΔΟ ΚΑΙ ΦΥΛΟ, 2010/2011
TABLE 69 (cont'd). NUMBER OF STUDENTS BY TYPE OF INSTITUTION, FIELD OF STUDY, LEVEL AND SEX, 2010/2011

ΠΑΝΕΠΙΣΤΗΜΙΑΚΑ ΙΔΡΥΜΑΤΑ-UNIVERSITY INSTITUTIONS

ISCED 97 ⁽¹⁾	Τύπος εκπαιδευτικού ιδρύματος και κλάδος σπουδών	Προπτυχιακό Undergraduates				Μεταπτυχιακό Postgraduates				Διδακτορικό Doctoral				Γενικό σύνολο Grand total				Τύπος of institution and field of study		
		Ανδρες Men		Γυναίκες Women		Από τους οποίους ξένοι Of which foreigners		Ανδρες Men		Γυναίκες Women		Από τους οποίους ξένοι Of which foreigners		Ανδρες Men		Γυναίκες Women			Από τους οποίους ξένοι Of which foreigners	
		Total	Total	Total	Total	Total	Total	Total	Total	Total	Total	Total	Total	Total	Total	Total	Total			
310	Κοινωνικές επιστήμες	125	241	366	59	50	164	214	14	0	0	0	0	0	175	405	580	73	Social and behavioural Science	
310	Κοινωνικές επιστήμες	13	21	34	2	0	0	0	0	0	0	0	0	0	13	21	34	2	Social and behavioural Science	
311	Ψυχολογία	65	168	233	20	17	116	133	1	0	0	0	0	0	82	284	366	21	Psychology	
313	Πολιτική Επιστήμη	30	41	71	23	33	48	81	13	0	0	0	0	0	63	89	152	36	Political science and civics	
314	Οικονομικά	17	11	28	14	0	0	0	0	0	0	0	0	17	11	28	14	Economics		
320	Δημοσιογραφία και βιβλιοθηκονομία	104	111	215	11	9	17	26	10	0	0	0	0	113	128	241	21	Journalism and information		
321	Δημοσιογραφία, μέσα μαζικής ενημέρωσης	104	111	215	11	9	17	26	10	0	0	0	0	113	128	241	21	Journalism and reporting		
340	Διοίκηση επιχειρήσεων και συναφή	1.608	1.073	2.681	803	445	588	1.033	231	0	0	0	0	2.053	1.661	3.714	1.034	Business and Administration		
340	Διοίκηση επιχειρήσεων και συναφή (γενικά)	626	466	1.092	290	325	347	672	218	0	0	0	0	951	813	1.764	508	Business and Administration (in general)		
341	Χονδρικές/Λιανικές πωλήσεις	27	3	30	3	19	14	33	5	0	0	0	0	46	17	63	8	Wholesale and retail sales Marketing, advertising, public relations		
342	διαφήμιση, δημόσιες σχέσεις	108	130	238	56	0	0	0	0	0	0	0	0	108	130	238	56			

(Συνέχεια-cont'd)

ΤΡΙΤΟΒΑΘΜΙΑ ΕΚΠΑΙΔΕΥΣΗ
TERTIARY EDUCATION

ΠΙΝΑΚΑΣ 69 (συνέχ.). ΔΡΙΘΜΟΣ ΦΟΙΤΗΤΩΝ ΚΑΤΑ ΤΥΠΟ ΕΚΠΑΙΔΕΥΤΙΚΟΥ ΙΔΡΥΜΑΤΟΣ, ΚΛΑΔΟ ΣΠΟΥΔΩΝ, ΕΠΙΠΕΔΟ ΚΑΙ ΦΥΛΟ, 2010/2011
TABLE 69 (cont'd). NUMBER OF STUDENTS BY TYPE OF INSTITUTION, FIELD OF STUDY, LEVEL AND SEX, 2010/2011

ΠΑΝΕΠΙΣΤΗΜΙΑΚΑ ΙΔΡΥΜΑΤΑ-UNIVERSITY INSTITUTIONS

ISCED 97 ⁽¹⁾	Τύπος εκπαιδευτικού ιδρύματος και κλάδος σπουδών	Προπτυχιακό Undergraduates				Μεταπτυχιακό Postgraduates				Διδακτορικό Doctoral				Γενικό σύνολο Grand total				Type of institution and field of study			
		Ανδρες Γυναίκες Men Women		Σύνολο Total		Από τους οποίους ξένοι Of which foreigners		Ανδρες Γυναίκες Men Women		Σύνολο Total		Από τους οποίους ξένοι Of which foreigners		Ανδρες Γυναίκες Men Women		Σύνολο Total					
		36	31	67	29	4	2	6	0	0	0	0	0	0	0	0	0		0	40	33
343	Χρηματοδοτικά, Τραπεζικά και Ασφαλιστικά	297	341	638	66	0	0	0	0	0	0	0	0	0	0	0	0	297	341	638	66
344	Λογιστικά	514	102	616	359	97	225	322	8	0	0	0	0	0	0	0	0	611	327	938	367
345	Διοίκηση και Διεύθυνση	144	203	347	70	0	0	0	0	0	0	0	0	0	0	0	0	144	203	347	70
380	Νομικά	144	203	347	70	0	0	0	0	0	0	0	0	0	0	0	0	144	203	347	70
420	Φυσιολογικές επιστήμες	17	35	52	2	0	0	0	0	0	0	0	0	0	0	0	0	17	35	52	2
421	Βιολογία και βιοχημική	87	52	139	20	0	0	0	0	0	0	0	0	0	0	0	0	87	52	139	20
440	Φυσικές επιστήμες	87	52	139	20	0	0	0	0	0	0	0	0	0	0	0	0	87	52	139	20
443	Γεωγραφία, γεωλογία, μετεωρολογία	403	118	521	46	0	0	0	0	0	0	0	0	0	0	0	0	403	118	521	46
480	Πληροφορική	403	118	521	46	0	0	0	0	0	0	0	0	0	0	0	0	403	118	521	46
481	Επιστήμη των Υπολογιστών	403	118	521	46	0	0	0	0	0	0	0	0	0	0	0	0	403	118	521	46
520	Μηχανική	1.042	31	1.073	94	25	0	25	7	0	0	0	0	0	0	0	0	1.067	31	1.098	101
521	Μηχανική	247	12	259	12	0	0	0	0	0	0	0	0	0	0	0	0	247	12	259	12
522	Ηλεκτρολογία	449	9	458	36	25	0	25	7	0	0	0	0	0	0	0	0	474	9	483	43

(Συνέχεια-cont'd)

ΤΡΙΤΟΒΑΘΜΙΑ ΕΚΠΑΙΔΕΥΣΗ
TERTIARY EDUCATION

ΠΙΝΑΚΑΣ 69 (συνέξ.). ΔΡΙΘΜΟΣ ΦΟΙΤΗΤΩΝ ΚΑΤΑ ΤΥΠΟ ΕΚΠΑΙΔΕΥΤΙΚΟΥ ΙΔΡΥΜΑΤΟΣ, ΚΛΑΔΟ ΣΠΟΥΔΩΝ, ΕΠΙΠΕΔΟ ΚΑΙ ΦΥΛΟ, 2010/2011
TABLE 69 (cont'd). NUMBER OF STUDENTS BY TYPE OF INSTITUTION, FIELD OF STUDY, LEVEL AND SEX, 2010/2011

ΠΑΝΕΠΙΣΤΗΜΙΑΚΑ ΙΔΡΥΜΑΤΑ-UNIVERSITY INSTITUTIONS

ISCED 97 ⁽¹⁾	Τύπος εκπαιδευτικού ιδρύματος και κλάδος σπουδών	Προπτυχιακό Undergraduates				Μεταπτυχιακό Postgraduates				Διδακτορικό Doctoral				Γενικό σύνολο Grand total				Type of institution and field of study
		Ανδρες Men		Γυναίκες Women		Ανδρες Men		Γυναίκες Women		Ανδρες Men		Γυναίκες Women		Ανδρες Men		Γυναίκες Women		
		Το σύνολο Total	Από τους οποίους ξένοι foreigners	Το σύνολο Total	Από τους οποίους ξένοι foreigners	Το σύνολο Total	Από τους οποίους ξένοι foreigners	Το σύνολο Total	Από τους οποίους ξένοι foreigners	Το σύνολο Total	Από τους οποίους ξένοι foreigners	Το σύνολο Total	Από τους οποίους ξένοι foreigners	Το σύνολο Total	Από τους οποίους ξένοι foreigners			
523	Ηλεκτρονική και αυτοματισμοί	198	10	208	44	0	0	0	0	0	0	0	0	198	10	208	44	Electronics and automation
525	Μηχανική οχημάτων, αεροσκαφών	148	0	148	2	0	0	0	0	0	0	0	0	148	0	148	2	Motorvehicles, ships and aircrafts
580	Αρχιτεκτονική και πολιτική μηχανική	626	231	857	93	0	0	0	0	0	0	0	0	626	231	857	93	Architecture and building
581	Αρχιτεκτονική	173	167	340	51	0	0	0	0	0	0	0	0	173	167	340	51	Architecture and town planning
582	Πολιτική μηχανική	453	64	517	42	0	0	0	0	0	0	0	0	453	64	517	42	Building and civil engineering
720	Υγεία	420	586	1.006	85	0	0	0	0	0	0	0	0	420	586	1.006	85	Health
723	Νοσηλευτική και φροντίδα	359	487	846	83	0	0	0	0	0	0	0	0	359	487	846	83	Nursing and caring
726	Θεραπεία και επανάρθωση	61	99	160	2	0	0	0	0	0	0	0	0	61	99	160	2	Therapy and rehabilitation
760	Κοινωνικές υπηρεσίες	91	296	387	6	0	0	0	0	0	0	0	0	91	296	387	6	Social services
762	Κοινωνική εργασία, σύμβουλοι	91	296	387	6	0	0	0	0	0	0	0	0	91	296	387	6	Social work and counseling
	Σύνολο Ιδιωτικών	5.292	4.781	10.073	1.466	555	1.093	1.648	265	1	7	8	0	5.848	5.881	11.729	1.731	Total of Private
	ΓΕΝΙΚΟ ΣΥΝΟΛΟ	7.373	9.769	17.142	2.316	1.509	2.500	4.009	1.133	280	303	583	56	9.162	12.572	21.734	3.505	GRAND TOTAL

(1) Διεθνές σύστημα ταξινόμησης της εκπαίδευσης, κλάδοι σπουδών, ISCED97, UNESCO

(1) International standard classification of education, fields of study, ISCED97, UNESCO

ΤΡΙΤΟΒΑΘΜΙΑ ΕΚΠΑΙΔΕΥΣΗ
TERTIARY EDUCATION

ΠΙΝΑΚΑΣ 70. ΑΡΙΘΜΟΣ ΑΠΟΦΟΙΤΩΝ ΚΑΤΑ ΤΥΠΟ ΕΚΠΑΙΔΕΥΤΙΚΟΥ ΙΔΡΥΜΑΤΟΣ, ΚΛΑΔΟ ΣΠΟΥΔΩΝ, ΕΠΙΠΕΔΟ ΚΑΙ ΦΥΛΟ, 2009/2010
TABLE 70. NUMBER OF GRADUATES BY TYPE OF INSTITUTION, FIELD OF STUDY, LEVEL AND SEX, 2009/2010

ΠΑΝΕΠΙΣΤΗΜΙΑΚΑ ΙΔΡΥΜΑΤΑ - UNIVERSITY INSTITUTIONS

ISCED 97 ⁽¹⁾	Τύπος εκπαιδευτικού ιδρύματος και κλάδος σπουδών	Προπτυχιακό Undergraduates		Μεταπτυχιακό Postgraduates		Διδακτορικό Doctoral		Γενικό σύνολο Grand total		Type of institution and field of study				
		Άντρες Men	Γυναίκες Women	Σύνολο Total	Άντρες Men	Γυναίκες Women	Σύνολο Total	Άντρες Men	Γυναίκες Women		Σύνολο Total			
ΔΗΜΟΣΙΑ ΕΚΠΑΙΔΕΥΤΙΚΑ ΙΔΡΥΜΑΤΑ - PUBLIC EDUCATIONAL INSTITUTIONS														
140	Παιδαγωγικά	24	115	139	40	87	127	4	4	8	68	206	274	Teacher training and education
142	Επιστήμη της Παιδαγωγικής	0	0	0	22	55	77	1	1	2	23	56	79	Education science
143	Παιδαγωγικά - Προδημοτική εκπαίδευση	0	55	55	0	0	0	0	0	0	0	55	55	Training for pre-school teachers
144	Παιδαγωγικά - Δημοτική εκπαίδευση	24	60	84	0	0	0	0	0	0	24	60	84	Training for teachers at basic levels
145	Παιδαγωγικά - Μέση εκπαίδευση	0	0	0	18	32	50	3	3	6	21	35	56	Training for teachers with subject specialisation
220	Ανθρωπιστικές Σπουδές	27	198	225	5	18	23	0	1	1	32	217	249	Humanities
220	Ανθρωπιστικές Σπουδές	0	0	0	1	1	2	0	0	0	1	1	2	Humanities
222	Ξένες Γλώσσες	7	53	60	0	5	5	0	1	1	7	59	66	Foreign languages
223	Ελληνικές Σπουδές	5	36	41	3	5	8	0	0	0	8	41	49	Mother tongue
224	Ιστορία, Φιλοσοφία και συναφής κλάδοι	3	36	39	0	3	3	0	0	0	3	39	42	History, philosophy and related subjects
225	Ιστορία και αρχαιολογία	10	48	58	1	4	5	0	0	0	11	52	63	History and archaeology
226	Φιλοσοφία	2	25	27	0	0	0	0	0	0	2	25	27	Philosophy and ethics
310	Κοινωνικές επιστήμες	45	140	185	5	21	26	2	0	2	52	161	213	Social and behavioural Science
311	Ψυχολογία	10	25	35	1	14	15	0	0	0	11	39	50	Psychology
312	Κοινωνιολογία και πολιτιστικές επιστήμες	2	31	33	2	7	9	0	0	0	4	38	42	Sociology and cultural studies
313	Πολιτικές επιστήμες	9	19	28	0	0	0	2	0	2	11	19	30	Political science and civics
314	Οικονομικά	24	65	89	2	0	2	0	0	0	26	65	91	Economics
340	Διοίκηση επιχειρήσεων και συναφή	40	62	102	89	131	220	3	1	4	132	194	326	Business and Administration
340	Διοίκηση επιχειρήσεων και συναφή	0	0	0	48	48	96	0	0	0	48	48	96	Business and Administration

(Συνέχεια-cont'd)

ΤΡΙΤΟΒΑΘΜΙΑ ΕΚΠΑΙΔΕΥΣΗ
TERTIARY EDUCATION

ΠΙΝΑΚΑΣ 70 (συνέχ.). ΑΡΙΘΜΟΣ ΑΠΟΦΟΙΤΩΝ ΚΑΤΑ ΤΥΠΟ ΕΚΠΑΙΔΕΥΤΙΚΟΥ ΙΔΡΥΜΑΤΟΣ, ΚΛΑΣΣΟ ΣΠΟΥΔΩΝ, ΕΠΙΠΕΔΟ ΚΑΙ ΦΥΛΟ, 2009/2010
TABLE 70 (cont'd). NUMBER OF GRADUATES BY TYPE OF INSTITUTION, FIELD OF STUDY, LEVEL AND SEX, 2009/2010

ΠΑΝΕΠΙΣΤΗΜΙΑΚΑ ΙΔΡΥΜΑΤΑ - UNIVERSITY INSTITUTIONS

ISCED 97 ⁽¹⁾	Τύπος εκπαίδευτικού ιδρύματος και κλάδος σπουδών	Προπτυχιακό Undergraduates		Μεταπτυχιακό Postgraduates		Διδακτορικό Doctoral		Γενικό σύνολο Grand total		Type of institution and field of study			
		Άντρες Men	Γυναίκες Women	Σύνολο Total	Άντρες Men	Γυναίκες Women	Σύνολο Total	Άντρες Men	Γυναίκες Women		Σύνολο Total		
342	Μάρκετινγκ, διαφήμιση, δημόσιες σχέσεις	8	7	15	0	0	0	0	8	7	15	Marketing, advertising, public relations	
343	Χρηματοδοτικά, Τραπεζικά και Φορολογικά	9	5	14	9	19	0	0	18	24	42	Finance, banking, insurance Accounting and taxation	
344	Λογιστικά	21	47	68	0	0	0	0	21	47	68	Management and administration	
345	Διοίκηση και Διεύθυνση	2	3	5	32	64	3	1	37	68	105		
420	Φυσιωγνωστικές επιστήμες	0	0	0	5	12	17	1	5	13	18	Life Science	
421	Βιολογία, βιοχημεία	0	0	0	5	12	17	1	5	13	18	Biology and biochemistry	
440	Φυσικές επιστήμες	12	29	41	4	7	11	2	17	38	55	Physical sciences	
441	Φυσική	10	14	24	4	4	8	1	15	18	33	Physics	
442	Χημεία	2	15	17	0	3	3	2	2	20	22	Chemistry	
460	Μαθηματικά και στατιστική	14	28	42	4	4	8	1	19	33	52	Mathematics and statistics	
460	Μαθηματικά και στατιστική	3	14	17	0	0	0	0	3	14	17	Mathematics and statistics	
461	Μαθηματικά	11	14	25	2	0	2	1	14	14	28	Mathematics	
462	Στατιστική	0	0	0	2	4	6	1	2	5	7	Statistics	
480	Πληροφορική	28	26	54	9	16	25	1	42	43	85	Computing	
481	Επιστήμη των Υπολογιστών	28	26	54	9	16	25	1	42	43	85	Computer science	
520	Μηχανική	46	23	69	11	3	14	2	59	26	85	Engineering and engineering trades	
521	Μηχανολογία	14	11	25	6	1	7	0	20	12	32	Mechanics and metal work	
522	Ηλεκτρολογία και ενέργεια	22	11	33	3	2	5	1	26	13	39	Electricity and energy	
523	Ηλεκτρονική και αυτοματισμοί	10	1	11	2	0	2	1	13	1	14	Electronics and automation	
580	Αρχιτεκτονική και πολιτική μαχανική	18	46	64	9	9	18	1	28	55	83	Architecture and building	
581	Αρχιτεκτονική	4	23	27	0	0	0	0	4	23	27	Architecture and town planning	
582	Πολιτική μηχανική	14	23	37	9	9	18	1	24	32	56	Building and civil engineering	
860	Υπηρεσίες ασφάλειας	0	0	0	7	6	13	0	7	6	13	Security services	
862	Επαγγελματική υγεία και Σύνολο Δημόσιων	0	0	0	7	6	13	0	7	6	13	Occupational health and safety	
		254	667	921	188	314	502	11	30	461	992	1.453	Total of Public

(Συνέχεια-cont'd)

ΤΡΙΤΟΒΑΘΜΙΑ ΕΚΠΑΙΔΕΥΣΗ
TERTIARY EDUCATION

ΠΙΝΑΚΑΣ 70 (συνέχ.). ΑΡΙΘΜΟΣ ΑΠΟΦΟΙΤΩΝ ΚΑΤΑ ΤΥΠΟ ΕΚΠΑΙΔΕΥΤΙΚΟΥ ΙΔΡΥΜΑΤΟΣ, ΚΛΑΔΟ ΣΠΟΥΔΩΝ, ΕΠΙΠΕΔΟ ΚΑΙ ΦΥΛΟ, 2009/2010
TABLE 70 (cont'd). NUMBER OF GRADUATES BY TYPE OF INSTITUTION, FIELD OF STUDY, LEVEL AND SEX, 2009/2010

ΠΑΝΕΠΙΣΤΗΜΙΑΚΑ ΙΔΡΥΜΑΤΑ - UNIVERSITY INSTITUTIONS

ISCED 97 ⁽¹⁾	Τύπος εκπαιδευτικού ιδρύματος και κλάδος σπουδών	Προπτυχιακό Undergraduates		Μεταπτυχιακό Postgraduates		Διδακτορικό Doctoral		Γενικό σύνολο Grand total		Type of institution and field of study				
		Άντρες Men	Γυναίκες Women	Σύνολο Total	Άντρες Men	Γυναίκες Women	Σύνολο Total	Άντρες Men	Γυναίκες Women		Σύνολο Total			
ΙΔΙΩΤΙΚΑ ΕΚΠΑΙΔΕΥΤΙΚΑ ΙΔΡΥΜΑΤΑ - PRIVATE EDUCATIONAL INSTITUTIONS														
140	Παιδαγωγικά	15	194	209	2	56	58	0	0	0	17	250	267	Teacher training and education
142	Επιστήμη της Παιδαγωγικής	0	0	0	0	10	10	0	0	0	0	10	10	Education science
143	Παιδαγωγικά - Προδημοτική εκπαίδευση	0	80	80	0	0	0	0	0	0	0	0	80	Training for pre-school teachers Training for teachers at basic levels
144	Παιδαγωγικά - Δημοτική εκπαίδευση	15	114	129	2	46	48	0	0	0	17	160	177	
210	Τέχνες	45	84	129	0	0	0	0	0	0	45	84	129	Arts
212	Μουσική και υποκριτική	2	10	12	0	0	0	0	0	0	2	10	12	Music and performing arts
213	Οπτικοακουστική παραγωγή	35	44	79	0	0	0	0	0	0	35	44	79	Audio-visual techniques
214	Σχέδιο	8	30	38	0	0	0	0	0	0	8	30	38	Design
220	Ανθρωπιστικές Σπουδές	1	23	24	0	0	0	0	0	0	1	23	24	Humanities
222	Ξένες Γλώσσες	1	23	24	0	0	0	0	0	0	1	23	24	Foreign languages
310	Κοινωνικές επιστήμες	13	43	56	0	2	2	0	0	0	13	45	58	Social and behavioural Science
310	Κοινωνικές επιστήμες	3	19	22	0	0	0	0	0	0	3	19	22	Social and behavioural Science
311	Ψυχολογία	8	15	23	0	0	0	0	0	0	8	15	23	Psychology
313	Πολιτικές επιστήμες	2	6	8	0	2	2	0	0	0	2	8	10	Political science and civics
314	Οικονομικά	0	3	3	0	0	0	0	0	0	0	3	3	Economics
320	Δημοσιογραφία και βιβλιοθηκονομία	18	17	35	0	1	1	0	0	0	18	18	36	Journalism and information
321	Δημοσιογραφία, M.M.E.	18	17	35	0	1	1	0	0	0	18	18	36	Journalism and reporting
340	Διοίκηση επιχειρήσεων και συναφή	157	167	324	44	105	149	0	0	0	201	272	473	Business and Administration
340	Διοίκηση επιχειρήσεων και συναφή (γενικά)	29	42	71	17	7	24	0	0	0	46	49	95	Business and Administration (in general)
342	Μάρκετινγκ, διαφήμιση, δημόσιες σχέσεις	28	35	63	2	1	3	0	0	0	30	36	66	Marketing, advertising, public relations
343	Χρηματοδοτικά, Γραπείζικά και Φορολογικά	10	16	26	2	1	3	0	0	0	12	17	29	Finance, banking, insurance

(Συνέχεια-cont'd)

ΤΡΙΤΟΒΑΘΜΙΑ ΕΚΠΑΙΔΕΥΣΗ
TERTIARY EDUCATION

ΠΙΝΑΚΑΣ 70 (συνέχ.). ΑΡΙΘΜΟΣ ΑΠΟΦΟΙΤΩΝ ΚΑΤΑ ΤΥΠΟ ΕΚΠΑΙΔΕΥΤΙΚΟΥ ΙΔΡΥΜΑΤΟΣ, ΚΛΑΔΟ ΣΠΟΥΔΩΝ, ΕΠΙΠΕΔΟ ΚΑΙ ΦΥΛΟ, 2009/2010
TABLE 70 (cont'd). NUMBER OF GRADUATES BY TYPE OF INSTITUTION, FIELD OF STUDY, LEVEL AND SEX, 2009/2010

ΠΑΝΕΠΙΣΤΗΜΙΑΚΑ ΙΔΡΥΜΑΤΑ - UNIVERSITY INSTITUTIONS

ISCED 97 ⁽¹⁾	Τύπος εκταδευτικού ιδρύματος και κλάδος σπουδών	Προπτυχιακό Undergraduates		Μεταπτυχιακό Postgraduates		Διδακτορικό Doctoral		Γενικό σύνολο Grand total		Type of institution and field of study		
		Άντρες Men	Γυναίκες Women	Σύνολο Total	Άντρες Men	Γυναίκες Women	Σύνολο Total	Άντρες Men	Γυναίκες Women		Σύνολο Total	
344	Λογιστικά	24	39	63	0	0	0	0	24	39	63	Accounting and taxation
345	Διοίκηση και Διεύθυνση	66	35	101	23	96	119	0	89	131	220	Management and administration
380	Νομικά	13	22	35	0	0	0	0	13	22	35	Law
380	Νομικά	13	22	35	0	0	0	0	13	22	35	Law
440	Φυσικές επιστήμες	6	5	11	0	0	0	0	6	5	11	Physical sciences
443	Γεωγραφία, γεωλογία, μετεωρολογία	6	5	11	0	0	0	0	6	5	11	Earth science
480	Πληροφορική	44	23	67	0	0	0	0	44	23	67	Computing
481	Επιστήμη των Υπολογιστών	44	23	67	0	0	0	0	44	23	67	Computer science
520	Μηχανική	100	1	101	10	0	0	0	110	1	111	Engineering and engineering trades
521	Μηχανολογία	31	1	32	0	0	0	0	31	1	32	Mechanics and metal work
522	Ηλεκτρολογία και ενέργεια	43	0	43	10	0	10	0	53	0	53	Electricity and energy
523	Ηλεκτρονική και αυτοματισμοί	11	0	11	0	0	0	0	11	0	11	Electronics and automation
525	Μηχανική οχημάτων, πλοίων και αεροσκαφών	15	0	15	0	0	0	0	15	0	15	Motor vehicles, ships and aircrafts
580	Αρχιτεκτονική και πολιτική μαχανική	28	13	41	0	0	0	0	28	13	41	Architecture and building
581	Αρχιτεκτονική	2	3	5	0	0	0	0	2	3	5	Architecture and town planning
582	Πολιτική μηχανική	26	10	36	0	0	0	0	26	10	36	Building and civil engineering
720	Υγεία	11	16	27	0	0	0	0	11	16	27	Health
723	Νοσηλευτική και φροντίδα	11	16	27	0	0	0	0	11	16	27	Nursing and caring
760	Κοινωνικές υπηρεσίες	6	24	30	0	0	0	0	6	24	30	Social services
762	Κοινωνική εργασία, σύμβουλοι	6	24	30	0	0	0	0	6	24	30	Social work and counseling
	Σύνολο Ιδιωτικών	457	632	1.089	56	164	220	0	513	796	1.309	Total of Private
	ΓΕΝΙΚΟ ΣΥΝΟΛΟ	711	1.299	2.010	244	478	722	19	974	1.788	2.762	ΓΕΝΙΚΟ ΣΥΝΟΛΟ

(1) Διεθνές σύστημα ταξινόμησης της εκπαίδευσης, κλάδοι σπουδών, ISCED97, UNESCO

(1) International standard classification of education, fields of study, ISCED97, UNESCO

ΤΡΙΤΟΒΑΘΜΙΑ ΕΚΠΑΙΔΕΥΣΗ
TERTIARY EDUCATION

ΠΙΝΑΚΑΣ 71α. ΑΡΙΘΜΟΣ ΑΠΟΦΟΙΤΩΝ ΚΑΤΑ ΤΥΠΟ ΕΚΠΑΙΔΕΥΤΙΚΟΥ ΙΔΡΥΜΑΤΟΣ, ΗΛΙΚΙΑ, ΕΠΙΠΕΔΟ ΚΑΙ ΦΥΛΟ, 2009/2010
TABLE 71a. NUMBER OF GRADUATES BY TYPE OF INSTITUTION, AGE, LEVEL AND SEX, 2009/2010

ΠΑΝΕΠΙΣΤΗΜΙΑΚΑ ΙΔΡΥΜΑΤΑ - UNIVERSITY INSTITUTIONS

Τύπος εκπαιδευτικού ιδρύματος και ηλικία φοιτητών	Προπτυχιακό Undergraduates			Μεταπτυχιακό Postgraduates			Διδακτορικό Doctoral			Γενικό σύνολο Grand total			Type of institution and age of students
	Άνδρες Men	Γυναίκες Women	Σύνολο Total	Άνδρες Men	Γυναίκες Women	Σύνολο Total	Άνδρες Men	Γυναίκες Women	Σύνολο Total	Άνδρες Men	Γυναίκες Women	Σύνολο Total	
ΔΗΜΟΣΙΑ													PUBLIC
20 χρονών	5	74	79	0	0	0	0	0	0	5	74	79	20 years
21 "	17	402	419	0	1	1	0	0	0	17	403	420	21 "
22 "	44	113	157	0	8	8	0	0	0	44	121	165	22 "
23 "	113	43	156	6	55	61	0	0	0	119	98	217	23 "
24 "	37	16	53	11	41	52	0	0	0	48	57	105	24 "
25 "	13	4	17	15	32	47	0	0	0	28	36	64	25 "
26 "	7	2	9	15	21	36	0	0	0	22	23	45	26 "
27 "	3	1	4	15	14	29	1	2	3	19	17	36	27 "
28 "	2	1	3	8	13	21	0	2	2	10	16	26	28 "
29 "	2	3	5	14	14	28	0	1	1	16	18	34	29 "
30-34 "	9	2	11	36	31	67	11	2	13	56	35	91	30-34 "
35-39 "	0	3	3	31	44	75	5	3	8	36	50	86	35-39 "
40+ "	2	1	3	37	40	77	2	1	3	41	42	83	40+ "
Δε δηλώθηκε	0	2	2	0	0	0	0	0	0	0	2	2	Not stated
Σύνολο Δημόσιων	254	667	921	188	314	502	19	11	30	461	992	1.453	Total of Public
Από τους οποίους ξένοι	30	46	76	41	32	73	3	0	3	74	78	152	Of which foreigners (Συνέχεια-contin.)

ΤΡΙΤΟΒΑΘΜΙΑ ΕΚΠΑΙΔΕΥΣΗ
TERTIARY EDUCATION

ΠΙΝΑΚΑΣ 71α (συνέχ.). ΑΡΙΘΜΟΣ ΑΠΟΦΟΙΤΩΝ ΚΑΤΑ ΤΥΠΟ ΕΚΠΑΙΔΕΥΤΙΚΟΥ ΙΔΡΥΜΑΤΟΣ, ΗΛΙΚΙΑ, ΕΠΙΠΕΔΟ ΚΑΙ ΦΥΛΟ, 2009/2010
TABLE 71a (cont'd). NUMBER OF GRADUATES BY TYPE OF INSTITUTION, AGE, LEVEL AND SEX, 2009/2010

ΠΑΝΕΠΙΣΤΗΜΙΑΚΑ ΙΔΡΥΜΑΤΑ - UNIVERSITY INSTITUTIONS

Τύπος εκπαιδευτικού ιδρύματος και ηλικία φοιτητών	Προπτυχιακό Undergraduates			Μεταπτυχιακό Postgraduates			Διδακτορικό Doctoral			Γενικό σύνολο Grand total			Type of institution and age of students
	Άντρες Men	Γυναίκες Women	Σύνολο Total	Άντρες Men	Γυναίκες Women	Σύνολο Total	Άντρες Men	Γυναίκες Women	Σύνολο Total	Άντρες Men	Γυναίκες Women	Σύνολο Total	
ΙΔΙΩΤΙΚΑ													PRIVATE
20 χρόνων	9	102	111	0	0	0	0	0	0	9	102	111	20 years
21 "	25	196	221	0	0	0	0	0	0	25	196	221	21 "
22 "	63	119	182	0	11	11	0	0	0	63	130	193	22 "
23 "	110	61	171	1	18	19	0	0	0	111	79	190	23 "
24 "	90	46	136	3	25	28	0	0	0	93	71	164	24 "
25 "	63	22	85	4	14	18	0	0	0	67	36	103	25 "
26 "	35	16	51	12	10	22	0	0	0	47	26	73	26 "
27 "	12	9	21	5	16	21	0	0	0	17	25	42	27 "
28 "	12	7	19	5	17	22	0	0	0	17	24	41	28 "
29 "	10	3	13	4	9	13	0	0	0	14	12	26	29 "
30-34 "	15	21	36	8	22	30	0	0	0	23	43	66	30-34 "
35-39 "	7	10	17	6	9	15	0	0	0	13	19	32	35-39 "
40+ "	3	7	10	8	13	21	0	0	0	11	20	31	40+ "
Δε δηλώθηκε	3	13	16	0	0	0	0	0	0	3	13	16	Not stated
Σύνολο Ιδιωτικών	457	632	1.089	56	164	220	0	0	0	513	796	1.309	Total of Private
<i>Από τους οποίους ξένοι</i>	<i>40</i>	<i>61</i>	<i>101</i>	<i>16</i>	<i>8</i>	<i>24</i>	<i>0</i>	<i>0</i>	<i>0</i>	<i>56</i>	<i>69</i>	<i>125</i>	<i>Of which foreigners</i>

(Συνέχεια-cont'd)

ΤΡΙΤΟΒΑΘΜΙΑ ΕΚΠΑΙΔΕΥΣΗ
TERTIARY EDUCATION

ΠΙΝΑΚΑΣ 71α (συνέχ.). ΑΡΙΘΜΟΣ ΑΠΟΦΟΙΤΩΝ ΚΑΤΑ ΤΥΠΟ ΕΚΠΑΙΔΕΥΤΙΚΟΥ ΙΔΡΥΜΑΤΟΣ, ΗΛΙΚΙΑ, ΕΠΙΠΕΔΟ ΚΑΙ ΦΥΛΟ, 2009/2010
TABLE 71a (cont'd). NUMBER OF GRADUATES BY TYPE OF INSTITUTION, AGE, LEVEL AND SEX, 2009/2010

ΠΑΝΕΠΙΣΤΗΜΙΑΚΑ ΙΔΡΥΜΑΤΑ - UNIVERSITY INSTITUTIONS

Τύπος εκπαιδευτικού ιδρύματος και ηλικία φοιτητών	Προπτυχιακό Undergraduates				Μεταπτυχιακό Postgraduates				Διδακτορικό Doctoral				Γενικό σύνολο Grand total				Type of institution and age of students
	Ανδρες Men		Γυναίκες Women		Ανδρες Men		Γυναίκες Women		Ανδρες Men		Γυναίκες Women		Ανδρες Men		Γυναίκες Women		
	Σύνολο Total	Σύνολο Total	Σύνολο Total	Σύνολο Total	Σύνολο Total	Σύνολο Total	Σύνολο Total	Σύνολο Total	Σύνολο Total	Σύνολο Total	Σύνολο Total	Σύνολο Total	Σύνολο Total	Σύνολο Total			
ΔΗΜΟΣΙΑ ΚΑΙ ΙΔΙΩΤΙΚΑ	PUBLIC AND PRIVATE																
20 χρόνων	14	176	190	0	0	0	0	0	0	0	0	0	14	176	190	20 years	
21 "	42	598	640	0	1	1	0	0	0	0	0	42	599	641	21 "		
22 "	107	232	339	0	19	19	0	0	0	0	0	107	251	358	22 "		
23 "	223	104	327	7	73	80	0	0	0	0	0	230	177	407	23 "		
24 "	127	62	189	14	66	80	0	0	0	0	0	141	128	269	24 "		
25 "	76	26	102	19	46	65	0	0	0	0	0	95	72	167	25 "		
26 "	42	18	60	27	31	58	0	0	0	0	0	69	49	118	26 "		
27 "	15	10	25	20	30	50	1	2	3	3	3	36	42	78	27 "		
28 "	14	8	22	13	30	43	0	2	2	2	2	27	40	67	28 "		
29 "	12	6	18	18	23	41	0	1	1	1	1	30	30	60	29 "		
30-34 "	24	23	47	44	53	97	11	2	13	2	2	79	78	157	30-34 "		
35-39 "	7	13	20	37	53	90	5	3	8	3	3	49	69	118	35-39 "		
40+ "	5	8	13	45	53	98	2	1	3	1	1	52	62	114	40+ "		
Δε δηλώθηκε	3	15	18	0	0	0	0	0	0	0	0	3	15	18	Not stated		
ΓΕΝΙΚΟ ΣΥΝΟΛΟ	711	1.299	2.010	244	478	722	19	11	30	19	11	974	1.788	2.762	GRAND TOTAL		
<i>Από τους οποίους ξένοι</i>	70	107	177	57	40	97	3	0	3	3	0	130	147	277	<i>Of which foreigners</i>		

ΤΡΙΤΟΒΑΘΜΙΑ ΕΚΠΑΙΔΕΥΣΗ
TERTIARY EDUCATION

ΠΙΝΑΚΑΣ 71β1. ΑΡΙΘΜΟΣ ΚΥΠΡΙΩΝ ΑΠΟΦΟΙΤΩΝ ΚΑΤΑ ΤΥΠΟ ΕΚΠΑΙΔΕΥΤΙΚΟΥ ΙΔΡΥΜΑΤΟΣ, ΚΟΙΝΟΤΗΤΑ/ΘΡΗΣΚΕΥΤΙΚΗ ΟΜΑΔΑ, ΕΠΙΠΕΔΟ ΚΑΙ ΦΥΛΟ, 2009/2010

TABLE 71b1. NUMBER OF CYPRIOTS GRADUATES BY TYPE OF INSTITUTION, COMMUNITY/RELIGIOUS GROUP, LEVEL AND SEX, 2009/2010

ΠΑΝΕΠΙΣΤΗΜΙΑΚΑ ΙΔΡΥΜΑΤΑ - UNIVERSITY INSTITUTIONS

Τύπος εκπαιδευτικού ιδρύματος και κοινότητα/θρησκευτική ομάδα φοιτητών	Προπτυχιακό Undergraduates		Μεταπτυχιακό Postgraduates		Διδακτορικό Doctoral		Γενικό σύνολο Grand total			Type of institution and community/religious group of students			
	Άντρες Men	Γυναίκες Women	Σύνολο Total	Άντρες Men	Γυναίκες Women	Σύνολο Total	Άντρες Men	Γυναίκες Women	Σύνολο Total				
	ΔΗΜΟΣΙΑ											PUBLIC	
Ελληνοκύπριοι	216	609	825	144	278	422	16	10	26	376	897	1.273	Greek Cypriots
Τουρκοκύπριοι	1	2	3	0	0	0	0	0	0	1	2	3	Turkish Cypriots
Αρμένιοι	0	1	1	0	2	2	0	0	0	0	3	3	Armenians
Μαρωνίτες	5	9	14	3	1	4	0	1	1	8	11	19	Maronities
Λατίνοι	2	0	2	0	1	1	0	0	0	2	1	3	Latins
Σύνολο	224	621	845	147	282	429	16	11	27	387	914	1.301	Total
ΙΔΙΩΤΙΚΑ													PRIVATE
Ελληνοκύπριοι	415	567	982	40	156	196	0	0	0	455	723	1.178	Greek Cypriots
Τουρκοκύπριοι	2	4	6	0	0	0	0	0	0	2	4	6	Turkish Cypriots
Σύνολο	417	571	988	40	156	196	0	0	0	457	727	1.184	Total
ΣΥΝΟΛΟ	641	1.192	1.833	187	438	625	16	11	27	844	1.641	2.485	TOTAL

ΤΡΙΤΟΒΑΘΜΙΑ ΕΚΠΑΙΔΕΥΣΗ
TERTIARY EDUCATION

ΠΙΝΑΚΑΣ 71b2. ΑΡΙΘΜΟΣ ΞΕΝΩΝ ΑΠΟΦΟΙΤΩΝ ΚΑΤΑ ΤΥΠΟ ΕΚΠΑΙΔΕΥΤΙΚΟΥ ΙΔΡΥΜΑΤΟΣ, ΧΩΡΑ ΥΠΗΚΟΟΤΗΤΑΣ, ΕΠΙΠΕΔΟ ΚΑΙ ΦΥΛΟ, 2009/2010
TABLE 71b2. NUMBER OF FOREIGN GRADUATES BY TYPE OF INSTITUTION, COUNTRY OF NATIONALITY, LEVEL AND SEX, 2009/2010

ΠΑΝΕΠΙΣΤΗΜΙΑΚΑ ΙΔΡΥΜΑΤΑ - UNIVERSITY INSTITUTIONS

Τύπος εκπαιδευτικού ιδρύματος και χώρα υπηκοότητας	Προπτυχιακό Undergraduates		Μεταπτυχιακό Postgraduates		Διδακτορικό Doctoral		Γενικό σύνολο Grand total		Type of institution and country of nationality	
	Άντρες Men	Γυναίκες Women	Σύνολο Total	Άντρες Men	Γυναίκες Women	Σύνολο Total	Άντρες Men	Γυναίκες Women		Σύνολο Total
ΔΗΜΟΣΙΑ									PUBLIC	
Χώρες Ευρωπαϊκής Ένωσης									European Union countries	
Γαλλία	0	0	0	1	1	0	0	1	France	
Γερμανία	0	0	0	0	0	1	1	0	Germany	
Ελλάδα	29	42	71	35	60	2	66	67	Greece	
Hv. Βασίλειο	0	1	1	0	0	0	0	1	Un. Kingdom	
Ρουμανία	0	1	1	0	0	0	0	1	Romania	
Σύνολο	29	44	73	35	61	3	67	70	Total	
Άλλες χώρες									Other countries	
Αίγυπτος	0	0	0	0	1	0	0	1	Egypt	
Αιθιοπία	0	0	0	1	1	0	1	0	Ethiopia	
Αλβανία	1	2	3	0	0	0	1	2	Albania	
Βοσνία - Ερζεγοβίνη	0	0	0	0	1	0	0	1	Bosnia and Herzegovina	
H.Π.Α.	0	0	0	1	1	0	1	0	U.S.A.	
Ιράν	0	0	0	2	3	0	2	3	Iran	
Μπαγκλαντές	0	0	0	1	1	0	1	0	Bangladesh	
Ουζμπεκιστάν	0	0	0	1	1	0	1	0	Uzbekistan	
Ρωσσία	0	0	0	0	1	0	0	1	Russia	
Σύνολο	1	2	3	6	12	0	7	8	Total	
Σύνολο Δημοσίων	30	46	76	41	73	3	74	78	Total of Public	
ΙΔΙΩΤΙΚΑ									PRIVATE	
Χώρες Ευρωπαϊκής Ένωσης									European Union countries	
Βουλγαρία	4	8	12	1	0	0	5	8	Boulgaria	
Ελλάδα	6	7	13	0	2	0	6	9	Greece	
Hv. Βασίλειο	1	3	4	0	0	0	1	3	Un. Kingdom	
Πολωνία	0	1	1	0	0	0	0	1	Poland	
Ρουμανία	0	4	4	0	0	0	0	4	Romania	
Σλοβακία	0	0	0	1	1	0	1	1	Slovak Republic	
Σουηδία	0	1	1	0	0	0	0	1	Sweden	
Σύνολο	11	24	35	2	3	0	13	27	Total	

(Συνέχεια-Cont'd)

ΤΡΙΤΟΒΑΘΜΙΑ ΕΚΠΑΙΔΕΥΣΗ
TERTIARY EDUCATION

ΠΙΝΑΚΑΣ 71b2 (συνέχ.). ΑΡΙΘΜΟΣ ΞΕΝΩΝ ΑΠΟΦΟΙΤΩΝ ΚΑΤΑ ΤΥΠΟ ΕΚΠΑΙΔΕΥΤΙΚΟΥ ΙΔΡΥΜΑΤΟΣ, ΧΩΡΑ ΥΠΗΚΟΟΤΗΤΑΣ, ΕΠΙΠΕΔΟ ΚΑΙ ΦΥΛΟ, 2009/2010
TABLE 71b2 (cont'd). NUMBER OF FOREIGN GRADUATES BY TYPE OF INSTITUTION, COUNTRY OF NATIONALITY, LEVEL AND SEX, 2009/2010

ΠΑΝΕΠΙΣΤΗΜΙΑΚΑ ΙΔΡΥΜΑΤΑ - UNIVERSITY INSTITUTIONS

Τύπος εκπαιδευτικού ιδρύματος και χώρα υπηκοότητας	Προπτυχιακό Undergraduates		Μεταπτυχιακό Postgraduates		Διδακτορικό Doctoral		Γενικό σύνολο Grand total		Type of institution and country of nationality
	Άντρες Men	Γυναίκες Women	Σύνολο Total	Άντρες Men	Γυναίκες Women	Σύνολο Total	Άντρες Men	Γυναίκες Women	
Άλλες χώρες									Other countries
Αλβανία	0	1	1	0	0	0	0	1	Albania
Αρμενία	0	1	1	0	0	0	0	1	Armenia
Γεωργία	0	1	1	1	1	0	1	2	Georgia
Γκάνα	0	1	1	0	0	0	0	1	Ghana
Η.Π.Α.	1	0	1	0	0	0	1	0	U.S.A.
Ινδία	9	3	12	1	1	0	10	3	India
Ινδονησία	0	0	0	4	1	5	4	1	Indonesia
Ιράν	2	3	5	1	1	2	3	4	Iran
Καμερούν	1	0	1	2	0	2	3	0	Cameroon
Κίνα	1	1	2	1	0	1	2	1	China
Λευκορωσία	0	0	0	1	0	1	1	0	Belarus
Λίβανος	3	2	5	0	0	0	3	2	Lebanon
Μαρόκο	0	1	1	0	0	0	0	1	Morocco
Μολδαβία	0	1	1	1	1	0	1	1	Moldova
Μπανγκλαντές	0	0	0	1	1	0	1	0	Bangladesh
Νεπάλ	2	3	5	0	0	0	2	3	Nepal
Νιγηρία	1	1	2	0	0	0	1	1	Nigeria
Ουκρανία	2	7	9	0	0	0	2	7	Ukraine
Πακιστάν	3	0	3	0	0	0	3	0	Pakistan
Ρωσία	0	10	10	0	3	3	0	13	Russia
Σερβία	3	1	4	1	0	1	4	1	Serbia
Συρία	1	0	1	0	0	0	1	0	Syria
Σύνολο	29	37	66	14	5	19	43	42	Total
Σύνολο Ιδιωτικών	40	61	101	16	8	24	56	69	Total of Private
ΓΕΝΙΚΟ ΣΥΝΟΛΟ	70	107	177	57	40	97	130	147	GRANT TOTAL

ΤΡΙΤΟΒΑΘΜΙΑ ΕΚΠΑΙΔΕΥΣΗ
TERTIARY EDUCATION

ΠΙΝΑΚΑΣ 71γ. ΑΡΙΘΜΟΣ ΑΠΟΦΟΙΤΩΝ, ΚΥΠΡΙΟΙ/ΞΕΝΟΙ, ΚΑΤΑ ΤΥΠΟ ΕΚΠΑΙΔΕΥΤΙΚΟΥ ΙΔΡΥΜΑΤΟΣ, ΚΑΛΟ ΣΠΟΥΔΩΝ ΚΑΙ ΕΠΙΠΕΔΟ, 2009/2010
TABLE 71c. NUMBER OF GRADUATES, CYPRIOTS/FOREIGNERS, BY TYPE OF INSTITUTION, FIELD OF STUDY AND LEVEL, 2009/2010

ΠΑΝΕΠΙΣΤΗΜΙΑΚΑ ΙΔΡΥΜΑΤΑ - UNIVERSITY INSTITUTIONS

ISCED 97 ⁽¹⁾	Τύπος εκπαιδευτικού ιδρύματος και κλάδος σπουδών	Προπτυχιακό Undergraduates			Μεταπτυχιακό Postgraduates			Διδακτορικό Doctoral			Γενικό σύνολο Grand total			Type of institution and field of study
		Κύπριοι Cypriots	Ξένοι Foreigners	Σύνολο Total	Κύπριοι Cypriots	Ξένοι Foreigners	Σύνολο Total	Κύπριοι Cypriots	Ξένοι Foreigners	Σύνολο Total	Κύπριοι Cypriots	Ξένοι Foreigners	Σύνολο Total	
	ΔΗΜΟΣΙΑ												PUBLIC	
140	Παιδαγωγικά	128	11	139	107	20	127	8	0	8	243	31	274	Teacher training and education
142	Επιστήμη της Παιδαγωγικής	0	0	0	61	16	77	2	0	2	63	16	79	Education science
143	Παιδαγωγικά -	53	2	55	0	0	0	0	0	0	53	2	55	Training for pre-school teachers
144	Προδημοτική εκπαίδευση	75	9	84	0	0	0	0	0	0	75	9	84	Training for teachers at basic levels
145	Παιδαγωγικά - Δημιουργική εκπαίδευση	0	0	0	46	4	50	6	0	6	52	4	56	Training for teachers with subject specialisation
220	Ανθρωπιστικές Σπουδές	196	29	225	23	0	23	1	0	1	220	29	249	Humanities
220	Ανθρωπιστικές σπουδές	0	0	0	2	0	2	0	0	0	2	0	2	Humanities
222	Ξένες Γλώσσες	58	2	60	5	0	5	1	0	1	64	2	66	Foreign languages
223	Ελληνικές σπουδές	31	10	41	8	0	8	0	0	0	39	10	49	Mother tongue
224	Ιστορία, φιλοσοφία και συναφείς κλάδοι	34	5	39	3	0	3	0	0	0	37	5	42	History, philosophy and related subjects
225	Ιστορία και αρχαιολογία	49	9	58	5	0	5	0	0	0	54	9	63	History and archaeology
226	Φιλοσοφία	24	3	27	0	0	0	0	0	0	24	3	27	Philosophy and ethics
310	Κοινωνικές επιστήμες	177	8	185	25	1	26	1	1	2	203	10	213	Social and behavioural Science
311	Ψυχολογία	35	0	35	14	1	15	0	0	0	49	1	50	Psychology
312	Κοινωνιολογία και πολιτιστικές επιστήμες	31	2	33	9	0	9	0	0	0	40	2	42	Sociology and cultural studies
313	Πολιτικές Επιστήμες	25	3	28	0	0	0	1	1	2	26	4	30	Political science and civics
314	Οικονομικά	86	3	89	2	0	2	0	0	0	88	3	91	Economics

(Συνέχεια-cont'd)

ΤΡΙΤΟΒΑΘΜΙΑ ΕΚΠΑΙΔΕΥΣΗ
TERTIARY EDUCATION

ΠΙΝΑΚΑΣ 71γ (συνέχ.). ΑΡΙΘΜΟΣ ΑΠΟΦΟΙΤΩΝ, ΚΥΠΡΙΟΙ/ΞΕΝΟΙ, ΚΑΤΑ ΤΥΠΟ ΕΚΠΑΙΔΕΥΤΙΚΟΥ ΙΔΡΥΜΑΤΟΣ, ΚΛΑΔΟ ΣΠΟΥΔΩΝ ΚΑΙ ΕΠΙΠΕΔΟ, 2009/2010
TABLE 71c (cont'd). NUMBER OF GRADUATES, CYPRIOTS/FOREIGNERS, BY TYPE OF INSTITUTION, FIELD OF STUDY AND LEVEL, 2009/2010

ΠΑΝΕΠΙΣΤΗΜΙΑΚΑ ΙΔΡΥΜΑΤΑ - UNIVERSITY INSTITUTIONS

ISCED 97 ⁽¹⁾	Τύπος εκπαιδευτικού ιδρύματος και κλάδος σπουδών	Προπτυχιακό Undergraduates				Μεταπτυχιακό Postgraduates				Διδακτορικό Doctoral				Γενικό σύνολο Grand total				Type of institution and field of study
		Κύπριοι Cypriots		Ξένοι Foreigners		Κύπριοι Cypriots		Ξένοι Foreigners		Κύπριοι Cypriots		Ξένοι Foreigners		Κύπριοι Cypriots		Ξένοι Foreigners		
		Σύνολο Total	Σύνολο Total	Σύνολο Total	Σύνολο Total	Σύνολο Total	Σύνολο Total	Σύνολο Total	Σύνολο Total	Σύνολο Total	Σύνολο Total	Σύνολο Total	Σύνολο Total	Σύνολο Total	Σύνολο Total			
340	Διοίκηση επιχειρήσεων και συναφή	94	8	102	178	42	220	4	0	4	0	4	276	50	326	Business and Administration		
340	Διοίκηση επιχειρήσεων και συναφή	0	0	0	77	19	96	0	0	0	0	77	19	96	Business and Administration			
342	Μάρκετινγκ/διαφήμιση/ δημόσιες σχέσεις	11	4	15	0	0	0	0	0	0	0	11	4	15	Marketing/advertising/ public relations			
343	Χρηματοδοτικά, τραπεζικά και ασφαλιστικά	11	3	14	23	5	28	0	0	0	0	34	8	42	Finance, banking, insurance			
344	Λογιστικά	67	1	68	0	0	0	0	0	0	0	67	1	68	Accounting and taxation			
345	Διοίκηση και Διεύθυνση	5	0	5	78	18	96	4	0	4	0	87	18	105	Management and administration			
420	Φυσιολογικές επιστήμες	0	0	0	17	0	17	1	0	1	0	18	0	18	Life Science			
421	Βιολογία και βιοχημική	0	0	0	17	0	17	1	0	1	0	18	0	18	Biology and biochemistry			
440	Φυσικές επιστήμες	41	0	41	10	1	11	3	0	3	0	54	1	55	Physical sciences			
441	Φυσική	24	0	24	7	1	8	1	0	1	0	32	1	33	Physics			
442	Χημεία	17	0	17	3	0	3	2	0	2	0	22	0	22	Chemistry			
460	Μαθηματικά και στατιστική	39	3	42	8	0	8	1	1	2	1	48	4	52	Mathematics and statistics			
460	Μαθηματικά και στατιστική	16	1	17	0	0	0	0	0	0	0	16	1	17	Mathematics and statistics			
461	Μαθηματικά	23	2	25	2	0	2	0	1	1	1	25	3	28	Mathematics			
462	Στατιστική	0	0	0	6	0	6	1	0	1	0	7	0	7	Statistics			
480	Πληροφορική	51	3	54	24	1	25	5	1	6	1	80	5	85	Computing			
481	Επιστήμη των Υπολογιστών	51	3	54	24	1	25	5	1	6	1	80	5	85	Computer science			

(Συνέχεια-cont'd)

ΤΡΙΤΟΒΑΘΜΙΑ ΕΚΠΑΙΔΕΥΣΗ
TERTIARY EDUCATION

ΠΙΝΑΚΑΣ 71γ (συνέχ.). ΔΡΙΘΜΟΣ ΑΠΟΦΟΙΤΩΝ, ΚΥΠΡΙΟΙ/ΞΕΝΟΙ, ΚΑΤΑ ΤΥΠΟ ΕΚΠΑΙΔΕΥΤΙΚΟΥ ΙΔΡΥΜΑΤΟΣ, ΚΛΑΔΟ ΣΠΟΥΔΩΝ ΚΑΙ ΕΠΙΠΕΔΟ, 2009/2010
TABLE 71c (cont'd). NUMBER OF GRADUATES, CYPRIOTS/FOREIGNERS, BY TYPE OF INSTITUTION, FIELD OF STUDY AND LEVEL, 2009/2010

ΠΑΝΕΠΙΣΤΗΜΙΑΚΑ ΙΔΡΥΜΑΤΑ - UNIVERSITY INSTITUTIONS

ISCED 97 ⁽¹⁾	Τύπος εκπαιδευτικού ιδρύματος και κλάδος σπουδών	Προπτυχιακό Undergraduates			Μεταπτυχιακό Postgraduates			Διδακτορικό Doctoral			Γενικό σύνολο Grand total			Type of institution and field of study
		Κύπριοι Cypriots	Ξένοι Foreigners	Σύνολο Total	Κύπριοι Cypriots	Ξένοι Foreigners	Σύνολο Total	Κύπριοι Cypriots	Ξένοι Foreigners	Σύνολο Total	Κύπριοι Cypriots	Ξένοι Foreigners	Σύνολο Total	
520	Μηχανική	63	6	69	13	1	14	2	0	2	78	7	85	Engineering and engineering trades Mechanics and metal work Electricity and energy
521	Μηχανολογία	20	5	25	7	0	7	0	0	0	27	5	32	
522	Ηλεκτρολογία και ενέργεια	32	1	33	4	1	5	1	0	1	37	2	39	
523	Ηλεκτρονική και αυτοματισμοί	11	0	11	2	0	2	1	0	1	14	0	14	
580	Αρχιτεκτονική και πολιτική μηχανική	56	8	64	16	2	18	1	0	1	73	10	83	Architecture and building Architecture and town planning Building and civil engineering
581	Αρχιτεκτονική	23	4	27	0	0	0	0	0	0	23	4	27	
582	Πολιτική μηχανική	33	4	37	16	2	18	1	0	1	50	6	56	
860	Υπηρεσίες Ασφαλείας	0	0	0	8	5	13	0	0	0	8	5	13	Security Services Occupational Health and Safety
862	Επαγγελματική Υγεία και Ασφάλεια	0	0	0	8	5	13	0	0	0	8	5	13	
	Σύνολο Δημόσιων ΙΔΙΩΤΙΚΑ	845	76	921	429	73	502	27	3	30	1.301	152	1.453	Total of Public PRIVATE
140	Παιδαγωγικά	207	2	209	58	0	58	0	0	0	265	2	267	Teacher training and education Education science Training for pre-school teachers Training for teachers at basic levels
142	Επιστήμη της Παιδαγωγικής	0	0	0	10	0	10	0	0	0	10	0	10	
143	Παιδαγωγικά - Προδημοτική εκπαίδευση	78	2	80	0	0	0	0	0	0	78	2	80	
144	Παιδαγωγικά - Δημοτική εκπαίδευση	129	0	129	48	0	48	0	0	0	177	0	177	
210	Τέχνες	117	12	129	0	0	0	0	0	0	117	12	129	Arts Music and performing arts
212	Μουσική και υλοκριτική	12	0	12	0	0	0	0	0	0	12	0	12	
213	Οπτικοακουστική παραγωγή	71	8	79	0	0	0	0	0	0	71	8	79	Audio-visual techniques Design
214	Σχέδιο	34	4	38	0	0	0	0	0	0	34	4	38	
220	Ανθρωπιστικές Σπουδές	24	0	24	0	0	0	0	0	0	24	0	24	Humanities Foreign languages
222	Ξένες Γλώσσες	24	0	24	0	0	0	0	0	0	24	0	24	

(Συνέχεται-contin)

ΤΡΙΤΟΒΑΘΜΙΑ ΕΚΠΑΙΔΕΥΣΗ
TERTIARY EDUCATION

ΠΙΝΑΚΑΣ 71γ (συνέχ.). ΑΡΙΘΜΟΣ ΑΠΟΦΟΙΤΩΝ, ΚΥΠΡΙΟΙ/ΞΕΝΟΙ, ΚΑΤΑ ΤΥΠΟ ΕΚΠΑΙΔΕΥΤΙΚΟΥ ΙΔΡΥΜΑΤΟΣ, ΚΛΑΔΟ ΣΠΟΥΔΩΝ ΚΑΙ ΕΠΙΠΕΔΟ, 2009/2010
TABLE 71c (cont'd). NUMBER OF GRADUATES, CYPRIOTS/FOREIGNERS, BY TYPE OF INSTITUTION, FIELD OF STUDY AND LEVEL, 2009/2010

ΠΑΝΕΠΙΣΤΗΜΙΑΚΑ ΙΔΡΥΜΑΤΑ - UNIVERSITY INSTITUTIONS

ISCED 97 ⁽¹⁾	Τύπος εκπαίδευτικού ιδρύματος και κλάδος σπουδών	Προπτυχιακό Undergraduates			Μεταπτυχιακό Postgraduates			Διδακτορικό Doctoral			Γενικό σύνολο Grand total			Type of institution and field of study
		Κύπριοι Cypriots	Ξένοι Foreigners	Σύνολο Total	Κύπριοι Cypriots	Ξένοι Foreigners	Σύνολο Total	Κύπριοι Cypriots	Ξένοι Foreigners	Σύνολο Total	Κύπριοι Cypriots	Ξένοι Foreigners	Σύνολο Total	
310	Κοινωνικές επιστήμες	50	6	56	2	0	2	0	0	0	52	6	58	Social and behavioural Science
310	Κοινωνικές επιστήμες	18	4	22	0	0	0	0	0	0	18	4	22	Social and behavioural Science
311	Ψυχολογία	23	0	23	0	0	0	0	0	0	23	0	23	Psychology
313	Πολιτικές Επιστήμες	8	0	8	2	0	2	0	0	0	10	0	10	Political science and civics
314	Οικονομικά	1	2	3	0	0	0	0	0	0	1	2	3	Economics
320	Δημοσιογραφία και βιβλιοθηκονομία	34	1	35	1	0	1	0	0	0	35	1	36	Journalism and information
321	Δημοσιογραφία, μέσα μαζικής ενημέρωσης	34	1	35	1	0	1	0	0	0	35	1	36	Journalism and reporting
340	Διοίκηση επιχειρήσεων και συναφή	269	55	324	126	23	149	0	0	0	395	78	473	Business and Administration
340	Διοίκηση επιχειρήσεων και συναφή	64	7	71	16	8	24	0	0	0	80	15	95	Business and administration
342	Μάρκετινγκ/διαφήμιση/ δημόσιες σχέσεις	53	10	63	1	2	3	0	0	0	54	12	66	Marketing/advertising/ public relations
343	Χρηματοδοτικά, τραπεζικά και ασφαλιστικά	21	5	26	0	3	3	0	0	0	21	8	29	Finance, banking, insurance
344	Λογιστικά	59	4	63	0	0	0	0	0	0	59	4	63	Accounting and taxation
345	Διοίκηση και Διεύθυνση	72	29	101	109	10	119	0	0	0	181	39	220	Management and administration
380	Νομικά	29	6	35	0	0	0	0	0	0	29	6	35	Law
380	Νομικά	29	6	35	0	0	0	0	0	0	29	6	35	Law
440	Φυσικές επιστήμες	11	0	11	0	0	0	0	0	0	11	0	11	Physical sciences
443	Γεωργία, γεωλογία, μετεωρολογία	11	0	11	0	0	0	0	0	0	11	0	11	Earth science

(Συνέχεια- cont'd)

ΤΡΙΤΟΒΑΘΜΙΑ ΕΚΠΑΙΔΕΥΣΗ
TERTIARY EDUCATION

ΠΙΝΑΚΑΣ 71γ (συνέχ.). ΑΡΙΘΜΟΣ ΑΠΟΦΟΙΤΩΝ, ΚΥΠΡΙΟΙ/ΞΕΝΟΙ, ΚΑΤΑ ΤΥΠΟ ΕΚΠΑΙΔΕΥΤΙΚΟΥ ΙΔΡΥΜΑΤΟΣ, ΚΛΑΔΟ ΣΠΟΥΔΩΝ ΚΑΙ ΕΠΙΠΕΔΟ, 2009/2010
TABLE 71c (cont'd). NUMBER OF GRADUATES, CYPRIOTS/FOREIGNERS, BY TYPE OF INSTITUTION, FIELD OF STUDY AND LEVEL, 2009/2010

ΠΑΝΕΠΙΣΤΗΜΙΑΚΑ ΙΔΡΥΜΑΤΑ - UNIVERSITY INSTITUTIONS

ISCED 97 ⁽¹⁾	Τύπος εκπαιδευτικού ιδρύματος και κλάδος σπουδών	Προπτυχιακό Undergraduates			Μεταπτυχιακό Postgraduates			Διδακτορικό Doctoral			Γενικό σύνολο Grand total			Type of institution and field of study	
		Κύπριοι Cypriots	Ξένοι Foreigners	Σύνολο Total	Κύπριοι Cypriots	Ξένοι Foreigners	Σύνολο Total	Κύπριοι Cypriots	Ξένοι Foreigners	Σύνολο Total	Κύπριοι Cypriots	Ξένοι Foreigners	Σύνολο Total		
480 481	Πληροφορική Επιστήμη των Υπολογιστών	64	3	67	0	0	0	0	0	0	0	64	3	67	Computing Computer science
520 521 522 523	Μηχανική Μηχανολογία Ηλεκτρολογία και ενέργεια Ηλεκτρονική και αυτοματισμοί	100	1	101	9	1	10	0	0	0	0	109	2	111	Engineering and engineering trades Mechanics and metal work Electricity and energy
525	Μηχανική οχημάτων, πλοίων και αεροσκαφών	15	0	15	0	0	0	0	0	0	0	15	0	15	Electronics and automation Motor vehicles, ships and aircrafts
580 581	Αρχιτεκτονική και πολιτική μηχανική Αρχιτεκτονική	40	1	41	0	0	0	0	0	0	0	40	1	41	Architecture and building Architecture and town planning Building and civil engineering
582	Πολιτική μηχανική	36	0	36	0	0	0	0	0	0	0	36	0	36	
720 723	Υγεία Νοσηλευτική και φροντίδα	13	14	27	0	0	0	0	0	0	0	13	14	27	Health Nursing and caring
760 762	Κοινωνικές υπηρεσίες Κοινωνικοί λειτουργοί, σύμβουλοι	30	0	30	0	0	0	0	0	0	0	30	0	30	Social services Social work and counseling
	Σύνολο Ιδιωτικών	988	101	1.089	196	24	220	0	0	0	0	1.184	125	1.309	Total of Private
	ΓΕΝΙΚΟ ΣΥΝΟΛΟ	1.833	177	2.010	625	97	722	27	3	30	30	2.485	277	2.762	GRAND TOTAL

ΤΡΙΤΟΒΑΘΜΙΑ ΕΚΠΑΙΔΕΥΣΗ
TERTIARY EDUCATION

ΠΙΝΑΚΑΣ 72. ΑΡΙΘΜΟΣ ΔΙΔΑΚΤΙΚΟΥ ΠΡΟΣΩΠΙΚΟΥ ΚΑΤΑ ΤΥΠΟ ΕΚΠΑΙΔΕΥΤΙΚΟΥ ΙΔΡΥΜΑΤΟΣ, ΘΕΣΗ, ΠΛΗΡΗΣ/ΜΕΡΙΚΗ ΑΠΑΣΧΟΛΗΣΗ ΚΑΙ ΦΥΛΟ, 2010/2011

TABLE 72. NUMBER OF TEACHING PERSONNEL BY TYPE OF INSTITUTION, POST, FULL/PART TIME EMPLOYMENT AND SEX, 2010/2011

ΠΑΝΕΠΙΣΤΗΜΙΑΚΑ ΙΔΡΥΜΑΤΑ - UNIVERSITY INSTITUTIONS

Τύπος εκπαιδευτικού ιδρύματος και θέση προσώπικου	Πλήρης απασχόληση Full-time		Μερική απασχόληση Part-time ⁽¹⁾		Πλήρης και μερική απασχόληση Full and part-time		Ισοδύναμο πλήρους απασχόλησης Full time equivalent			Type of institution and post of personnel
	Άντρες Men	Γυναίκες Women	Άντρες Men	Γυναίκες Women	Άντρες Men	Γυναίκες Women	Άντρες Men	Γυναίκες Women	Σύνολο Total	
ΔΗΜΟΣΙΑ										
Καθηγητές	76	7	3	0	79	7	78	7	85	Professors
Αναπληρωτές καθηγητές	81	29	0	0	81	29	81	29	110	Associate professors
Επικουροι καθηγητές	72	28	19	14	91	42	78	31	109	Assistant professors
Λέκτορες	82	59	31	16	113	75	94	66	160	Lecturers
Επισκέπτες καθηγητές	7	2	18	7	25	9	15	5	20	Visiting professors
Επισκέπτες αναπληρωτοί καθηγητές	1	0	5	0	6	0	3	0	3	Visiting associate professors
Επισκέπτες επικουροι καθηγητές	4	1	4	3	8	4	5	2	7	Visiting assistant professors
Επισκέπτες λέκτορες	12	3	16	7	28	10	18	6	24	Visiting lecturers
Ειδικό εκπαιδευτικό προσωπικό	43	49	143	95	186	144	93	84	177	Special teaching staff
Σύνολο	378	178	239	142	617	320	465	230	695	Total

(Συνέχεια-Cont'd)

(1) Στη μερική απασχόληση περιλαμβάνεται και το προσωπικό που δεν ολοκλήρωσε ολόκληρο το ακαδημαϊκό έτος

(1) The personnel who did not complete the academic year is included in the part-time personnel

ΤΡΙΤΟΒΑΘΜΙΑ ΕΚΠΑΙΔΕΥΣΗ
TERTIARY EDUCATION

ΠΙΝΑΚΑΣ 72 (συνέχ.). ΑΡΙΘΜΟΣ ΔΙΔΑΚΤΙΚΟΥ ΠΡΟΣΩΠΙΚΟΥ ΚΑΤΑ ΤΥΠΟ ΕΚΠΑΙΔΕΥΤΙΚΟΥ ΙΔΡΥΜΑΤΟΣ, ΘΕΣΗ, ΠΛΗΡΗΣ/ΜΕΡΙΚΗ ΑΠΑΣΧΟΛΗΣΗ ΚΑΙ ΦΥΛΟ, 2010/2011
TABLE 72 (cont'd). NUMBER OF TEACHING PERSONNEL BY TYPE OF INSTITUTION, POST, FULL/PART TIME EMPLOYMENT AND SEX, 2010/2011

ΠΑΝΕΠΙΣΤΗΜΙΑΚΑ ΙΔΡΥΜΑΤΑ - UNIVERSITY INSTITUTIONS

Τύπος εκπαιδευτικού ιδρύματος και θέση προσωπικού	Πλήρης απασχόληση Full-time		Μερική απασχόληση Part-time (1)		Πλήρης και μερική απασχόληση Full and part-time		Ισοδύναμο πλήρους απασχόλησης Full time equivalent			Type of institution and post of personnel
	Άντρες Men	Γυναίκες Women	Άντρες Men	Γυναίκες Women	Άντρες Men	Γυναίκες Women	Άντρες Men	Γυναίκες Women	Σύνολο Total	
	ΙΔΙΩΤΙΚΑ									
Καθηγητές	27	13	4	2	31	15	29	14	43	Professors
Αναπληρωτές καθηγητές	60	17	3	3	63	20	62	19	81	Associate professors
Επικουροι καθηγητές	81	53	4	3	85	56	83	55	138	Assistant professors
Λέκτορες	61	49	7	7	68	56	65	52	117	Lecturers
Αναπληρωτές λέκτορες	13	20	0	0	13	20	13	20	33	Associate lectures
Επικουροι λέκτορες	2	0	0	0	2	0	2	0	2	Assistant lectures
Επισκέπτες καθηγητές	3	1	4	4	7	5	4	2	6	Visiting professors
Επισκέπτες αναπληρωτοί καθηγητές	0	0	3	1	3	1	1	0	1	Visiting associate professors
Επισκέπτες επικουροι καθηγητές	0	0	3	5	3	5	0	2	2	Visiting assistant professors
Επισκέπτες λέκτορες	5	3	28	17	33	20	12	8	20	Visiting lecturers
Ειδικό εκπαιδευτικό προσωπικό	32	36	95	77	127	113	53	53	106	Special teaching staff
Σύνολο	284	192	151	119	435	311	324	225	549	Total
ΣΥΝΟΛΟ	662	370	390	261	1.052	631	789	455	1.244	TOTAL

(1) Στη μερική απασχόληση περιλαμβάνεται και το προσωπικό που δεν ολοκλήρωσε ολόκληρο το ακαδημαϊκό έτος

(1) The personnel who did not complete the academic year is included in the part-time personnel

ΤΡΙΤΟΒΑΘΜΙΑ ΕΚΠΑΙΔΕΥΣΗ
TERTIARY EDUCATION

ΠΙΝΑΚΑΣ 73. ΑΡΙΘΜΟΣ ΔΙΔΑΚΤΙΚΟΥ ΠΡΟΣΩΠΙΚΟΥ ΚΑΤΑ ΤΥΠΟ ΕΚΠΑΙΔΕΥΤΙΚΟΥ ΙΔΡΥΜΑΤΟΣ, ΗΛΙΚΙΑ ΚΑΙ ΦΥΛΟ, 2010/2011

TABLE 73. NUMBER OF TEACHING PERSONNEL BY TYPE OF INSTITUTION, AGE AND SEX, 2010/2011

ΠΑΝΕΠΙΣΤΗΜΙΑΚΑ ΙΔΡΥΜΑΤΑ - UNIVERSITY INSTITUTIONS

Τύπος Εκπαιδευτικού Ιδρύματος και ηλικία	Άντρες Men	Γυναίκες Women	Σύνολο Total	Type of Institution and age
ΔΗΜΟΣΙΑ				PUBLIC
25-29 χρονών	4	14	18	25-29 years
30-34 "	44	52	96	30-34 "
35-39 "	86	31	117	35-39 "
40-44 "	67	46	113	40-44 "
45-49 "	68	22	90	45-49 "
50-54 "	55	16	71	50-54 "
55-59 "	20	5	25	55-59 "
60-64 "	17	3	20	60-64 "
65+ "	11	2	13	65+ "
Δε δηλώθηκε	245	129	374	Not stated
Σύνολο	617	320	937	Total
ΙΔΙΩΤΙΚΑ				PRIVATE
< 25 χρονών	1	4	5	< 25 years
25-29 "	12	23	35	25-29 "
30-34 "	75	86	161	30-34 "
35-39 "	99	68	167	35-39 "
40-44 "	66	35	101	40-44 "
45-49 "	59	43	102	45-49 "
50-54 "	31	15	46	50-54 "
55-59 "	26	13	39	55-59 "
60-64 "	21	8	29	60-64 "
65+ "	36	12	48	65+ "
Δε δηλώθηκε	9	4	13	Not stated
Σύνολο	435	311	746	Total
ΣΥΝΟΛΟ	1.052	631	1.683	TOTAL

ΤΡΙΤΟΒΑΘΜΙΑ ΕΚΠΑΙΔΕΥΣΗ
TERTIARY EDUCATION

ΠΙΝΑΚΑΣ 74. ΑΡΙΘΜΟΣ ΜΗ-ΔΙΔΑΚΤΙΚΟΥ ΠΡΟΣΩΠΙΚΟΥ ΚΑΤΑ ΤΥΠΟ ΕΚΠΑΙΔΕΥΤΙΚΟΥ ΙΔΡΥΜΑΤΟΣ, ΘΕΣΗ, ΠΛΗΡΗΣ/ΜΕΡΙΚΗ ΑΠΑΣΧΟΛΗΣΗ ΚΑΙ ΦΥΛΟ, 2010/2011
TABLE 74. NUMBER OF NON-TEACHING PERSONNEL BY TYPE OF INSTITUTION, POST, FULL/PART TIME EMPLOYMENT AND SEX, 2010/2011

ΠΑΝΕΠΙΣΤΗΜΙΑΚΑ ΙΔΡΥΜΑΤΑ - UNIVERSITY INSTITUTIONS

Τύπος εκπαιδευτικού Ιδρύματος και θέση	Πλήρης απασχόληση Full-time		Μερική απασχόληση Part-time		Πλήρης και μερική απασχόληση Full and part-time			Type of institution and post
	Άντρες Men	Γυναίκες Women	Άντρες Men	Γυναίκες Women	Άντρες Men	Γυναίκες Women	Σύνολο Total	
	ΔΗΜΟΣΙΑ							
Βοηθοί έρευνας και διδασκαλίας	106	86	51	83	157	169	326	Teaching /Research assistants
Ακαδημαϊκή υποστήριξη φοιτητών	13	47	0	0	13	47	60	Academic support for students
Κοινωνική υποστήριξη και υποστήριξη υγείας	2	1	0	0	2	1	3	Health and social support
Διοικητικό προσωπικό	165	381	5	3	170	384	554	Administrative personnel
Συντήρηση και λειτουργία	80	40	4	15	84	55	139	Maintenance and operations personnel
Σύνολο	366	555	60	101	426	656	1.082	Total
ΙΔΙΩΤΙΚΑ								PRIVATE
Βοηθοί έρευνας και διδασκαλίας	6	1	2	0	8	1	9	Teaching /Research assistants
Ακαδημαϊκή υποστήριξη φοιτητών	4	13	0	0	4	13	17	Academic support for students
Κοινωνική υποστήριξη και υποστήριξη υγείας	0	3	0	0	0	3	3	Health and social support
Διοικητικό προσωπικό	70	170	0	1	70	171	241	Administrative personnel
Συντήρηση και λειτουργία	11	19	0	0	11	19	30	Maintenance and operations personnel
Σύνολο	91	206	2	1	93	207	300	Total
ΣΥΝΟΛΟ	457	761	62	102	519	863	1.382	TOTAL

ΤΡΙΤΟΒΑΘΜΙΑ ΕΚΠΑΙΔΕΥΣΗ
TERTIARY EDUCATION

ΠΙΝΑΚΑΣ 75. ΑΡΙΘΜΟΣ ΦΟΙΤΗΤΩΝ ΠΛΗΡΟΥΣ ΚΑΙ ΜΕΡΙΚΗΣ ΦΟΙΤΗΣΗΣ ΣΤΑ ΔΗΜΟΣΙΑ ΚΑΙ ΙΔΙΩΤΙΚΑ ΕΚΠΑΙΔΕΥΤΙΚΑ ΙΔΡΥΜΑΤΑ ΚΑΤΑ ΗΛΙΚΙΑ, ΕΠΙΠΕΔΟ ΚΑΙ ΦΥΛΟ, 2010/2011

TABLE 75. NUMBER OF FULL AND PART TIME STUDENTS IN PUBLIC AND PRIVATE EDUCATIONAL INSTITUTIONS BY AGE, LEVEL OF STUDY AND SEX, 2010/2011

ΜΗ-ΠΑΝΕΠΙΣΤΗΜΙΑΚΑ ΙΔΡΥΜΑΤΑ - NON-UNIVERSITY INSTITUTIONS

Ηλικία φοιτητών	Πρώτο πτυχίο First degree		Μεταπτυχιακό Postgraduate		Διδακτορικό Doctoral		Γενικό σύνολο Grand total		Age of students	
	Άνδρες Men	Γυναίκες Women	Σύνολο Total	Άνδρες Men	Γυναίκες Women	Σύνολο Total	Άνδρες Men	Γυναίκες Women		Σύνολο Total
16 χρονών	1	3	4	0	0	0	0	1	3	4
17 "	14	53	67	0	0	0	0	14	53	67
18 "	143	538	681	0	0	0	0	143	538	681
19 "	333	526	859	0	0	0	0	333	526	859
20 "	545	383	928	0	1	1	0	545	384	929
21 "	678	238	916	0	10	10	0	678	248	926
22 "	703	199	902	5	23	28	0	708	222	930
23 "	753	133	886	14	45	59	0	767	180	947
24 "	619	141	760	22	37	59	0	641	178	819
25 "	544	92	636	35	37	72	1	580	129	709
26 "	516	94	610	46	29	75	1	563	123	686
27 "	395	87	482	38	29	67	0	433	116	549
28 "	283	78	361	39	21	60	0	322	99	421
29 "	256	66	322	27	18	45	0	283	84	367
30-34"	429	116	545	102	58	160	1	532	175	707
35-39 "	70	32	102	29	33	62	0	99	65	164
40+	30	37	67	29	31	60	0	59	68	127
Δε δηλώθηκε	258	219	477	10	5	15	0	268	224	492
ΣΥΝΟΛΟ	6.570	3.035	9.605	396	377	773	3	6.969	3.415	10.384

ΤΡΙΤΟΒΑΘΜΙΑ ΕΚΠΑΙΔΕΥΣΗ
TERTIARY EDUCATION

ΠΙΝΑΚΑΣ 76. ΑΡΙΘΜΟΣ ΦΟΙΤΗΤΩΝ ΠΛΗΡΟΥΣ ΦΟΙΤΗΣΗΣ ΚΑΤΑ ΤΥΠΟ ΕΚΠΑΙΔΕΥΤΙΚΟΥ ΙΔΡΥΜΑΤΟΣ, ΗΛΙΚΙΑ, ΕΠΙΠΕΔΟ ΚΑΙ ΦΥΛΟ, 2010/2011
TABLE 76. NUMBER OF FULL TIME STUDENTS BY TYPE OF INSTITUTION, AGE, LEVEL OF STUDY AND SEX, 2010/2011

ΜΗ-ΠΑΝΕΠΙΣΤΗΜΙΑΚΑ ΙΔΡΥΜΑΤΑ - NON-UNIVERSITY INSTITUTIONS

Ηλικία φοιτητών	Πρώτο πτυχίο First degree		Μεταπτυχιακό Postgraduate		Διδακτορικό Doctoral		Γενικό σύνολο Grand total		Age of students	
	Άντρες Men	Γυναίκες Women	Σύνολο Total	Άντρες Men	Γυναίκες Women	Σύνολο Total	Άντρες Men	Γυναίκες Women		Σύνολο Total
ΦΟΙΤΗΤΕΣ ΠΛΗΡΟΥΣ ΦΟΙΤΗΣΗΣ - ΔΗΜΟΣΙΕΣ ΣΧΟΛΕΣ FULL TIME STUDENTS - PUBLIC SCHOOLS										
18 χρονών	20	27	47	0	0	0	0	20	27	47
19 "	27	10	37	0	0	0	0	27	10	37
20 "	31	17	48	0	0	0	0	31	17	48
21 "	19	7	26	0	0	0	0	19	7	26
22 "	16	8	24	0	0	0	0	16	8	24
23 "	22	6	28	0	0	0	0	22	6	28
24 "	30	17	47	0	0	0	0	30	17	47
25 "	20	13	33	0	0	0	0	20	13	33
26 "	34	15	49	0	0	0	0	34	15	49
27 "	26	27	53	0	0	0	0	26	27	53
28 "	21	27	48	0	0	0	0	21	27	48
29 "	29	17	46	0	0	0	0	29	17	46
30 -34"	26	17	43	0	0	0	0	26	17	43
35-39 "	3	0	3	0	0	0	0	3	0	3
40+ "	2	0	2	0	0	0	0	2	0	2
Σύνολο	326	208	534	0	0	0	0	326	208	534

(Συνέχεια-cont'd)

ΤΡΙΤΟΒΑΘΜΙΑ ΕΚΠΑΙΔΕΥΣΗ
TERTIARY EDUCATION

ΠΙΝΑΚΑΣ 76 (συνέχ.). ΑΡΙΘΜΟΣ ΦΟΙΤΗΤΩΝ ΠΛΗΡΟΥΣ ΦΟΙΤΗΣΗΣ ΚΑΤΑ ΤΥΠΟ ΕΚΠΑΙΔΕΥΤΙΚΟΥ ΙΔΡΥΜΑΤΟΣ, ΗΛΙΚΙΑ, ΕΠΙΠΕΔΟ ΚΑΙ ΦΥΛΟ, 2010/2011
TABLE 76 (cont'd). NUMBER OF FULL TIME STUDENTS BY TYPE OF INSTITUTION, AGE, LEVEL OF STUDY AND SEX, 2010/2011

ΜΗ-ΠΑΝΕΠΙΣΤΗΜΙΑΚΑ ΙΔΡΥΜΑΤΑ - NON-UNIVERSITY INSTITUTIONS

Ηλικία φοιτητών Age of students	Πρώτο πτυχίο First degree		Μεταπτυχιακό Postgraduate		Διδακτορικό Doctoral		Γενικό σύνολο Grand total		Age of students			
	Άντρες Men	Γυναίκες Women	Σύνολο Total	Άντρες Men	Γυναίκες Women	Σύνολο Total	Άντρες Men	Γυναίκες Women		Σύνολο Total		
16 χρόνων	1	2	3	0	0	0	0	0	1	2	3	16 years
17 "	14	51	65	0	0	0	0	0	14	51	65	17 "
18 "	119	503	622	0	0	0	0	0	119	503	622	18 "
19 "	294	505	799	0	0	0	0	0	294	505	799	19 "
20 "	499	347	846	0	1	1	0	0	499	348	847	20 "
21 "	632	220	852	0	7	7	0	0	632	227	859	21 "
22 "	659	178	837	4	15	19	0	0	663	193	856	22 "
23 "	699	124	823	12	23	35	0	2	711	149	860	23 "
24 "	563	118	681	15	17	32	0	0	578	135	713	24 "
25 "	507	70	577	24	14	38	1	0	532	84	616	25 "
26 "	472	68	540	21	8	29	1	0	494	76	570	26 "
27 "	361	56	417	22	12	34	0	0	383	68	451	27 "
28 "	257	47	304	27	6	33	0	0	284	53	337	28 "
29 "	221	46	267	18	9	27	0	0	239	55	294	29 "
30 -34"	390	92	482	58	21	79	1	2	449	114	563	30-34 "
35-39 "	65	29	94	8	7	15	0	0	73	36	109	35-39 "
40+ "	26	33	59	6	5	11	0	0	32	38	70	40+ "
Δε δηλώθηκε	258	219	477	10	4	14	0	0	268	223	491	Not Stated
Σύνολο	6.037	2.708	8.745	225	149	374	3	3	6.265	2.860	9.125	Total

(Συνέχεια-cont'd)

ΤΡΙΤΟΒΑΘΜΙΑ ΕΚΠΑΙΔΕΥΣΗ
TERTIARY EDUCATION

ΠΙΝΑΚΑΣ 77. ΑΡΙΘΜΟΣ ΦΟΙΤΗΤΩΝ ΜΕΡΙΚΗΣ ΦΟΙΤΗΣΗΣ ΚΑΤΑ ΤΥΠΟ ΕΚΠΑΙΔΕΥΤΙΚΟΥ ΙΔΡΥΜΑΤΟΣ, ΗΛΙΚΙΑ, ΕΠΙΠΕΔΟ ΚΑΙ ΦΥΛΟ, 2010/2011
TABLE 77. NUMBER OF PART TIME STUDENTS BY TYPE OF INSTITUTION, AGE, LEVEL OF STUDY AND SEX, 2010/2011

ΜΗ-ΠΑΝΕΠΙΣΤΗΜΙΑΚΑ ΙΔΡΥΜΑΤΑ - NON-UNIVERSITY INSTITUTIONS

Ηλικία φοιτητών	Πρώτο πτυχίο First degree			Μεταπτυχιακό Postgraduate			Γενικό σύνολο Grand total			Age of students	
	Άντρες Men	Γυναίκες Women	Σύνολο Total	Άντρες Men	Γυναίκες Women	Σύνολο Total	Άντρες Men	Γυναίκες Women	Σύνολο Total		
ΦΟΙΤΗΤΕΣ ΜΕΡΙΚΗΣ ΦΟΙΤΗΣΗΣ - ΔΗΜΟΣΙΕΣ ΣΧΟΛΕΣ PART TIME STUDENTS - PUBLIC SCHOOLS											
21 χρόνών	0	0	0	0	1	1	0	0	1	1	23 years
22 "	0	0	0	0	0	0	0	0	0	0	22 "
23 "	0	0	0	0	2	2	0	0	2	2	23 "
24 "	0	0	0	1	2	3	1	1	2	3	24 "
25 "	0	0	0	0	2	2	0	0	2	2	25 "
26 "	0	0	0	1	2	3	1	1	2	3	26 "
27 "	0	0	0	5	4	9	5	4	9	9	27 "
28 "	0	0	0	1	5	6	1	5	6	6	28 "
29 "	0	0	0	3	1	4	3	1	4	4	29 "
30 -34"	0	0	0	15	4	19	15	4	19	19	30 -34"
35-39 "	0	0	0	3	1	4	3	1	4	4	35-39 "
40+ "	0	0	0	7	2	9	7	2	9	9	40+ "
ΣΥΝΟΛΟ	0	0	0	36	26	62	36	26	62	62	TOTAL

(Συνέχεια-Cont'd)

ΤΡΙΤΟΒΑΘΜΙΑ ΕΚΠΑΙΔΕΥΣΗ
TERTIARY EDUCATION

ΠΙΝΑΚΑΣ 77 (συνέχ.). ΑΡΙΘΜΟΣ ΦΟΙΤΗΤΩΝ ΜΕΡΙΚΗΣ ΦΟΙΤΗΣΗΣ ΚΑΤΑ ΤΥΠΟ ΕΚΠΑΙΔΕΥΤΙΚΟΥ ΙΔΡΥΜΑΤΟΣ, ΗΛΙΚΙΑ, ΕΠΙΠΕΔΟ ΚΑΙ ΦΥΛΟ, 2010/2011
TABLE 77 (cont'd). NUMBER OF PART TIME STUDENTS BY TYPE OF INSTITUTION, AGE, LEVEL OF STUDY AND SEX, 2010/2011

ΜΗ-ΠΑΝΕΠΙΣΤΗΜΙΑΚΑ ΙΔΡΥΜΑΤΑ - NON-UNIVERSITY INSTITUTIONS

Ηλικία φοιτητών	Πρώτο πτυχίο First degree		Μεταπτυχιακό Postgraduate		Γενικό σύνολο Grand total		Age of students	
	Άντρες Men	Γυναίκες Women	Άντρες Men	Γυναίκες Women	Άντρες Men	Γυναίκες Women		
	Σύνολο Total	Σύνολο Total	Σύνολο Total	Σύνολο Total	Σύνολο Total	Σύνολο Total		
ΦΟΙΤΗΤΕΣ ΜΕΡΙΚΗΣ ΦΟΙΤΗΣΗΣ - ΙΔΙΩΤΙΚΕΣ ΣΧΟΛΕΣ PART TIME STUDENTS - PRIVATE SCHOOLS								
16 χρόνων	0	1	0	0	0	0	1	16 years
17 "	0	2	0	0	0	0	2	17 "
18 "	4	8	0	0	0	4	8	18 "
19 "	12	11	0	0	0	12	11	19 "
20 "	15	19	0	0	0	15	19	20 "
21 "	27	11	0	2	2	27	13	21 "
22 "	28	13	1	8	9	29	21	22 "
23 "	32	3	2	20	22	34	23	23 "
24 "	26	6	6	18	24	32	24	24 "
25 "	17	9	11	21	32	28	30	25 "
26 "	10	11	24	19	43	34	30	26 "
27 "	8	4	11	13	24	19	17	27 "
28 "	5	4	11	10	21	16	14	28 "
29 "	6	3	6	8	14	12	11	29 "
30 -34 "	13	7	29	33	62	42	40	30 -34 "
35-39 "	2	3	18	25	43	20	28	35-39 "
40+ "	2	4	16	24	40	18	28	40+ "
Δε δηλώθηκε	0	0	0	1	1	0	1	Not Stated
ΣΥΝΟΛΟ	207	119	326	135	202	342	321	TOTAL
			337	337	663			(Συνέχεια-Cont'd)

ΤΡΙΤΟΒΑΘΜΙΑ ΕΚΠΑΙΔΕΥΣΗ
TERTIARY EDUCATION

ΠΙΝΑΚΑΣ 79. ΑΡΙΘΜΟΣ ΞΕΝΩΝ ΦΟΙΤΗΤΩΝ ΚΑΤΑ ΤΥΠΟ ΕΚΠΑΙΔΕΥΤΙΚΟΥ ΙΔΡΥΜΑΤΟΣ, ΧΩΡΑ ΥΠΗΚΟΟΤΗΤΑΣ, ΕΠΙΠΕΔΟ ΚΑΙ ΦΥΛΟ, 2010/2011

TABLE 79. NUMBER OF FOREIGN STUDENTS BY TYPE OF INSTITUTION, COUNTRY OF CITIZENSHIP, LEVEL AND SEX, 2010/2011

ΜΗ-ΠΑΝΕΠΙΣΤΗΜΙΑΚΑ ΙΔΡΥΜΑΤΑ - NON-UNIVERSITY INSTITUTIONS

Τύπος εκπαιδευτικού ιδρύματος και χώρα υπηκοότητας	Πρώτο πτυχίο First degree		Μεταπτυχιακό Postgraduate		Διδακτορικό Doctoral		Γενικό σύνολο Grand total		Type of institution and country of citizenship		
	Άντρες Men	Γυναίκες Women	Σύνολο Total	Άντρες Men	Γυναίκες Women	Σύνολο Total	Άντρες Men	Γυναίκες Women		Σύνολο Total	
ΔΗΜΟΣΙΕΣ ΣΧΟΛΕΣ - PUBLIC SCHOOLS											
Χώρες Ευρωπαϊκής Ένωσης											
Ηνωμένο Βασίλειο	5	1	6	0	0	0	0	0	5	1	6
Ρουμανία	1	1	2	0	0	0	0	0	1	1	2
Σύνολο	6	2	8	0	0	0	0	0	6	2	8
Άλλες χώρες											
Γκάνα	2	0	2	0	0	0	0	0	2	0	2
Κόστα Ρίκα	1	0	1	0	0	0	0	0	1	0	1
Λέσοθο	0	2	2	0	0	0	0	0	0	2	2
Γουιάνα	1	1	2	0	0	0	0	0	1	1	2
Σύνολο	4	3	7	0	0	0	0	0	4	3	7
Σύνολο Δημοσίων	10	5	15	0	0	0	0	0	10	5	15
ΙΔΙΩΤΙΚΕΣ ΣΧΟΛΕΣ - PRIVATE SCHOOLS											
Χώρες Ευρωπαϊκής Ένωσης											
Βουλγαρία	5	19	24	2	1	3	0	0	7	20	27
Γαλλία	3	8	11	0	0	0	0	0	3	8	11
Γερμανία	2	2	4	0	3	3	0	0	2	5	7
Ελλάδα	16	17	33	2	5	7	1	0	19	22	41
Εσθονία	2	5	7	0	0	0	0	0	2	5	7
Ηνωμένο Βασίλειο	5	9	14	1	2	3	0	0	6	11	17

(Συνέχεια-Cont'd)

ΤΡΙΤΟΒΑΘΜΙΑ ΕΚΠΑΙΔΕΥΣΗ
TERTIARY EDUCATION

ΠΙΝΑΚΑΣ 79 (συνέχ.). ΑΡΙΘΜΟΣ ΞΕΝΩΝ ΦΟΙΤΗΤΩΝ ΚΑΤΑ ΤΥΠΟ ΕΚΠΑΙΔΕΥΤΙΚΟΥ ΙΔΡΥΜΑΤΟΣ, ΧΩΡΑ ΥΠΗΚΟΟΤΗΤΑΣ, ΕΠΙΠΕΔΟ ΚΑΙ ΦΥΛΟ, 2010/2011
TABLE 79 (cont'd). NUMBER OF FOREIGN STUDENTS BY TYPE OF INSTITUTION, COUNTRY OF CITIZENSHIP, LEVEL AND SEX, 2010/2011

ΜΗ-ΠΑΝΕΠΙΣΤΗΜΙΑΚΑ ΙΔΡΥΜΑΤΑ - NON-UNIVERSITY INSTITUTIONS

Τύπος εκπαιδευτικού ιδρύματος και χώρα υπηκοότητας	Πρώτο πτυχίο First degree		Μεταπτυχιακό Postgraduate		Διδακτορικό Doctoral		Γενικό σύνολο Grand total			Type of institution and country of citizenship
	Άντρες Men	Γυναίκες Women	Σύνολο Total	Άντρες Men	Γυναίκες Women	Σύνολο Total	Άντρες Men	Γυναίκες Women	Σύνολο Total	
Ιταλία	0	0	0	1	1	1	0	0	1	Italy
Ισπανία	2	1	3	0	0	0	2	1	3	Spain
Λετονία	2	11	13	0	1	1	2	12	14	Latvia
Λιθουανία	0	4	4	0	0	0	0	4	4	Lithuania
Ουγγαρία	4	5	9	0	0	0	4	5	9	Hungary
Πολωνία	1	13	14	0	1	1	1	14	15	Poland
Πορτογαλία	0	4	4	0	0	0	0	4	4	Portugal
Ρουμανία	12	11	23	1	1	2	13	12	25	Romania
Σλοβακία	2	5	7	0	2	2	2	7	9	Slovak Republic
Σλοβενία	0	0	0	1	1	2	0	1	2	Slovenia
Σουηδία	0	1	1	0	0	0	0	1	1	Sweden
Τσεχία	2	6	8	0	0	0	2	6	8	Czech Republic
Φινλανδία	0	2	2	0	0	0	0	2	2	Finland
Σύνολο	58	123	181	7	18	25	1	66	142	208
Άλλες χώρες										
Αίγυπτος	41	1	42	0	0	0	1	42	1	43
Αρμενία	2	2	4	1	0	1	0	3	2	5
Βιετνάμ	9	10	19	0	0	0	0	9	10	19
Γεωργία	3	6	9	1	0	1	0	4	6	10
Γκάνα	32	1	33	6	1	7	0	38	2	40
Γουινέα	47	12	59	2	0	2	0	49	12	61
Ζιμπάμπουε	18	14	32	2	1	3	0	20	15	35
Η.Π.Α.	0	0	0	1	0	1	0	1	0	1
Ινδία	749	20	769	21	1	22	0	770	21	791
Ιορδανία	2	1	3	0	0	0	0	2	1	3
Ιράν	16	7	23	2	3	5	0	18	10	28
Καζακστάν	1	0	1	1	0	1	0	2	0	2
Καμερούν	78	49	127	9	5	14	0	87	54	141
Κένυα	9	4	13	0	0	0	0	9	4	13

(Συνέχεια-Cont'd)

ΤΡΙΤΟΒΑΘΜΙΑ ΕΚΠΑΙΔΕΥΣΗ
TERTIARY EDUCATION

ΠΙΝΑΚΑΣ 79 (συνέχ.). ΑΡΙΘΜΟΣ ΞΕΝΩΝ ΦΟΙΤΗΤΩΝ ΚΑΤΑ ΤΥΠΟ ΕΚΠΑΙΔΕΥΤΙΚΟΥ ΙΔΡΥΜΑΤΟΣ, ΧΩΡΑ ΥΠΗΚΟΟΤΗΤΑΣ, ΕΠΙΠΕΔΟ ΚΑΙ ΦΥΛΟ, 2010/2011
TABLE 79 (cont'd). NUMBER OF FOREIGN STUDENTS BY TYPE OF INSTITUTION, COUNTRY OF CITIZENSHIP, LEVEL AND SEX, 2010/2011

ΜΗ-ΠΑΝΕΠΙΣΤΗΜΙΑΚΑ ΙΔΡΥΜΑΤΑ - NON-UNIVERSITY INSTITUTIONS

Τύπος εκπαιδευτικού ιδρύματος και χώρα υπηκοότητας	Πρώτο πτυχίο First degree		Μεταπτυχιακό Postgraduate		Διδακτορικό Doctoral		Γενικό σύνολο Grand total		Type of institution and country of citizenship				
	Άντρες Men	Γυναίκες Women	Σύνολο Total	Άντρες Men	Γυναίκες Women	Σύνολο Total	Άντρες Men	Γυναίκες Women		Σύνολο Total			
Κίνα	182	254	436	7	15	22	0	0	0	189	269	458	China
Κογκό	15	6	21	0	0	0	0	0	0	15	6	21	Congo
Λευκορωσία	6	16	22	0	5	5	0	0	0	6	21	27	Belarus
Λιβανός	2	1	3	1	1	2	0	0	0	3	2	5	Lebanon
Μαρόκκο	16	8	24	1	2	3	0	0	0	17	10	27	Morocco
Μολδαβία	5	10	15	0	0	0	0	0	0	5	10	15	Moldova
Μονγκολία	0	7	7	0	0	0	0	0	0	0	7	7	Mongolia
Μπαγκλαντές	2.130	48	2.178	58	2	60	0	0	0	2.188	50	2.238	Bangladesh
Μιανμάρ	3	0	3	0	0	0	0	0	0	3	0	3	Myanmar
Νεπάλ	402	92	494	18	7	25	0	0	0	420	99	519	Nepal
Νιγηρία	45	18	63	15	3	18	0	0	0	60	21	81	Nigeria
Ουζμπεκιστάν	2	1	3	4	0	4	0	0	0	6	1	7	Uzbekistan
Ουκρανία	22	45	67	6	17	23	0	0	0	28	62	90	Ukraine
Πακιστάν	953	7	960	21	0	21	0	0	0	974	7	981	Pakistan
Παλαιστίνη	7	7	14	0	0	0	0	0	0	7	7	14	Palestine
Ρωσία	55	108	163	6	15	21	0	0	0	61	123	184	Russia
Σερβία	2	4	6	0	2	2	0	0	0	2	6	8	Serbia
Σρι Λάνκα	206	36	242	10	4	14	0	0	0	216	40	256	Sri Lanka
Συρία	90	2	92	8	0	8	0	0	0	98	2	100	Syria
Φιλιππίνες	4	3	7	0	0	0	0	0	0	4	3	7	Philippines
Άλλες χώρες	28	12	40	10	8	18	0	0	0	38	20	58	Other countries
Σύνολο	5.182	812	5.994	211	92	303	1	0	1	5.394	904	6.298	Total
Σύνολο Ιδιωτικών	5.240	935	6.175	218	110	328	2	1	3	5.460	1.046	6.506	Total of Private
ΓΕΝΙΚΟ ΣΥΝΟΛΟ	5.250	940	6.190	218	110	328	2	1	3	5.470	1.051	6.521	GRAND TOTAL

ΤΡΙΤΟΒΑΘΜΙΑ ΕΚΠΑΙΔΕΥΣΗ
TERTIARY EDUCATION

ΠΙΝΑΚΑΣ 81. ΝΕΕΣ ΕΓΓΡΑΦΕΣ ΚΑΤΑ ΤΥΠΟ ΕΚΠΑΙΔΕΥΤΙΚΟΥ ΙΔΡΥΜΑΤΟΣ, ΗΛΙΚΙΑ, ΕΠΙΠΕΔΟ ΣΠΟΥΔΩΝ ΚΑΙ ΦΥΛΟ, 2010/2011
TABLE 81. NEW ENTRANTS BY TYPE OF INSTITUTION, AGE, LEVEL OF STUDIES AND SEX, 2010/2011

ΜΗ-ΠΑΝΕΠΙΣΤΗΜΙΑΚΑ ΙΔΡΥΜΑΤΑ - NON-UNIVERSITY INSTITUTIONS

Τύπος εκπαιδευτικού ιδρύματος και ηλικία φοιτητών	Πρώτο πτυχίο First degree			Μεταπτυχιακό Postgraduate			Γενικό σύνολο Grand total			Type of institution and age of students
	Αντρες Men	Γυναίκες Women	Σύνολο Total	Αντρες Men	Γυναίκες Women	Σύνολο Total	Αντρες Men	Γυναίκες Women	Σύνολο Total	
	ΔΗΜΟΣΙΑ									
18 χρονών	20	27	47	0	0	0	20	27	47	18 years
19 "	27	10	37	0	0	0	27	10	37	19 "
20 "	31	17	48	0	0	0	31	17	48	20 "
21 "	19	7	26	0	1	1	19	8	27	21 "
22 "	16	8	24	0	0	0	16	8	24	22 "
23 "	22	6	28	0	2	2	22	8	30	23 "
24 "	30	17	47	1	2	3	31	19	50	24 "
25 "	20	13	33	0	2	2	20	15	35	25 "
26 "	34	15	49	1	2	3	35	17	52	26 "
27 "	26	27	53	5	4	9	31	31	62	27 "
28 "	21	27	48	1	5	6	22	32	54	28 "
29 "	29	17	46	3	1	4	32	18	50	29 "
30-34 "	26	17	43	15	4	19	41	21	62	30-34 "
35-39 "	3	0	3	3	1	4	6	1	7	35-39 "
40+	2	0	2	7	2	9	9	2	11	40+
Σύνολο	326	208	534	36	26	62	362	234	596	Total
<i>Από τους οποίους ξένοι</i>	<i>10</i>	<i>5</i>	<i>15</i>	<i>0</i>	<i>0</i>	<i>0</i>	<i>10</i>	<i>5</i>	<i>15</i>	<i>Of which foreigners</i>

(Συνέχεια-Cont'd)

ΤΡΙΤΟΒΑΘΜΙΑ ΕΚΠΑΙΔΕΥΣΗ
TERTIARY EDUCATION

ΠΙΝΑΚΑΣ 82. ΑΡΙΘΜΟΣ ΦΟΙΤΗΤΩΝ ΚΑΤΑ ΤΥΠΟ ΕΚΠΑΙΔΕΥΤΙΚΟΥ ΙΔΡΥΜΑΤΟΣ, ΚΛΑΔΟ ΣΠΟΥΔΩΝ, ΕΠΙΠΕΔΟ ΚΑΙ ΦΥΛΟ, 2010/2011

TABLE 82. NUMBER OF STUDENTS BY TYPE OF INSTITUTION, FIELD OF STUDIES, LEVEL AND SEX, 2010/2011

ΜΗ-ΠΑΝΕΠΙΣΤΗΜΙΑΚΑ ΙΔΡΥΜΑΤΑ - NON-UNIVERSITY INSTITUTIONS

ISCED 97 ⁽¹⁾	Τύπος εκπαιδευτικού ιδρύματος και κλάδος σπουδών	Πρώτο πτυχίο First degree			Μεταπτυχιακό Postgraduate			Διδακτορικό Doctoral			Type of institution and field of study		
		Άντρες Men	Γυναίκες Women	Σύνολο Total	Από τους οποίους ξένοι Of which foreigner	Άντρες Men	Γυναίκες Women	Σύνολο Total	Από τους οποίους ξένοι Of which foreigner	Άντρες Men		Γυναίκες Women	Σύνολο Total
340	ΔΗΜΟΣΙΑ												PUBLIC
340	Διοίκηση επιχειρήσεων και συναφή	0	0	0	0	36	26	62	0	0	0	0	Business and Administration
345	Διεύθυνση και διοίκηση	0	0	0	0	10	16	26	0	0	0	0	Business and administration
620	Γεωργία, Δασολογία, Αλιεία	23	5	28	6	0	0	0	0	0	0	0	Agriculture, forestry, fishery
623	Δασολογία	23	5	28	6	0	0	0	0	0	0	0	Forestry
810	Προσωπικές υπηρεσίες	97	55	152	9	0	0	0	0	0	0	0	Personal services
811	Ξενοδοχειακά, εστιατόρια	97	55	152	9	0	0	0	0	0	0	0	Hotel, restaurant and catering
860	Υπηρεσίες ασφαλείας	206	148	354	0	0	0	0	0	0	0	0	Security services
861	Προστασία ατόμων και περιουσιών	206	148	354	0	0	0	0	0	0	0	0	Protection of persons and property
	Σύνολο Δημόσιων	326	208	534	15	36	26	62	0	0	0	0	Total of Public

(Συνέχεια-Cont'd)

ΤΡΙΤΟΒΑΘΜΙΑ ΕΚΠΑΙΔΕΥΣΗ
TERTIARY EDUCATION

ΠΙΝΑΚΑΣ 82(συνέχ.). ΑΡΙΘΜΟΣ ΦΟΙΤΗΤΩΝ ΚΑΤΑ ΤΥΠΟ ΕΚΠΑΙΔΕΥΤΙΚΟΥ ΙΔΡΥΜΑΤΟΣ, ΚΛΑΣΣ ΣΠΟΥΔΩΝ, ΕΠΙΠΕΔΟ ΚΑΙ ΦΥΛΟ, 2010/2011
TABLE 82(cont'd). NUMBER OF STUDENTS BY TYPE OF INSTITUTION, FIELD OF STUDIES, LEVEL AND SEX, 2010/2011

ΜΗ-ΠΑΝΕΠΙΣΤΗΜΙΑΚΑ ΙΔΡΥΜΑΤΑ - NON-UNIVERSITY INSTITUTIONS

ISCED 97 ⁽¹⁾	Τύπος εκπαιδευτικού ιδρύματος και κλάδος σπουδών	Πρώτο πτυχίο First degree			Μεταπτυχιακό Postgraduate			Διδακτορικό Doctoral			Type of institution and field of study		
		Άνδρες Men	Γυναίκες Women	Σύνολο Total	Από τους οποίους ξένοι Of which foreigner	Άνδρες Men	Γυναίκες Women	Σύνολο Total	Από τους οποίους ξένοι Of which foreigner	Άνδρες Men		Γυναίκες Women	Σύνολο Total
	ΙΔΙΩΤΙΚΑ												PRIVATE
140	Παιδαγωγικά												Teacher training and education
146	Εκπαιδευτικοί για επαγγελματικά θέματα	90	17	107	2	0	0	0	0	0	0	0	Training for teachers of vocational subjects
210	Τέχνες	228	210	438	138	5	13	18	4	0	0	0	Arts
211	Καλές τέχνες	1	3	4	3	2	7	9	4	0	0	0	Fine arts
212	Μουσική, χορός, υποκριτική	23	51	74	2	0	0	0	0	0	0	0	Music and performing arts
213	Οπτικοακουστική παραγωγή	129	76	205	57	2	0	2	0	0	0	0	Audio visual technics and media production
214	Σχέδιο	75	80	155	76	1	6	7	0	0	0	0	Design
220	Ανθρωπιστικές σπουδές	0	1	1	0	0	0	0	0	0	0	0	Humanities
222	Ξένες γλώσσες	0	1	1	0	0	0	0	0	0	0	0	Foreign languages
310	Κοινωνικές επιστήμες	0	0	0	0	3	25	28	3	0	2	2	Social and behavioural Science
311	Ψυχολογία	0	0	0	0	3	25	28	3	0	0	0	Psychology
312	Κοινωνιολογία και πολιτιστικές επιστήμες	0	0	0	0	0	0	0	0	0	2	2	Sociology and cultural studies
320	Δημοσιογραφία και βιβλιοθηκονομία	24	22	46	8	0	0	0	0	0	0	0	Journalism and information
321	Δημοσιογραφία, μέσα μαζικής ενημέρωσης	24	22	46	8	0	0	0	0	0	0	0	Journalism and reporting
340	Διοίκηση επιχειρήσεων και συναφή	4.902	1.718	6.620	5.318	352	313	665	321	0	0	0	Business and Administration
340	Διοίκηση επιχειρήσεων και συναφή	2.682	502	3.184	2.735	288	155	443	291	0	0	0	Business and administration
342	Μάρκετινγκ/Διοφήμιση/Δημόσιες σχέσεις	173	96	269	217	0	0	0	0	0	0	0	Marketing, advertising, public relations
343	Χρηματοδοτική, τραπεζικά, ασφαλίσεις	6	7	13	5	17	17	34	9	0	0	0	Finance, banking, insurance
344	Λογιστική και φορολογικά	36	39	75	54	0	0	0	0	0	0	0	Accounting and taxation
345	Διεύθυνση και διοίκηση	1.998	395	2.393	2.289	47	141	188	21	0	0	0	Management and administration
346	Γραμματειακές σπουδές	7	679	686	18	0	0	0	0	0	0	0	Secretarial and office work
380	Νομικά	10	6	16	1	0	0	0	0	0	0	0	Law
380	Νομικά	10	6	16	1	0	0	0	0	0	0	0	Law
440	Φυσικές επιστήμες	0	0	0	0	0	0	0	0	3	0	3	Physical sciences
443	Γεωγραφία, γεωλογία, μετεωρολογία	0	0	0	0	0	0	0	0	3	0	3	Earth science

(Συνέχεια-Cont'd)

ΤΡΙΤΟΒΑΘΜΙΑ ΕΚΠΑΙΔΕΥΣΗ
TERTIARY EDUCATION

ΠΙΝΑΚΑΣ 82(συνέχ.). ΑΡΙΘΜΟΣ ΦΟΙΤΗΤΩΝ ΚΑΤΑ ΤΥΠΟ ΕΚΠΑΙΔΕΥΤΙΚΟΥ ΙΔΡΥΜΑΤΟΣ, ΚΛΑΔΟ ΣΠΟΥΔΩΝ, ΕΠΙΠΕΔΟ ΚΑΙ ΦΥΛΟ, 2010/2011
TABLE 82(cont'd). NUMBER OF STUDENTS BY TYPE OF INSTITUTION, FIELD OF STUDIES, LEVEL AND SEX, 2010/2011

ΜΗ-ΠΑΝΕΠΙΣΤΗΜΙΑΚΑ ΙΔΡΥΜΑΤΑ - NON-UNIVERSITY INSTITUTIONS

ISCED 97 ⁽¹⁾	Τύπος εκπαιδευτικού ιδρύματος και κλάδος σπουδών	Πρώτο πτυχίο First degree			Μεταπτυχιακό Postgraduate			Διδακτορικό Doctoral			Type of institution and field of study		
		Ανδρες Men	Γυναίκες Women	Σύνολο Total	Από τους οποίους ξένοι Of which foreigner	Ανδρες Men	Γυναίκες Women	Σύνολο Total	Από τους οποίους ξένοι Of which foreigner	Ανδρες Men		Γυναίκες Women	Σύνολο Total
480	Πληροφορική	602	34	636	478	0	0	0	0	1	1	0	Computing
481	Επιστήμη των Ηλεκτρονικών Υπολογιστών	303	24	327	205	0	0	0	0	0	0	0	Computer Science
482	Χρήση των Ηλεκτρονικών Υπολογιστών	299	10	309	273	0	0	0	0	1	1	0	Computer use
520	Μηχανική	59	5	64	19	0	0	0	0	0	0	0	Engineering and engineering trades
521	Μηχανολογία	1	0	1	0	0	0	0	0	0	0	0	Mechanics and metal work
523	Ηλεκτρονική και αυτοματισμοί	42	5	47	19	0	0	0	0	0	0	0	Electronics and automation
525	Μηχανική οχημάτων, πλοίων και αεροσκαφών	16	0	16	0	0	0	0	0	0	0	0	Motor vehicles, ships and aircraft
580	Αρχιτεκτονική και πολιτική μηχανική	7	8	15	3	0	0	0	0	0	0	0	Architecture and building
581	Αρχιτεκτονική, πολεοδομία	6	8	14	3	0	0	0	0	0	0	0	Architecture and town planning
582	Πολιτική μηχανική, οικοδομική επιστήμη	1	0	1	0	0	0	0	0	0	0	0	Building and civil engineering
720	Υγεία	133	111	244	42	0	0	0	0	0	0	0	Health
721	Ιατρική	20	22	42	0	0	0	0	0	0	0	0	Medicine
723	Νοσηλευτική και φροντίδα	24	15	39	38	0	0	0	0	0	0	0	Nursing and caring
725	Ιατρική διαγνωστική και θεραπευτική τεχνολογία	28	12	40	0	0	0	0	0	0	0	0	Medical diagnostic and treatment technology
726	Θεραπεία και επανόρθωση	10	30	40	1	0	0	0	0	0	0	0	Therapy and rehabilitation
727	Φαρμακευτική	51	32	83	3	0	0	0	0	0	0	0	Pharmacy
760	Κοινωνικές υπηρεσίες	2	53	55	2	0	0	0	0	0	0	0	Social services
761	Φροντίδα παιδιών και υπηρεσίες νέων	2	53	55	2	0	0	0	0	0	0	0	Child care and youth services
810	Προσωπικές υπηρεσίες	180	641	821	164	0	0	0	0	0	0	0	Personal services
811	Ξενοδοχειακά, εστιατόρια	155	28	183	107	0	0	0	0	0	0	0	Hotel, restaurant and catering
812	Τουριστικά και ταξιδιωτικά	12	11	23	22	0	0	0	0	0	0	0	Travel, tourism and leisure
815	Φροντίδα ομορφιάς	13	602	615	35	0	0	0	0	0	0	0	Hair and beauty services
860	Υπηρεσίες ασφαλείας	7	1	8	0	0	0	0	0	0	0	0	Security services
861	Προστασία ατόμων και περιουσιών	7	1	8	0	0	0	0	0	0	0	0	Protection of persons and property
	Σύνολο Ιδιωτικών	6.244	2.827	9.071	6.175	360	351	711	328	3	3	6	Total of Private
	ΓΕΝΙΚΟ ΣΥΝΟΛΟ	6.570	3.035	9.605	6.190	396	377	773	328	3	3	6	GRAND TOTAL

(1) Διεθνές σύστημα ταξινόμησης της εκπαίδευσης, κλάδοι σπουδών, ISCED97, UNESCO

(1) International standard classification of education, fields of study, ISCED97, UNESCC

ΤΡΙΤΟΒΑΘΜΙΑ ΕΚΠΑΙΔΕΥΣΗ
TERTIARY EDUCATION

ΠΙΝΑΚΑΣ 83. ΑΡΙΘΜΟΣ ΑΠΟΦΟΙΤΩΝ ΠΡΩΤΟΥ ΠΤΥΧΙΟΥ ΑΚΑΔΗΜΑΙΚΟΥ ΕΤΟΥΣ 2009/2010, ΚΑΤΑ ΤΥΠΟ ΕΚΠΑΙΔΕΥΤΙΚΟΥ ΙΔΡΥΜΑΤΟΣ,

ΚΑΛΟ ΣΠΟΥΔΩΝ, ΚΑΝΟΝΙΚΗ ΔΙΑΡΚΕΙΑ ΣΠΟΥΔΩΝ ΚΑΙ ΦΥΛΟ

TABLE 83. NUMBER OF GRADUATES OF FIRST DEGREE OF ACADEMIC YEAR 2009/2010, BY TYPE OF INSTITUTION, FIELD OF STUDY, DURATION OF STUDIES AND SEX

ΜΗ-ΠΑΝΕΠΙΣΤΗΜΙΑΚΑ ΙΔΡΥΜΑΤΑ - NON-UNIVERSITY INSTITUTIONS

ISCED 97 ⁽¹⁾	Τύπος εκπαιδευτικού ιδρύματος και κλάδος σπουδών	Διάρκεια σπουδών πρώτου πτυχίου - Duration of first degree										Type of institution and field of study		
		1 χρόνο 1 year		2 χρόνια 2 years		3 χρόνια 3 years		4 χρόνια 4 years		Γενικό σύνολο Grand total				
		Αντρες Men	Γυναίκες Women	Αντρες Men	Γυναίκες Women	Αντρες Men	Γυναίκες Women	Αντρες Men	Γυναίκες Women	Αντρες Men	Γυναίκες Women		Σύνολο Total	
	ΔΗΜΟΣΙΑ												PUBLIC	
620	Γεωργία, Δασολογία, Αλιεία	0	0	0	0	7	0	0	0	0	0	7	0	7
623	Δασολογία	0	0	0	0	7	0	0	0	0	0	7	0	7
720	Υγεία	0	0	0	0	125	125	0	0	0	0	125	125	250
723	Νοσηλευτική και φροντίδα, μααιευτική	0	0	0	0	125	125	0	0	0	0	125	125	250
810	Προσωπικές υπηρεσίες	0	0	0	0	17	13	0	0	0	0	17	13	30
811	Ξενοδοχειακά, εστιατόρια	0	0	0	0	17	13	0	0	0	0	17	13	30
860	Υπηρεσίες ασφαλείας	0	0	0	0	107	64	0	0	0	0	107	64	171
861	Προστασία ατόμων και περιουσιών	0	0	0	0	107	64	0	0	0	0	107	64	171
	Σύνολο Δημόσιων	0	0	0	0	256	202	0	0	0	0	256	202	458

(Συνέχεια-Cont'd)

ΤΡΙΤΟΒΑΘΜΙΑ ΕΚΠΑΙΔΕΥΣΗ
TERTIARY EDUCATION

ΠΙΝΑΚΑΣ 83(συνέχ.). ΔΡΙΘΜΟΣ ΑΠΟΦΟΙΤΩΝ ΠΡΩΤΟΥ ΠΤΥΧΙΟΥ ΑΚΑΔΗΜΑΙΚΟΥ ΕΤΟΥΣ 2009/2010, ΚΑΤΑ ΤΥΠΟ ΕΚΠΑΙΔΕΥΤΙΚΟΥ ΙΔΡΥΜΑΤΟΣ,
ΚΛΑΔΟ ΣΠΟΥΔΩΝ, ΚΑΝΟΝΙΚΗ ΔΙΑΡΚΕΙΑ ΣΠΟΥΔΩΝ ΚΑΙ ΦΥΛΟ
NUMBER OF GRADUATES OF FIRST DEGREE OF ACADEMIC YEAR 2009/2010, BY TYPE OF INSTITUTION,
FIELD OF STUDY, DURATION OF STUDIES AND SEX

ΜΗ-ΠΑΝΕΠΙΣΤΗΜΙΑΚΑ ΙΔΡΥΜΑΤΑ - NON-UNIVERSITY INSTITUTIONS

ISCED 97 ⁽¹⁾	Τύπος εκπαιδευτικού ιδρύματος και κλάδος σπουδών	Διάρκεια σπουδών - Duration of first degree										Type of institution and field of study	
		1 χρόνο 1 year		2 χρόνια 2 years		3 χρόνια 3 years		4 χρόνια 4 years		Γενικό σύνολο Grand total			
		Αντρες Men	Γυναίκες Women	Αντρες Men	Γυναίκες Women	Αντρες Men	Γυναίκες Women	Αντρες Men	Γυναίκες Women	Αντρες Men	Γυναίκες Women		
210	Τέχνες	0	0	34	25	20	8	6	8	60	41	101	Arts
211	Καλές τέχνες	0	0	0	0	1	2	0	0	1	2	3	Fine arts
212	Μουσική, χορός, υποκριτική	0	0	0	0	4	6	4	8	8	14	22	Music and performing arts
213	Οπτικοακουστική παραγωγή	0	0	9	7	15	0	2	0	26	7	33	Audio visual techniques and media production
214	Σχέδιο	0	0	25	18	0	0	0	0	25	18	43	Design
310	Κοινωνικές επιστήμες	0	0	0	0	0	0	0	1	0	1	1	Social and behavioural Science
310	Κοινωνικές επιστήμες	0	0	0	0	0	0	0	1	0	1	1	Social and behavioural science
320	Δημοσιογραφία και βιβλιοθηκονομία	0	0	2	5	3	1	1	0	6	6	12	Journalism and information
321	Δημοσιογραφία, μέσα μαζ. ενημέρ.	0	0	2	5	3	1	1	0	6	6	12	Journalism and reporting
340	Διοίκηση επιχειρήσεων και συναφή	2	147	249	320	17	9	193	99	461	575	1.036	Business and Administration
340	Διοίκηση επιχειρήσεων και συναφή	0	0	97	36	3	0	63	31	163	67	230	Business and administration

(Συνέχεια-Cont'd)

ΤΡΙΤΟΒΑΘΜΙΑ ΕΚΠΑΙΔΕΥΣΗ
TERTIARY EDUCATION

ΚΑΤΑ ΤΥΠΟ ΕΚΠΑΙΔΕΥΤΙΚΟΥ ΙΔΡΥΜΑΤΟΣ,

BY TYPE OF INSTITUTION,

ΚΑΛΩΟ ΣΠΟΥΔΩΝ, ΚΑΝΟΝΙΚΗ ΔΙΑΡΚΕΙΑ ΣΠΟΥΔΩΝ ΚΑΙ ΦΥΛΟ

NUMBER OF GRADUATES OF FIRST DEGREE OF ACADEMIC YEAR 2009/2010, BY TYPE OF INSTITUTION,

FIELD OF STUDY, DURATION OF STUDIES AND SEX

ΜΗ-ΠΑΝΕΠΙΣΤΗΜΙΑΚΑ ΙΔΡΥΜΑΤΑ - NON-UNIVERSITY INSTITUTIONS

ISCED 97 ⁽¹⁾	Τύπος εκπαιδευτικού ιδρύματος και κλάδος σπουδών	Διάρκεια σπουδών πρώτου πτυχίου - Duration of first degree												Type of institution and field of study
		1 χρόνο 1 year		2 χρόνια 2 years		3 χρόνια 3 years		4 χρόνια 4 years		Γενικό σύνολο Grand total				
		Αντρες Men	Γυναίκες Women	Αντρες Men	Γυναίκες Women	Αντρες Men	Γυναίκες Women	Αντρες Men	Γυναίκες Women	Αντρες Men	Γυναίκες Women	Σύνολο Total		
342	Μάρκετινγκ/Διαφήμιση/Δημ. σχέσεις	0	1	4	6	0	0	0	8	9	12	16	28	Marketing/advertising/public relations
343	Χρηματοδοτική, τραπεζικά, ασφάλειες	0	0	4	4	0	0	0	1	2	5	6	11	Finance, banking, insurance
344	Λογιστική και φορολογικά	0	0	3	3	0	0	0	0	1	3	4	7	Accounting and taxation
345	Διεύθυνση και διοίκηση	2	0	140	44	14	5	121	56	277	105	382	378	Management and administration
346	Γραμματειακές σπουδές	0	146	1	227	0	4	0	0	0	1	377	378	Secretarial and office work
380	Νομικά	2	0	0	0	0	0	0	0	0	2	0	2	Law
380	Νομικά	2	0	0	0	0	0	0	0	0	2	0	2	Law
440	Φυσικές επιστήμες	0	0	1	0	0	0	0	0	1	1	1	2	Physical sciences
443	Γεωγραφία, γεωλογία, μετεωρολογία	0	0	1	0	0	0	0	0	1	1	1	2	Earth science
480	Πληροφορική	0	0	27	6	6	3	13	3	46	12	58	58	Computing
481	Επιστήμη των Η.Υ.	0	0	20	4	6	3	13	3	39	10	49	49	Computer science
482	Χρήση των Η.Υ.	0	0	7	2	0	0	0	0	7	2	9	9	Computer use
520	Μηχανική	0	0	2	0	0	0	1	0	3	0	3	3	Engineering and engineering trades
521	Μηχανολογία	0	0	0	0	0	0	1	0	1	0	1	1	Mechanics and metal work
523	Ηλεκτρονική και αυτοματισμοί	0	0	2	0	0	0	0	0	2	0	2	2	Electronics and automation
580	Αρχιτεκτονική και πολιτική μηχανική	0	0	0	0	0	0	0	0	1	0	1	1	Architecture and building
582	Πολιτική μηχανική	0	0	0	0	0	0	0	0	1	0	1	1	Civil engineering

(Συνέχεια-Cont'd)

ΤΡΙΤΟΒΑΘΜΙΑ ΕΚΠΑΙΔΕΥΣΗ
TERTIARY EDUCATION

ΠΙΝΑΚΑΣ 83(συνέχ.). ΔΡΙΘΜΟΣ ΑΠΟΦΟΙΤΩΝ ΠΡΩΤΟΥ ΠΤΥΧΙΟΥ ΑΚΑΔΗΜΑΙΚΟΥ ΕΤΟΥΣ 2009/2010, ΚΑΤΑ ΤΥΠΟ ΕΚΠΑΙΔΕΥΤΙΚΟΥ ΙΔΡΥΜΑΤΟΣ, ΚΛΑΔΟ ΣΠΟΥΔΩΝ, ΚΑΝΟΝΙΚΗ ΔΙΑΡΚΕΙΑ ΣΠΟΥΔΩΝ ΚΑΙ ΦΥΛΟ

TABLE 83(cont'd). NUMBER OF GRADUATES OF FIRST DEGREE OF ACADEMIC YEAR 2009/2010, BY TYPE OF INSTITUTION, FIELD OF STUDY, DURATION OF STUDIES AND SEX

ΜΗ-ΠΑΝΕΠΙΣΤΗΜΙΑΚΑ ΙΔΡΥΜΑΤΑ - NON-UNIVERSITY INSTITUTIONS

ISCED 97 ⁽¹⁾	Τύπος εκπαιδευτικού ιδρύματος και κλάδος σπουδών	Διάρκεια σπουδών πρώτου πτυχίου - Duration of first degree												Type of institution and field of study	
		1 χρόνο 1 year		2 χρόνια 2 years		3 χρόνια 3 years		4 χρόνια 4 years		Γενικό σύνολο Grand total		Τύπος Men	Τύπος Women		Σύνολο Total
		Αντρες Men	Γυναίκες Women	Αντρες Men	Γυναίκες Women	Αντρες Men	Γυναίκες Women	Αντρες Men	Γυναίκες Women	Αντρες Men	Γυναίκες Women				
720	Υγεία	0	0	21	8	1	2	6	5	28	15	43	Health		
721	Ιατρική	0	0	4	1	0	0	0	0	4	1	5	Medicine		
727	Φαρμακευτική	0	0	17	7	1	2	6	5	24	14	38	Pharmacy		
760	Κοινωνικές υπηρεσίες	0	3	0	32	0	0	0	0	0	35	35	Social services		
761	Φροντίδα παιδιών και υπηρεσίες νέων	0	3	0	32	0	0	0	0	0	35	35	Child care and youth services		
810	Προσωπικές υπηρεσίες	0	0	26	193	4	26	0	0	30	219	249	Personal services		
811	Ξενοδοχειακά, εστιατόρια	0	0	24	5	4	0	0	0	28	5	33	Hotel, restaurant and catering		
812	Τουριστικά και ταξιδιωτικά	0	0	1	2	0	0	0	0	1	2	3	Travel, tourism and leisure		
815	Φροντίδα ομορφιάς	0	0	1	186	0	26	0	0	1	212	213	Hair and beauty services		
	Σύνολο Ιδιωτικών	4	150	362	589	51	49	220	118	637	906	1,543	Total of Private		
	ΓΕΝΙΚΟ ΣΥΝΟΛΟ	4	150	362	589	307	251	220	118	893	1.108	2.001	GRAND TOTAL		

(1) Διεθνές σύστημα ταξινόμησης της εκπαίδευσης, κλάδοι σπουδών, ISCED97, UNESCO

(1) International standard classification of education, fields of study, ISCED97, UNESCO

ΤΡΙΤΟΒΑΘΜΙΑ ΕΚΠΑΙΔΕΥΣΗ
TERTIARY EDUCATION

ΚΑΤΑ ΤΥΠΟ ΕΚΠΑΙΔΕΥΤΙΚΟΥ ΙΔΡΥΜΑΤΟΣ,

ΠΙΝΑΚΑΣ 84α. ΑΡΙΘΜΟΣ ΑΠΟΦΟΙΤΩΝ ΜΕΤΑΠΤΥΧΙΑΚΟΥ ΕΠΙΠΕΔΟΥ ΑΚΑΔΗΜΑΙΚΟΥ ΕΤΟΥΣ 2009/2010, ΚΑΤΑ ΤΥΠΟ ΕΚΠΑΙΔΕΥΤΙΚΟΥ ΙΔΡΥΜΑΤΟΣ,
ΚΑΛΟ ΣΠΟΥΔΩΝ, ΔΙΑΡΚΕΙΑ ΣΠΟΥΔΩΝ ΚΑΙ ΦΥΛΟ
TABLE 84a. NUMBER OF GRADUATES OF POSTGRADUATE LEVEL OF ACADEMIC YEAR 2009/2010, BY TYPE OF INSTITUTION,
FIELD OF STUDY, DURATION OF STUDIES AND SEX

ΜΗ-ΠΑΝΕΠΙΣΤΗΜΙΑΚΑ ΙΔΡΥΜΑΤΑ - NON-UNIVERSITY INSTITUTIONS

ISCED 97 ⁽¹⁾	Τύπος εκπαιδευτικού ιδρύματος και κλάδος σπουδών	Διάρκεια σπουδών μεταπτυχιακού - Duration of postgraduate studies								Type of institution and field of study
		1 χρόνο 1 year		1,5 χρόνο 1,5 year		2 χρόνια 2 years		Γενικό σύνολο Grand total		
		Άντρες Men	Γυναίκες Women	Άντρες Men	Γυναίκες Women	Άντρες Men	Γυναίκες Women	Άντρες Men	Γυναίκες Women	
	ΔΗΜΟΣΙΑ									PUBLIC
340	Διοίκηση επιχειρήσεων και συναφή	0	0	0	0	16	16	16	16	32
340	Διοίκηση επιχειρήσεων και συναφή	0	0	0	0	3	5	3	5	8
345	Διεύθυνση και διοίκηση	0	0	0	0	13	11	13	11	24
	Σύνολο Δημόσιων	0	0	0	0	16	16	16	16	32
	ΙΔΙΩΤΙΚΑ									PRIVATE
210	Τέχνες	1	4	0	0	0	0	1	4	5
211	Καλές τέχνες	1	4	0	0	0	0	1	4	5
310	Κοινωνικές επιστήμες	0	0	0	0	0	1	0	1	1
312	Κοινωνιολογία	0	0	0	0	0	1	0	1	1
340	Διοίκηση επιχειρήσεων και συναφή	119	99	1	10	19	4	139	113	252
340	Διοίκηση επιχειρήσεων και συναφή	89	46	1	9	18	4	108	59	167
342	Μάρκετινγκ/Διαφήμιση, Δημόσιες σχέσεις	1	4	0	0	0	0	1	4	5
343	Χρηματοδοτικά, τραπεζικά, ασφάλειες	2	4	0	0	0	0	2	4	6
345	Διεύθυνση και διοίκηση	27	45	0	1	1	0	28	46	74
	Σύνολο Ιδιωτικών	120	103	1	10	19	5	140	118	258
	ΣΥΝΟΛΟ	120	103	1	10	35	21	156	134	290

(1) Διεθνές σύστημα ταξινόμησης της εκπαίδευσης, κλάδοι σπουδών, ISCED97, UNESCO

(1) International standard classification of education, fields of study, ISCED97, UNESCO

ΤΡΙΤΟΒΑΘΜΙΑ ΕΚΠΑΙΔΕΥΣΗ
TERTIARY EDUCATION

ΠΙΝΑΚΑΣ 84β. ΑΡΙΘΜΟΣ ΑΠΟΦΟΙΤΩΝ ΑΚΑΔΗΜΑΪΚΟΥ ΕΤΟΥΣ 2009/2010, ΚΥΠΡΙΟΙ/ΞΕΝΟΙ, ΚΑΤΑ ΤΥΠΟ ΕΚΠΑΙΔΕΥΤΙΚΟΥ ΙΔΡΥΜΑΤΟΣ, ΚΛΑΣΟ ΣΠΟΥΔΩΝ ΚΑΙ ΕΠΙΠΕΔΟ

TABLE 84b. NUMBER OF GRADUATES OF THE ACADEMIC YEAR 2009/2010, CYPRIOTS/FOREIGNERS, BY TYPE OF INSTITUTION, FIELD OF STUDY AND LEVEL
ΜΗ-ΠΑΝΕΠΙΣΤΗΜΙΑΚΑ ΙΔΡΥΜΑΤΑ - NON-UNIVERSITY INSTITUTIONS

ISCED 97 ⁽¹⁾	Τύπος εκπαιδευτικού ιδρύματος και κλάδος σπουδών	Προπτυχιακό Undergraduates			Μεταπτυχιακό Postgraduates			Γενικό σύνολο Grand total			Type of institution and field of study
		Κύπριοι Cypriots	Ξένοι Foreigners	Σύνολο Total	Κύπριοι Cypriots	Ξένοι Foreigners	Σύνολο Total	Κύπριοι Cypriots	Ξένοι Foreigners	Σύνολο Total	
340	ΔΗΜΟΣΙΑ										PUBLIC
	Διοίκηση επιχειρήσεων και συναφή	0	0	0	32	0	32	32	0	32	Business and Administration
340	Λογιστικά	0	0	0	8	0	8	8	0	8	Accounting and taxation
345	Διοίκηση και Διεύθυνση	0	0	0	24	0	24	24	0	24	Management and administration
620	Γεωργία, Δασολογία, Αλιεία	4	3	7	0	0	0	4	3	7	Agriculture, forestry and fishery
623	Δασολογία	4	3	7	0	0	0	4	3	7	Forestry
720	Υγεία	250	0	250	0	0	0	250	0	250	Health
723	Νοσηλευτική και φροντίδα	250	0	250	0	0	0	250	0	250	Nursing and caring
810	Προσωπικές υπηρεσίες	29	1	30	0	0	0	29	1	30	Personal services
811	Ξενοδοχειακά, εστιατόρια	29	1	30	0	0	0	29	1	30	Hotel, restaurant and catering

(Συνέχεια-cont'd)

ΤΡΙΤΟΒΑΘΜΙΑ ΕΚΠΑΙΔΕΥΣΗ
TERTIARY EDUCATION

ΠΙΝΑΚΑΣ 84β (συνέχ.). ΑΡΙΘΜΟΣ ΑΠΟΦΟΙΤΩΝ ΑΚΑΔΗΜΑΪΚΟΥ ΕΤΟΥΣ 2009/2010, ΚΥΠΡΙΟΙ/ΞΕΝΟΙ, ΚΑΤΑ ΤΥΠΟ ΕΚΠΑΙΔΕΥΤΙΚΟΥ ΙΔΡΥΜΑΤΟΣ, ΚΛΑΔΟ ΣΠΟΥΔΩΝ ΚΑΙ ΕΠΙΠΕΔΟ

TABLE 84b (cont'd). NUMBER OF GRADUATES OF THE ACADEMIC YEAR 2009/2010, CYPRIOTS/FOREIGNERS, BY TYPE OF INSTITUTION, FIELD OF STUDY AND LEVEL

ΜΗ-ΠΑΝΕΠΙΣΤΗΜΙΑΚΑ ΙΔΡΥΜΑΤΑ - NON-UNIVERSITY INSTITUTIONS

ISCED 97 ⁽¹⁾	Τύπος εκπαιδευτικού ιδρύματος και κλάδος σπουδών	Προπτυχιακό Undergraduates			Μεταπτυχιακό Postgraduates			Γενικό σύνολο Grand total			Type of institution and field of study
		Κύπριοι Cypriots	Ξένοι Foreigners	Σύνολο Total	Κύπριοι Cypriots	Ξένοι Foreigners	Σύνολο Total	Κύπριοι Cypriots	Ξένοι Foreigners	Σύνολο Total	
810	Υπηρεσίες ασφαλείας	171	0	171	0	0	0	171	0	171	Security services
861	Προστασία ατόμων και περιουσιών	171	0	171	0	0	0	171	0	171	Protection of persons and property
	Σύνολο Δημόσιων	454	4	458	32	0	32	486	4	490	Total of Public
	ΙΔΙΩΤΙΚΑ										PRIVATE
210	Τέχνες	53	48	101	0	5	5	53	53	106	Arts
211	Καλές τέχνες	2	1	3	0	5	5	2	6	8	Fine arts
212	Μουσική και υποκριτική	21	1	22	0	0	0	21	1	22	Music and performing arts
213	Οπτικοακουστική παραγωγή	15	18	33	0	0	0	15	18	33	Audio-visual techniques
214	Σχέδιο	15	28	43	0	0	0	15	28	43	Design
310	Κοινωνικές επιστήμες	1	0	1	1	0	1	2	0	2	Social and behavioural science
310	Κοινωνικές επιστήμες	1	0	1	0	0	0	1	0	1	Social and behavioural science
312	Κοινωνιολογία	0	0	0	1	0	1	1	0	1	Sociology and cultural studies

(Συνέχεια-cont'd)

ΤΡΙΤΟΒΑΘΜΙΑ ΕΚΠΑΙΔΕΥΣΗ
TERTIARY EDUCATION

ΠΙΝΑΚΑΣ 84β (συνέχ.). ΑΡΙΘΜΟΣ ΑΠΟΦΟΙΤΩΝ ΑΚΑΔΗΜΑΪΚΟΥ ΕΤΟΥΣ 2009/2010, ΚΥΠΡΙΟΙ/ΞΕΝΟΙ, ΚΑΤΑ ΤΥΠΟ ΕΚΠΑΙΔΕΥΤΙΚΟΥ ΙΔΡΥΜΑΤΟΣ, ΚΛΑΔΟ ΣΠΟΥΔΩΝ ΚΑΙ ΕΠΙΠΕΔΟ

TABLE 84b (cont'd). NUMBER OF GRADUATES OF THE ACADEMIC YEAR 2009/2010, CYPRIOTS/FOREIGNERS, BY TYPE OF INSTITUTION, FIELD OF STUDY AND LEVEL

ΜΗ-ΠΑΝΕΠΙΣΤΗΜΙΑΚΑ ΙΔΡΥΜΑΤΑ - NON-UNIVERSITY INSTITUTIONS

ISCED 97 ⁽¹⁾	Τύπος εκπαιδευτικού ιδρύματος και κλάδος σπουδών	Προπτυχιακό Undergraduates			Μεταπτυχιακό Postgraduates			Γενικό σύνολο Grand total			Type of institution and field of study
		Κύπριοι Cypriots	Ξένοι Foreigners	Σύνολο Total	Κύπριοι Cypriots	Ξένοι Foreigners	Σύνολο Total	Κύπριοι Cypriots	Ξένοι Foreigners	Σύνολο Total	
320	Δημοσιογραφία και βιβλιοθηκονομία	11	1	12	0	0	0	11	1	12	Journalism and information
321	Δημοσιογραφία, μέσα μαζικής ενημέρωσης	11	1	12	0	0	0	11	1	12	Journalism and reporting
340	Διοίκηση επιχειρήσεων και συναφή	495	541	1.036	152	100	252	647	641	1.288	Business and Administration
340	Διοίκηση επιχειρήσεων και συναφή	71	159	230	88	79	167	159	238	397	Business and administration
342	Μάρκετινγκ/διαφήμιση/δημόσιες σχέσεις	12	16	28	4	1	5	16	17	33	Marketing/advertising/ public relations
343	Χρηματοδοτικά, τραπεζικά και ασφαλιστικά	4	7	11	3	3	6	7	10	17	Finance, banking, insurance
344	Λογιστικά	6	1	7	0	0	0	6	1	7	Accounting and taxation
345	Διοίκηση και Διεύθυνση	25	357	382	57	17	74	82	374	456	Management and administration
346	Γραμματειακές σπουδές	377	1	378	0	0	0	377	1	378	Secretarial and office work
380	Νομικά	2	0	2	0	0	0	2	0	2	Law
380	Νομικά	2	0	2	0	0	0	2	0	2	Law
440	Φυσικές επιστήμες	2	0	2	0	0	0	2	0	2	Physical sciences
443	Γεωγραφία, γεωλογία, μετεωρολογία	2	0	2	0	0	0	2	0	2	Earth science
480	Πληροφορική	34	24	58	0	0	0	34	24	58	Computing
481	Επιστήμη των υπολογιστών	32	17	49	0	0	0	32	17	49	Computer science
482	Χρήση ηλεκτρονικών υπολογιστών	2	7	9	0	0	0	2	7	9	Computer use

(Συνέχεια-cont'd)

ΤΡΙΤΟΒΑΘΜΙΑ ΕΚΠΑΙΔΕΥΣΗ
TERTIARY EDUCATION

ΠΙΝΑΚΑΣ 84β (συνέχ.). ΑΡΙΘΜΟΣ ΑΠΟΦΟΙΤΩΝ ΑΚΑΔΗΜΑΪΚΟΥ ΕΤΟΥΣ 2009/2010, ΚΥΠΡΙΟΙ/ΞΕΝΟΙ, ΚΑΤΑ ΤΥΠΟ ΕΚΠΑΙΔΕΥΤΙΚΟΥ ΙΔΡΥΜΑΤΟΣ, ΚΛΑΔΟ ΣΠΟΥΔΩΝ ΚΑΙ ΕΠΙΠΕΔΟ

TABLE 84b (cont'd). NUMBER OF GRADUATES OF THE ACADEMIC YEAR 2009/2010, CYPRIOTS/FOREIGNERS, BY TYPE OF INSTITUTION, FIELD OF STUDY AND LEVEL

ΜΗ-ΠΑΝΕΠΙΣΤΗΜΙΑΚΑ ΙΔΡΥΜΑΤΑ - NON-UNIVERSITY INSTITUTIONS

ISCED 97 ⁽¹⁾	Τύπος εκπαιδευτικού ιδρύματος και κλάδος σπουδών	Προπτυχιακό Undergraduates			Μεταπτυχιακό Postgraduates			Γενικό σύνολο Grand total			Type of institution and field of study
		Κύπριοι Cypriots	Ξένοι Foreigners	Σύνολο Total	Κύπριοι Cypriots	Ξένοι Foreigners	Σύνολο Total	Κύπριοι Cypriots	Ξένοι Foreigners	Σύνολο Total	
520	Μηχανική	1	2	3	0	0	0	1	2	3	Engineering and engineering trades
521	Μηχανολογία	1	0	1	0	0	0	1	0	1	Mechanics and metal work
523	Ηλεκτρονική και αυτοματισμοί	0	2	2	0	0	0	0	2	2	Electronics and automation
580	Αρχιτεκτονική και πολιτική μηχανική	1	0	1	0	0	0	1	0	1	Architecture and building
582	Πολιτική μηχανική	1	0	1	0	0	0	1	0	1	Building and civil engineering
720	Υγεία	40	3	43	0	0	0	40	3	43	Health
721	Ιατρική	2	3	5	0	0	0	2	3	5	Medicine
727	Φαρμακευτική	38	0	38	0	0	0	38	0	38	Pharmacy
760	Κοινωνικές υπηρεσίες	32	3	35	0	0	0	32	3	35	Social services
761	Φροντίδα παιδιών και υπηρεσίες νέων	32	3	35	0	0	0	32	3	35	Child care and youth services
810	Προσωπικές υπηρεσίες	229	20	249	0	0	0	229	20	249	Personal services
811	Ξενοδοχειακά, εστιατόρια	29	4	33	0	0	0	29	4	33	Hotel, restaurant and catering
812	Τουριστικά και ταξιδιωτικά	0	3	3	0	0	0	0	3	3	Travel, tourism and leisure
815	Φροντίδα ομορφιάς	200	13	213	0	0	0	200	13	213	Hair and beauty services
	Σύνολο Ιδιωτικών	901	642	1.543	153	105	258	1.054	747	1.801	Total of Private
	ΓΕΝΙΚΟ ΣΥΝΟΛΟ	1.355	646	2.001	185	105	290	1.540	751	2.291	GRAND TOTAL

ΤΡΙΤΟΒΑΘΜΙΑ ΕΚΠΑΙΔΕΥΣΗ
TERTIARY EDUCATION

ΠΙΝΑΚΑΣ 85. ΑΡΙΘΜΟΣ ΑΠΟΦΟΙΤΩΝ ΠΡΩΤΟΥ ΠΤΥΧΙΟΥ ΑΚΑΔΗΜΑΪΚΟΥ ΕΤΟΥΣ 2009/2010 ΚΑΤΑ ΤΥΠΟ ΕΚΠΑΙΔΕΥΤΙΚΟΥ ΙΔΡΥΜΑΤΟΣ, ΗΛΙΚΙΑ, ΔΙΑΡΚΕΙΑ ΣΠΟΥΔΩΝ ΚΑΙ ΦΥΛΟ
TABLE 85. NUMBER OF GRADUATES OF FIRST DEGREE OF ACADEMIC YEAR 2009/2010 BY TYPE OF INSTITUTION, AGE OF GRADUATES, DURATION OF STUDIES AND SEX

ΜΗ-ΠΑΝΕΠΙΣΤΗΜΙΑΚΑ ΙΔΡΥΜΑΤΑ - NON-UNIVERSITY INSTITUTIONS

Τύπος εκπαιδευτικού ιδρύματος και ηλικία φοιτητών	Διάρκεια πρώτου πτυχίου - Duration of first degree												Type of institution and age of graduates
	1 χρόνος 1 year		2 χρόνια 2 years		3 χρόνια 3 years		4 χρόνια 4 years		Γενικό σύνολο Grand total		Type of institution and age of graduates		
	Άντρες Men	Γυναίκες Women	Άντρες Men	Γυναίκες Women	Άντρες Men	Γυναίκες Women	Άντρες Men	Γυναίκες Women	Άντρες Men	Γυναίκες Women		Σύνολο Total	
ΔΗΜΟΣΙΑ													PUBLIC
19 χρόνων	0	0	0	0	2	1	0	0	0	2	1	3	19 years
20 "	0	0	0	0	23	23	0	0	23	23	23	46	20 "
21 "	0	0	0	0	83	83	0	0	83	83	83	166	21 "
22 "	0	0	0	0	5	15	0	0	5	15	15	20	22 "
23 "	0	0	0	0	19	12	0	0	19	12	12	31	23 "
24 "	0	0	0	0	17	2	0	0	17	2	2	19	24 "
25 "	0	0	0	0	10	13	0	0	10	13	13	23	25 "
26 "	0	0	0	0	20	13	0	0	20	13	13	33	26 "
27 "	0	0	0	0	19	6	0	0	19	6	6	25	27 "
28 "	0	0	0	0	15	13	0	0	15	13	13	28	28 "
29 "	0	0	0	0	13	8	0	0	13	8	8	21	29 "
30-34 "	0	0	0	0	26	9	0	0	26	9	9	35	30-34 "
35-39 "	0	0	0	0	1	2	0	0	1	2	2	3	35-39 "
40 + "	0	0	0	0	3	2	0	0	3	2	2	5	40 + "
Σύνολο	0	0	0	0	256	202	0	0	256	202	202	458	Total
<i>Από τους οποίους ξένοι</i>	<i>0</i>	<i>0</i>	<i>0</i>	<i>0</i>	<i>4</i>	<i>0</i>	<i>0</i>	<i>0</i>	<i>4</i>	<i>0</i>	<i>0</i>	<i>4</i>	<i>Of which foreigners</i>

(Συνέχεια-Cont'd)

ΤΡΙΤΟΒΑΘΜΙΑ ΕΚΠΑΙΔΕΥΣΗ
TERTIARY EDUCATION

ΠΙΝΑΚΑΣ 85(συνέχ.). ΔΡΙΘΜΟΣ ΑΠΟΦΟΙΤΩΝ ΠΡΩΤΟΥ ΠΤΥΧΙΟΥ ΑΚΑΔΗΜΑΙΚΟΥ ΕΤΟΥΣ 2009/2010 ΚΑΤΑ ΤΥΠΟ ΕΚΠΑΙΔΕΥΤΙΚΟΥ ΙΔΡΥΜΑΤΟΣ,
ΗΛΙΚΙΑ, ΔΙΑΡΚΕΙΑ ΣΠΟΥΔΩΝ ΚΑΙ ΦΥΛΟ
TABLE 85(cont'd). NUMBER OF GRADUATES OF FIRST DEGREE OF ACADEMIC YEAR 2009/2010 BY TYPE OF INSTITUTION, AGE OF GRADUATES,
DURATION OF STUDIES AND SEX

ΜΗ-ΠΑΝΕΠΙΣΤΗΜΙΑΚΑ ΙΔΡΥΜΑΤΑ - NON-UNIVERSITY INSTITUTIONS

Τύπος εκπαιδευτικού ιδρύματος και ηλικία φοιτητών	Διάρκεια πρώτου πτυχίου - Duration of first degree												Type of institution and age of graduates		
	1 χρόνο 1 year		2 χρόνια 2 years		3 χρόνια 3 years		4 χρόνια 4 years		Άνδρες Men		Γυναίκες Women			Σύνολο Total	
	Άνδρες Men	Γυναίκες Women	Άνδρες Men	Γυναίκες Women	Άνδρες Men	Γυναίκες Women	Άνδρες Men	Γυναίκες Women	Άνδρες Men	Γυναίκες Women	Σύνολο Total				
ΙΔΙΩΤΙΚΑ													PRIVATE		
17 χρόνων	0	14	0	0	0	0	0	0	0	0	0	0	14	14	17 years
18 "	0	71	1	49	0	0	0	0	0	0	0	0	120	121	18 "
19 "	0	35	13	202	1	4	0	0	0	0	0	0	241	255	19 "
20 "	2	9	27	92	1	13	3	8	33	122	155	152	20 "	21 "	20 "
21 "	0	4	34	62	6	11	6	29	46	106	152	144	21 "	22 "	21 "
22 "	1	3	53	42	9	9	11	16	74	70	144	144	22 "	23 "	22 "
23 "	0	1	43	16	8	3	19	8	70	28	98	98	23 "	24 "	23 "
24 "	0	0	33	13	5	1	30	9	68	23	91	91	24 "	25 "	24 "
25 "	0	2	39	13	2	1	18	8	59	24	83	83	25 "	26 "	25 "
26 "	0	3	23	10	4	3	21	9	48	25	73	73	26 "	27 "	26 "
27 "	0	1	23	9	3	0	13	5	39	15	54	54	27 "	28 "	27 "
28 "	0	0	23	8	1	1	24	7	48	16	64	64	28 "	29 "	28 "
29 "	1	1	15	2	4	0	18	4	38	7	45	45	29 "	30-34 "	29 "
30-34 "	0	0	29	17	5	2	50	6	84	25	109	109	30-34 "	35-39 "	30-34 "
35-39 "	0	3	4	5	1	0	6	6	11	14	25	25	35-39 "	40+ "	35-39 "
40+ "	0	3	2	4	1	0	1	3	4	10	14	14	40+ "	Not stated	40+ "
Δε δηλώθηκε	0	0	0	45	0	1	0	0	0	0	46	46	Not stated	Total	Not stated
Σύνολο	4	150	362	589	51	49	220	118	637	906	1.543	1.543	Total	Of which foreigners	Total
<i>Από τους οποίους ξένοι</i>	<i>0</i>	<i>3</i>	<i>261</i>	<i>95</i>	<i>33</i>	<i>6</i>	<i>177</i>	<i>67</i>	<i>471</i>	<i>171</i>	<i>642</i>	<i>642</i>	<i>Of which foreigners</i>	<i>Grand Total</i>	<i>Of which foreigners</i>
Γενικό Σύνολο	4	150	362	589	307	251	220	118	893	1.108	2.001	2.001	Grand Total	Of which foreigners	Of which foreigners
<i>Από τους οποίους ξένοι</i>	<i>0</i>	<i>3</i>	<i>261</i>	<i>95</i>	<i>37</i>	<i>6</i>	<i>177</i>	<i>67</i>	<i>475</i>	<i>171</i>	<i>646</i>	<i>646</i>	<i>Of which foreigners</i>		

ΤΡΙΤΟΒΑΘΜΙΑ ΕΚΠΑΙΔΕΥΣΗ
TERTIARY EDUCATION

ΠΙΝΑΚΑΣ 86. ΑΡΙΘΜΟΣ ΑΠΟΦΟΙΤΩΝ ΜΕΤΑΠΤΥΧΙΑΚΟΥ ΕΠΙΠΕΔΟΥ ΑΚΑΔΗΜΑΙΚΟΥ ΕΤΟΥΣ 2009/2010 ΚΑΤΑ ΤΥΠΟ ΕΚΠΑΙΔΕΥΤΙΚΟΥ ΙΔΡΥΜΑΤΟΣ, ΗΛΙΚΙΑ ΑΠΟΦΟΙΤΩΝ, ΔΙΑΡΚΕΙΑ ΣΠΟΥΔΩΝ ΚΑΙ ΦΥΛΟ

TABLE 86. NUMBER OF GRADUATES OF POSTGRADUATE LEVEL OF ACADEMIC YEAR 2009/2010 BY TYPE OF INSTITUTION, AGE OF GRADUATES, DURATION OF STUDIES AND SEX

ΜΗ-ΠΑΝΕΠΙΣΤΗΜΙΑΚΑ ΙΔΡΥΜΑΤΑ - NON-UNIVERSITY INSTITUTIONS

Τύπος εκπαιδευτικού ιδρύματος και ηλικία αποφοίτων	Διάρκεια σπουδών μεταπτυχιακού - Duration of postgraduate studies									Type of institution and age of graduates
	1 χρόνος 1 year		1,5 χρόνος 1,5 year		2 χρόνια 2 years		Γενικό Σύνολο Grand Total			
	Άντρες Men	Γυναίκες Women	Άντρες Men	Γυναίκες Women	Άντρες Men	Γυναίκες Women	Άντρες Men	Γυναίκες Women	Σύνολο Total	
ΔΗΜΟΣΙΑ										PUBLIC
25 χρονών	0	0	0	0	0	1	0	1	1	25 years
26 "	0	0	0	0	0	4	0	4	4	26 "
27 "	0	0	0	0	0	1	0	1	1	27 "
28 "	0	0	0	0	1	1	1	1	2	28 "
29 "	0	0	0	0	2	2	2	2	4	29 "
30-34 "	0	0	0	0	3	3	3	3	6	30-34 "
35-39 "	0	0	0	0	1	3	1	3	4	35-39 "
40+ "	0	0	0	0	9	1	9	1	10	40+ "
Σύνολο	0	0	0	0	16	16	16	16	32	Total
<i>Από τους οποίους ξένοι</i>	<i>0</i>	<i>0</i>	<i>0</i>	<i>0</i>	<i>0</i>	<i>0</i>	<i>0</i>	<i>0</i>	<i>0</i>	<i>Of which foreigners</i>
ΙΔΙΩΤΙΚΑ										PRIVATE
21 χρονών	1	1	0	0	0	0	1	1	2	21 years
22 "	3	7	0	0	0	0	3	7	10	22 "
23 "	3	16	0	2	0	0	3	18	21	23 "
24 "	13	14	0	4	0	0	13	18	31	24 "
25 "	20	13	0	1	4	0	24	14	38	25 "
26 "	10	6	1	3	3	1	14	10	24	26 "
27 "	6	5	0	0	3	0	9	5	14	27 "
28 "	5	4	0	0	2	0	7	4	11	28 "
29 "	2	4	0	0	1	1	3	5	8	29 "
30-34 "	13	7	0	0	5	2	18	9	27	30-34 "
35-39 "	8	7	0	0	0	1	8	8	16	35-39 "
40+ "	7	13	0	0	1	0	8	13	21	40+ "
Δε δηλώθηκε	29	6	0	0	0	0	29	6	35	Not stated
Σύνολο	120	103	1	10	19	5	140	118	258	Total
<i>Από τους οποίους ξένοι</i>	<i>55</i>	<i>18</i>	<i>1</i>	<i>10</i>	<i>18</i>	<i>3</i>	<i>74</i>	<i>31</i>	<i>105</i>	<i>Of which foreigners</i>
Γενικό Σύνολο	120	103	1	10	35	21	156	134	290	Grand Total
<i>Από τους οποίους ξένοι</i>	<i>55</i>	<i>18</i>	<i>1</i>	<i>10</i>	<i>18</i>	<i>3</i>	<i>74</i>	<i>31</i>	<i>105</i>	<i>Of which foreigners</i>

ΠΙΝΑΚΑΣ 87. ΑΡΙΘΜΟΣ ΔΙΔΑΚΤΙΚΟΥ ΚΑΙ ΔΙΕΥΘΥΝΤΙΚΟΥ ΠΡΟΣΩΠΙΚΟΥ ΚΑΤΑ ΤΥΠΟ ΕΚΠΑΙΔΕΥΤΙΚΟΥ ΙΔΡΥΜΑΤΟΣ, ΘΕΣΗ, ΠΛΗΡΗΣ/ΜΕΡΙΚΗ
ΑΠΑΣΧΟΛΗΣΗ ΚΑΙ ΦΥΛΟ, 2010/2011

TABLE 87. NUMBER OF TEACHING AND MANAGEMENT PERSONNEL BY TYPE OF INSTITUTION, POST, FULL/PART TIME
EMPLOYMENT AND SEX, 2010/2011

ΜΗ-ΠΑΝΕΠΙΣΤΗΜΙΑΚΑ ΙΔΡΥΜΑΤΑ - NON-UNIVERSITY INSTITUTIONS

Τύπος εκπαιδευτικού ιδρύματος και θέση προσωπικού	Πλήρης απασχόληση Full-time		Μερική απασχόληση Part-time		Πλήρης και μερική απασχόληση Full and part-time		Ισοδύναμο πλήρους απασχόλησης Full time equivalent			Type of institution and post of personnel
	Άντρες Men	Γυναίκες Women	Άντρες Men	Γυναίκες Women	Άντρες Men	Γυναίκες Women	Άντρες Men	Γυναίκες Women	Σύνολο Total	
	ΔΗΜΟΣΙΑ									
Διευθυντές	8	1	1	0	9	1	9	1	10	PUBLIC Headmasters
Διδακτικό προσωπικό	31	15	19	12	50	27	36	19	55	Teaching personnel
Σύνολο	39	16	20	12	59	28	45	20	65	Total
ΙΔΙΩΤΙΚΑ										
Διευθυντές	31	7	6	2	37	9	34	8	42	PRIVATE Headmasters
Διδακτικό προσωπικό	158	148	265	263	423	411	255	250	505	Teaching personnel
Σύνολο	189	155	271	265	460	420	289	258	547	Total
ΣΥΝΟΛΟ	228	171	291	277	519	448	334	278	612	TOTAL

ΤΡΙΤΟΒΑΘΜΙΑ ΕΚΠΑΙΔΕΥΣΗ
TERTIARY EDUCATION

ΠΙΝΑΚΑΣ 88. ΑΡΙΘΜΟΣ ΔΙΔΑΚΤΙΚΟΥ ΠΡΟΣΩΠΙΚΟΥ ΚΑΤΑ ΤΥΠΟ ΕΚΠΑΙΔΕΥΤΙΚΟΥ
ΙΔΡΥΜΑΤΟΣ, ΗΛΙΚΙΑ ΚΑΙ ΦΥΛΟ, 2010/2011

TABLE 88. NUMBER OF TEACHING PERSONNEL BY TYPE OF INSTITUTION,
AGE AND SEX 2010/2011

ΜΗ-ΠΑΝΕΠΙΣΤΗΜΙΑΚΑ ΙΔΡΥΜΑΤΑ - NON-UNIVERSITY INSTITUTIONS

Τύπος εκπαιδευτικού ιδρύματος και ηλικία διδακτικού προσωπικού	Άντρες Men	Γυναίκες Women	Σύνολο Total	Type of institution and age of teaching personnel
ΔΗΜΟΣΙΑ				PUBLIC
25 -29 "	4	1	5	25 -29 "
30-34 "	6	8	14	30-34 "
35-39 "	10	2	12	35-39 "
40-44 "	12	4	16	40-44 "
45-49 "	7	1	8	45-49 "
50-54 "	3	3	6	50-54 "
55-59 "	5	3	8	55-59 "
60-64 "	2	2	4	60-64 "
Δε δηλωθηκε	1	3	4	Not stated
Σύνολο	50	27	77	Total
ΙΔΙΩΤΙΚΑ				PRIVATE
<25 χρονών	1	23	24	<25 years
25-29 "	47	102	149	25 -29 "
30-34 "	76	79	155	30-34 "
35-39 "	46	51	97	35-39 "
40-44 "	35	28	63	40-44 "
45-49 "	39	28	67	45-49 "
50-54 "	19	15	34	50-54 "
55-59 "	18	9	27	55-59 "
60-64 "	15	3	18	60-64 "
>=65 "	19	5	24	>=65 "
Δε δηλωθηκε	108	68	176	Not stated
Σύνολο	423	411	834	Total
ΣΥΝΟΛΟ	473	438	911	TOTAL

ΠΙΝΑΚΑΣ 89. ΑΡΙΘΜΟΣ ΜΗ-ΔΙΔΑΚΤΙΚΟΥ ΠΡΟΣΩΠΙΚΟΥ ΚΑΤΑ ΤΥΠΟ ΕΚΠΑΙΔΕΥΤΙΚΟΥ ΙΔΡΥΜΑΤΟΣ, ΘΕΣΗ, ΠΛΗΡΗΣ/ΜΕΡΙΚΗ ΑΠΑΣΧΟΛΗΣΗ

ΚΑΙ ΦΥΛΟ 2010/2011

TABLE 89. NUMBER OF NON-TEACHING PERSONNEL BY TYPE OF INSTITUTION, POST, FULL/PART TIME EMPLOYMENT AND SEX, 2010/2011

ΜΗ-ΠΑΝΕΠΙΣΤΗΜΙΑΚΑ ΙΔΡΥΜΑΤΑ - NON-UNIVERSITY INSTITUTIONS

Τύπος εκπαιδευτικού ιδρύματος και θέση προσωπικού	Πλήρης απασχόληση Full-time		Μερική απασχόληση Part-time		Πλήρης και μερική απασχόληση Full and part-time			Type of institution and post of personnel
	Άντρες Men	Γυναίκες Women	Άντρες Men	Γυναίκες Women	Άντρες Men	Γυναίκες Women	Σύνολο Total	
ΔΗΜΟΣΙΑ								PUBLIC
Ακαδημαϊκή υποστήριξη	0	2	0	0	0	2	2	Academic support
Διοικητικό προσωπικό	17	27	2	5	19	32	51	School level administrative personnel
Συντήρηση και λειτουργία	20	16	0	5	20	21	41	Maintenance and operations personnel
Σύνολο	37	45	2	10	39	55	94	Total
ΙΔΙΩΤΙΚΑ								PRIVATE
Βοηθοί έρευνας και διδασκαλίας	0	0	2	0	2	0	2	Teaching /Research assistants
Ακαδημαϊκή υποστήριξη	4	19	2	2	6	21	27	Academic support
Κοινωνική υποστήριξη & υποστήριξη υγείας	2	2	0	0	2	2	4	Health and Social support
Διοικητικό προσωπικό	67	159	1	8	68	167	235	School level administrative personnel
Συντήρηση και λειτουργία	3	20	2	10	5	30	35	Maintenance and operations personnel
Σύνολο	76	200	7	20	83	220	303	Total
ΔΗΜΟΣΙΑ ΚΑΙ ΙΔΙΩΤΙΚΑ								PUBLIC AND PRIVATE
Βοηθοί έρευνας και διδασκαλίας	0	0	2	0	2	0	2	Teaching /Research assistants
Ακαδημαϊκή υποστήριξη	4	21	2	2	6	23	29	Academic support
Κοινωνική υποστήριξη & υποστήριξη υγείας	2	2	0	0	2	2	4	Health and Social support
Διοικητικό προσωπικό	84	186	3	13	87	199	284	School level administrative personnel
Συντήρηση και λειτουργία	23	36	2	15	25	51	76	Maintenance and operations personnel
ΣΥΝΟΛΟ	113	245	9	30	122	275	397	TOTAL

Μ Ε Ρ Ο Σ Ε

**ΚΥΠΡΙΟΙ ΦΟΙΤΗΤΕΣ ΕΞΩΤΕΡΙΚΟΥ,
ΑΚΑΔΗΜΑΪΚΟ ΕΤΟΣ 2010/2011**

P A R T E

**CYPRIOI STUDENTS ABROAD,
ACADEMIC YEAR 2010/2011**

ΚΥΠΡΙΟΙ ΦΟΙΤΗΤΕΣ ΕΞΩΤΕΡΙΚΟΥ
CYPRIOT STUDENTS ABROAD

ΠΙΝΑΚΑΣ 90. ΚΥΠΡΙΟΙ ΦΟΙΤΗΤΕΣ ΣΤΟ ΕΞΩΤΕΡΙΚΟ ΚΑΤΑ ΧΩΡΑ ΣΠΟΥΔΩΝ ΚΑΙ ΦΥΛΟ, 1988/1989-2010/2011
TABLE 90. CYPRIOT STUDENTS ABROAD BY COUNTRY OF STUDY AND SEX, 1988/1989-2010/2011

(α) Απόλυτοι αριθμοί - (a) Absolute numbers

Χώρα σπουδών	Φύλο	1985/86	1990/91	1991/92	1992/93	1993/94	1994/95	1995/96	1996/97	1997/98	1998/99	1999/00	2000/01	2001/02	2002/03	2003/04	2004/05	2005/06	2006/07	2007/08	2008/09	2009/10	2010/11	Sex	Country of study	
Αυστραλία	Σύνολο	..	20	23	20	21	16	16	22	22	43	43	50	53	59	53	40	26	21	24	24	19	15	Total	Australia	
	Άνδρες	..	13	17	13	13	10	10	14	14	17	16	27	35	38	31	27	19	16	18	15	10	6	Men		
	Γυναίκες	..	7	6	7	8	6	6	8	8	26	27	23	18	21	22	13	7	5	6	9	9	9	9	Women	
Αυστρία	Σύνολο	198	131	132	122	104	91	76	52	38	26	20	13	13	14	18	13	12	8	16	11	8	13	13	Total	Austria
	Άνδρες	118	82	85	79	68	60	50	32	19	21	9	5	5	6	6	6	6	4	7	6	3	6	6	Men	
	Γυναίκες	80	49	47	43	36	31	26	20	19	5	11	8	8	8	12	7	6	4	9	5	5	7	7	Women	
Βουλγαρία	Σύνολο	59	54	62	76	77	78	73	74	96	166	218	264	322	399	502	528	525	472	398	329	246	186	186	Total	Bulgaria
	Άνδρες	38	34	34	40	40	39	31	35	44	76	92	122	139	177	219	220	221	189	165	154	118	92	92	Men	
	Γυναίκες	21	20	28	36	37	39	42	39	52	90	126	142	183	222	283	308	304	283	233	175	128	94	94	Women	
Γαλλία	Σύνολο	358	130	118	123	115	109	95	82	85	109	98	88	83	107	117	124	156	164	177	184	177	174	174	Total	France
	Άνδρες	160	38	34	33	35	31	31	23	23	45	23	24	15	29	28	29	43	35	42	47	40	44	44	Men	
	Γυναίκες	198	92	84	90	80	78	64	59	62	64	75	64	68	78	89	95	113	129	135	137	137	130	130	Women	
Γερμανία	Σύνολο	818	473	399	341	271	231	198	165	144	133	93	110	131	123	144	158	165	150	167	176	160	184	184	Total	Germany
	Άνδρες	534	291	245	202	156	133	112	86	64	63	49	50	63	61	74	79	82	71	76	78	65	74	74	Men	
	Γυναίκες	284	182	154	139	115	98	86	79	80	70	44	60	68	62	70	79	83	79	91	98	95	110	110	Women	
Ελλάδα	Σύνολο	4.027	3.581	3.714	3.581	3.499	3.613	3.762	4.201	4.887	6.158	6.416	7.563	8.975	10.592	11.831	12.663	13.470	13.378	13.342	11.752	10.262	8.983	8.983	Total	Greece
	Άνδρες	2.003	1.815	1.823	1.742	1.624	1.664	1.731	1.799	1.999	2.581	2.488	2.810	3.396	4.253	4.988	5.527	6.028	6.122	6.194	5.558	4.972	4.421	4.421	Men	
	Γυναίκες	2.024	1.766	1.891	1.839	1.875	1.949	2.031	2.402	2.888	3.577	3.928	4.753	5.579	6.339	6.843	7.136	7.442	7.256	7.148	6.194	5.290	4.562	4.562	Women	
Ηνωμένο Βασίλειο	Σύνολο	1.668	2.243	2.457	2.391	2.379	2.481	2.584	2.739	2.952	3.073	2.816	2.933	2.815	2.781	2.806	3.967	4.952	5.641	6.945	7.598	7.983	8.420	8.420	Total	United Kingdom
	Άνδρες	1.133	1.402	1.540	1.497	1.437	1.472	1.506	1.548	1.599	1.636	1.516	1.569	1.501	1.494	1.453	1.991	2.409	2.708	3.265	3.474	3.642	3.943	3.943	Men	
	Γυναίκες	535	841	917	894	942	1.009	1.078	1.191	1.353	1.437	1.300	1.364	1.314	1.287	1.353	1.976	2.543	2.933	3.680	4.124	4.341	4.477	4.477	Women	
Η.Π.Α	Σύνολο	2.231	1.736	1.809	1.775	1.790	1.835	1.817	1.876	1.924	1.885	1.704	1.702	1.556	1.386	1.245	997	762	566	519	469	355	328	328	Total	U.S.A
	Άνδρες	1.753	1.358	1.390	1.350	1.323	1.328	1.308	1.355	1.342	1.223	1.100	1.064	982	916	827	650	489	359	325	302	233	214	214	Men	
	Γυναίκες	478	378	419	425	467	507	509	521	582	662	604	638	574	470	418	347	273	207	194	167	122	114	114	Women	

(Συνεχίζεται-Cont'd)

ΚΥΠΡΙΟΙ ΦΟΙΤΗΤΕΣ ΕΞΩΤΕΡΙΚΟΥ
CYPRIOT STUDENTS ABROAD

ΠΙΝΑΚΑΣ 90(συνέχ.). ΚΥΠΡΙΟΙ ΦΟΙΤΗΤΕΣ ΣΤΟ ΕΞΩΤΕΡΙΚΟ ΚΑΤΑ ΧΩΡΑ ΣΠΟΥΔΑΣ ΚΑΙ ΦΥΛΟ, 1988/1989-2010/2011
TABLE 90(cont'd). CYPRIOT STUDENTS ABROAD BY COUNTRY OF STUDY AND SEX, 1988/1989-2010/2011

(α) Απόλυτοι αριθμοί - (a) Absolute numbers

Χώρα σπουδών	Φύλο	1985/86	1990/91	1991/92	1992/93	1993/94	1994/95	1995/96	1996/97	1997/98	1998/99	1999/00	2000/01	2001/02	2002/03	2003/04	2004/05	2005/06	2006/07	2007/08	2008/09	2009/10	2010/11	Country of study
		Sex																						
Ιταλία	Σύνολο	383	227	211	184	161	145	132	114	101	111	66	85	79	74	84	105	106	113	138	141	124	124	Italy
	Άντρες	209	103	98	79	69	66	64	54	52	49	49	17	30	25	23	35	39	39	39	43	29	38	Men
	Γυναίκες	174	124	113	105	92	79	68	60	49	62	62	49	55	54	51	49	66	73	74	99	98	95	86
Καναδάς	Σύνολο	59	66	67	57	47	46	43	44	42	65	72	85	74	85	73	64	49	40	37	29	27	15	Canada
	Άντρες	45	45	47	39	34	33	28	27	24	33	34	37	31	40	32	29	22	22	22	12	12	7	Men
	Γυναίκες	14	21	20	18	13	13	15	17	18	32	38	48	43	45	41	35	27	18	15	17	15	8	Women
Ομοσπονδία της Ρωσίας	Σύνολο	63	50	51	53	63	88	85	90	121	182	152	171	197	199	195	178	148	96	92	76	54	60	Russian Federation
	Άντρες	27	26	31	32	41	55	52	52	58	120	90	105	130	135	141	124	96	57	48	35	25	33	Men
	Γυναίκες	36	24	20	21	22	33	33	38	63	63	62	66	67	64	54	54	52	39	44	41	29	27	Women
Ουγγαρία	Σύνολο	33	95	119	129	137	137	157	177	211	238	227	286	299	288	265	243	253	234	304	262	220	221	Hungary
	Άντρες	19	46	68	73	83	84	93	114	128	141	145	191	210	215	196	178	180	159	215	163	128	115	Men
	Γυναίκες	14	49	51	56	54	53	64	63	83	97	82	95	89	73	69	65	73	75	89	99	92	106	Women
Ρουμανία	Σύνολο	127	23	21	19	17	22	27	31	34	41	33	42	42	33	30	20	18	18	23	29	30	40	Romania
	Άντρες	90	17	15	13	10	14	18	21	21	24	19	23	26	22	20	13	10	12	17	23	21	27	Men
	Γυναίκες	37	6	6	6	7	8	9	10	13	17	14	19	16	11	10	7	8	6	6	6	9	13	Women
Τσεχία	Σύνολο	44	20	24	24	25	26	29	48	62	87	67	64	70	79	97	99	129	126	159	159	164	162	Czech Republic
	Άντρες	26	14	19	20	22	21	21	26	33	42	27	27	33	45	59	68	87	73	85	84	92	90	Men
	Γυναίκες	18	6	5	4	3	5	8	22	29	45	40	37	37	34	38	31	42	53	74	75	72	72	Women
Άλλες Χώρες	Σύνολο	244	179	181	171	160	149	119	98	96	171	122	194	173	155	171	201	198	161	189	234	222	274	Other Countries
	Άντρες	164	109	113	111	106	99	72	52	52	112	69	108	92	82	101	124	114	98	106	121	121	137	Men
	Γυναίκες	80	70	68	60	54	50	47	46	44	59	53	86	81	73	70	77	84	63	83	113	101	137	Women
ΣΥΝΟΛΟ	Σύνολο	10,312	9,028	9,388	9,066	8,866	9,067	9,213	9,813	10,815	12,147	13,650	14,882	16,374	17,631	19,400	20,969	21,188	22,530	21,473	20,051	19,199	19,199	TOTAL
	Άντρες	6,319	5,393	5,559	5,323	5,061	5,109	5,127	5,238	5,472	6,183	5,694	6,192	6,683	7,536	8,210	9,104	9,839	9,964	10,624	10,115	9,511	9,247	Men
	Γυναίκες	3,993	3,635	3,829	3,743	3,805	3,958	4,086	4,575	5,343	6,305	6,453	7,458	8,199	8,838	9,421	10,296	11,130	11,224	11,906	11,358	10,540	9,952	Women

ΚΥΠΡΙΟΙ ΦΟΙΤΗΤΕΣ ΕΞΩΤΕΡΙΚΟΥ
CYPRIOT STUDENTS ABROAD

ΠΙΝΑΚΑΣ 90. ΚΥΠΡΙΟΙ ΦΟΙΤΗΤΕΣ ΕΞΩΤΕΡΙΚΟΥ ΚΑΤΑ ΧΩΡΑ ΣΠΟΥΔΩΝ, 1988/1989-2010/2011
TABLE 90. CYPRIOT STUDENTS ABROAD BY COUNTRY OF STUDY, 1988/1989-2010/2011

Χώρα σπουδών	(β) Ποσοστά - (b) Percentages																				Country of study			
	1985/86	1990/91	1991/92	1992/93	1993/94	1994/95	1995/96	1996/97	1997/98	1998/99	1999/00	2000/01	2001/02	2002/03	2003/04	2004/05	2005/06	2006/07	2007/08	2008/09		2009/10	2010/11	
Αυστραλία	..	0,2	0,2	0,2	0,2	0,2	0,2	0,2	0,2	0,3	0,3	0,3	0,3	0,3	0,3	0,2	0,1	0,1	0,1	0,1	0,1	0,1	0,1	Australia
Αυστρία	1,9	1,5	1,4	1,3	1,2	1,0	0,8	0,5	0,4	0,2	0,2	0,1	0,1	0,1	0,1	0,1	0,1	0,0	0,1	0,1	0,0	0,1	0,1	Austria
Βουλγαρία	0,6	0,6	0,7	0,8	0,9	0,9	0,8	0,8	0,9	1,3	1,8	1,9	2,2	2,4	2,8	2,7	2,5	2,2	1,8	1,5	1,2	1,0	1,0	Bulgaria
Γαλλία	3,5	1,4	1,3	1,3	1,3	1,2	1,0	0,8	0,8	0,9	0,8	0,6	0,6	0,6	0,7	0,6	0,7	0,8	0,8	0,9	0,9	0,9	0,9	France
Γερμανία	7,9	5,2	4,2	3,8	3,1	2,6	2,2	1,7	1,3	1,1	0,8	0,8	0,6	0,7	0,8	0,8	0,8	0,7	0,7	0,8	0,8	1,0	1,0	Germany
Ελλάδα	39,1	39,7	39,6	39,5	39,5	39,9	40,8	42,8	45,2	49,3	52,8	55,4	60,3	64,7	67,1	65,3	64,2	63,1	59,2	54,7	51,2	46,8	46,8	Greece
Ηνωμένο Βασίλειο	16,2	24,8	26,1	26,4	26,8	27,4	28,1	27,9	27,3	24,6	23,2	21,5	18,9	17,0	15,9	20,4	23,6	26,6	30,8	35,4	39,8	43,9	43,9	United Kingdom
Η.Π.Α.	21,6	19,2	19,3	19,6	20,2	20,2	19,7	19,1	17,8	15,1	14,0	12,5	10,5	8,5	7,1	5,1	3,6	2,7	2,3	2,2	1,8	1,7	1,7	U.S.A
Ιταλία	3,7	2,5	2,2	2,0	1,8	1,6	1,4	1,2	0,9	0,9	0,5	0,6	0,5	0,4	0,5	0,5	0,5	0,5	0,6	0,7	0,6	0,6	0,6	Italy
Καναδάς	0,6	0,7	0,7	0,6	0,5	0,5	0,5	0,5	0,4	0,5	0,6	0,6	0,5	0,5	0,4	0,3	0,2	0,2	0,2	0,1	0,1	0,1	0,1	Canada
Ομοσπονδία της Ρωσίας	0,6	0,6	0,5	0,6	0,7	1,0	0,9	0,9	1,1	1,5	1,2	1,3	1,3	1,2	1,1	0,9	0,7	0,5	0,4	0,4	0,3	0,3	0,3	Russian Federation
Ουγγαρία	0,3	1,1	1,3	1,4	1,5	1,7	1,7	1,8	2,0	1,9	1,9	2,1	2,0	1,8	1,5	1,3	1,2	1,1	1,3	1,2	1,1	1,2	1,2	Hungary
Ρουμανία	1,2	0,3	0,2	0,2	0,2	0,2	0,3	0,3	0,3	0,3	0,3	0,3	0,3	0,2	0,2	0,1	0,1	0,1	0,1	0,1	0,1	0,2	0,2	Romania
Τσεχία	0,4	0,2	0,3	0,3	0,3	0,3	0,3	0,5	0,6	0,7	0,6	0,5	0,5	0,5	0,5	0,5	0,6	0,6	0,7	0,7	0,8	0,8	0,8	Czech Republic
Άλλες Χώρες	2,4	2,0	2,0	2,0	1,8	1,5	1,3	1,0	0,8	1,4	1,0	1,5	1,5	1,1	1,0	1,0	0,9	0,8	0,8	1,1	1,1	1,4	1,4	Other Countries
ΣΥΝΟΛΟ	100,0	100,0	100,0	100,0	100,0	100,0	100,0	100,0	100,0	100,0	100,0	100,0	100,0	100,0	100,0	100,0	100,0	100,0	100,0	100,0	100,0	100,0	100,0	TOTAL

ΚΥΠΡΙΟΙ ΦΟΙΤΗΤΕΣ ΕΞΩΤΕΡΙΚΟΥ
CYPRIOT STUDENTS ABROAD

ΠΙΝΑΚΑΣ 91. ΚΥΠΡΙΟΙ ΦΟΙΤΗΤΕΣ ΕΞΩΤΕΡΙΚΟΥ ΚΑΤΑ ΚΛΑΔΟ ΚΑΙ ΧΩΡΑ ΣΠΟΥΔΩΝ, 2010/2011
TABLE 91. CYPRIOT STUDENTS ABROAD BY FIELD AND COUNTRY OF STUDY, 2010/2011

ISCED 97 ⁽¹⁾	Κλάδος σπουδών	Βουλγαρία Bulgaria	Γαλλία France	Γερμανία Germany	Ελλάδα Greece	Ην. Βασίλειο U.K	Η.Π.Α. U.S.A	Ιταλία Italy	Καναδάς Canada	Ρωσική Federation	Ουγγαρία Hungary	Τσεχία Czech Republi c	Άλλες χώρες Other countries	Σύνολο Grand Total	Field of study
14	Παιδαγωγικά	34	1	7	942	172	11	2	2	1	3	1	8	1.184	Teacher training and education science
21	Τέχνες	37	16	11	415	796	43	41	4	6	0	8	33	1.410	Arts
22	Ανθρωπιστικές σπουδές	5	59	6	765	433	20	30	0	8	0	0	23	1.349	Humanities
31	Κοινωνικές επιστήμες	22	27	13	810	693	36	9	0	3	6	3	31	1.653	Social and behavioural sciences
32	Δημοσιονομία και βιβλιοθηκονομία	2	5	3	124	74	5	0	0	1	0	3	2	219	Journalism and information
34	Διοίκηση επιχειρήσεων και συναφή	6	4	3	569	1.758	54	1	2	2	3	3	27	2.432	Business and administration
38	Νομικά	0	12	3	334	994	4	2	0	6	0	0	10	1.365	Law
42	Φυσιογνωστικές επιστήμες	1	12	8	144	348	26	0	0	0	2	1	6	548	Life sciences
44	Φυσικές επιστήμες	1	6	3	272	167	15	2	2	0	0	4	9	481	Physical sciences
46	Μαθηματικά και στατιστική	1	2	2	300	426	8	1	0	0	0	2	3	745	Mathematics and statistics
48	Πληροφορική	1	1	5	445	595	27	0	1	0	2	1	12	1.090	Computing
52	Μηχανική	2	5	8	943	665	31	4	4	3	15	5	9	1.694	Engineering and engineering trades
54	Μεταποίηση και επέξεργασία	0	1	1	148	48	2	1	0	0	0	1	1	203	Manufacturing and processing

(Συνεχίζεται-Cont'd)

ΚΥΠΡΙΟΙ ΦΟΙΤΗΤΕΣ ΕΞΩΤΕΡΙΚΟΥ
CYPRIOT STUDENT ABROAD

ΠΙΝΑΚΑΣ 91(συνεχ.). ΚΥΠΡΙΟΙ ΦΟΙΤΗΤΕΣ ΕΞΩΤΕΡΙΚΟΥ ΚΑΤΑ ΚΑΛΩΔ ΚΑΙ ΧΩΡΑ ΣΠΟΥΔΩΝ, 2010/2011

TABLE 91(cont'd). CYPRIOT STUDENTS ABROAD BY FIELD AND COUNTRY OF STUDY, 2010/2011

ISCED 97 ⁽¹⁾	Κλάδος σπουδών	Βουλγαρία Bulgaria	Γαλλία France	Γερμανία Germany	Ελλάδα Greece	Ην. Βασίλειο U.K	Η.Π.Α. U.S.A	Ιταλία Italy	Καναδάς Canada	Ομοσπ. της Ρωσίας Russian Federation	Ουγγαρία Hungary	Τσεχία Czech Republi c	Άλλες χώρες Other countries	Σύνολο Grand Total	Field of study
58	Αρχιτεκτονική και πολιτική μηχανική	3	14	6	629	741	16	26	0	3	26	5	13	1.482	Architecture and civil engineering
62	Γεωργία, δασολογία, αλιεία	1	0	0	350	11	4	1	0	0	1	0	3	371	Agriculture, forestry and fishery
64	Κτηνιατρική	14	0	5	47	13	0	0	0	2	23	18	19	141	Veterinary
72	Υγεία	56	7	100	1.282	400	24	3	0	25	139	106	129	2.271	Health
76	Κοινωνικές υπηρεσίες	0	0	0	59	9	1	0	0	0	1	0	0	70	Social services
81	Προσωπικές υπηρεσίες	0	0	0	75	22	1	0	0	0	0	1	3	102	Personal services
84	Υπηρεσίες μεταφορών	0	0	0	108	22	0	1	0	0	0	0	0	131	Transport services
85	Περιβαλλοντική προστασία	0	2	0	64	29	0	0	0	0	0	0	1	96	Environmental protection
86	Υπηρεσίες ασφαλείας	0	0	0	158	4	0	0	0	0	0	0	0	162	Security services
	Σύνολο	186	174	184	8.983	8.420	328	124	15	60	221	162	342	19.199	Total

(1) Διεθνές σύστημα ταξινόμησης της εκπαίδευσης, κλάδοι σπουδών, ISCED97, UNESCO
International standard classification of education, fields of study, ISCED97, UNESCO

ΚΥΠΡΙΟΙ ΦΟΙΤΗΤΕΣ ΕΞΩΤΕΡΙΚΟΥ
CYPRIOT STUDENTS ABROAD

ΠΙΝΑΚΑΣ 92α. ΚΥΠΡΙΟΙ ΦΟΙΤΗΤΕΣ ΕΞΩΤΕΡΙΚΟΥ ΚΑΤΑ ΚΛΑΔΟ ΣΠΟΥΔΩΝ, ΕΠΙΠΕΔΟ ΚΑΙ ΦΥΛΟ, 2010/2011
TABLE 92a. CYPRIOT STUDENTS ABROAD BY FIELD OF STUDY, LEVEL AND SEX, 2010/2011

ISCED 97 ⁽¹⁾	Κλάδος σπουδών	Τριτοβάθμια Μη-Πανεπιστημιακή Tertiary Non-University		Τριτοβάθμια Πανεπιστημιακή (Προπτυχιακό) Tertiary University (Undergraduate)		Μεταπτυχιακό (Master's) Postgraduate (Master's)		Διδακτορικό Doctorate (Ph.D)		Γενικό σύνολο Grand total	Field of study				
		Άντρες Men	Γυναίκες Women	Σύνολο Total	Άντρες Men	Γυναίκες Women	Σύνολο Total	Άντρες Men	Γυναίκες Women			Σύνολο Total			
													4	8	290
14	Παιδαγωγικά	4	4	8	290	734	1.024	30	88	118	3	31	34	1.184	Teacher training and education science
21	Τέχνες	10	15	25	412	767	1.179	49	132	181	7	18	25	1.410	Arts
22	Ανθρωπιστικές σπουδές	4	3	7	280	796	1.076	32	152	184	24	58	82	1.349	Humanities
31	Κοινωνικές επιστήμες	4	2	6	493	851	1.344	76	163	239	22	42	64	1.653	Social and behavioural sciences
32	Δημοσιογρ. και βιβλιοθηκονομία	1	1	2	83	106	189	14	12	26	1	1	2	219	Journalism and information
34	Διοίκηση επιχειρήσεων και συναφή	13	6	19	1.158	947	2.105	126	162	288	11	9	20	2.432	Business and administration
38	Νομικά	3	6	9	349	789	1.138	58	139	197	8	13	21	1.365	Law
42	Φοιτογνώστικες επιστήμες	1	2	3	161	297	458	18	35	53	15	19	34	548	Life science
44	Φυσικές επιστήμες	1	0	1	190	198	388	25	31	56	17	19	36	481	Physical science
46	Μαθηματικά & στατιστική	3	3	6	221	388	609	30	63	93	17	20	37	745	Mathematics and statistics
48	Πληροφορική	9	1	10	705	214	919	84	31	115	41	5	46	1.090	Computing
52	Μηχανική	3	0	3	1.353	167	1.520	102	23	125	39	7	46	1.694	Engineering
54	Μεταποίηση και επεξεργασία	0	0	0	95	88	183	7	11	18	1	1	2	203	Manufacturing and processing
58	Αρχιτεκτονική & πολ. μηχανική	7	5	12	793	554	1.347	58	54	112	7	4	11	1.482	Architecture and civil engineering
62	Γεωργία, δασολογία, αλιεία	1	3	4	260	95	355	5	2	7	5	0	5	371	Agriculture, forestry and fishery
64	Κτηνιατρική	0	0	0	73	63	136	2	1	3	0	2	2	141	Veterinary
72	Υγεία	6	8	14	899	1.193	2.092	37	75	112	22	31	53	2.271	Health
76	Κοινωνικές υπηρεσίες	0	0	0	6	60	66	0	4	4	0	0	0	70	Social services
81	Προσωπικές υπηρεσίες	1	1	2	33	62	95	3	2	5	0	0	0	102	Personal services
84	Υπηρεσίες μεταφορών	0	0	0	112	13	125	4	2	6	0	0	0	131	Transport services
85	Περιβαλλοντική προστασία	0	0	0	45	32	77	6	11	17	0	2	2	96	Environmental protection
86	Υπηρεσίες ασφαλείας	9	0	9	148	2	150	1	1	2	1	0	1	162	Security services
ΣΥΝΟΛΟ		80	60	140	8.159	8.416	16.575	767	1.194	1.961	241	282	523	19.199	TOTAL

(1) Διεθνές σύστημα ταξινόμησης της εκπαίδευσης, κλάδοι σπουδών, ISCED97, UNESCO

(1) International standard classification of education, fields of study, ISCED97, UNESCO

**ΚΥΠΡΙΟΙ ΦΟΙΤΗΤΕΣ ΕΞΩΤΕΡΙΚΟΥ
CYPRIOT STUDENTS ABROAD**

**ΠΙΝΑΚΑΣ 92β. ΚΥΠΡΙΟΙ ΦΟΙΤΗΤΕΣ ΕΞΩΤΕΡΙΚΟΥ ΠΡΟΠΤΥΧΙΑΚΟΥ ΕΠΙΠΕΔΟΥ ΚΑΤΑ ΧΩΡΑ ΣΠΟΥΔΩΝ
ΚΑΙ ΕΤΟΣ ΦΟΙΤΗΣΗΣ, 2010/2011**

**TABLE 92b. CYPRIOT STUDENTS ABROAD OF UNDERGRADUATE LEVEL BY COUNTRY AND YEAR
OF STUDY, 2010/2011**

Χώρα σπουδών	1 ^ο έτος 1 st year	2 ^ο έτος 2 nd year	3 ^ο έτος 3 rd year	4 ^ο έτος 4 th year	5 ^ο έτος και άνω 5 th year and over	Σύνολο Total	Country of study
Βουλγαρία	24	23	36	40	19	142	Bulgaria
Γαλλία	36	32	38	3	1	110	France
Γερμανία	47	24	37	22	28	158	Germany
Ελλάδα	1.707	1.633	1.724	2.209	1.403	8.676	Greece
Ηνωμένο Βασίλειο	2.258	2.090	1.816	290	47	6.501	United Kingdom
Η.Π.Α.	48	49	54	39	12	202	U.S.A
Ιταλία	31	29	29	12	7	108	Italy
Καναδάς	0	5	3	2	1	11	Canada
Ομοσπονδία της Ρωσίας	12	12	11	13	5	53	Russian Federation
Ουγγαρία	51	56	54	30	23	214	Hungary
Τσεχία	41	41	38	24	12	156	Czech Republic
Άλλες Χώρες	66	65	52	29	32	244	Other Countries
ΣΥΝΟΛΟ	4.321	4.059	3.892	2.713	1.590	16.575	TOTAL

ΚΥΠΡΙΟΙ ΦΟΙΤΗΤΕΣ ΕΞΩΤΕΡΙΚΟΥ
CYPRIOT STUDENTS ABROAD

ΠΙΝΑΚΑΣ 93α. ΚΥΠΡΙΟΙ ΦΟΙΤΗΤΕΣ ΕΞΩΤΕΡΙΚΟΥ ΚΑΤΑ ΗΛΙΚΙΑ, ΕΠΙΠΕΔΟ ΚΑΙ ΦΥΛΟ, 2010/20110
TABLE 93a. CYPRIOT STUDENTS ABROAD BY AGE, LEVEL AND SEX, 2010/2011

Ηλικία φοιτητών	Τριτοβάθμια Μη-Πανεπιστημιακή			Τριτοβάθμια Πανεπιστημιακή (Προπτυχιακό)			Μεταπτυχιακό (Master)			Διδακτορικό (Ph.D)			Γενικό σύνολο Grand total	Age of students
	Άντρες Men	Γυναίκες Women	Σύνολο Total	Άντρες Men	Γυναίκες Women	Σύνολο Total	Άντρες Men	Γυναίκες Women	Σύνολο Total	Άντρες Men	Γυναίκες Women	Σύνολο Total		
16 χρονών	0	0	0	0	0	0	0	0	0	0	0	0	0	16 years
17 "	0	0	0	0	3	3	0	0	0	0	0	0	3	17 "
18 "	6	15	21	166	1.619	1.785	0	0	0	0	0	0	1.806	18 "
19 "	14	14	28	515	1.851	2.366	0	0	0	0	0	0	2.394	19 "
20 "	18	12	30	1.543	1.990	3.533	5	37	42	0	0	0	3.605	20 "
21 "	13	8	21	1.776	1.585	3.361	24	242	266	0	4	4	3.652	21 "
22 "	11	5	16	1.638	871	2.509	49	437	486	1	21	22	3.033	22 "
23 "	9	1	10	1.344	339	1.683	173	231	404	5	38	43	2.140	23 "
24 "	6	1	7	766	84	850	242	130	372	34	55	89	1.318	24 "
25 "	2	1	3	255	33	288	137	46	183	37	37	74	548	25 "
26 "	0	1	1	79	11	90	64	39	103	46	32	78	272	26 "
27 "	0	0	0	37	11	48	38	13	51	51	34	85	184	27 "
28 "	1	0	1	15	2	17	14	6	20	25	29	54	92	28 "
29 "	0	0	0	9	3	12	8	1	9	17	15	32	53	29 "
30-34 "	0	2	2	15	8	23	10	10	20	22	16	38	83	30-34 "
35-39 "	0	0	0	1	2	3	1	1	2	2	0	2	7	35-39 "
40+ "	0	0	0	0	4	4	2	1	3	1	1	2	9	40+ "
ΣΥΝΟΛΟ	80	60	140	8.159	8.416	16.575	767	1.194	1.961	241	282	523	19.199	TOTAL

ΚΥΠΡΙΟΙ ΦΟΙΤΗΤΕΣ ΕΞΩΤΕΡΙΚΟΥ
 CYPRIOT STUDENTS ABROAD

ΠΙΝΑΚΑΣ 93β. ΚΥΠΡΙΟΙ ΦΟΙΤΗΤΕΣ ΕΞΩΤΕΡΙΚΟΥ ΚΑΤΑ ΧΩΡΑ ΣΠΟΥΔΩΝ, ΕΠΑΡΧΙΑ ΔΙΑΜΟΝΗΣ ΣΤΗΝ ΚΥΠΡΟ ΚΑΙ ΦΥΛΟ, 2010/2011
 TABLE 93b. CYPRIOT STUDENTS ABROAD BY COUNTRY OF STUDY, DISTRICT OF RESIDENCE IN CYPRUS AND SEX, 2010/2011

Χώρα σπουδών	Λευκωσία Lefkosia		Αμμόχωστος Ammochostos		Λάρνακα Larnaca		Λεμεσός Lemesos		Πάφος Pafos		Σύνολο Total		Country of study	
	Άνδρες Men	Γυναίκες Women	Άνδρες Men	Γυναίκες Women	Άνδρες Men	Γυναίκες Women	Άνδρες Men	Γυναίκες Women	Άνδρες Men	Γυναίκες Women	Άνδρες Men	Γυναίκες Women		Σύνολο Total
Βουλγαρία	34	23	2	7	13	25	27	29	16	10	92	94	186	Bulgaria
Γαλλία	21	67	1	1	3	8	14	40	5	14	44	130	174	France
Γερμανία	27	45	0	3	10	13	28	30	9	19	74	110	184	Germany
Ελλάδα	1.375	1.389	326	342	740	784	1.379	1.414	601	633	4.421	4.562	8.983	Greece
Ηνωμένο Βασίλειο	1.733	1.900	149	150	464	587	1.198	1.415	399	425	3.943	4.477	8.420	United Kingdom
Η.Π.Α.	109	55	5	1	22	12	62	39	16	7	214	114	328	U.S.A
Ιταλία	11	29	1	4	7	10	15	38	4	4	38	85	123	Italy
Καναδάς	4	4	0	0	1	1	2	3	0	0	7	8	15	Canada
Ομοσπονδία της Ρωσίας	9	10	1	0	6	3	10	7	7	7	33	27	60	Russian Federation
Ουγγαρία	62	48	6	9	19	10	22	23	6	16	115	106	221	Hungary
Τσεχία	28	27	4	6	19	7	33	25	6	7	90	72	162	Czech Republic
Άλλες Χώρες	81	62	5	6	23	26	55	50	12	23	176	167	343	Other Countries
ΣΥΝΟΛΟ	3.494	3.659	500	529	1.327	1.486	2.845	3.113	1.081	1.165	9.247	9.952	19.199	TOTAL

Μ Ε Ρ Ο Σ Σ Τ

**ΕΙΔΙΚΕΣ ΣΧΟΛΕΣ,
ΣΧΟΛΙΚΟ ΕΤΟΣ 2010/2011**

P A R T F

**SPECIAL SCHOOLS,
SCHOOL YEAR 2010/2011**

**ΕΙΔΙΚΕΣ ΣΧΟΛΕΣ
SPECIAL SCHOOLS**

ΠΙΝΑΚΑΣ 94. ΣΧΟΛΕΙΑ, ΜΑΘΗΤΕΣ ΚΑΙ ΔΙΔΑΚΤΙΚΟ ΠΡΟΣΩΠΙΚΟ ΚΑΤΑ ΕΠΑΡΧΙΑ, 2010/2011

TABLE 94. SCHOOLS, PUPILS AND TEACHING PERSONNEL BY DISTRICT, 2010/2011

Επαρχία	Σχολεία Schools	Μαθητές - Pupils			Διδακτικό προσωπικό (ΠΠΑ) ⁽¹⁾ Teaching personnel (FTE) ⁽¹⁾			District
		Αγόρια Boys	Κορίτσια Girls	Σύνολο Total	Άντρες Men	Γυναίκες Women	Σύνολο Total	
ΛΕΥΚΩΣΙΑ	5	95	33	128	16	50	66	LEFKOSIA
Αστικές	5	95	33	128	16	50	66	Urban
Αγροτικές	0	0	0	0	0	0	0	Rural
ΑΜΜΟΧΩΣΤΟΣ	1	29	10	39	3	4	7	AMMOCHOSTOS
Αγροτικές	1	29	10	39	3	4	7	Rural
ΛΑΡΝΑΚΑ	1	30	15	45	3	9	12	LARNAKA
Αστικές	1	30	15	45	3	9	12	Urban
Αγροτικές	0	0	0	0	0	0	0	Rural
ΛΕΜΕΣΟΣ	3	44	23	67	10	10	20	LEMESOS
Αστικές	3	44	23	67	10	10	20	Urban
Αγροτικές	0	0	0	0	0	0	0	Rural
ΠΑΦΟΣ	1	19	8	27	1	8	9	PAFOS
Αστικές	1	19	8	27	1	8	9	Urban
Αγροτικές	0	0	0	0	0	0	0	Rural
ΣΥΝΟΛΟ	11	217	89	306	33	81	114	TOTAL
Αστικές	10	188	79	267	30	77	107	Urban
Αγροτικές	1	29	10	39	3	4	7	Rural

(1) Ισοδύναμο πλήρους απασχόλησης
Full time equivalent

**ΕΙΔΙΚΕΣ ΣΧΟΛΕΣ
SPECIAL SCHOOLS**

ΠΙΝΑΚΑΣ 95. ΜΑΘΗΤΕΣ ΚΑΤΑ ΒΑΘΜΟ ΑΝΑΠΗΡΙΑΣ ΚΑΙ ΦΥΛΟ, 2010/2011

TABLE 95. PUPILS BY DEGREE OF DISABILITY AND SEX, 2010/2011

Βαθμός αναπηρίας	Μαθητές στην ειδική εκπαίδευση Pupils in special education			Degree of disability
	Αγόρια Boys	Κορίτσια Girls	Σύνολο Total	
Πρόβλημα όρασης	5	1	6	Sight problem
Τυφλοί	4	1	5	Blind
Μειωμένη όραση	1	0	1	Restricted Sight
Πρόβλημα ακοής	9	6	15	Hearing problem
Σοβαρό πρόβλημα ακοής	5	2	7	Serious hearing problem
Βαρύκοι	4	4	8	Impairment of hearing
Νοητική υστέρηση	160	72	232	Intellectually handicapped
Ελαφρά	12	5	17	Slightly
Μέτρια	79	37	116	Rather serious
Σοβαρά	69	30	99	Serious
Σωματική αναπηρία	24	9	33	Physically handicapped
Συναισθηματικές διαταραχές και διαταραχές συμπεριφοράς	14	0	14	Emotionally disturbed and maladjusted
Διαταραχές γραφής και ανάγνωσης	6	0	6	Writing and reading disturbances
ΣΥΝΟΛΟ	218	88	306	TOTAL

ΠΙΝΑΚΑΣ 96. ΜΑΘΗΤΕΣ ΚΑΤΑ ΗΛΙΚΙΑ ΚΑΙ ΦΥΛΟ, 2010/2011
TABLE 96. NUMBER OF PUPILS BY AGE AND SEX, 2010/2011

Ηλικία μαθητών	Μαθητές στην ειδική εκπαίδευση Pupils in special education			Age of pupils
	Αγόρια Boys	Κορίτσια Girls	Σύνολο Total	
3 χρονών	3	3	6	3 years
4 "	1	2	3	4 "
5 "	1	0	1	5 "
6 "	7	0	7	6 "
7 "	7	0	7	7 "
8 "	6	0	6	8 "
9 "	4	4	8	9 "
10 "	6	0	6	10 "
11 "	9	7	16	11 "
12 "	18	3	21	12 "
13 "	14	4	18	13 "
14 "	27	11	38	14 "
15 "	18	7	25	15 "
16 "	16	12	28	16 "
17 "	25	8	33	17 "
18 "	28	14	42	18 "
19 "	16	7	23	19 "
20+ "	11	7	18	20+ "
ΣΥΝΟΛΟ	217	89	306	TOTAL

**ΕΙΔΙΚΕΣ ΣΧΟΛΕΣ
SPECIAL SCHOOLS**

ΠΙΝΑΚΑΣ 97. ΔΙΔΑΚΤΙΚΟ ΚΑΙ ΜΗ-ΔΙΔΑΚΤΙΚΟ ΠΡΟΣΩΠΙΚΟ ΚΑΤΑ ΘΕΣΗ, 2010/2011
TABLE 97. TEACHING AND NON-TEACHING PERSONNEL BY POST, 2010/2011

Θέση	Πλήρη απασχόληση Full-time		Μερική απασχόληση Part-time		Σύνολο πλήρης και μερικής απασχόλησης Total of full and part-time employment			Post
	Άντρες Men	Γυναίκες Women	Άντρες Men	Γυναίκες Women	Άντρες Men	Γυναίκες Women	Σύνολο Total	
Διευθυντές/Βοηθοί Διευθυντές	5	17	2	0	7	17	24	Headmasters/Assistant Headmasters
Διδακτικό προσωπικό	22	55	16	21	38	76	114	Teaching personnel
Προσωπικό παιδαγωγικής στήριξης	0	0	0	1	0	1	1	Paedagogical support
Προσωπικό κοινωνικής υποστήριξης και υποστήριξης υγείας	9	26	5	26	14	52	66	Health and social support
Διοικητικό προσωπικό	0	7	1	8	1	15	16	School level administrative personnel
Προσωπικό συντήρησης και λειτουργίας	14	90	1	11	15	101	116	Maintenance and operations personnel
ΣΥΝΟΛΟ	50	195	25	67	75	262	337	TOTAL

Μ Ε Ρ Ο Σ Ζ

**ΣΥΜΠΛΗΡΩΜΑΤΙΚΗ ΕΚΠΑΙΔΕΥΣΗ,
ΣΧΟΛΙΚΟ ΕΤΟΣ 2010/2011**

P A R T G

**NON-FORMAL EDUCATION,
SCHOOL YEAR 2010/2011**

ΣΥΜΠΛΗΡΩΜΑΤΙΚΗ ΕΚΠΑΙΔΕΥΣΗ
NON-FORMAL EDUCATION

ΠΙΝΑΚΑΣ 98. ΕΓΓΡΑΦΕΣ ΣΤΗ ΣΥΜΠΛΗΡΩΜΑΤΙΚΗ ΕΚΠΑΙΔΕΥΣΗ ΚΑΤΑ ΤΥΠΟ ΕΚΠΑΙΔΕΥΤΙΚΟΥ ΙΔΡΥΜΑΤΟΣ, 1970/71-2010/11
TABLE 98. ENROLMENTS IN NON-FORMAL EDUCATION BY TYPE OF EDUCATIONAL INSTITUTION, 1970/71-2010/11

Σχολικό έτος School year	Δημόσια - Public							Ιδιωτικά Private
	Κρατικά Ινστιτούτα Επιμόρφωσης ⁽²⁾ State Instit. for Further Educ. ⁽²⁾	Σύστημα μαθητείας Apprenticeship scheme	Απογευματινά & βραδινά τμήματα των τεχνικών σχολών Evening classes of technical schools	Κέντρα Επιμόρφωσης Ενηλίκων Adult Education Centres	Αρχή Ανάπτ. Ανθρώπινου Δυναμικού ⁽¹⁾ Human Resources Development Authority ⁽¹⁾	Κέντρο Παραγωγής κόπτης Cyprus Productivity Centre	Ακαδημία Δημόσιας Διοίκησης Cyprus Academy of Public Administration	
1970/71	4.874	906	873	2.551	0	1.037	0	3.572
1971/72	5.480	1.053	846	2.200	0	884	0	4.071
1972/73	6.862	1.028	889	3.055	0	803	0	4.640
1973/74	5.743	1.115	908	2.085	0	1.771	0	5.289
1974/75	1.739	480	490	2.010	0	803	0	1.577
1975/76	3.559	880	1.187	2.490	0	1.126	0	2.997
1976/77	5.308	979	1.044	2.725	0	1.685	0	5.293
1977/78	5.724	1.231	1.440	2.990	0	1.680	0	12.435
1978/79	6.159	1.289	1.642	2.970	0	1.805	0	19.553
1979/80	7.772	1.350	1.388	3.010	116	3.337	0	17.071
1980/81	7.181	1.367	1.089	3.095	1.025	3.067	0	16.690
1981/82	6.824	1.276	1.000	4.050	1.440	2.958	0	16.332
1982/83	6.205	1.158	785	4.332	2.598	2.445	0	17.518
1983/84	6.230	1.047	914	3.120	3.938	2.887	0	18.868
1984/85	6.343	982	826	2.100	6.829	2.485	0	22.339
1985/86	5.727	980	288	3.960	9.325	2.892	0	26.045
1986/87	4.598	967	364	8.617	11.349	3.814	0	29.233
1987/88	4.499	959	372	11.014	12.774	3.535	0	30.980
1988/89	4.614	848	460	11.765	15.844	3.541	0	33.392
1989/90	5.495	759	530	13.213	16.522	2.338	0	35.814
1990/91	5.496	812	635	15.537	15.866	2.437	0	39.220
1991/92	5.961	654	510	13.373	21.941	2.048	1.277	40.871

(Συνέχεια-Cont'd)

ΣΥΜΠΛΗΡΩΜΑΤΙΚΗ ΕΚΠΑΙΔΕΥΣΗ
NON-FORMAL EDUCATION

ΠΙΝΑΚΑΣ 98 (συνεχ.). ΕΓΓΡΑΦΕΣ ΣΤΗ ΣΥΜΠΛΗΡΩΜΑΤΙΚΗ ΕΚΠΑΙΔΕΥΣΗ ΚΑΤΑ ΤΥΠΟ ΕΚΠΑΙΔΕΥΤΙΚΟΥ ΙΔΡΥΜΑΤΟΣ, 1970/71-2010/11
TABLE 98 (cont'd). ENROLMENTS IN NON-FORMAL EDUCATION BY TYPE OF EDUCATIONAL INSTITUTION, 1970/71-2010/11

Σχολικό έτος School year	Δημόσια - Public							Ιδιωτικά Private
	Κρατικά Ινστιτούτα Επιμόρφωσης ⁽²⁾ State Instit. for Further Educ. ⁽²⁾	Σύστημα μαθητείας Apprenticeship scheme	Απογευματινά & βραδινά τμήματα των τεχνικών σχολών Evening classes of technical schools	Κέντρα Επιμόρφωσης Ενηλίκων Adult Education Centres	Αρχή Ανάπτ. Ανθρώπινου Δυναμικού ⁽¹⁾ Human Resources Development Authority ⁽¹⁾	Κέντρο Παραγωγι- κότητας Cyprus Productivity Centre	Ακαδημία Δημόσιας Διοίκησης Cyprus Academy of Public Administration	
1992/93	7.255	742	917	12.126	17.672	1.608	494	42.801
1993/94	8.186	688	1.061	13.480	14.278	2.111	337	44.135
1994/95	9.230	709	760	14.126	18.661	1.706	586	44.158
1995/96	10.900	695	747	14.650	19.254	2.194	697	49.319
1996/97	10.998	764	802	17.294	22.600	1.770	565	52.890
1997/98	13.236	788	1.110	18.143	28.006	1.902	884	54.822
1998/99	12.345	722	804	17.200	33.566	1.361	840	54.571
1999/00	12.422	694	1.025	16.168	41.992	1.183	833	44.871
2000/01	11.099	622	1.067	14.671	30.921	1.399	1.412	45.346
2001/02	11.809	583	1.139	16.100	30.430	878	2.167	44.117
2002/03	12.372	538	1.296	18.348	33.809	1.396	2.087	43.555
2003/04	13.888	487	1.172	18.676	34.389	679	2.042	42.558
2004/05	15.651	478	1.360	19.176	34.737	821	2.520	39.666
2005/06	19.348	399	1.245	19.492	54.366	748	2.225	39.634
2006/07	19.134	370	1.368	22.014	58.357	820	2.419	37.605
2007/08	17.831	307	1.283	23.512	56.689	506	4.096	36.830
2008/09	17.162	262	1.161	24.369	52.829	626	3.408	40.063
2009/10	17.085	251	1.335	25.800	54.314	551	1.917	38.061
2010/11	17.500	258	1.442	26.636	53.724	811	1.794	36.525

(1) Λειτουργήσε το 1979/80

(2) Προηγουμένως ονομάζονταν Ινστιτούτα Ξένων Γλωσσών.

(3) Από το 1999/00 περιλαμβάνει μόνο τα εγγεγραμμένα Φροντιστήρια στο Υπουργείο Παιδείας.

(1) It commenced operation in 1979/80.

(2) Previously known as Institutes of Foreign Languages.

(3) As from 1999/00 it includes only the registered at the Ministry of Education and Culture.

ΣΥΛΛΗΡΩΜΑΤΙΚΗ ΕΚΠΑΙΔΕΥΣΗ
NON-FORMAL EDUCATION

ΠΙΝΑΚΑΣ 99. ΕΓΓΡΑΦΕΣ ΚΑΤΑ ΕΚΠΑΙΔΕΥΤΙΚΟ ΙΔΡΥΜΑ, 2010/2011
TABLE 99. ENROLMENTS BY EDUCATIONAL INSTITUTION, 2010/2011

Τύπος εκπαιδευτικού ιδρύματος	Εγγραφές μαθητών Προδημοτικής & Δημοτικής Εκπ. Pre-Primary & Primary School Pupils		Εγγραφές μαθητών Σχολών Μέσης Secondary School Pupils		Εγγραφές ενηλίκων Adults		Γενικό Σύνολο Grand Total		Type of educational institution
	Αντρες Males	Γυναίκες Females	Αντρες Males	Γυναίκες Females	Αντρες Males	Γυναίκες Females	Αντρες Males	Γυναίκες Females	
ΔΗΜΟΣΙΑ									PUBLIC
Κρατικά νηπιούτα επιμόρφωσης	1.859	1.960	5.439	6.216	754	1.092	8.052	9.268	State institutes of further education
Σύστημα μαθητείας	0	0	258	0	0	0	258	0	Apprenticeship scheme
Απογευματινά & βραδινά Τμήματα τεχνικών σχολών	0	0	65	11	999	367	1.064	378	Afternoon & evening Classes of technical schools
Κέντρα επιμόρφωσης ενηλίκων	0	0	0	0	7.268	19.368	7.268	19.368	Adult education centres
Αρχή ανάπτυξης ανθρ. δυναμικού	0	0	111	44	29.784	23.785	29.895	23.829	Human resource devel. authority
Κέντρο παραγωγικότητας	0	0	0	0	764	47	764	47	Cyprus productivity centre
Ακαδημία δημόσιας διοίκησης	0	0	0	0	667	1.127	667	1.127	Cyprus academy of public administration
ΙΔΙΩΤΙΚΑ									PRIVATE
Φροντιστήρια εγγεγραμμένα στο Υπ. Παιδείας και Πολιτισμού	5.637	5.582	10.000	11.420	1.785	2.101	17.422	19.103	Part-time institutes registered at the Ministry of Education & Culture

ΣΥΛΛΗΡΩΜΑΤΙΚΗ ΕΚΠΑΙΔΕΥΣΗ
NON-FORMAL EDUCATION

ΠΙΝΑΚΑΣ 100. ΑΡΙΘΜΟΣ ΔΙΔΑΚΤΙΚΟΥ ΚΑΙ ΜΗ-ΔΙΔΑΚΤΙΚΟΥ ΠΡΟΣΩΠΙΚΟΥ ΣΤΑ ΦΡΟΝΤΙΣΤΗΡΙΑ ΚΑΤΑ ΑΡΙΘΜΟ ΩΡΩΝ ΔΙΔΑΣΚΑΛΙΑΣ/ΕΡΓΑΣΙΑΣ

ΚΑΙ ΦΥΛΟ, 2010/2011

TABLE 100. NUMBER OF TEACHING AND NON-TEACHING PERSONNEL IN PART-TIME INSTITUTES BY NUMBER OF TEACHING/WORKING HOURS AND SEX, 2010/2011

Τύπος εκπαιδευτικού ιδρύματος και θέση προσωπικού	Ωρες διδασκαλίας/εργασίας -Number of teaching/working hours												Type of institution and type of employment		
	1-4 ώρες 1-4 hrs		5-8 ώρες 5-8 hrs		9-12 ώρες 9-12 hrs		13-16 ώρες 13-16 hrs		17+ ώρες 17+ hrs		Γενικό Σύνολο Grand Total				
	Αντρες Men	Γυναίκες Women	Αντρες Men	Γυναίκες Women	Αντρες Men	Γυναίκες Women	Αντρες Men	Γυναίκες Women	Αντρες Men	Γυναίκες Women	Αντρες Men	Γυναίκες Women		Σύνολο Total	
ΚΡΑΤΙΚΑ ΙΝΣΤΙΤΟΥΤΑ ΕΠΙΜΟΡΦΩΣΗΣ															
Διδακτικό προσωπικό	151	267	162	191	22	90	2	1	2	8	339	557	896	Teaching personnel	
Γραφειακό προσωπικό	0	1	0	1	0	2	1	6	34	84	35	94	129	Non teaching personnel	
Άλλο προσωπικό	1	0	1	1	1	3	1	3	14	16	18	23	41	Other personnel	
Σύνολο	152	268	163	193	23	95	4	10	50	108	392	674	1.066	Total	
ΙΔΙΩΤΙΚΑ ΦΡΟΝΤΙΣΤΗΡΙΑ															
Διδακτικό προσωπικό	63	99	35	99	50	117	39	134	64	226	251	675	926	Teaching personnel	
Γραφειακό προσωπικό	5	9	10	13	3	8	1	12	13	87	32	129	161	Non teaching personnel	
Άλλο προσωπικό	4	4	2	5	2	8	0	13	17	51	25	81	106	Other personnel	
Σύνολο	72	112	47	117	55	133	40	159	94	364	308	885	1.193	Total	
ΣΥΝΟΛΟ														TOTAL	
Διδακτικό προσωπικό	214	366	197	290	72	207	41	135	66	234	590	1.232	1.822	Teaching personnel	
Γραφειακό προσωπικό	5	10	10	14	3	10	2	18	47	171	67	223	290	Non teaching personnel	
Άλλο προσωπικό	5	4	3	6	3	11	1	16	31	67	43	104	147	Other personnel	
ΣΥΝΟΛΟ	224	380	210	310	78	228	44	169	144	472	700	1.559	2.259	TOTAL	

ΣΥΜΠΛΗΡΩΜΑΤΙΚΗ ΕΚΠΑΙΔΕΥΣΗ
NON-FORMAL EDUCATION

ΠΙΝΑΚΑΣ 101α. ΕΓΓΡΑΦΕΣ ΣΤΑ ΦΡΟΝΤΙΣΤΗΡΙΑ ΚΑΤΑ ΘΕΜΑ, ΕΠΙΠΕΔΟ ΚΑΙ ΦΥΛΟ, 2010/2011
TABLE 101a. ENROLLMENTS IN PART-TIME INSTITUTES BY SUBJECT, LEVEL AND SEX, 2010/2011

Θέμα Subject	Προδημοτική & Δημοτική Preprimary & Primary		Μέση εκπαίδευση Secondary education				Ενήλικες Adults		Γενικό Σύνολο Grand Total		Subject	
	Άντρες Men	Γυναίκες Women	Γυμνασιακό κύκλο Lower secondary		Λυκειακό κύκλο Upper secondary		Άντρες Men	Γυναίκες Women	Άντρες Men	Γυναίκες Women		Σύνολο Total
			Άντρες Men	Γυναίκες Women	Άντρες Men	Γυναίκες Women						
ΔΗΜΟΣΙΑ												
Αγγλικά	1.198	1.218	1.218	1.216	555	638	115	167	3.086	3.239	6.325	
Γαλλικά	41	73	177	224	23	84	15	17	256	398	654	
Γερμανικά	6	9	24	26	1	6	7	23	38	64	102	
Ιταλικά	0	0	0	3	1	4	18	36	19	43	62	
Ρωσικά	2	2	0	6	30	46	77	49	109	103	212	
Ελληνικά	0	1	15	28	370	490	42	168	427	687	1.114	
Ελληνικά για ξένους	0	0	0	0	0	0	60	87	60	87	147	
Ελληνικά για Τουρκοκύπριους	0	0	0	0	0	0	77	79	77	79	156	
Αρχαία Ελληνικά	0	0	0	0	11	27	0	0	11	27	38	
Ιστορία	0	0	0	0	31	87	0	0	31	87	118	
Ισπανικά	0	4	1	1	3	12	36	89	40	106	146	
Τούρκικα	1	1	1	6	2	11	237	274	241	292	533	
Οικονομικά	0	0	2	4	45	71	0	0	47	75	122	
Πολιτική Οικονομία	0	0	0	0	9	25	0	0	9	25	34	
Λογιστική	0	0	3	2	51	95	4	10	58	107	165	
Βιολογία	0	0	0	0	191	255	4	5	195	260	455	
Φυσική	0	0	0	0	257	220	0	0	257	220	477	
Χημεία	0	0	17	12	29	59	0	0	46	71	117	
Μαθηματικά & Στατιστική	0	0	343	453	403	500	26	0	772	953	1.725	
Ηλεκτρονικοί Υπολογιστές	611	652	1.089	1.159	473	392	36	88	2.209	2.291	4.500	
Τεχνολογία	0	0	0	0	51	24	0	0	51	24	75	

(Συνεχίζεται-Cont'd)

ΣΥΜΠΛΗΡΩΜΑΤΙΚΗ ΕΚΠΑΙΔΕΥΣΗ
NON-FORMAL EDUCATION

ΠΙΝΑΚΑΣ 101α (συνέχ.). ΕΓΓΡΑΦΕΣ ΣΤΑ ΦΡΟΝΤΙΣΤΗΡΙΑ ΚΑΤΑ ΘΕΜΑ, ΕΠΙΠΕΔΟ ΚΑΙ ΦΥΛΟ, 2010/2011
TABLE 101a (cont'd). ENROLMENTS IN PART-TIME INSTITUTES BY SUBJECT, LEVEL AND SEX, 2010/2011

Θέμα Subject	Προδημοτική & Δημοτική Preprimary & Primary		Μέση εκπαίδευση Secondary education				Ενήλικες Adults		Γενικό Σύνολο Grand Total													
			Γυμνασιακό κύκλο Lower secondary		Λυκειακό κύκλο Upper secondary																	
			Άντρες Men	Γυναίκες Women	Άντρες Men	Γυναίκες Women						Άντρες Men	Γυναίκες Women	Σύνολο Total								
ΔΗΜΟΣΙΑ																						
Αρχιτεκτονικό τεχνικό σχέδιο	0	0	0	0	2	13	0	0	2	13	15											
Προετοιμασία για εισαγωγικές εξετάσεις Πανεπιστημίων	0	0	0	0	11	17	0	0	11	17	28											
Σύνολο	1.859	1.960	2.890	3.140	2.549	3.076	754	1.092	8.052	9.268	17.320											
ΙΔΙΩΤΙΚΑ																						
Κριτική Σκέψη	0	0	0	0	2	2	0	0	2	2	4											
Αγγλικά	5.070	5.016	3.796	4.070	2.621	3.021	249	352	11.736	12.459	24.195											
Γαλλικά	19	35	60	140	29	64	2	9	110	248	358											
Γερμανικά	3	6	20	13	14	36	8	12	45	67	112											
Ιταλικά	0	0	0	3	2	3	1	0	3	6	9											
Ρωσικά	28	39	1	0	17	20	20	26	66	85	151											
Ελληνικά	56	34	30	36	198	306	106	143	390	519	909											
Ελληνικά για ξένους	0	0	0	0	0	0	11	8	11	8	19											
Αρχαία Ελληνικά	0	0	0	0	5	31	0	0	5	31	36											
Λατινικά	0	0	0	0	6	8	0	0	6	8	14											
Ιστορία	0	0	0	1	17	68	0	1	17	70	87											
Ισπανικά	1	2	2	6	1	3	2	3	6	14	20											
Τουρκικά	0	0	0	0	0	0	1	1	1	1	2											
Οικονομικά	0	0	0	0	59	81	0	0	59	81	140											
Πολιτική Οικονομία	0	0	0	0	25	48	1	0	26	48	74											
Λογιστική	0	0	35	53	404	578	241	554	680	1.185	1.865											
Μάρκετινγκ	0	0	0	0	0	0	78	34	78	34	112											
Διακτολογραφία	0	0	0	0	0	0	6	5	6	5	11											

(Συνεχίζεται-Cont'd)

ΣΥΜΠΛΗΡΩΜΑΤΙΚΗ ΕΚΠΑΙΔΕΥΣΗ
NON-FORMAL EDUCATION

ΠΙΝΑΚΑΣ 101α (συνέχ.). ΕΓΓΡΑΦΕΣ ΣΤΑ ΦΡΟΝΤΙΣΤΗΡΙΑ ΚΑΤΑ ΘΕΜΑ, ΕΠΙΠΕΔΟ ΚΑΙ ΦΥΛΟ, 2010/2011
TABLE 101a (cont'd). ENROLLMENTS IN PART-TIME INSTITUTES BY SUBJECT, LEVEL AND SEX, 2010/2011

Θέμα Subject	Προδημοτική & Δημοτική Preprimary & Primary		Μέση εκπαίδευση Secondary education				Ενήλικες Adults		Γενικό Σύνολο Grand Total		
	Άντρες Men	Γυναίκες Women	Γυμνασιακό κύκλο Lower secondary		Λυκειακό κύκλο Upper secondary		Άντρες Men	Γυναίκες Women	Άντρες Men	Γυναίκες Women	Σύνολο Total
			Άντρες Men	Γυναίκες Women	Άντρες Men	Γυναίκες Women					
Βιολογία	0	0	0	0	47	80	1	1	48	81	129
Φυσική	0	0	38	28	298	257	0	0	336	285	621
Χημεία	2	0	7	5	85	150	3	0	97	155	252
Μαθηματικά & Στατιστική	49	34	424	458	769	882	87	102	1.329	1.476	2.805
Ηλεκτρονικοί Υπολογιστές	396	383	591	615	344	309	812	662	2.143	1.969	4.112
Μηχανική	0	0	0	0	27	11	0	0	27	11	38
Τεχνολογία	0	0	0	0	0	2	0	0	0	2	2
Κομμωτική	0	0	0	1	0	7	6	24	6	32	38
Προετοιμασία για Κυβερνητικές Εξετάσεις	0	0	0	0	0	0	144	164	144	164	308
Μαθησιακές δυσκολίες	5	6	13	2	6	5	0	0	24	13	37
Άλλα θέματα	8	27	1	12	6	5	6	0	21	44	65
Σύνολο	5.637	5.582	5.018	5.443	4.982	5.977	1.785	2.101	17.422	19.103	36.525
ΣΥΝΟΛΟ	7.496	7.542	7.908	8.583	7.531	9.053	2.539	3.193	25.474	28.371	53.845

ΣΥΜΠΛΗΡΩΜΑΤΙΚΗ ΕΚΠΑΙΔΕΥΣΗ
NON-FORMAL EDUCATION

ΠΙΝΑΚΑΣ 101β. ΑΡΙΘΜΟΣ ΦΡΟΝΤΙΣΤΗΡΙΩΝ ΚΑΙ ΕΓΓΡΑΦΕΣ ΚΑΤΑ ΤΥΠΟ ΦΡΟΝΤΙΣΤΗΡΙΟΥ, ΕΠΑΡΧΙΑ ΚΑΙ ΦΥΛΟ, 2010/2011
TABLE 101b. NUMBER OF PART-TIME INSTITUTES AND ENROLMENTS BY TYPE OF INSTITUTE, DISTRICT AND SEX, 2010/2011

Επαρχία	Φροντιστήρια Institutions		Αριθμός εγγραφών Number of Enrolments						District			
			Δημόσια Public		Ιδιωτικά Private		Σύνολο Total					
			Άντρες Men	Γυναίκες Women	Σύνολο Total	Άντρες Men	Γυναίκες Women	Σύνολο Total				
ΛΕΥΚΩΣΙΑ	18	88	3.124	3.313	6.437	6.211	6.450	12.661	9.335	9.763	19.098	LEFKOSIA
Αστικές	11	70	1.974	1.926	3.900	5.191	5.352	10.543	7.165	7.278	14.443	Urban
Αγροτικές	7	18	1.150	1.387	2.537	1.020	1.098	2.118	2.170	2.485	4.655	Rural
ΑΜΜΟΧΩΣΤΟΣ	2	19	1.138	1.345	2.483	1.155	1.289	2.444	2.293	2.634	4.927	AMMOCHOSTOS
Αγροτικές	2	19	1.138	1.345	2.483	1.155	1.289	2.444	2.293	2.634	4.927	Rural
ΛΑΡΝΑΚΑ	7	44	1.588	1.848	3.436	2.495	3.154	5.649	4.083	5.002	9.085	LARNAKA
Αστικές	3	35	756	917	1.673	2.257	2.829	5.086	3.013	3.746	6.759	Urban
Αγροτικές	4	9	832	931	1.763	238	325	563	1.070	1.256	2.326	Rural
ΛΕΜΕΣΟΣ	11	76	1.493	1.850	3.343	5.525	6.091	11.616	7.018	7.941	14.959	LEMESOS
Αστικές	6	75	997	1.208	2.205	5.496	6.047	11.543	6.493	7.255	13.748	Urban
Αγροτικές	5	1	496	642	1.138	29	44	73	525	686	1.211	Rural
ΠΑΦΟΣ	5	25	793	1.008	1.801	2.036	2.119	4.155	2.829	3.127	5.956	PAFOS
Αστικές	3	25	624	734	1.358	2.036	2.119	4.155	2.660	2.853	5.513	Urban
Αγροτικές	2	0	169	274	443	0	0	0	169	274	443	Rural
ΣΥΝΟΛΟ	43	252	8.136	9.364	17.500	17.422	19.103	36.525	25.558	28.467	54.025	TOTAL
Αστικές	23	205	4.351	4.785	9.136	14.980	16.347	31.327	19.331	21.132	40.463	Urban
Αγροτικές	20	47	3.785	4.579	8.364	2.442	2.756	5.198	6.227	7.335	13.562	Rural

ΣΥΜΠΛΗΡΩΜΑΤΙΚΗ ΕΚΠΑΙΔΕΥΣΗ
NON-FORMAL EDUCATION

ΠΙΝΑΚΑΣ 102. ΜΑΘΗΤΕΥΟΜΕΝΟΙ ΚΑΤΑ ΕΙΔΙΚΕΥΣΗ ΣΤΟ ΣΥΣΤΗΜΑ ΜΑΘΗΤΕΙΑΣ, 2010/2011
TABLE 102. APPRENTICES BY SPECIALIZATION IN APPRENTICESHIP SCHEMES, 2010/2011

Ειδικευση Specialization	1 ^ο έτος 1 st year		2 ^ο έτος 2 nd year		Γενικό Σύνολο Grand Total		
	Άντρες Men	Γυναίκες Women	Άντρες Men	Γυναίκες Women	Άντρες Men	Γυναίκες Women	Σύνολο Total
Μηχανικοί αυτοκινήτων Automechanics	48	0	29	0	77	0	77
Ηλεκτρολόγοι αυτοκινήτων Automobile electricians	12	0	0	0	12	0	12
Οικοδόμοι Builders	0	0	11	0	11	0	11
Επιπλοποιοί/Ξυλουργοί Furniture Makers/Carpenters	14	0	8	0	22	0	22
Συγκολλητές/Υδραυλικοί Welders/Plumbers	40	0	39	0	79	0	79
Ηλεκτροτεχνίτες Electrotechnicians	28	0	0	0	28	0	28
Τεχνικοί οικιακών συσκευών Domestic appliances technicians	0	0	8	0	8	0	8
Κομμωτές/Κοιμώτριες Hairdressers	5	9	2	5	7	14	21
ΣΥΝΟΛΟ	147	9	97	5	244	14	258

ΣΥΜΠΛΗΡΩΜΑΤΙΚΗ ΕΚΠΑΙΔΕΥΣΗ
NON-FORMAL EDUCATION

ΠΙΝΑΚΑΣ 103. ΑΠΟΦΟΙΤΟΙ ΚΑΤΑ ΕΙΔΙΚΕΥΣΗ ΣΤΟ ΣΥΣΤΗΜΑ ΜΑΘΗΤΕΙΑΣ
TABLE 103. GRADUATES BY SPECIALIZATION IN APPRENTICESHIP SCHEMES

Ειδικεύση	1994/95	1995/96	1996/97	1997/98	1998/99	1999/00	2000/01	2001/02	2002/03	2003/04	2004/05	2005/06	2006/07	2007/08	2008/09	2009/10	Specialization
Επιλοιοτοί/ Ξυλουργοί	31	32	40	39	43	24	23	16	17	10	16	11	16	8	2	0	Furniture makers
Ηλεκτροτεχνίτες	26	24	29	31	43	54	24	22	26	22	16	21	17	16	8	18	Electrotechnicians
Μηχανικοί αυτοκινήτων	41	47	54	57	87	71	65	40	43	34	53	29	28	26	21	17	Automechanics
Οικοδόμοι	56	50	60	61	34	42	20	21	22	20	23	27	24	23	13	8	Builders
Συγκολλητές/ Υδραυλικοί	37	43	41	48	45	32	25	41	46	30	35	21	28	16	21	26	Welders/Plumbers
Χρυσόχοι/ Αργυροχοί	0	6	7	0	0	0	0	0	0	0	0	0	0	0	0	0	Goldsmiths/ Silversmiths
Ραπτική	13	7	10	11	10	3	0	0	0	0	0	0	0	0	0	0	Dress-makers
Ελασματοουργοί/ Συγκολλητές	18	28	19	33	32	23	14	8	12	11	11	3	8	5	0	0	Sheet metal workers/Welders
Εφαρμοστές/ Τορνευτές	0	0	0	0	0	9	4	0	0	0	0	0	0	0	0	0	Fitters/Turners
Ηλεκτρολόγοι αυτοκινήτων	4	11	5	8	11	6	5	5	8	0	5	4	1	2	0	0	Automobile electricians
Τεχνικοί οικιακών συσκευών	0	0	0	0	0	0	0	0	0	0	0	0	6	4	8	6	Technicians of domestic appliances
ΣΥΝΟΛΟ	226	248	265	288	305	264	180	153	174	127	159	116	128	100	73	75	TOTAL

ΣΥΜΠΛΗΡΩΜΑΤΙΚΗ ΕΚΠΑΙΔΕΥΣΗ
NON-FORMAL EDUCATION

ΠΙΝΑΚΑΣ 104. ΕΓΓΡΑΦΕΣ ΣΤΑ ΚΕΝΤΡΑ ΕΠΙΜΟΡΦΩΣΗΣ ΕΝΗΛΙΚΩΝ ΚΑΤΑ ΘΕΜΑ, ΕΠΑΡΧΙΑ ΚΑΙ ΦΥΛΟ, 2010/2011
TABLE 104. ENROLMENTS IN ADULT EDUCATION CENTRES BY SUBJECT, DISTRICT AND SEX, 2010/2011

Θέμα Subject	Λευκωσία Lefkosa		Αμμόχωστος Ammochostos		Λάρνακα Larnaka		Λεμεσός Lemesos		Πάφος Pafos		Γενικό Σύνολο Grand Total		Subject
	Άντρες Men	Γυναίκες Women	Άντρες Men	Γυναίκες Women	Άντρες Men	Γυναίκες Women	Άντρες Men	Γυναίκες Women	Άντρες Men	Γυναίκες Women	Άντρες Men	Γυναίκες Women	
Αγοραφία	59	201	0	10	7	32	41	22	11	27	99	311	Hagiography
Αερομοντελισμός	0	0	0	0	0	0	2	11	0	0	11	2	Air-Models
Αισθητική	4	198	0	28	0	90	0	82	0	31	4	429	Aesthetics
Αισθητική εκτίμηση έργων τέχνης	2	26	0	0	0	0	0	0	0	0	2	26	Aesthetic evaluation of pieces of art
Αλφαριθμητισμός	7	18	0	0	0	0	0	0	6	4	13	22	Literacy
Αργυροχόα	7	29	0	0	0	0	42	6	0	0	49	35	Silversmithing
Αρχαία Ελληνική φιλοσοφία	0	0	0	0	0	0	17	62	0	0	17	62	Ancient Greek philosophy
Αστρονομία	10	10	0	0	0	0	10	10	7	3	27	23	Astronomy
Βιολογικές καλλιέργειες	0	0	0	0	0	0	10	17	0	0	10	17	Organic cultivation
Βιτρώ	15	91	0	0	4	6	0	0	15	24	34	121	Stained glass
Βότανα	0	0	5	18	4	21	0	0	0	0	9	39	Herbs
Βυζαντινή Μουσική	35	11	0	0	8	5	22	42	7	3	72	61	Byzantin music
Γνωρίστε την Κύπρο	76	257	0	0	0	0	2	73	0	0	78	330	Learn about Cyprus
Γραφικές τέχνες	8	16	0	0	0	0	4	6	0	0	12	22	Graphic arts
Γυμναστική	39	792	33	83	23	273	12	228	98	43	205	1.419	Gymnastics
Διακτολογραφία	4	31	0	0	6	64	12	90	0	13	22	198	Typing
Δημόσιες Σχέσεις	34	62	0	0	39	55	6	8	2	10	81	135	Public Relations
Δημοσιογραφία	5	6	0	0	0	0	0	0	0	0	5	6	Journalism
Διακόσμηση χώρου	59	185	2	10	1	40	9	2	2	59	73	296	Interior design
Διάταξη Λουλουδιών	2	53	0	0	0	13	0	0	0	0	2	66	Flower arrangement
Διοίκηση μικρών επιχειρήσεων	19	20	0	0	0	0	6	8	0	0	25	28	Small business management
Ελληνικά (για παιδιά παλινοστούτων)	375	386	75	65	151	130	79	134	209	145	889	860	Greek (for expatriate children)
Εργόχειρο με βελονάκι	0	0	0	21	0	0	0	0	0	0	0	21	Crochet, needlework

(Συνέχεια-Cont'd)

ΣΥΜΠΛΗΡΩΜΑΤΙΚΗ ΕΚΠΑΙΔΕΥΣΗ
NON-FORMAL EDUCATION

ΠΙΝΑΚΑΣ 104(συνέχ). ΕΓΓΡΑΦΕΣ ΣΤΑ ΚΕΝΤΡΑ ΕΠΙΜΟΡΦΩΣΗΣ ΕΝΗΛΙΚΩΝ ΚΑΤΑ ΘΕΜΑ, ΕΠΑΡΧΙΑ ΚΑΙ ΦΥΛΟ, 2010/2011
TABLE 104(cont'd). ENROLMENTS IN ADULT EDUCATION CENTRES BY SUBJECT, DISTRICT AND SEX, 2010/2011

Θέμα Subject	Λευκωσία Lefkosta		Αμμόχωστος Ammochostos		Λάρνακα Larnaka		Λεμεσός Lemesos		Πάφος Pafos		Γενικό Σύνολο Grand Total		Subject
	Άνδρες Men	Γυναίκες Women	Άνδρες Men	Γυναίκες Women	Άνδρες Men	Γυναίκες Women	Άνδρες Men	Γυναίκες Women	Άνδρες Men	Γυναίκες Women	Άνδρες Men	Γυναίκες Women	
Ευρωπαϊκά θέματα	2	8	0	0	0	0	9	2	0	0	11	10	21
Ζαχαροκατασκευές	7	128	0	0	0	0	10	61	0	0	17	189	206
Ζωγραφική	134	548	20	99	49	297	17	192	23	65	243	1.201	1.444
Η γλώσσα του σώματος	0	0	0	0	0	0	16	65	0	0	16	65	81
Ηλεκτρολογία	14	2	0	0	0	0	14	0	0	0	28	2	30
Ηλεκτρονικά	68	2	0	0	0	0	7	6	0	0	75	8	83
Ηλεκτρονικοί υπολογιστές	306	439	46	58	139	180	53	150	79	160	623	987	1.610
Θέατρο	53	54	31	50	6	17	9	11	3	12	102	144	246
ΙΚΕΠΑΝΑ (Ιαπωνική διάταξη λουλουδιών)	0	0	0	0	0	0	0	44	0	0	0	44	44
Ισορροπία νου, σώματος, ψυχής	0	0	0	0	0	0	0	56	0	0	0	56	56
Κέντημα Λευκαρίτικο	0	27	0	0	0	0	0	34	0	0	0	61	61
Κέντημα Καραβιώτικο	0	16	0	0	0	0	0	0	0	0	0	16	16
Κεραμική	36	94	0	0	11	51	3	24	3	10	53	179	232
Κηπουρική	94	93	0	0	23	16	3	10	27	27	147	146	293
Κινησιοθεραπεία - θεραπευτική γυμναστική	0	0	10	24	9	10	12	48	0	0	31	82	113
Κομωτική	0	0	0	0	0	0	10	32	0	0	10	32	42
Κοπτική - ραπτική	10	163	0	0	1	23	9	7	0	39	20	232	252
Κυπριακή αρχαιολογία	0	0	0	0	0	0	6	5	0	0	6	5	11
Λογιστική	10	20	0	0	0	0	0	0	13	39	23	59	82
Λογοτεχνία	0	0	0	0	0	0	0	0	3	7	3	7	10
Μαγειρική	65	446	0	40	49	179	29	370	3	45	146	1.080	1.226
Μαρκετινγκ	12	14	0	0	0	0	25	11	0	0	37	25	62

(Συνέχεια-Cont'd)

ΣΥΜΠΛΗΡΩΜΑΤΙΚΗ ΕΚΠΑΙΔΕΥΣΗ
NON-FORMAL EDUCATION

ΠΙΝΑΚΑΣ 104(συνέχ). ΕΓΓΡΑΦΕΣ ΣΤΑ ΚΕΝΤΡΑ ΕΠΙΜΟΡΦΩΣΗΣ ΕΝΗΛΙΚΩΝ ΚΑΤΑ ΘΕΜΑ, ΕΠΑΡΧΙΑ ΚΑΙ ΦΥΛΟ , 2010/2011
TABLE 104(cont'd). ENROLMENTS IN ADULT EDUCATION CENTRES BY SUBJECT, DISTRICT AND SEX , 2010/2011

Θέμα Subject	Λευκωσία Lefkוסia		Αμμόχωστος Ammochostos		Λάρνακα Larnaka		Λεμεσός Lemesos		Πάφος Pafos		Γενικό Σύνολο Grand Total		
	Άνδρες Men	Γυναίκες Women	Άνδρες Men	Γυναίκες Women	Άνδρες Men	Γυναίκες Women	Άνδρες Men	Γυναίκες Women	Άνδρες Men	Γυναίκες Women	Άνδρες Men	Γυναίκες Women	Σύνολο Total
	Μετεωρολογία Meteorology	8	4	0	0	6	5	7	6	0	0	21	15
Μητρικός θηλασμός Breastfeeding	0	0	0	0	0	0	24	37	0	0	24	37	61
Μηχανική αυτοκινήτου Automobile mechanics	49	5	0	0	0	0	0	0	0	0	49	5	54
Μνημονική Mnemonic	0	0	0	0	0	0	22	97	0	0	22	97	119
Μουσική Music	102	130	0	0	23	34	26	37	41	71	192	272	464
Μπριτζ Bridge	18	61	0	0	3	11	0	53	2	10	23	135	158
Νοηματική γλώσσα Sign language	40	170	3	36	9	62	54	128	8	27	114	423	537
Νομικά Law	5	7	0	0	0	0	1	6	0	0	6	13	19
Ξένες γλώσσες Foreign languages	759	1.341	142	193	273	363	161	650	104	227	1.439	2.774	4.213
Ξυλογλυπτική Woodcarving	91	68	7	13	39	7	15	22	7	6	159	116	275
Ξυλουργική Woodworking	14	2	0	0	0	0	3	6	0	0	17	8	25
Οικοδομική Building	23	0	0	0	0	0	24	3	0	0	47	3	50
Οινολογία Oenology	0	0	0	0	0	0	25	14	18	11	43	25	68
Ορθή χριστιανική πραγματικότητα Proper christian reality	0	0	0	0	2	6	0	0	0	0	2	6	8
Παρκοτεχνική Park landscaping	0	0	0	0	0	0	12	19	0	0	12	19	31
Πρώτες βοήθειες First aid	42	49	0	0	5	13	31	85	0	0	78	147	225
Σκάκι Chess	9	6	0	0	0	0	101	122	0	0	110	128	238
Σκιτσογραφία Sketching	5	16	0	0	0	0	0	0	0	5	16	21	21
Σμίλεις - βελονάκι Needle - knitting	0	259	0	0	0	0	0	0	0	0	0	259	259
Στενογραφία Shorthand	0	0	0	0	0	0	0	13	0	0	0	13	13
Σχέδιο μόδας Fashion design	0	0	0	0	0	0	1	8	0	0	1	8	9
Σχολή γονέων Parents' school	0	0	0	0	1	23	0	0	0	0	1	23	24

(Συνέχεια-Cont'd)

ΣΥΜΠΛΗΡΩΜΑΤΙΚΗ ΕΚΠΑΙΔΕΥΣΗ
NON-FORMAL EDUCATION

ΠΙΝΑΚΑΣ 104(συνέζ). ΕΓΓΡΑΦΕΣ ΣΤΑ ΚΕΝΤΡΑ ΕΠΙΜΟΡΦΩΣΗΣ ΕΝΗΛΙΚΩΝ ΚΑΤΑ ΘΕΜΑ, ΕΠΑΡΧΙΑ ΚΑΙ ΦΥΛΟ , 2010/2011
TABLE 104(cont'd). ENROLMENTS IN ADULT EDUCATION CENTRES BY SUBJECT, DISTRICT AND SEX , 2010/2011

Θέμα Subject	Λευκωσία Lefkosta		Αμμόχωστος Ammochostos		Λάρνακα Larnaka		Λεμεσός Lemesos		Πάφος Pafos		Γενικό Σύνολο Grand Total		
	Άνδρες Men	Γυναίκες Women	Άνδρες Men	Γυναίκες Women	Άνδρες Men	Γυναίκες Women	Άνδρες Men	Γυναίκες Women	Άνδρες Men	Γυναίκες Women	Άνδρες Men	Γυναίκες Women	Σύνολο Total
	Τοξοβολία	25	30	0	0	0	0	31	20	24	16	80	66
Υγιεινή διατροφή	16	31	0	0	4	8	9	18	0	0	29	57	86
Υδραυλικά	94	9	0	0	0	0	0	0	0	0	94	9	103
Υφαντική	0	0	0	0	0	0	0	0	0	11	0	11	11
Φωτογραφική τέχνη	97	91	5	5	21	19	33	26	15	24	171	165	336
Χειροποίητα κοσμήματα	0	358	4	176	7	321	31	219	0	0	42	1.074	1.116
Χειροτεχνία	133	363	4	69	43	177	33	136	7	57	220	802	1.022
Χοροί (ελληνικοί, λαϊκοί, κυπριακοί, λάτιν, μοντέρνοι, ποντιακοί)	340	1.377	2	97	98	371	237	810	87	331	764	2.986	3.750
Ψηφιδωτό	11	35	8	30	3	11	33	97	8	20	63	193	256
Ψυχολογία	32	88	0	0	15	43	8	41	3	26	58	198	256
AutoCAD	6	0	0	0	14	10	9	4	0	0	29	14	43
Braille	2	7	0	0	0	0	16	40	0	0	18	47	65
Fusing (η τέχνη της επεξεργασίας του γυαλιού σε ψηφές θερμοκρασίες)	0	0	0	0	5	45	0	0	0	0	5	45	50
ΣΥΝΟΛΟ	3.492	8.953	397	1.125	1.101	3.031	1.443	4.656	835	1.603	7.268	19.368	26.636

ΣΥΜΠΛΗΡΩΜΑΤΙΚΗ ΕΚΠΑΙΔΕΥΣΗ
NON-FORMAL EDUCATION

ΠΙΝΑΚΑΣ 105. ΜΑΘΗΤΕΣ ΚΑΤΑ ΕΙΔΙΚΕΥΣΗ ΣΤΑ ΑΠΟΓΕΥΜΑΤΙΝΑ ΚΑΙ ΒΡΑΔΙΝΑ ΤΜΗΜΑΤΑ ΤΩΝ ΤΕΧΝΙΚΩΝ ΣΧΟΛΕΙΩΝ
TABLE 105. STUDENTS BY SPECIALIZATION IN AFTERNOON AND EVENING CLASSES OF TECHNICAL SCHOOLS

Ειδικεύση	2007/2008		2008/2009		2009/2010		2010/2011		Specialization
	Άντρες Men	Γυναίκες Women	Άντρες Men	Γυναίκες Women	Άντρες Men	Γυναίκες Women	Άντρες Men	Γυναίκες Women	
ΤΕΧΝΙΚΑ ΘΕΜΑΤΑ	281	2	299	0	311	3	227	10	TECHNICAL COURSES
Ηλεκτρικές εγκαταστάσεις	80	0	83	0	81	0	41	0	Electrical installations
Μηχανικοί αυτοκινήτων	0	0	0	0	43	0	64	0	Automobile mechanics
Οικοδομική	172	2	149	0	129	3	84	10	Building
Υδραυλικά, θερμικά και ψυκτικά συστήματα	29	0	67	0	58	0	38	0	Plumbing, heating and cooling systems
ΕΠΑΓΓΕΛΜΑΤΙΚΑ ΜΑΘΗΜΑΤΑ	455	319	405	319	435	351	400	353	VOCATIONAL COURSES
Αγγλικά ξενόδοξτου	2	9	0	0	0	0	0	0	Hotel English
Αυτοματισμοί	11	0	15	0	0	0	30	0	Automations
Αργυροϋτά	0	0	0	0	6	16	4	19	Jewellery
Γειωπονία	0	0	10	0	12	0	12	0	Agriculture
Γραφικές τέχνες	0	0	0	0	0	0	8	0	Graphic design
Διακόσμηση εσωτερικού χώρου	0	0	0	0	2	7	2	8	Interior design
Ηλεκτρικές εγκαταστάσεις	0	0	0	0	0	0	24	0	Electrical installations
Ηλεκτρολόγοι	0	0	0	0	48	0	24	0	Electricians
Ηλεκτρολόγοι αυτοκινήτων	76	0	79	0	30	0	11	0	Car electric
Ηλεκτρονικοί υπολογιστές	67	48	40	25	87	46	28	15	Computing
Κατασκευές και μοντέλα	4	6	0	0	0	0	0	0	Manufactures and models
Υδραυλικά - θερμικά και ψυκτικά συστήματα	0	0	0	0	30	1	21	0	Plumbing-Central heating & refrigeration systems
Μηχανικοί αυτοκινήτων	79	0	64	1	37	1	7	1	Automobile mechanics
Μηχανουργείο/Μηχανουργοί εφαρμοστές	19	0	0	0	0	0	0	0	Machinists-Fitters
Ξενοδοχειακά	0	0	20	109	56	90	59	113	Hotel studies
Μαγειρική και τραπέζοκομία	93	232	57	144	76	178	75	176	Hotel and catering studies
Οικιακές συσκευές	0	0	0	0	0	0	16	0	Domestic appliances
Συντήρηση ξενοδοχειακού εξοπλισμού	20	0	23	0	12	0	29	0	Maintenance of hotel equipment
Σχεδιασμός επίπλων	8	0	0	0	0	0	0	0	Furniture design
Σχεδιασμός και κατασκευή ειδών ένδυσης	0	0	0	11	1	8	0	9	Fashion design and dress making
Σχεδιαστικό πρόγραμμα AUTOCAD	0	0	0	0	0	0	42	12	AUTOCAD design program
Τεχνικό, αρχιτεκτονικό σχέδιο και ποσότητες	45	24	57	29	1	4	8	0	Technical, architectural drawing & quantities
Ψύξη και κλιματισμός	31	0	40	0	37	0	0	0	Refrigeration and air conditioning
ΠΡΟΕΤΟΙΜΑΣΙΑ ΕΠΑΓΓΕΛΜΑΤΙΚΩΝ ΕΞΕΤΑΣΕΩΝ	37	0	0	0	65	0	374	0	PREPARATION FOR PROFESSIONAL EXAMINATIONS
ΠΡΟΕΤΟΙΜΑΣΙΑ ΓΙΑ ΕΙΣΑΓΩΓΙΚΕΣ ΕΞΕΤΑΣΕΙΣ ΑΝΩΤΕΡΩΝ ΕΚΠΑΙΔΕΥΤΙΚΩΝ ΙΔΡΥΜΑΤΩΝ	160	29	110	28	149	21	63	15	PREPARATION FOR ENTRY EXAMS IN HIGHER EDUCATIONAL INSTITUTIONS
ΣΥΝΟΛΟ	933	350	814	347	960	375	1.064	378	TOTAL

ΠΙΝΑΚΑΣ 106. ΜΑΘΗΤΕΥΟΜΕΝΟΙ ΚΑΙ ΕΚΠΑΙΔΕΥΤΙΚΑ ΠΡΟΓΡΑΜΜΑΤΑ ΤΗΣ ΑΡΧΗΣ ΑΝΑΠΤΥΞΗΣ ΑΝΘΡΩΠΙΝΟΥ ΔΥΝΑΜΙΚΟΥ, 2010
TABLE 106. TRAINEES AND TRAINING PROGRAMMES OF THE HUMAN RESOURCES DEVELOPMENT AUTHORITY, 2010

Πρόγραμμα εκπαίδευσης	Αρ. σεψών μαθημάτων No. of courses	Αρ. Μαθητευομένων No. of Trainees			Training Programmes
		Άντρες Men	Γυναίκες Women	Σύνολο Total	
ΠΡΟΓΡΑΜΜΑΤΑ ΑΡΧΙΚΗΣ ΚΑΤΑΡΤΙΣΗΣ					INITIAL TRAINING PROGRAMMES
Μονοεπιχειρησιακά	426	1.710	1.631	3.341	Single-company programmes
• Συνήθη	214	119	144	263	• Standard training programmes
• Στελέγωση επιχειρήσεων	16	25	40	65	• Business recruitment
Πολυεπιχειρησιακά	198	94	104	198	Multi-company programmes
• Ταχύρρυθμα	212	1.591	1.487	3.078	• Accelerated training programmes
• Σύστημα μαθητείας	36	434	32	466	• Apprenticeship system
• Πρακτική κατάρτιση μαθητών ξενοδοχειακών σχολών Υπουργείου Παιδείας και Πολιτισμού	24	131	3	134	• Practical training of secondary school hotel-section students
• Πρακτική κατάρτιση φοιτητών ΑΕΙΚ	7	111	44	155	• Practical training of HHIC students
• Πρακτική κατάρτιση φοιτητών ΑΠΙ	3	47	25	72	• Practical training of HTI students
• Έκτακτο σχέδιο επιμόρφωσης ανέργων	4	14	2	16	• Emergency scheme for training the unemployed
• Συγχρηματοδοτούμενα έργα - Άνεργοι	93	523	965	1.488	• Schemes Co-Funded by the ESF - Unemployed
• Συγχρηματοδοτούμενα έργα - Αδρανές Γυναίκειο Δυναμικό	22	331	67	398	• Schemes Co-Funded by the ESF - Economically Inactive Women
	23	...	349	349	
ΠΡΟΓΡΑΜΜΑΤΑ ΣΥΝΕΧΟΥΣ ΚΑΤΑΡΤΙΣΗΣ	5.311	28.185	22.198	50.383	CONTINUING TRAINING PROGRAMMES
Μονοεπιχειρησιακά	4.401	19.146	16.999	36.145	Single-company programmes
• Συνήθη προγράμματα στην Κύπρο	3.528	18.605	16.667	35.272	• Standard training programmes in Cyprus
• Στο εξωτερικό	473	361	112	473	• Training abroad
• Εξομικευμένη κατάρτιση ανέργων	400	180	220	400	• Job placement and training of the Unemployed
Πολυεπιχειρησιακά	910	9.039	5.199	14.238	Multi-company programmes
• Συνήθη	684	4.623	3.264	7.887	• Standard training programmes
• Ζωτικής σημασίας	41	599	220	819	• High-priority training programmes
• Συνδικαλιστικών Οργανώσεων	183	3.793	1.708	5.501	• Trade unions
• Στο εξωτερικό-συνήθη	2	24	7	31	• Training abroad-standard training programmes
ΣΥΝΟΛΟ	5.737	29.895	23.829	53.724	TOTAL

ΣΥΜΠΛΗΡΩΜΑΤΙΚΗ ΕΚΠΑΙΔΕΥΣΗ
NON-FORMAL EDUCATION

ΠΙΝΑΚΑΣ 107. ΜΕΤΕΧΟΝΤΕΣ ΣΤΑ ΕΚΠΑΙΔΕΥΤΙΚΑ ΠΡΟΓΡΑΜΜΑΤΑ ΠΟΥ ΟΡΓΑΝΩΝΟΝΤΑΙ ΑΠΟ ΤΟ ΚΕΝΤΡΟ ΠΑΡΑΓΩΓΙΚΟΤΗΤΑΣ, 2010

TABLE 107. PARTICIPANTS IN TRAINING PROGRAMMES ORGANISED BY THE CYPRUS PRODUCTIVITY CENTRE, 2010

Εκπαιδευτικό πρόγραμμα	Άντρες Men	Γυναίκες Women	Σύνολο Total	Educational programme
ΑΝΑΠΤΥΞΗ ΔΙΕΥΘΥΝΣΗΣ	5	3	8	MANAGEMENT DEVELOPMENT
Ενίσχυση επιχειρηματικής δραστηριότητας: Διοίκηση εισαγωγών προϊόντων και υπηρεσιών	5	3	8	Initiation of entrepreneurial activities - Imports management for products and services
ΔΗΜΟΣΙΑ ΔΙΟΙΚΗΣΗ	58	4	62	PUBLIC ADMINISTRATION
Βασικές γνώσεις λειτουργίας αυτοκινήτων	16	2	18	Basic principles of operations of the motor vehicle
Εκπαίδευση λειτουργών Υπηρεσίας ενέργειας στη συντήρηση συστημάτων θέρμανσης με λέβητες (2 προγράμματα)	18	0	18	Training of officers in maintenance of central heating systems with water-boilers and oil burners (2 programmes)
Συγκολλήσεις ανοξυδωτού χάλυβα με τη μέθοδο συγκόλλησης TIG/GTAW	12	0	12	Welding of stainless steels with TIG/GTAW method
Πρόγραμμα για πολυτεχνίτες του Ινστιτούτου Γεωργικών Ερευνών	12	2	14	Programme for training multitechnicians of Institute of Agricultural Research
ΕΠΑΓΓΕΛΜΑΤΙΚΗ ΕΚΠΑΙΔΕΥΣΗ	701	40	741	VOCATIONAL TRAINING
Πρόγραμμα κατάρτισης εργοδηγών και εργαζομένων επιστατών για την οικοδομική βιομηχανία. (3 προγράμματα)	84	0	84	Training programme for gaffers and employed supervisors for the construction industry. (3 programmes)
Εκπαίδευση σε θέματα πυρόσβεσης, πυρασφάλειας, βασικών αρχών πρώτων βοηθειών και εκκένωσης του εργασιακού χώρου. (5 προγράμματα)	67	40	107	Fire safety and fire fighting programme, basic principles of first aid and evacuation of the workplace. (5 programmes)
Πρόγραμμα κατάρτισης επιστατών Λ/σίας, τεχνικό σχέδιο, στοιχεία γεωμετρίας.	19	0	19	Training programmes for N/sia supervisors, technical drawing, geometry.
Πρόγραμμα κατάρτισης επιστατών Λ/σίας, τεχνολογία υλικών και ελέγχοι.	18	0	18	Training programmes for N/sia supervisors, materials technology and testing.
Πρόγραμμα κατάρτισης εργαζομένων επιστατών Λ/σίας.	19	0	19	Training programmes for employed supervisors of N/sia.
Πρόγραμμα κατάρτισης εργοδηγών Λ/σίας, 2η ενότητα. (4 προγράμματα)	76	0	76	Training programmes for N/sia gaffers, 2nd section. (4 programmes)
Πρόγραμμα κατάρτισης εργοδηγών Λ/σου, 1η ενότητα.	18	0	18	Training programmes for L/ssol gaffers, 1st section.
Πρόγραμμα κατάρτισης εργοδηγών Λ/σου, μετρήσεις ποσοτήτων.	18	0	18	Training programmes for L/ssol gaffers, quantity surveying.
Συστήματα κλιματισμού σε μηχανοκίνητα οχήματα	17	0	17	Aircondition systems in cars

(Συνέχεια-Cont'd)

ΣΥΜΠΛΗΡΩΜΑΤΙΚΗ ΕΚΠΑΙΔΕΥΣΗ
NON-FORMAL EDUCATION

ΠΙΝΑΚΑΣ 107(συνεχ.). ΜΕΤΕΧΟΝΤΕΣ ΣΤΑ ΕΚΠΑΙΔΕΥΤΙΚΑ ΠΡΟΓΡΑΜΜΑΤΑ ΠΟΥ ΟΡΓΑΝΩΝΟΝΤΑΙ ΑΠΟ ΤΟ ΚΕΝΤΡΟ ΠΑΡΑΓΩΓΙΚΟΤΗΤΑΣ, 2010

TABLE 107(cont'd). PARTICIPANTS IN TRAINING PROGRAMMES ORGANISED BY THE CYPRUS PRODUCTIVITY CENTRE, 2010

Εκπαιδευτικό πρόγραμμα	Άντρες Men	Γυναίκες Women	Σύνολο Total	Educational programme
Ανάκτηση φθοριούχων αερίων θερμοκηπίου από συστήματα κλιματισμού οχημάτων (3 προγράμματα)	59	0	59	Recovery of fluorinated gases from aircondition systems in cars
Μεθοδολογία διάγνωσης και ελέγχου στο αυτοκίνητο	19	0	19	Diagnostic and control method in car
Οικονομική - Οικολογική οδήγηση οχημάτων (2 προγράμματα)	23	0	23	Economical and eco-driving of cars
Σύγχρονα συστήματα τροφοδοσίας και ψεκασμού οχημάτων	11	0	11	Modern fuel and injection systems in cars
Αποκατάσταση διατηρητέων οικοδομών	10	0	10	Restoration of historical protected buildings
Ο ρόλος του επιστάτη στην οικοδομική βιομηχανία (3 προγράμματα)	45	0	45	The role of the foreman in the building industry
Πρόγραμμα για απόκτηση πιστοποιητικού οικοδομών (2 προγράμματα)	16	0	16	Programme to achieve professional standard in building
Οργάνωση και διαχείριση εργοταξίου	10	0	10	Organisation and management of site work
Προμετρήσεις και κοστολογήσεις οικοδομικών εργασιών - Προσφοροδότηση	24	0	24	Quantities and pricing of building works - Tendering
Έλεγχοι ηλεκτρικών εγκαταστάσεων 16ης έκδοσης	10	0	10	Inspections of the 16th edition of electrical installations
Προγραμματισμός PLC με χρήση γλώσσας LADDER	12	0	12	PLC programming with LADDER language
Χειρισμός και προγραμματισμός τόννου με ηλεκτρικό υπολογιστή	6	0	6	Operation and programming of C.N.C. lathe
Ιδιότητες - Χρήση και εφαρμογές λιπαντικών ουσιών	11	0	11	Properties - Use and applications of lubricants
Χειρισμός και προγραμματισμός φρέζας με ηλεκτρικό υπολογιστή	10	0	10	Operation and programming of C.N.C. milling machine
Συνδιαλεγόμενο πρόγραμμα CAD/CAM για CNC μηχανήματα	7	0	7	Programme CAD/CAM for CNC machinery
Θεωρητική και πρακτική κατάρτιση τεχνικού συντήρησης λεβητοστασιών με λέβητα ζεστού νερού και καυστήρα πετρελαίου	16	0	16	Theoretical and practical training of maintenance technicians for boiler houses with hot water boiler and oil-burner
Πιστοποίηση προσωπικού όσον αφορά το σταθερό εξοπλισμό ψύξης/κλιματισμού και αντλιών θερμότητας (2 προγράμματα)	25	0	25	Personnel certification as regards stationary refrigeration/air conditioning and heat pump equipment

(Συνέχεια-Cont'd)

**ΣΥΜΠΛΗΡΩΜΑΤΙΚΗ ΕΚΠΑΙΔΕΥΣΗ
NON-FORMAL EDUCATION**

**ΠΙΝΑΚΑΣ 107(συνεχ.). ΜΕΤΕΧΟΝΤΕΣ ΣΤΑ ΕΚΠΑΙΔΕΥΤΙΚΑ ΠΡΟΓΡΑΜΜΑΤΑ ΠΟΥ ΟΡΓΑΝΩΝΟΝΤΑΙ ΑΠΟ
ΤΟ ΚΕΝΤΡΟ ΠΑΡΑΓΩΓΙΚΟΤΗΤΑΣ, 2010**

**TABLE 107(cont'd). PARTICIPANTS IN TRAINING PROGRAMMES ORGANISED BY THE CYPRUS
PRODUCTIVITY CENTRE, 2010**

Εκπαιδευτικό πρόγραμμα	Άντρες Men	Γυναίκες Women	Σύνολο Total	Educational programme
Οργάνωση της παραγωγής σε εργαστάσιο επίπλων και ξυλουργικών	12	0	12	Organization of production in furniture and woodworking factory
Ταχύρρυθμο πρόγραμμα Υδραυλικών (2 προγράμματα)	36	0	36	Accelerated training programme for plumbers (2 programmes)
Ταχύρρυθμο πρόγραμμα οικοδόμων	15	0	15	Accelerated training programme for builders
Ταχύρρυθμο πρόγραμμα συγκολλητών (2 προγράμματα)	24	0	24	Accelerated training programme for welders (2 programmes)
Ταχύρρυθμο πρόγραμμα αλουμινοκατασκευαστών (2 προγράμματα)	12	0	12	Accelerated training programme in aluminium frame constructions (2 programmes)
Ταχύρρυθμο πρόγραμμα ηλεκτρολόγων κτιρίων (2 προγράμματα)	24	0	24	Accelerated training programme for installation electricians (2 programmes)
Ταχύρρυθμο πρόγραμμα τεχνικών ψύξης/ κλιματισμού (2 προγράμματα)	25	0	25	Accelerated training programme for heating/ air-conditioning technicians (2 programmes)
Ταχύρρυθμο πρόγραμμα τεχνικών κινητών τηλεφώνων (2 προγράμματα)	24	0	24	Accelerated training programme for cellular phones technicians (2 programmes)
ΣΥΝΟΛΟ	764	47	811	TOTAL

ΣΥΜΠΛΗΡΩΜΑΤΙΚΗ ΕΚΠΑΙΔΕΥΣΗ
NON-FORMAL EDUCATION

ΠΙΝΑΚΑΣ 108. ΣΥΜΜΕΤΟΧΕΣ ΣΤΑ ΠΡΟΓΡΑΜΜΑΤΑ ΤΗΣ ΚΥΠΡΙΑΚΗΣ ΑΚΑΔΗΜΙΑΣ
ΔΗΜΟΣΙΑΣ ΔΙΟΙΚΗΣΗΣ, 2010

TABLE 108. PARTICIPATIONS IN PROGRAMMES OF THE CYPRUS ACADEMY OF
PUBLIC ADMINISTRATION, 2010

Θέμα	Αριθμός συμμετοχών Number of participants			Subject
	Άντρες Men	Γυναίκες Women	Σύνολο Total	
Ανάπτυξη γενικών διευθυντικών δεξιοτήτων	3	9	12	Development of general management skills
Οργανωσιακή ανάπτυξη στη Δημόσια υπηρεσία	3	7	10	Organisational development in Public services
Προγράμματα σε θέματα Ευρωπαϊκής Ένωσης	41	74	115	Programmes on European Union matters
Ένταξη νεοεισερχομένων στη Δημόσια υπηρεσία	85	166	251	Programmes for newcomers in the Public service
Ενίσχυση και διαχείριση της μάθησης στη Δημόσια υπηρεσία	95	173	268	Reinforcement and management of learning in the Public services
Εξειδικευμένα προγράμματα στη Δημόσια υπηρεσία	174	132	306	Specialised programmes for the Public Services
Προγράμματα ατομικών και διαπροσωπικών δεξιοτήτων	266	566	832	Programmes on personal and interpersonal skills
ΣΥΝΟΛΟ	667	1.127	1.794	TOTAL

Μ Ε Ρ Ο Σ Η

**ΟΙΚΟΝΟΜΙΚΕΣ ΣΤΑΤΙΣΤΙΚΕΣ ΤΗΣ
ΕΚΠΑΙΔΕΥΣΗΣ ΓΙΑ ΤΟ ΕΤΟΣ 2010**

P A R T H

**FINANCIAL STATISTICS OF
EDUCATION FOR THE YEAR 2010**

ΟΙΚΟΝΟΜΙΚΕΣ ΣΤΑΤΙΣΤΙΚΕΣ ΕΚΠΑΙΔΕΥΣΗΣ
FINANCIAL STATISTICS OF EDUCATION

ΠΙΝΑΚΑΣ 109. ΔΗΜΟΣΙΕΣ ΔΑΠΑΝΕΣ ΣΤΗΝ ΕΚΠΑΙΔΕΥΣΗ ΑΠΟ ΥΠΟΥΡΓΕΙΑ, 1990-2011
TABLE 109. PUBLIC EXPENDITURE ON EDUCATION BY MINISTRIES, 1990-2011

ΥΠΟΥΡΓΕΙΟ	(€000'ς)												
	1990	1995	2000	2003	2004 ⁽¹⁾	2005	2006	2007	2008 ⁽²⁾	2009 ⁽²⁾	2010	2011 ⁽³⁾	MINISTRY
Υπουργείο Παιδείας και Πολιτισμού	130.633	249.124	365.654	488.973	602.191	657.654	716.996	924.301	1.109.324	1.144.356	1.195.809	1.191.118	Ministry of Education and Culture
Υπουργείο Οικονομικών	36.426	73.574	146.911	355.341	224.688	245.757	266.615	141.272	153.335	183.725	172.891	174.984	Ministry of Finance
Υπουργείο Εργασίας και Κοινωνικών Ασφαλίσεων	2.665	3.879	7.583	8.898	8.589	8.396	8.471	7.633	5.405	5.004	4.834	3.076	Ministry of Labour and Social Insurance
Υπουργείο Υγείας	747	2.156	1.722	3.067	3.386	3.908	4.418	4.233	3.008	668	319	160	Ministry of Health
Άλλα Υπουργεία	928	1.775	6.681	5.095	14.200	21.455	21.308	32.592	22.413	23.932	17.056	20.189	Other Ministries
Συνολικές δαπάνες	171.399	330.508	528.551	861.374	853.054	937.170	1.017.808	1.110.031	1.293.485	1.357.685	1.390.909	1.389.527	Total expenditure

⁽¹⁾ Οι ανακατανομές των δαπανών στα διάφορα υπουργεία είναι αποτέλεσμα της νέας ταξινόμησης του Προϋπολογισμού της Δημοκρατίας για το 2004
⁽¹⁾ The reallocation of the expenditure in different ministries is the result of the new classification of the Government Budget of the financial year 2004

⁽²⁾ Η μείωση των δαπανών από το Υπουργείο Υγείας είναι αποτέλεσμα του τερματισμού της λειτουργίας της Νοσηλευτικής Σχολής, σαν επακόλουθο της έναρξης του Τμήματος Νοσηλευτικής από τη Σχολή Επιστημών Υγείας του ΤΕΠΑΚ
⁽²⁾ The reduction of expenditure by the Ministry of Health is due to the closing down of the Nursing School, as a result of the commencement of the Department of Nursing from the Faculty of Health Sciences of C.U.T.

⁽³⁾ Προκαταρκτικά στοιχεία
⁽³⁾ Provisional data

ΟΙΚΟΝΟΜΙΚΕΣ ΣΤΑΤΙΣΤΙΚΕΣ ΕΚΠΑΙΔΕΥΣΗΣ
FINANCIAL STATISTICS OF EDUCATION

ΠΙΝΑΚΑΣ 110α. ΑΝΑΛΥΣΗ ΔΗΜΟΣΙΩΝ ΔΑΠΑΝΩΝ ΣΤΗΝ ΕΚΠΑΙΔΕΥΣΗ ΚΑΤΑ ΚΑΤΗΓΟΡΙΑ ΔΑΠΑΝΗΣ, 1990-2011
TABLE 110a. ANALYSIS OF PUBLIC EXPENDITURE ON EDUCATION BY CATEGORY OF EXPENDITURE, 1990-2011

Κατηγορία δαπάνης	1990	1995	2000	2003 ⁽²⁾	2004	2005	2006	2007	2008	2009	2010	2011 ⁽³⁾	Category of expenditure
	(€000'ς)												
<u>Τρέχουσες Δαπάνες</u>	157.460	302.470	488.637	752.786	774.076	827.401	909.541	1.000.921	1.118.819	1.217.107	1.260.211	1.270.718	Current Expenditure
Αμοιβή διδακτικού και διοικητικού προσωπικού ⁽¹⁾	147.096	271.671	403.207	589.051	605.373	635.564	694.232	756.108	830.340	889.809	928.341	943.113	Compensation of teaching and administrative personnel ⁽¹⁾
Λειτουργικά έξοδα	3.636	11.057	18.213	32.387	33.854	37.740	47.795	40.668	62.469	62.918	65.464	64.296	Office expenses
Χορηγίες, επιδόματα και δάνεια	6.231	19.383	66.531	129.450	133.744	152.091	165.546	201.544	222.348	259.184	262.198	257.678	Grants, allowances and loans
Άλλες τρέχουσες δαπάνες	497	359	686	1.898	1.105	2.006	1.968	2.601	3.662	5.196	4.208	5.631	Other current expenses
<u>Κεφάλαιολογικές Δαπάνες</u>	13.937	28.038	39.913	108.588	78.978	109.769	108.267	109.110	174.666	140.578	130.698	118.809	Capital Expenditure
Γη, κτίρια και εξοπλισμός	13.937	28.038	39.913	108.588	78.978	109.769	108.267	109.110	174.666	140.578	130.698	118.809	Land, buildings and equipment
Συνολικές δαπάνες	171.397	330.508	528.550	861.374	853.054	937.170	1.017.808	1.110.031	1.293.485	1.357.685	1.390.909	1.389.527	Total expenditure

(1) Από το 2001 στην αμοιβή του προσωπικού περιλαμβάνονται και οι τεκμαρτές δαπάνες για τη χρηματοδότηση των συντάξεων που καθ' υπολογισμό αναλογούν στους υπηρέτουντες υπαλλήλους και όχι οι δαπάνες για τις συντάξεις των υπαλλήλων που έχουν αφυπηρέτησει (όπως γινόταν τα προηγούμενα χρόνια) ακολουθώντας τις οδηγίες της Στατιστικής Υπηρεσίας της Ευρωπαϊκής Ένωσης.

(1) From 2001 the compensation of personnel includes the imputed expenditure to finance retirement benefits for current educational personnel and not the expenditure for retirement of the former employees who have already retired (which used to be included in previous years) following the instructions of Eurostat.

(2) Από το 2003 στην κατηγορία 'Χορηγίες, επιδόματα και δάνεια' περιλαμβάνεται και το επίδομα τέκνου, για τις περιπτώσεις που δίδεται σε φοιτητές.

(2) From 2003 the category 'Grants, allowances and loans' includes also the child allowance, for the cases that it is given to students.

(3) Προκαταρκτικά στοιχεία.

(3) Provisional.

ΟΙΚΟΝΟΜΙΚΕΣ ΣΤΑΤΙΣΤΙΚΕΣ ΕΚΠΑΙΔΕΥΣΗΣ
FINANCIAL STATISTICS OF EDUCATION

ΠΙΝΑΚΑΣ 110β. ΚΑΤΑ ΜΑΘΗΤΗ/ΦΟΙΤΗΤΗ ΔΗΜΟΣΙΑ ΔΑΠΑΝΗ ΚΑΤΑ ΕΠΙΠΕΔΟ ΕΚΠΑΙΔΕΥΣΗΣ ΚΑΙ ΚΑΤΗΓΟΡΙΑ ΔΑΠΑΝΗΣ, 1980-2010

TABLE 110b. PER PUPIL/STUDENT PUBLIC EXPENDITURE BY LEVEL OF EDUCATION AND CATEGORY OF EXPENDITURE, 1980-2010

€

Έτος	Προδημοτική Pre-primary	Δημοτική Primary	Μέση - Secondary		Τριτοβάθμια - Tertiary ⁽¹⁾		Year
			Γενική General	Τεχνική Technical	Μή πανεπιστημιακή Non university	Πανεπιστημιακή University ⁽²⁾	
1980	332	348	490	709	1.721	...	1980
Τρέχουσες	325	321	468	644	1.673	...	Current
Κεφαλαιουχικές	7	27	22	65	48	...	Capital
1981	321	424	668	921	2.041	...	1981
Τρέχουσες	316	403	624	853	1.938	...	Current
Κεφαλαιουχικές	5	21	44	68	103	...	Capital
1982	364	541	756	1.080	2.486	...	1982
Τρέχουσες	357	514	724	1.041	2.319	...	Current
Κεφαλαιουχικές	7	27	32	39	167	...	Capital
1983	426	615	868	1.275	2.961	...	1983
Τρέχουσες	417	593	829	1.222	2.865	...	Current
Κεφαλαιουχικές	9	22	39	53	96	...	Capital
1984	461	681	990	1.475	2.753	...	1984
Τρέχουσες	446	649	935	1.432	2.669	...	Current
Κεφαλαιουχικές	15	32	55	43	84	...	Capital
1985	490	750	1.106	1.601	2.862	...	1985
Τρέχουσες	466	699	1.051	1.557	2.724	...	Current
Κεφαλαιουχικές	24	51	55	44	138	...	Capital
1986	528	733	1.199	1.775	2.735	...	1986
Τρέχουσες	499	689	1.167	1.729	2.691	...	Current
Κεφαλαιουχικές	29	44	32	46	44	...	Capital
1987	624	767	1.336	2.406	3.209	...	1987
Τρέχουσες	595	716	1.295	2.336	3.002	...	Current
Κεφαλαιουχικές	29	51	41	70	207	...	Capital
1988	694	800	1.559	2.505	3.045	...	1988
Τρέχουσες	641	752	1.504	2.425	2.927	...	Current
Κεφαλαιουχικές	53	48	55	80	118	...	Capital
1989	781	841	1.673	2.992	2.969	...	1989
Τρέχουσες	721	791	1.582	2.886	2.860	...	Current
Κεφαλαιουχικές	60	50	91	106	109	...	Capital
1990	986	911	1.867	3.490	3.073	...	1990
Τρέχουσες	836	849	1.782	3.323	3.023	...	Current
Κεφαλαιουχικές	150	62	85	167	50	...	Capital
1991	1.120	1.004	2.215	3.831	3.212	...	1991
Τρέχουσες	935	929	2.030	3.646	3.147	...	Current
Κεφαλαιουχικές	185	75	185	185	65	...	Capital

(Συνεχίζεται-Cont'd)

ΟΙΚΟΝΟΜΙΚΕΣ ΣΤΑΤΙΣΤΙΚΕΣ ΕΚΠΑΙΔΕΥΣΗΣ
FINANCIAL STATISTICS OF EDUCATION

ΠΙΝΑΚΑΣ 110β(συνέχ.). ΚΑΤΑ ΜΑΘΗΤΗ/ΦΟΙΤΗΤΗ ΔΗΜΟΣΙΑ ΔΑΠΑΝΗ ΚΑΤΑ ΕΠΙΠΕΔΟ ΕΚΠΑΙΔΕΥΣΗΣ ΚΑΙ ΚΑΤΗΓΟΡΙΑ ΔΑΠΑΝΗΣ, 1980-2010
TABLE 110b(cont'd). PER PUPIL/STUDENT PUBLIC EXPENDITURE BY LEVEL OF EDUCATION AND CATEGORY OF EXPENDITURE, 1980-2010

€

Έτος	Προδημοτική Pre-primary	Δημοτική Primary	Μέση - Secondary		Τριτοβάθμια - Tertiary ⁽¹⁾		Year
			Γενική General	Τεχνική Technical	Μή πανεπιστημιακή Non university	Πανεπιστημιακή University ⁽²⁾	
1992	1.198	1.162	2.297	4.110	5.065	10.729	1992
Τρέχουσες	1.037	1.061	2.119	3.920	4.990	9.429	Current
Κεφαλαιουχικές	161	101	178	190	75	1.300	Capital
1993	1.193	1.278	2.493	3.858	4.659	14.234	1993
Τρέχουσες	1.056	1.155	2.257	3.697	4.618	10.564	Current
Κεφαλαιουχικές	137	123	236	161	41	3.670	Capital
1994	1.120	1.437	2.667	4.456	5.042	9.990	1994
Τρέχουσες	1.064	1.302	2.423	4.227	4.987	8.181	Current
Κεφαλαιουχικές	56	135	244	229	55	1.809	Capital
1995	1.280	1.588	2.771	4.518	5.528	8.782	1995
Τρέχουσες	1.218	1.415	2.573	4.364	5.314	6.954	Current
Κεφαλαιουχικές	62	173	198	154	214	1.828	Capital
1996	1.397	1.707	2.847	4.535	4.324	8.056	1996
Τρέχουσες	1.341	1.505	2.587	4.342	4.097	7.065	Current
Κεφαλαιουχικές	56	202	260	193	227	991	Capital
1997	1.628	1.797	3.038	4.943	2.787	7.668	1997
Τρέχουσες	1.555	1.618	2.785	4.458	2.643	6.908	Current
Κεφαλαιουχικές	73	179	253	485	144	760	Capital
1998	1.644	1.945	3.383	4.752	2.859	8.059	1998
Τρέχουσες	1.584	1.750	2.929	4.444	2.686	6.578	Current
Κεφαλαιουχικές	60	195	454	308	173	1.481	Capital
1999	2.339	2.780	3.667	6.174	6.569	13.891	1999
Τρέχουσες	2.173	2.467	3.397	5.690	6.219	10.556	Current
Κεφαλαιουχικές	166	313	270	484	350	3.335	Capital
2000	2.037	2.863	4.045	6.649	6.508	12.748	2000
Τρέχουσες	1.967	2.689	3.778	6.080	6.175	8.994	Current
Κεφαλαιουχικές	70	174	267	569	333	3.754	Capital
2001	3.263	2.905	4.980	7.316	9.630	14.600	2001
Τρέχουσες	3.128	2.635	4.568	7.021	9.334	10.291	Current
Κεφαλαιουχικές	135	270	412	295	296	4.309	Capital
2002	3.943	3.161	5.705	8.609	8.615	17.071	2002
Τρέχουσες	3.887	2.840	5.180	7.504	8.304	10.272	Current
Κεφαλαιουχικές	56	321	525	1.105	311	6.799	Capital
2003	4.372	3.937	6.459	11.425	10.579	17.252	2003
Τρέχουσες	4.278	3.373	5.659	8.722	10.123	12.345	Current
Κεφαλαιουχικές	94	564	800	2.703	456	4.907	Capital

(Συνεχίζεται-Cont'd)

**ΟΙΚΟΝΟΜΙΚΕΣ ΣΤΑΤΙΣΤΙΚΕΣ ΕΚΠΑΙΔΕΥΣΗΣ
FINANCIAL STATISTICS OF EDUCATION**

ΠΙΝΑΚΑΣ 110β(συνέχ.). ΚΑΤΑ ΜΑΘΗΤΗ/ΦΟΙΤΗΤΗ ΔΗΜΟΣΙΑ ΔΑΠΑΝΗ ΚΑΤΑ ΕΠΙΠΕΔΟ ΕΚΠΑΙΔΕΥΣΗΣ ΚΑΙ ΚΑΤΗΓΟΡΙΑ ΔΑΠΑΝΗΣ, 1980-2010
TABLE 110b(cont'd). PER PUPIL/STUDENT PUBLIC EXPENDITURE BY LEVEL OF EDUCATION AND CATEGORY OF EXPENDITURE, 1980-2010

€

Έτος	Προδημοτική Pre-primary	Δημοτική Primary	Μέση - Secondary		Τριτοβάθμια - Tertiary ⁽¹⁾		Year
			Γενική General	Τεχνική Technical	Μή πανεπιστημιακή Non university	Πανεπιστημιακή University ⁽²⁾	
2004	4.196	3.856	6.433	11.730	11.183	16.048	2004
Τρέχουσες	4.121	3.395	5.927	9.830	10.674	12.427	Current
Κεφαλαιουχικές	75	461	506	1.900	509	3.621	Capital
2005	4.593	4.343	6.935	12.975	11.130	17.351	2005
Τρέχουσες	4.306	3.718	6.216	9.616	10.836	13.659	Current
Κεφαλαιουχικές	287	625	719	3.359	294	3.692	Capital
2006	4.909	4.976	7.608	11.611	13.009	18.596	2006
Τρέχουσες	4.697	4.248	6.882	10.422	12.811	14.400	Current
Κεφαλαιουχικές	212	728	726	1.189	198	4.196	Capital
2007	5.228	5.498	8.252	12.514	13.522	17.773	2007
Τρέχουσες	4.782	4.801	7.434	11.350	13.377	14.566	Current
Κεφαλαιουχικές	446	697	818	1.164	145	3.207	Capital
2008	6.082	6.393	9.485	13.791	12.184	24.018	2008
Τρέχουσες	5.510	5.401	8.280	12.638	11.981	17.368	Current
Κεφαλαιουχικές	572	992	1.205	1.153	203	6.650	Capital
2009	6.863	6.879	9.976	13.342	11.981	20.597	2008
Τρέχουσες	5.949	6.017	8.974	12.875	11.667	16.407	Current
Κεφαλαιουχικές	914	862	1.002	467	314	4.190	Capital
2010	6.618	7.061	9.998	13.815	15.968	20.579	2008
Τρέχουσες	5.565	6.105	9.215	13.017	15.275	17.471	Current
Κεφαλαιουχικές	1.053	956	783	798	693	3.108	Capital

... : δεν ισχύει

... : not applicable

(1): Περιλαμβάνει επίσης τη φοιτητική χορηγία, τις υποτροφίες από το Ίδρυμα Κρατικών Υποτροφιών Κύπρου, το επίδομα τέκνου που παίρνουν οι οικογένειες των φοιτητών και τα φοιτητικά δάνεια που δίνονται από τον Κεντρικό Φορέα Ισότιμης Κατανομής Βαρών.

(1): It also includes the student grant, the scholarships from the Cyprus State Scholarship Foundation, the child allowance that the students' families receive and the student loans from the Central Agency for Equal Distribution of Burdens

(2): Το πρώτο δημόσιο πανεπιστήμιο, το Πανεπιστήμιο Κύπρου, δέχθηκε τους πρώτους φοιτητές του το Σεπτέμβριο του 1992, ενώ τα επόμενα δύο, το Ανοικτό Πανεπιστήμιο Κύπρου και το Τεχνολογικό Πανεπιστήμιο Κύπρου το Σεπτέμβριο του 2006 και 2007 αντίστοιχα.

(2): The first public university, the University of Cyprus, admitted its first students in September 1992, whereas the next two, the Open University of Cyprus and the Cyprus University of Technology in September 2006 and 2007 respectively.

ΟΙΚΟΝΟΜΙΚΕΣ ΣΤΑΤΙΣΤΙΚΕΣ ΕΚΠΑΙΔΕΥΣΗΣ
FINANCIAL STATISTICS OF EDUCATION

ΠΙΝΑΚΑΣ 111. ΔΗΜΟΣΙΕΣ ΔΑΠΑΝΕΣ ΣΤΗΝ ΕΚΠΑΙΔΕΥΣΗ ΚΑΤΑ ΚΑΤΗΓΟΡΙΑ ΔΑΠΑΝΗΣ ΚΑΙ ΕΠΙΠΕΔΟ ΕΚΠΑΙΔΕΥΣΗΣ, 2010
TABLE 111. PUBLIC EXPENDITURE ON EDUCATION BY CATEGORY OF EXPENDITURE AND LEVEL OF EDUCATION, 2010 (€000'ς)

Κατηγορία δαπάνης	Μέση - Secondary						Εκπαιδευτικά προγράμματα εξωτερικού Educational programmes abroad	Συνολικές Δαπάνες Total Expenditure	Κατηγορία of expenditure				
	Προδημοτική Pre-primary	Δημοτική Primary	Γυμνάσιο Gymnasium	Τεχνική Technical	Λύκειο Lyceum	Νυκτερινά Γυμν./Τεχν. Evening Gymn./Techn.				Μή πανεπιστημιακή Non university	Πανεπιστημιακή University	Ειδική Special	Συμπληρωματική Non formal
Αμοιβή διδακτικού και διευθυντικού προσωπικού ⁽¹⁾	43.120	253.897	197.800	44.737	177.343	7.554	4.753	64.948	25.760	3.185	2.206	825.303	Compensation of teaching and management personnel ⁽¹⁾
Αμοιβή διοικητικού προσωπικού	5.130	24.078	13.050	6.387	11.606	426	4.309	33.694	3.920	438	0	103.038	Compensation of administrative personnel
Λειτουργικά έξοδα	427	2.704	2.281	2.094	2.080	19	601	28.896	865	5.580	600	46.147	Office expenses
Χορηγίες και επιδόματα	10.174	25.497	13.375	50	12.310	0	9.838	137.821	6.802	0	341	216.208	Grants and allowances
Φοιτητικά δάνεια	1.711	44.279	45.990	Student loans
Βοηθητικές υπηρεσίες	205	986	6.534	1.104	5.959	1	211	3.598	572	147	0	19.317	Ancillary services
Άλλες δαπάνες	96	482	247	38	225	8	381	2.643	10	78	0	4.208	Other expenditure
Σύνολο τρέχουσων δαπανών	59.152	307.644	233.287	54.410	209.523	8.008	21.804	315.879	37.929	9.428	3.147	1.260.211	Total current expenditure
B. ΚΕΦΑΛΑΙΟΥΧΙΚΕΣ ΔΑΠΑΝΕΣ													
B. CAPITAL EXPENDITURE													
Γη και οικόπεδα	0	12.452	3.162	0	1.547	0	0	540	0	0	0	17.701	Land
Κτίρια	10.141	31.393	13.733	2.706	12.289	0	398	14.653	163	0	0	85.476	Buildings
Έπιπλα, μηχανήματα και άλλες δαπάνες	858	4.121	3.602	628	3.285	48	115	13.471	87	1.306	0	27.521	Furniture, machinery and other expenditure
Σύνολο κεφαλαίουχικών δαπανών	10.999	47.966	20.497	3.334	17.121	48	513	28.664	250	1.306	0	130.698	Total capital expenditure
ΣΥΝΟΛΟ	70.151	355.610	253.784	57.744	226.644	8.056	22.317	344.543	38.179	10.734	3.147	1.390.909	TOTAL

(1) Από το 2001 στην αμοιβή του προσωπικού περιλαμβάνονται και οι τεκμαρτές δαπάνες για τη χρηματοδότηση των συντάξεων που καθ' υπολογισμό αναλογούν στους υπηρέτουντες υπαλλήλους και όχι οι δαπάνες για τις συντάξεις των υπαλλήλων που έχουν αφηρηθεί (όπως γίνονταν τα προηγούμενα χρόνια) ακολουθώντας τις οδηγίες της Στατιστικής Υπηρεσίας της Ευρωπαϊκής Ένωσης.

(1) From 2001 the compensation of personnel includes the imputed expenditure to finance retirement benefits for current educational personnel and not the expenditure for retirement of the former employees who have already retired (which used to be included in previous years) following the instructions of Eurostat.

ΟΙΚΟΝΟΜΙΚΕΣ ΣΤΑΤΙΣΤΙΚΕΣ ΕΚΠΑΙΔΕΥΣΗΣ
FINANCIAL STATISTICS OF EDUCATION

ΠΙΝΑΚΑΣ 112. ΤΡΕΧΟΥΣΕΣ/ΚΕΦΑΛΑΙΟΥΧΙΚΕΣ ΔΗΜΟΣΙΕΣ ΔΑΠΑΝΕΣ ΣΤΗΝ ΕΚΠΑΙΔΕΥΣΗ ΚΑΤΑ ΕΠΙΠΕΔΟ ΕΚΠΑΙΔΕΥΣΗΣ, 2010
TABLE 112. CURRENT/CAPITAL PUBLIC EXPENDITURE ON EDUCATION BY LEVEL OF EDUCATION, 2010

Κατηγορία δαπάνης	Μέση - Secondary										Τριτοβάθμια - Tertiary		Συνολικές δαπάνες	Κατηγορία of expenditure
	Προ-δημοτική	Δημοτική	Γυμνάσιο	Τεχνική	Λύκειο	Νυκτερινά Γυμν./Τεχν.	Μη πανεπιστημιακή	Πανεπιστημιακή	Ειδικές σχολές	Συμπληρωματική	Εκπαιδευτικά προγράμματα	Εξωτερικού		
Pre-primary	Primary	Gymnasium	Technical	Lyceum	Evening Gymn./Techn.	Non university	University	Special schools	Non formal	Educational programmes abroad	Total expenditure			
ΟΛΙΚΟ ΔΗΜΟΣΙΩΝ ΔΑΠΑΝΩΝ														
TOTAL PUBLIC EXPENDITURE														
ΣΥΝΟΛΟ	70.151	355.610	253.784	57.744	226.644	8.056	22.317	344.543	38.179	10.734	3.147	1.390.909	TOTAL	
Τρέχουσες	59.152	307.644	233.287	54.410	209.523	8.008	21.804	315.879	37.929	9.428	3.147	1.260.211	Current	
Κεφαλαίουχικές	10.999	47.966	20.497	3.334	17.121	48	513	28.664	250	1.306	0	130.698	Capital	
ΔΗΜΟΣΙΕΣ ΔΑΠΑΝΕΣ ΣΤΑ ΔΗΜΟΣΙΑ ΕΚΠΑΙΔΕΥΤΙΚΑ ΙΔΡΥΜΑΤΑ ΚΑΙ ΚΥΒΕΡΝΗΤΙΚΗ ΒΟΗΘΕΙΑ ΓΙΑ ΦΟΙΤΗΤΕΣ ΣΤΑ ΔΗΜΟΣΙΑ														
ΕΚΠΑΙΔΕΥΤΙΚΑ ΙΔΡΥΜΑΤΑ ΤΗΣ ΚΥΠΡΟΥ														
PUBLIC EXPENDITURE IN PUBLIC INSTITUTIONS AND GOVERNMENT AID FOR STUDENTS IN PUBLIC INSTITUTIONS IN CYPRUS														
ΣΥΝΟΛΟ	69.144	354.413	252.821	57.744	225.650	8.056	11.831	189.782	38.179	10.734	...	1.218.354	TOTAL	
Τρέχουσες	58.145	306.447	232.324	54.410	208.529	8.008	11.318	161.118	37.929	9.428	...	1.087.656	Current	
Κεφαλαίουχικές	10.999	47.966	20.497	3.334	17.121	48	513	28.664	250	1.306	...	130.698	Capital	
ΔΗΜΟΣΙΕΣ ΔΑΠΑΝΕΣ ΣΤΑ ΙΔΙΩΤΙΚΑ ΕΚΠΑΙΔΕΥΤΙΚΑ ΙΔΡΥΜΑΤΑ ΚΑΙ ΚΥΒΕΡΝΗΤΙΚΗ ΒΟΗΘΕΙΑ ΓΙΑ ΦΟΙΤΗΤΕΣ ΣΤΑ ΙΔΙΩΤΙΚΑ														
ΕΚΠΑΙΔΕΥΤΙΚΑ ΙΔΡΥΜΑΤΑ ΤΗΣ ΚΥΠΡΟΥ														
PUBLIC EXPENDITURE IN PRIVATE INSTITUTIONS AND GOVERNMENT AID FOR STUDENTS IN PRIVATE INSTITUTIONS IN CYPRUS														
ΣΥΝΟΛΟ	1.007 ⁽¹⁾	1.197	963	0	994	0	9.034	47.383	0	0	...	60.578	TOTAL	
Τρέχουσες	1.007	1.197	963	0	994	0	9.034	47.383	0	0	...	60.578	Current	
Κεφαλαίουχικές	0	0	0	0	0	0	0	0	0	0	...	0	Capital	
ΚΥΒΕΡΝΗΤΙΚΗ ΒΟΗΘΕΙΑ ΓΙΑ ΚΥΠΡΙΟΥΣ ΦΟΙΤΗΤΕΣ ΕΞΩΤΕΡΙΚΟΥ ΚΑΙ ΕΚΠΑΙΔΕΥΤΙΚΑ ΠΡΟΓΡΑΜΜΑΤΑ ΕΞΩΤΕΡΙΚΟΥ														
GOVERNMENT AID FOR CYPRIOT STUDENTS ABROAD AND FOR EDUCATIONAL PROGRAMMES ABROAD														
ΣΥΝΟΛΟ	1.452	107.378	3.147	111.977	TOTAL	
Τρέχουσες	1.452	107.378	3.147	111.977	Current	
Κεφαλαίουχικές	0	0	0	0	Capital	

⁽¹⁾ Το μεγαλύτερο μέρος του ποσού αφορά τα κοινοτικά νηπιαγωγεία

⁽¹⁾ The bigger part of the amount concerns the government dependent private kindergartens (communal)

ΟΙΚΟΝΟΜΙΚΕΣ ΣΤΑΤΙΣΤΙΚΕΣ ΕΚΠΑΙΔΕΥΣΗΣ
FINANCIAL STATISTICS OF EDUCATION

ΠΙΝΑΚΣ 113α. ΚΑΤΑ ΜΑΘΗΤΗ/ΦΟΙΤΗΤΗ ΔΗΜΟΣΙΑ ΔΑΠΑΝΗ ΣΤΑ ΔΗΜΟΣΙΑ ΕΚΠΑΙΔΕΥΤΙΚΑ ΙΔΡΥΜΑΤΑ ΚΑΤΑ ΕΠΙΠΕΔΟ ΕΚΠΑΙΔΕΥΣΗΣ ΚΑΙ ΚΑΤΗΓΟΡΙΑ ΔΑΠΑΝΗΣ, 2010

TABLE 113a. PER PUPIL/STUDENT PUBLIC EXPENDITURE TO PUBLIC INSTITUTIONS, BY LEVEL OF EDUCATION AND CATEGORY OF EXPENDITURE, 2010

(€)

Επίπεδο εκπαίδευσης	Κατηγορία δαπάνης / Category of expenditure			Level of education
	Τρέχουσες δαπάνες Current expenditure	Κεφαλαιουχικές δαπάνες Capital Expenditure	Σύνολο Total	
<u>Προδημοτική</u>	5.565	1.053	6.618	<u>Pre-Primary</u>
<u>Δημοτική</u>	6.105	956	7.061	<u>Primary</u>
<u>Μέση</u>	9.519	784	10.303	<u>Secondary</u>
Γυμνάσιο	9.282	816	10.098	Gymnasium
Τεχνική	13.017	798	13.815	Technical
Λύκειο	9.414	747	10.161	Lyceum
<u>Τριτοβάθμια</u>⁽¹⁾⁽²⁾	14.441	2.929	17.370	<u>Tertiary</u>⁽¹⁾⁽²⁾
Πανεπιστημιακή	14.497	3.108	17.605	University
Μη πανεπιστημιακή	13.746	693	14.439	Non-university

(1) Η Κυβερνητική βοήθεια για τους φοιτητές δεν περιλαμβάνεται.

(1) Government aid for students is not included.

(2) Σύγκριση με προηγούμενες χρονιές μπορεί να γίνει μέσω του πίνακα 113β.

(2) Comparison with previous years can be made through the table 113b.

ΟΙΚΟΝΟΜΙΚΕΣ ΣΤΑΤΙΣΤΙΚΕΣ ΕΚΠΑΙΔΕΥΣΗΣ
FINANCIAL STATISTICS OF EDUCATION

ΠΙΝΑΚΣ 113β. ΚΑΤΑ ΦΟΙΤΗΤΗ ΣΥΝΟΛΙΚΗ ΔΗΜΟΣΙΑ ΔΑΠΑΝΗ ΚΑΤΑ ΕΠΙΠΕΔΟ ΕΚΠΑΙΔΕΥΣΗΣ ΚΑΙ ΚΑΤΗΓΟΡΙΑ ΔΑΠΑΝΗΣ, 2010

TABLE 113b. PER STUDENT TOTAL PUBLIC EXPENDITURE BY LEVEL OF EDUCATION AND CATEGORY OF EXPENDITURE, 2010

(€)

Επίπεδο εκπαίδευσης	Κατηγορία δαπάνης / Category of expenditure			Level of education
	Τρέχουσες δαπάνες Current expenditure	Κεφαλαιουχικές δαπάνες Capital Expenditure	Σύνολο Total	
<u>Τριτοβάθμια Δημόσια εκπαίδευση στην Κύπρο⁽¹⁾</u>	17.308	2.929	20.237	<u>Tertiary Public education in Cyprus⁽¹⁾</u>
Πανεπιστημιακή	17.471	3.108	20.579	University
Μη πανεπιστημιακή	15.275	693	15.968	Non-university
<u>Τριτοβάθμια Ιδιωτική εκπαίδευση στην Κύπρο⁽²⁾</u>	4.369	...	4.369	<u>Tertiary Private education in Cyprus⁽²⁾</u>
Πανεπιστημιακή	4.920	...	4.920	University
Μη πανεπιστημιακή	2.753	...	2.753	Non-university
<u>Τριτοβάθμια εκπαίδευση στο εξωτερικό⁽²⁾</u>	5.506	...	5.506	<u>Tertiary education abroad⁽²⁾</u>
Πανεπιστημιακή	5.558	...	5.558	University
Μη πανεπιστημιακή	3.255	...	3.255	Non-university

(1) Περιλαμβάνει τη δημόσια δαπάνη στα εκπαιδευτικά ιδρύματα και την Κυβερνητική βοήθεια για τους φοιτητές.

(1) Includes public expenditure to the educational institutions and the Government aid to students.

(2) Αφορά την κατά φοιτητή Κυβερνητική βοήθεια.

(2) Concerns the per student Government aid.

Σημείωση: Η Κυβερνητική βοήθεια περιλαμβάνει τη φοιτητική χορηγία, τις υποτροφίες από το Ίδρυμα Κρατικών Υποτροφιών Κύπρου, το επίδομα τέκνου που παίρνουν οι οικογένειες των φοιτητών και τα φοιτητικά δάνεια που δίνονται από τον Κεντρικό Φορέα Ισότιμης Κατανομής Βαρών.

Note: Government aid includes student grants, scholarships from the Cyprus State Scholarship Foundation, the child allowance that the students' families receive and the student loans from the Central Agency for Equal Distribution of Burdens

ΟΙΚΟΝΟΜΙΚΕΣ ΣΤΑΤΙΣΤΙΚΕΣ ΕΚΠΑΙΔΕΥΣΗΣ
FINANCIAL STATISTICS OF EDUCATION

ΠΙΝΑΚΑΣ 114. ΔΑΠΑΝΕΣ ΤΩΝ ΣΥΝΔΕΣΜΩΝ ΓΟΝΕΩΝ ΣΤΑ ΔΗΜΟΣΙΑ ΕΚΠΑΙΔΕΥΤΙΚΑ ΙΔΡΥΜΑΤΑ ΚΑΤΑ ΚΑΤΗΓΟΡΙΑ ΔΑΠΑΝΗΣ

ΚΑΙ ΕΠΙΠΕΔΟ ΕΚΠΑΙΔΕΥΣΗΣ, 2010-2011

TABLE 114. PARENTS ASSOCIATIONS' EXPENDITURE ON PUBLIC EDUCATIONAL INSTITUTIONS BY CATEGORY OF EXPENDITURE AND LEVEL OF EDUCATION, 2010-2011

Κατηγορία δαπάνης	Προσχολική και Προδημοτική						Μέση-Secondary				Ειδικές σχολές Special schools	Ολικό Total	Category of expenditure
	Pre-school and Pre-primary	Παιδοκομοί σταθμοί Day nursery schools	Νηπιαγωγεία Kindergarten	Δημοτική Primary	Γυμνάσιο Gymnasium	Τεχνική Technical	Λύκειο Lyceum	994	196	1.230			
A. ΤΡΕΧΟΥΣΕΣ ΔΑΠΑΝΕΣ	5	1.016	4.399	1.230	196	994	1.084	8.924	A. CURRENT EXPENDITURE				
Μισθοί διδακτικού προσωπικού	Salaries of teaching personnel				
Συνεισφορές για διδακτικό προσωπικό	Contributions for teaching personnel				
Μισθοί διοικητικού και βοηθητικού προσωπικού	0	123	457	1	0	4	645	1.230	Salaries of administrative and support personnel				
Συνεισφορές για διοικητικό και βοηθητικό προσωπικό	0	20	55	0	0	0	122	197	Contributions for administrative and support personnel				
Βιβλία & διδακτικά υλικά	0	29	167	156	22	186	0	560	Books & teaching materials				
Υπηρεσίες ευημερίας	0	93	444	240	47	179	30	1.033	Welfare services				
Υποτροφίες/επιδότησεις	0	4	19	40	10	39	0	112	Scholarships/allowances				
Ασφάλειες	0	72	342	185	26	163	3	791	Insurances				
Συντήρηση κτιρίων/εξοπλισμού	0	53	67	31	0	3	25	179	Maintenance of buildings/equipment				
Έξοδα γραφείου	0	44	74	13	0	40	8	179	Office expenses				
Εργαστήρια & προμήθειες	0	19	20	2	0	1	18	60	Workshop & supplies				
Ενοίκια	0	8	6	2	0	8	0	24	Rents				
Σχολικές εκδηλώσεις	4	345	1.279	429	42	248	38	2.385	School activities				
Μεταφορικά	0	29	207	29	47	31	57	400	Travelling				
Άλλα	1	177	1.262	102	2	92	138	1.774	Other				
B. ΚΕΦΑΛΑΙΟΥΧΙΚΕΣ ΔΑΠΑΝΕΣ	5	226	861	64	0	144	0	1.298	B. CAPITAL EXPENDITURE				
Γη	0	0	0	0	0	2	0	0	Land				
Κτίρια	0	16	207	11	0	17	0	251	Buildings				
Επιπλα και εξοπλισμός	5	113	144	16	0	67	0	345	Furniture and equipment				
Μηχανήματα και εξοπλισμός	0	67	428	28	0	39	0	562	Machinery and equipment				
Οχήματα	0	1	0	0	0	0	0	1	Vehicles				
Άλλα	0	29	82	9	0	19	0	139	Other				
ΟΛΙΚΟ ΔΑΠΑΝΩΝ	10	1.242	5.260	1.294	196	1.138	1.084	10.224	TOTAL EXPENDITURE				

(€000'ς)

ΟΙΚΟΝΟΜΙΚΕΣ ΣΤΑΤΙΣΤΙΚΕΣ ΕΚΠΑΙΔΕΥΣΗΣ
FINANCIAL STATISTICS OF EDUCATION

ΠΙΝΑΚΑΣ 115. ΔΑΠΑΝΕΣ ΤΩΝ ΣΥΜΒΟΥΛΙΩΝ ΚΟΙΝΟΤΙΚΗΣ ΕΥΗΜΕΡΙΑΣ ΚΑΙ ΤΩΝ ΣΥΝΔΕΣΜΩΝ ΓΟΝΕΩΝ ΤΩΝ ΚΟΙΝΟΤΙΚΩΝ ΝΗΠΙΑΓΩΓΕΙΩΝ
ΚΑΙ ΠΑΙΔΟΚΟΜΙΚΩΝ ΣΤΑΘΜΩΝ ΚΑΤΑ ΚΑΤΗΓΟΡΙΑ ΔΑΠΑΝΗΣ ΚΑΙ ΕΠΙΠΕΔΟ ΕΚΠΑΙΔΕΥΣΗΣ, 2010/2011
TABLE 115. COMMUNITY WELFARE COUNCILS AND PARENTS ASSOCIATIONS' EXPENDITURE ON COMMUNAL KINDERGARTENS
AND DAY-NURSERIES BY CATEGORY OF EXPENDITURE AND LEVEL OF EDUCATION, 2010/2011

Κατηγορία δαπάνης	Παιδοκομικοί σταθμοί Day nursery schools	Νηπιαγωγεία Kindergartens	Ολικό Total	Κατηγορία of expenditure
A. ΤΡΕΧΟΥΣΕΣ ΔΑΠΑΝΕΣ	5.207	2.655	7.862	A. CURRENT EXPENDITURE
Μισθοί διδακτικού προσωπικού	2.729	1.492	4.221	Salaries of teaching personnel
Συνεισφορές διδακτικού προσωπικού	391	201	592	Contributions of teaching personnel
Μισθοί διοικητικού και βοηθητικού προσωπικού	978	585	1.563	Salaries of administrative and support personnel
Συνεισφορές διοικητικού και βοηθητικού προσωπικού	121	88	209	Contributions of administrative and support personnel
Βιβλία & διδακτικά υλικά	4	4	8	Books & teaching materials
Υπηρεσίες ευημερίας	12	16	28	Welfare services
Υποτροφίες/επιδότησεις	0	2	2	Scholarships/allowances
Ασφάλειες	20	22	42	Insurances
Συντήρηση κτιρίων/εξοπλισμού	84	24	108	Maintenance of buildings/equipment
Έξοδα γραφείου	189	58	247	Office expenses
Εργαστήρια & προμήθειες	11	10	21	Workshop & supplies
Ενοίκια	0	0	0	Rents
Σχολικές εκδηλώσεις	41	57	98	School activities
Μεταφορικά	53	4	57	Travelling
Άλλα	574	92	666	Other
B. ΚΕΦΑΛΑΙΟΥΧΙΚΕΣ ΔΑΠΑΝΕΣ	250	65	315	B. CAPITAL EXPENDITURE
Γη	0	0	0	Land
Κτίρια	127	2	129	Buildings
Επιπλα και εξοπλισμός	93	40	133	Furniture and equipment
Μηχανήματα και εξοπλισμός	29	18	47	Machinery and equipment
Οχήματα	0	0	0	Vehicles
Άλλα	1	5	6	Other
ΟΛΙΚΟ ΔΑΠΑΝΩΝ	5.457	2.720	8.177	TOTAL EXPENDITURE

ΟΙΚΟΝΟΜΙΚΕΣ ΣΤΑΤΙΣΤΙΚΕΣ ΕΚΠΑΙΔΕΥΣΗΣ
FINANCIAL STATISTICS OF EDUCATION

ΠΙΝΑΚΑΣ 116. ΕΣΟΔΑ ΤΩΝ ΣΥΝΔΕΣΜΩΝ ΓΟΝΕΩΝ ΣΤΑ ΔΗΜΟΣΙΑ ΕΚΠΑΙΔΕΥΤΙΚΑ ΙΔΡΥΜΑΤΑ ΚΑΤΑ ΠΗΓΗ ΕΣΟΔΩΝ ΚΑΙ ΕΠΙΠΕΔΟ ΕΚΠΑΙΔΕΥΣΗΣ, 2010/2011
TABLE 116. PARENTS ASSOCIATIONS' REVENUE ON PUBLIC EDUCATIONAL INSTITUTIONS BY SOURCE OF REVENUE AND LEVEL OF EDUCATION, 2010/2011

Πηγή εσόδων	(€000'€)										Source of revenue
	Προσχολική και Προδημοτική Pre-school and Pre-primary			Μέση-Secondary				Ειδικές σχολές Special schools	Ολικό Total		
	Παιδοκομικοί σταθμοί Day nursery schools	Νηπιαγωγεία Kindergartens	Δημοτική ⁽¹⁾ Primary	Γυμνάσιο Gymnasium	Τεχνική Technical	Λύκειο Lyceum					
Κυβερνητική χορηγία	0	4	36	0	0	0	0	1.012	1.052		Government grants
Συνεισφορά στο Σύνδεσμο Γονέων / τέλη εγγραφής	0	410	1.129	527	153	559	0	0	2.778		Contribution to the Parent's Association / registration fees
Σχολικές εκδηλώσεις	6	391	1.648	422	0	232	96		2.795		School activities
Συνδρομές/εισφορές	10	232	826	158	8	163	175		1.572		Contributions/donations
'Άλλα	1	184	1.624	264	27	276	18		2.394		Other
ΟΛΙΚΟ ΕΣΟΔΩΝ	17	1.221	5.263	1.371	188	1.230	1.301	10.591			TOTAL REVENUE

(1) Μεγάλο μέρος της Κυβερνητικής χορηγίας δίνεται για τη λειτουργία του Ολοήμερου Σχολείου.

(1) A substantial part of the Government grant is given for the operation of the All-day School.

ΟΙΚΟΝΟΜΙΚΕΣ ΣΤΑΤΙΣΤΙΚΕΣ ΕΚΠΑΙΔΕΥΣΗΣ
FINANCIAL STATISTICS OF EDUCATION

ΠΙΝΑΚΑΣ 117. ΕΣΟΔΑ ΤΩΝ ΣΥΜΒΟΥΛΙΩΝ ΚΟΙΝΟΤΙΚΗΣ ΕΥΗΜΕΡΙΑΣ ΚΑΙ ΤΩΝ ΣΥΝΔΕΣΜΩΝ ΓΟΝΕΩΝ ΤΩΝ ΚΟΙΝΟΤΙΚΩΝ ΝΗΠΙΑΓΩΓΕΙΩΝ
ΚΑΙ ΠΑΙΔΟΚΟΜΙΚΩΝ ΣΤΑΘΜΩΝ ΚΑΤΑ ΠΗΓΗ ΕΣΟΔΩΝ ΚΑΙ ΕΠΙΠΕΔΟ ΕΚΠΑΙΔΕΥΣΗΣ, 2010/2011
TABLE 117. COMMUNITY WELFARE COUNCILS AND PARENTS ASSOCIATIONS' REVENUE ON COMMUNAL KINDERGARTENS AND DAY-NURSERIES
BY SOURCE OF REVENUE AND LEVEL OF EDUCATION, 2010/2011

Πηγή εσόδων	Παιδοκομικοί σταθμοί Day nursery school	Νηπιαγωγεία Kindergartens	Ολικό Total	Source of revenue
Κυβερνητική χορηγία	1.590	1.022	2.612	Government grants
Συνεισφορά στο Σύνδεσμο Γονέων / τέλη εγγραφής	3.025	1.634	4.659	Contribution to the Parent's Association / registration fees
Σχολικές εκδηλώσεις	127	74	201	School activities
Συνδρομές/εισφορές	359	207	566	Contributions/donations
'Άλλα	315	92	407	Other
ΟΛΙΚΟ ΕΣΟΔΩΝ	5.416	3.029	8.445	TOTAL REVENUE

(€000'ς)

ΟΙΚΟΝΟΜΙΚΕΣ ΣΤΑΤΙΣΤΙΚΕΣ ΕΚΠΑΙΔΕΥΣΗΣ
FINANCIAL STATISTICS OF EDUCATION

ΠΙΝΑΚΑΣ 118. ΕΞΟΔΑ ΣΧΟΛΙΚΩΝ ΕΦΟΡΕΙΩΝ ΚΑΤΑ ΚΑΤΗΓΟΡΙΑ ΔΑΠΑΝΗΣ ΚΑΙ ΕΠΙΠΕΔΟ ΕΚΠΑΙΔΕΥΣΗΣ, 2010/2011
TABLE 118. SCHOOL COMMITTEES' EXPENDITURE BY CATEGORY OF EXPENDITURE AND LEVEL OF EDUCATION, 2010/2011

Κατηγορία δαπάνης	Προδημοσική Preprimary	Δημοσική Primary	Μέση Secondary	Ολικό Total	Κατηγορία of expenditure
A. ΤΡΕΧΟΥΣΕΣ ΔΑΠΑΝΕΣ	5.195	19.843	27.513	52.551	A. CURRENT EXPENDITURE
Αποδοχές προσωπικού	3.631	13.325	16.504	33.460	Compensation of employees
Μισθοί & επιδόματα	3.196	12.074	14.654	29.924	Salaries & allowances
Συνεισφορές	435	1.251	1.850	3.536	Contributions
Άμεσα Έξοδα	1.232	5.449	8.846	15.527	Direct expenses
Φοτισμός, θέρμανση & υδατοπρομήθεια	252	1.833	3.153	5.238	Lighting, heating & water
Υλικά καθαριότητας	134	351	559	1.044	Cleaning materials
Υλικά πυρόσβεσης	16	18	32	66	Firefighting materials
Γραφική ύλη & εξοπλισμός γραφείου	191	614	1.308	2.113	Stationary & office equipment
Επιδιόρθωση & συντήρηση κτιρίων	484	2.002	2.462	4.948	Repairs & maintenance of buildings ⁽¹⁾
Επιδιόρθωση & συντήρηση εξοπλισμού	68	449	939	1.456	Repairs & maintenance of equipment
Υλικά εργαστηρίων	72	104	353	529	Workshop materials
Ειδικές μονάδες	15	78	40	133	Special units
Διοικητικά έξοδα	120	415	835	1.370	Administrative expenses
Ταχυδρομικά, τηλεφωνικά & συναφή	100	275	492	867	Postage, telephones & related
Διαφημίσεις & δημοσιεύσεις	2	12	16	30	Advertisements & publications
Τραπεζικά/δικηγορικά έξοδα	4	37	116	157	Bank/legal expenses
Ασφάλειες	3	47	81	131	Insurance
Οδοπορικά	11	44	130	185	Travel expenses
Ενοίκια	81	90	82	253	Rents
Σχολικές εκδηλώσεις	38	106	1.204	1.348	School activities
Κοινωνικές παροχές	93	458	42	593	Social benefit
B. ΚΕΦΑΛΑΙΟΥΧΙΚΕΣ ΔΑΠΑΝΕΣ	737	1.360	2.722	4.819	B. CAPITAL EXPENDITURE
Ανεγέρσεις/επεκτάσεις/βελτιώσεις σχολικών κτιρίων	2	190	81	273	Constructions/extensions/improvements of school buildings
Αγορά επίπλων και εξοπλισμού	721	1.067	2.461	4.249	Furniture and equipment
Βιβλία βιβλιοθήκης	14	103	180	297	Library books
Οχήματα	0	0	0	0	Vehicles
Γ. ΧΡΕΩΣΤΙΚΑ ΔΑΝΕΙΑ	57	34	152	243	C. DEBT SERVICE
Δ. ΆΛΛΑ ΕΞΟΔΑ	120	659	845	1.624	D. OTHER EXPENDITURE
ΟΛΙΚΟ ΔΑΠΑΝΩΝ	6.109	21.896	31.232	59.237	TOTAL EXPENDITURE

(€000'ς)

ΟΙΚΟΝΟΜΙΚΕΣ ΣΤΑΤΙΣΤΙΚΕΣ ΕΚΠΑΙΔΕΥΣΗΣ
FINANCIAL STATISTICS OF EDUCATION

ΠΙΝΑΚΑΣ 119. ΕΣΟΔΑ ΣΧΟΛΙΚΩΝ ΕΦΟΡΕΙΩΝ ΚΑΤΑ ΠΗΓΗ ΕΣΟΔΩΝ ΚΑΙ ΕΠΙΠΕΔΟ ΕΚΠΑΙΔΕΥΣΗΣ, 2010/2011
TABLE 119. SCHOOL COMMITTEES' REVENUE BY SOURCE OF REVENUE AND LEVEL OF EDUCATION, 2010/2011

Πηγή εσόδων	Προδημοτική Preprimary	Δημοτική Primary	Μέση Secondary	Ολικό Total	Source of revenue
A. ΑΠΟ ΧΟΡΗΓΙΕΣ	5.652	20.902	25.758	52.312	A. FROM GRANTS
Χορηγία προδημοτικής παιδείας	4.377	4.377	Grants for preprimary education
Χορηγία δημοτικής παιδείας	...	15.842	...	15.842	Grants for primary education
Χορηγία μέσης παιδείας	20.873	20.873	Grants for secondary education
Χορηγία ολόημερου σχολείου	60	205	0	265	Grants for allday schools
Έκτακτες χορηγίες	562	1.648	3.409	5.619	Extraordinary grants
Συσσίτια	82	439	4	525	School meals
Αθλητικές εκδηλώσεις	0	115	134	249	Athletic activities
Σχολικοί βοηθοί/Συνδοί	570	2.534	1.322	4.426	School assistants
Ανεγέρσεις/επεκτάσεις/βελτιώσεις σχολικών κτιρίων	1	119	16	136	Constructions/extensions/improvements of school buildings
B. ΑΠΟ ΔΙΚΕΣ ΤΟΥΣ ΠΗΓΕΣ	165	1.479	5.302	6.946	B. OWN SOURCES
Τέλη εξετάσεων	374	374	Tuition fees of Preprimary/Examination fees
Ενοίκια	19	797	2.916	3.732	Rents
Τόκοι	14	153	208	375	Interests
Εισφορές / Δωρεές	9	50	79	138	Donations / Gifts
Σχολικές δραστηριότητες	12	66	912	990	School activities
Νέα δάνεια	0	0	0	0	New loans
Άλλα έσοδα	111	413	813	1.337	Other revenues
ΟΛΙΚΟ ΕΣΟΔΩΝ	5.817	22.381	31.060	59.258	TOTAL REVENUE

(€000'ς)

ΟΙΚΟΝΟΜΙΚΕΣ ΣΤΑΤΙΣΤΙΚΕΣ ΕΚΠΑΙΔΕΥΣΗΣ
FINANCIAL STATISTICS OF EDUCATION

ΠΙΝΑΚΑΣ 120. ΙΔΙΩΤΙΚΕΣ ΔΑΠΑΝΕΣ ΣΤΗΝ ΕΚΠΑΙΔΕΥΣΗ ΚΑΤΑ ΤΥΠΟ ΕΚΠΑΙΔΕΥΤΙΚΟΥ ΙΔΡΥΜΑΤΟΣ ΚΑΙ ΕΠΙΠΕΔΟ ΕΚΠΑΙΔΕΥΣΗΣ, 2010
TABLE 120. PRIVATE EXPENDITURE ON EDUCATION BY TYPE OF EDUCATIONAL INSTITUTION AND LEVEL OF EDUCATION, 2010

Τύπος εκπαιδευτικού ιδρύματος	(€000'ς)										Τύπος of educational institution
	Προσχολική & Προδημοτική Παιδοκομικοί σταθμοί Day nursery schools		Δημοτική Primary		Μέση - Secondary		Τριτοβάθμια - Tertiary		Ειδικές σχολές Special schools	Συνολικές Δαπάνες Total Expenditure	
	Προσχολική & Προδημοτική Παιδοκομικοί σταθμοί Day nursery schools	Δημοτική Primary	Γυμνάσιο Gymnasium	Τεχνική Technical	Λύκειο Lyceum	Μή πανεπιστημιακή Non university	Πανεπιστημιακή University				
Σύνολο	14.514	22.330	23.520	34.906	1.010	35.163	20.805	136.103	1.084	289.435	Total
Δημόσια εκπ. ιδρ.	10	1.242	5.260	1.295	195	1.138	215	5.879	1.084	16.318	Public educ. instit.
Κοινωνικά εκπ. ιδρ.	5.457	2.720	8.177	Communal educ. instit.
Ιδιωτικά εκπ. ιδρ.	9.047	18.368	18.260	33.611	815	34.025	19.975	59.473	...	193.574	Private educ. instit.
Εκπαιδευτικά ιδρ. εξωτερικού ⁽¹⁾	615	70.751	...	71.366	Educational institut. abroad ⁽¹⁾
(Α) ΙΔΙΩΤΙΚΕΣ ΔΑΠΑΝΕΣ ΣΤΑ ΕΚΠΑΙΔΕΥΤΙΚΑ ΙΔΡΥΜΑΤΑ											
(A) PRIVATE EXPENDITURE TO THE EDUCATIONAL INSTITUTIONS											
Σύνολο	0	1.250	38.880	41.525	3.200	52.479	2.442	14.487	0	154.263	Total
Δαπάνες άμεσα ή έμμεσα απαραίτητες Δαπάνες όχι άμεσα απαραίτητες Δαπάνες για φροντιστήρια	0	813	7.199	6.035	478	5.956	2.358	12.269	0	35.108	Payments directly or indirectly needed Payments not directly needed Payments for tutoring
ΓΕΝΙΚΟ ΣΥΝΟΛΟ	14.514	23.580	62.400	76.431	4.210	87.642	23.247	150.590	1.084	443.698	GRAND TOTAL
Από τα οποία για φοιτητές εξωτερικού ⁽³⁾	1.123	79.154	...	80.277	Of which for Cypriot students abroad ⁽³⁾

... Δεν ισχύει

... Not applicable

(1) Περιλαμβάνει τα διδάκτρα των Κύπριων φοιτητών εξωτερικού και πληρωμές για τις φοιτητικές εστίες.

(1) It includes tuition fees of the Cypriot students abroad and payments for the dormitories.

(2) Βασίζονται στα αποτελέσματα της Έρευνας Οικογενειακών Προϋπολογισμών 2009.

(2) Based on the results of the Household Budget Survey 2009.

(3) Περιλαμβάνει δαπάνες των Κύπριων φοιτητών εξωτερικού στα εκπαιδευτικά ιδρύματα του εξωτερικού για τα διδάκτρα και τις φοιτητικές εστίες, καθώς επίσης και τα έξοδα για σχολικά βιβλία, γραφική ύλη και δαπάνες για φροντιστήρια.

(3) It includes expenditure of Cypriot students abroad to educational institutions abroad for the tuition fees and for dormitories, as well as expenditure for school books, stationery and expenditure for tutoring.

ΠΑΡΑΡΤΗΜΑ Α: ΣΥΣΤΗΜΑΤΑ ΤΑΞΙΝΟΜΗΣΕΩΝ
APPENDIX A: CLASSIFICATION SYSTEMS

A. Επιλογές Θεμάτων στη Μέση Εκπαίδευση

Τα Λύκεια Επιλογής Μαθημάτων (LEM) είναι:

- LEM Σ1 Ανθρωπιστικές Σπουδές: καλύπτει Αρχαία, Λατινικά, Ιστορία, Φιλοσοφία, Ξένη Γλώσσα.
- LEM Σ2 (α) Φυσικομαθηματικές Σπουδές με ενισχυμένη Χημεία: καλύπτει Μαθηματικά, Φυσική, Χημεία.
- LEM Σ2 (β) Φυσικομαθηματικές Σπουδές: καλύπτει Μαθηματικά, Φυσική, Χημεία, Τεχνικό Σχέδιο ή Βιολογία, Ξένη Γλώσσα ή Γεωγραφία.
- LEM Σ3 Οικονομικές Σπουδές: καλύπτει Μαθηματικά. Λογιστική, Εμπορικά, Πολιτική Οικονομία, Αγγλικά.
- LEM Σ4 (α) Γραφειακές Σπουδές: καλύπτει Λογιστική, Πρακτική Γραφείου, Εμπορικά, Πολιτική Οικονομία, Οικονομικά Μαθηματικά, Δακτυλογραφία, Αγγλικά.
- LEM Σ4 (β) Γραφειακές Σπουδές με Στενογραφία: καλύπτει Λογιστική, Πρακτική Γραφείου, Εμπορικά, Οικονομικά Μαθηματικά, Δακτυλογραφία, Αγγλικά, Στενογραφία.
- LEM Σ5 Ξένες Γλώσσες: καλύπτει Αγγλικά, Γαλλικά, Γερμανικά, Νέα Ελληνικά, Κοινωνικές Σπουδές, Δακτυλογραφία ή Λατινικά.

(Το Ενιαίο Λύκειο εισήχθη το 1996/97 και είναι ανοικτό σε πολλούς συνδυασμούς θεμάτων).

A. Secondary Education Streams

The Lyceums of Options Subjects abbreviated (LEM) are:

- LEM S1 Humanities Studies: It covers Classics, Latin, History, Philosophy, Foreign Language.
- LEM S2 (a) Physics/Mathematics with additional Chemistry Studies: It covers Mathematics, Physics, Chemistry.
- LEM S2 (b) Physics/Mathematics: It covers Mathematics, Physics, Chemistry, Technical drawing or Biology, Foreign Language or Geography.
- LEM S3 Economic studies: It covers Mathematics, Accountancy, Commerce, Political Economy, English.
- LEM S4 (a) Secretarial Studies: It covers Accountancy, Office Practice, Commerce, Political Economy, Economic Mathematics, Typing, English.
- LEM S4 (b) Secretarial with Shorthand Studies: It covers Accountancy, Office Practice, Commerce, Economic Mathematics, Typing, English, Shorthand.
- LEM S5 Foreign Languages: It covers English, French, German, Modern Greek, Social Studies, Typing or Latin.

(The Unified Lyceum was introduced in 1996/97 and it is open in a lot of combination of subjects).

B. Κλάδοι Σπουδών Τριτοβάθμιας Εκπαίδευσης και Κυπρίων φοιτητών στο εξωτερικό

Οι κλάδοι σπουδών της Τριτοβάθμιας Εκπαίδευσης και των Κύπριων φοιτητών στο εξωτερικό έχουν ταξινομηθεί χρησιμοποιώντας το Διεθνές Σύστημα Ταξινόμησης της Εκπαίδευσης, ISCED-97 της UNESCO.

Κλάδοι σπουδών ISCED-97

<u>Κωδικός 2 ψηφία</u>	<u>Περιγραφή</u>	<u>Κωδικός 3 ψηφία</u>	<u>Περιγραφή</u>
14	Παιδαγωγικά	141	Παιδαγωγικά γενικά
		142	Επιστήμη της εκπαίδευσης
		143	Παιδαγωγικά - Προδημοτική εκπαίδευση
		144	Παιδαγωγικά - Δημοτική εκπαίδευση
		145	Παιδαγωγικά - Μέση εκπαίδευση
		146	Εκπαιδευτικοί για επαγγελματικά θέματα
21	Τέχνες	211	Καλές τέχνες
		212	Μουσική
		213	Οπτικοακουστική
		214	Σχέδιο (μόδας, γραφικές τέχνες κ.λ.π.)
		215	Χειροτεχνία
22	Ανθρωπιστικές σπουδές	221	Θρησκευτικά
		222	Ξένες γλώσσες
		223	Ελληνικές σπουδές
		224	Ιστορία, φιλοσοφία και συναφή
		225	Ιστορία, αρχαιολογία
		226	Φιλοσοφία
31	Κοινωνικές Επιστήμες	311	Ψυχολογία
		312	Κοινωνικές επιστήμες
		313	Πολιτικές επιστήμες
		314	Οικονομικά
32	Δημοσιογραφία και Βιβλιοθηκονομία	321	Δημοσιογραφία, Μέσα Μαζικής Ενημέρωσης
		322	Βιβλιοθηκονομία

B. Fields of Study for Third Level Education and Cypriot students abroad

The fields of study of Tertiary Education and of Cypriot students abroad have been classified using the International Standard Classification of Education, ISCED-97 of UNESCO.

Fields of study, ISCED 97

<u>2 digit code</u>	<u>Description</u>	<u>3 digit code</u>	<u>Description</u>
14	Teacher training and education science	141	Teaching and training
		142	Education science
		143	Training for pre-school teachers
		144	Training for teachers at basic levels
		145	Training for teachers with subject specialisation
		146	Training for teachers of vocational subjects
21	Arts	211	Fine arts
		212	Music and performing arts
		213	Audio-visual techniques
		214	Design
		215	Craft skills
22	Humanities	221	Religion
		222	Foreign languages
		223	Mother tongue
		224	History, philosophy and related subjects
		225	History and archaeology
		226	Philosophy and ethics
31	Social and behavioural science	311	Psychology
		312	Sociology and cultural studies
		313	Political science and civics
		314	Economics
32	Journalism and information	321	Journalism and reporting
		322	Library, information, archive

<u>Κωδικός 2 ψηφία</u>	<u>Περιγραφή</u>	<u>Κωδικός 3 ψηφία</u>	<u>Περιγραφή</u>	<u>2 digit code</u>	<u>Description</u>	<u>3 digit code</u>	<u>Description</u>
34	Επιχειρήσεις και Διοίκηση	341	Σπουδές χονδρικών/ λιανικών πωλήσεων, κτηματικά	34	Business and administra- tion	341	Wholesale and retail sales
		342	Marketing/διαφήμιση, δημόσιες σχέσεις			342	Marketing and advertising
		343	Χρηματοδότηση, τραπεζικά, ασφάλειες			343	Finance, banking, insurance
		344	Λογιστική και φορολογικά			344	Accounting and taxation
		345	Διεύθυνση και διοίκηση			345	Management and administration
		346	Γραμματειακές σπουδές			346	Secretarial and office work
		347	Γενικά θέματα εργασίας			347	Working life
38	Νομικά	380	Νομικά	38	Law	380	Law
42	Φυσιογνω- στικές Επιστήμες	421	Βιολογία, βιοχημεία	42	Life science	421	Biology and biochemistry
		422	Περιβαλλοντικές επιστήμες			422	Environmental science
44	Φυσικές Επιστήμες	441	Φυσική	44	Physical science	441	Physics
		442	Χημεία			442	Chemistry
		443	Γεωγραφία, γεωλογία, μετεωρολογία			443	Earth science
46	Μαθηματι- κά και στατιστική	461	Μαθηματικά	46	Mathematics and statistics	461	Mathematics
		462	Στατιστική			462	Statistics
48	Πληροφορι- κή	481	Επιστήμη ηλεκτρονικών υπολογιστών	48	Computing	481	Computer science
		482	Χρήση ηλεκτρονικών υπολογιστών			482	Computer use
52	Μηχανική	521	Μηχανολογία	52	Engineering and engineering trades	521	Mechanics and metal work
		522	Ηλεκτρολογία και ενέργεια			522	Electricity and energy
		523	Ηλεκτρονική και αυτομα- τισμοί, μηχανική ηλε- κτρονικών υπολογιστών			523	Electronics and automation
		524	Χημική μηχανική και επεξεργασία			524	Chemical and process
		525	Μηχανική οχημάτων, πλοίων και αεροσκαφών			525	Motor vehicles, ships and aircraft

<u>Κωδικός 2 ψηφία</u>	<u>Περιγραφή</u>	<u>Κωδικός 3 ψηφία</u>	<u>Περιγραφή</u>	<u>2 digit code</u>	<u>Description</u>	<u>3 digit code</u>	<u>Description</u>
54	Μεταποίηση και επεξεργασία	541	Τεχνολογία τροφίμων, επεξεργασία τροφίμων	54	Manufacturing and processing	541	Food processing
		542	Μεταποίηση και επεξεργασία υφασμάτων και ειδών ένδυσης και υπόδησης			542	Textiles, clothes, footwear, leather
		543	Μεταποίηση και επεξεργασία ειδών από ξύλο, χαρτί, πλαστικό και γυαλί			543	Materials (wood, paper, plastic, glass)
		544	Μεταλλεία και εξόρυξη			544	Mining and extraction
58	Αρχιτεκτονική και Πολιτική Μηχανική	581	Αρχιτεκτονική, πολεοδομία	58	Architecture and building	581	Architecture and town planning
		582	Πολιτική μηχανική, οικοδομικές κατασκευές			582	Building and civil engineering
62	Γεωργία, Δασολογία, Αλιεία	621	Γεωργία, κτηνοτροφία	62	Agriculture, forestry and fishery	621	Crop and livestock
		622	Κηπουρική			622	Horticulture
		623	Δασολογία			623	Forestry
		624	Αλιεία			624	Fisheries
64	Κτηνιατρική	641	Κτηνιατρική	64	Veterinary	641	Veterinary
72	Υγεία	721	Ιατρική	72	Health	721	Medicine
		723	Νοσηλευτική και φροντίδα			723	Nursing and caring
		724	Οδοντιατρική			724	Dental studies
		725	Ιατρική διαγνωστική και θεραπευτική τεχνολογία			725	Medical diagnostic and treatment technology
		726	Θεραπεία και επανόρθωση			726	Therapy and rehabilitation
		727	Φαρμακευτική			727	Pharmacy
76	Κοινωνικές Υπηρεσίες	761	Φροντίδα παιδιών και υπηρεσίες νέων	76	Social services	761	Child care and youth services
		762	Κοινωνική εργασία, συμβουλευτοί (γάμου, οικογένειας, επαγγελματικού προσανατολισμού)			762	Social work and counseling
81	Προσωπικές Υπηρεσίες	811	Ξενοδοχειακά, εστιατόρια (μαγειρική, υποδοχή)	81	Personal services	811	Hotel, restaurant and catering
		812	Τουριστικά και ταξιδιωτικά			812	Travel, tourism and leisure
		813	Αθλητικά			813	Sports
		814	Οικονόμοι, οικοκυρικά			814	Domestic services
		815	Φροντίδα ομορφιάς (αισθητική, κομμωτική)			815	Hair and beauty services

<u>Κωδικός 2 ψηφία</u>	<u>Περιγραφή</u>	<u>Κωδικός 3 ψηφία</u>	<u>Περιγραφή</u>	<u>2 digit code</u>	<u>Description</u>	<u>3 digit code</u>	<u>Description</u>
84	Υπηρεσίες Μεταφορών	840	Ναυτιλιακά προγράμματα, αεροπορικά προγράμματα	84	Transport services	840	Transport services
85	Περιβαλλο- ντική προστασία	851	Τεχνολογία περιβαλλο- ντικής προστασίας	85	Environme- ntal protection	851	Environmental protection technology
		852	Φυσικό περιβάλλον και άγρια ζωή			852	Natural environments and wildlife
		853	Υπηρεσίες κοινοτικής υγιεινής			853	Community sanitation services
86	Υπηρεσίες Ασφάλειας	861	Προστασία ατόμων και περιουσιών	86	Security services	861	Protection of persons and property
		862	Επαγγελματική υγεία και ασφάλεια			862	Occupational health and safety
		863	Στρατός και άμυνα			863	Military and defence

Γ. Γεωγραφική Ταξινόμηση

Για σκοπούς του δημοσιεύματος αυτού, η κάθε επαρχία χωρίζεται σε αστικές και αγροτικές περιοχές. Στην κάθε περίπτωση, οι αστικές περιοχές καθορίζονται από τα δημοτικά όρια των πόλεων και τα γειτονικά προάστια, όλες οι άλλες περιοχές θεωρούνται αγροτικές. Οι αστικές περιοχές κατά επαρχία είναι:

Λευκωσία	Δημοτικά όρια της πόλης τη Λευκωσίας, Στρόβολος, Αγλατζιά, Άγιος Δομέτιος, Έγκωμη, Πάνω και Κάτω Λακατάμεια, Λατσία και Γέρι.
Αμμόχωστος	Δεν περιλαμβάνει καμιά αστική περιοχή.
Λάρνακα	Δημοτικά όρια της πόλης της Λάρνακας, Αραδίππου και Λειβάδια, Δρομολαξιά Μενεού, παραλιακή ζώνη Βορόκλινης και Πύλας.
Λεμεσός	Δημοτικά όρια της πόλης της Λεμεσού, Άγιος Αθανάσιος, Μέσα Γειτονιά, Κάτω Πολεμίδα, Γερμασόγεια, Αμαθούντα, Πάνω Πολεμίδα και Ύψωνας.
Πάφος	Δημοτικά όρια της πόλης της Πάφου και Γεροσκήπου, Χλώρακα, Λέμπα, Έμπα, Τριμιθούσα, Μεσόγη, Μέσα Χωριό, Αναβαργός, Κονιά, Αγία Μαρινούδα, Κολώνη.

C. Geographical Classification

For the purpose of this report each district is divided into urban and rural areas. In each case, the urban area is determined by the municipal boundaries of the main towns and adjacent suburbs, all other areas are classified as rural. The coverage of urban areas by district is as follow:

Lefkosa	Municipal boundaries of Nicosia Town, Strovolos, Aglantzia, Ayios Dhometios, Engomi, Kato and Pano Lakatamia, Latsia and Yeri.
Ammochostos	Does not include any urban area.
Larnaka	Municipal boundaries of Larnaka Town, Aradhippou and Livadhia, Dromolaxia, Meneou, coastal area of Voroclini and Pyla.
Lemesos	Municipal boundaries of Limassol Town, Ayios Athanasios, Mesa Yitonia, Kato Polemidhia, Yermasoyia, Amathounda, Pano Polemidhia and Ypsonas.
Paphos	Municipal boundaries of Paphos and Yeroskipou, Khlorakas, Lempa, Empa, Trimithousa, Mesoyi, Mesa Khorio, Anavargos, Konia, Ayia Marinoudha, Koloni.

ΠΑΡΑΡΤΗΜΑ Β: ΕΡΩΤΗΜΑΤΟΛΟΓΙΟ ΜΕΣΗΣ ΕΚΠΑΙΔΕΥΣΗΣ
APPENDIX B: QUESTIONNAIRE FOR SECONDARY EDUCATION

Σημείωση: Για το κάθε επίπεδο Εκπαίδευσης χρησιμοποιείται ξεχωριστό ερωτηματολόγιο
Note : For each level of Education, a separate questionnaire is used

Αρ. Φακ.: 5.27.06.14
Τηλ.: 22602147
Φαξ: 22602770

ΣΤΑΤΙΣΤΙΚΗ ΥΠΗΡΕΣΙΑ
1444 ΛΕΥΚΩΣΙΑ

ΕΤΗΣΙΑ ΕΡΕΥΝΑ ΕΚΠΑΙΔΕΥΣΗΣ 2010/2011
ΜΕΣΗ ΕΚΠΑΙΔΕΥΣΗ

ΓΙΑ ΕΠΙΣΗΜΗ ΧΡΗΣΗ

Επίπεδο και είδος Εκπ. Ιδρύματος	<input type="text"/>	3-4
Κωδικός Εκπαιδευτικού Ιδρύματος	<input type="text"/>	5-8
Τύπος Εκπαιδευτικού Ιδρύματος	<input type="text"/>	9
Γεωγραφικός Κωδικός	<input type="text"/>	10-13

ΧΑΡΑΚΤΗΡΙΣΤΙΚΑ ΙΔΡΥΜΑΤΟΣ:

Όνομα Εκπαιδευτικού Ιδρύματος:

Διεύθυνση: Οδός και Αριθμός:

Πόλη/Χωριό:

Επαρχία:

Ταχυδρομική Θυρίδα:

Ταχυδρομικός Κωδικός:

Τηλέφωνο:

ΓΕΝΙΚΕΣ ΠΑΡΑΤΗΡΗΣΕΙΣ

1. Η έρευνα διεξάγεται από τη Στατιστική Υπηρεσία σε συνεργασία με το Υπουργείο Παιδείας.
2. Το ερωτηματολόγιο αυτό αποτελεί επίσημη πηγή πληροφοριών. Γι' αυτό η ορθή και έγκαιρη συμπλήρωση του είναι αναγκαία.
3. Προτού συμπληρώσετε το ερωτηματολόγιο, παρακαλώ διαβάστε με προσοχή όλα τα ερωτήματα και τις σημειώσεις.
4. Παρακαλώ να συμπληρώσετε το ερωτηματολόγιο, σύμφωνα με τα αρχεία του σχολείου σας κατά την **8η Οκτωβρίου 2010** και να το στείλετε στη Στατιστική Υπηρεσία στη Λευκωσία στην πιο πάνω διεύθυνση, το συντομότερο και όχι αργότερα από δύο βδομάδες από την παραλαβή του. Τα Δημόσια Εκπαιδευτικά Ιδρύματα παρακαλούνται να στείλουν ένα αντίγραφο στο οικείο Τμήμα του Υπουργείου Παιδείας.
5. Η συλλογή των στοιχείων διεξάγεται με βάση τον περί Στατιστικής Νόμο, 15(1)/2000. Η Στατιστική Υπηρεσία υποχρεούται σύμφωνα με τον περί Στατιστικής Νόμο να τηρήσει τα στοιχεία τα οποία θα δηλώσετε ως άκρως εμπιστευτικά. Οι απαντήσεις σας θα χρησιμοποιηθούν αποκλειστικά και μόνο για σκοπούς στατιστικής.

Γ. Χρ. Γεωργίου
Διευθυντής
Στατιστικής Υπηρεσίας

I. ΣΤΟΙΧΕΙΑ ΓΙΑ ΜΑΘΗΤΕΣ ΤΟΥ ΣΧΟΛΙΚΟΥ ΕΤΟΥΣ 2010/2011

1-2	01
-----	----

Πίνακας 1: Αριθμός μαθητών κατά κύκλο, έτος γέννησης, τάξη και φύλο (να συμπεριληφθούν και οι ακροατές μαθητές).

Γυμνασιακός Κύκλος

Έτος γέννησης (14-17)	Τάξη Α'		Τάξη Β'		Τάξη Γ'	
	Αγόρια (18-22)	Κορίτσια (23-27)	Αγόρια (28-32)	Κορίτσια (33-37)	Αγόρια (38-42)	Κορίτσια (43-47)
1999						
1998						
1997						
1996						
1995						
19..						
19..						
19..						
Σύνολο 0000						

1-2	02
-----	----

Λυκειακός Κύκλος και Τεχνική Σχολή

Έτος γέννησης (14-17)	Τάξη Α'		Τάξη Β'		Τάξη Γ'		Τάξη Δ'	
	Αγόρια (18-22)	Κορίτσια (23-27)	Αγόρια (28-32)	Κορίτσια (33-37)	Αγόρια (38-42)	Κορίτσια (43-47)	Αγόρια (48-52)	Κορίτσια (53-57)
1996								
1995								
1994								
1993								
1992								
1991								
19..								
19..								
Σύνολο 0000								

Σημείωμα που αφορά ολόκληρο το ερωτηματολόγιο:

Οι αριθμοί μέσα στις παρενθέσεις (π.χ. (14-17), (18-22), κλπ) να μην λαμβάνονται υπόψη, είναι για επίσημη χρήση.

ΓΙΑ ΕΠΙΣΗΜΗ ΧΡΗΣΗ		
Αγόρια (58-62)	Κορίτσια (63-67)	Σύνολο (68-72)

Πίνακας 2: Προέλευση μαθητών κατά τάξη και φύλο

Κωδικός (14-15)	Προέλευση	Φύλο (16)		Γυμνασιακός Κύκλος			Λυκειακός Κύκλος και Τεχνική Σχολή				
				ΤΑΞΗ							
				Α' (18-22)	Β' (23-27)	Γ' (28-32)	Α' (33-37)	Β' (38-42)	Γ' (43-47)	Δ' (48-52)	
01	Από δημόσια δημοτικά σχολεία	1	Αγόρια								
		2	Κορίτσια								
02	Από ιδιωτικά δημοτικά σχολεία	1	Αγόρια								
		2	Κορίτσια								
03	Προαχθέντες * (από το ίδιο σχολείο)	1	Αγόρια								
		2	Κορίτσια								
04	Προαχθέντες από άλλα δημόσια σχολεία Μέσης Γενικής	1	Αγόρια								
		2	Κορίτσια								
05	Προαχθέντες από άλλα δημόσια σχολεία Μέσης Τεχνικής	1	Αγόρια								
		2	Κορίτσια								
06	Προαχθέντες από άλλα ιδιωτικά σχολεία Μέσης Εκπαίδευσης	1	Αγόρια								
		2	Κορίτσια								
07	Στάσιμοι * (από το ίδιο το σχολείο)	1	Αγόρια								
		2	Κορίτσια								
08	Στάσιμοι από άλλα δημόσια σχολεία Μέσης Γενικής	1	Αγόρια								
		2	Κορίτσια								
09	Στάσιμοι από άλλα δημόσια σχολεία Μέσης Τεχνικής	1	Αγόρια								
		2	Κορίτσια								
10	Στάσιμοι από άλλα ιδιωτικά σχολεία Μέσης εκπαίδευσης	1	Αγόρια								
		2	Κορίτσια								
11	Από σχολεία του εξωτερικού	1	Αγόρια								
		2	Κορίτσια								
00	ΣΥΝΟΛΟ										

* Ο αριθμός των μαθητών "Προαχθέντες από το ίδιο σχολείο " ή "Στάσιμοι από το ίδιο σχολείο " πρέπει να σχετίζεται με τους αντίστοιχους αριθμούς στον πίνακα 12.

Παρακαλώ βεβαιωθείτε ότι: το σύνολο των μαθητών στον Πίνακα 1 (Γυμνασιακός + Λυκειακός Κύκλος) ισούται με το άθροισμα των μαθητών των Πινάκων 3 και 4.

1-2	04
-----	----

Πίνακας 3: Αριθμός ΚΥΠΡΙΩΝ μαθητών κατά κοινότητα/θρησκευτική ομάδα*

Κωδικός (14)	Κοινότητα/ Θρησκευτική ομάδα *	Αγόρια (18-22)	Κορίτσια (23-27)
1	Ελληνοκύπριοι		
2	Τουρκοκύπριοι		
3	Αρμένιοι		
4	Μαρωνίτες		
5	Λατίνοι		
0	Σύνολο		

Σημείωση: Παιδιά από γάμους Κυπρίων με αλλοδαπούς να ταξινομηθούν ως Κύπριοι

* Ο πίνακας αυτός δεν ζητά τη θρησκεία των μαθητών.

Κοινότητες= Ελληνοκύπριοι, Τουρκοκύπριοι Θρησκευτικές ομάδες=Αρμένιοι, Μαρωνίτες, Λατίνοι.

1-2	05
-----	----

Πίνακας 4: Αριθμός ΞΕΝΩΝ μαθητών κατά υπηκοότητα

ΓΙΑ ΕΠΙΣΗΜΗ ΧΡΗΣΗ Κωδικός (14-16)	Υπηκοότητα	Κάτοικοι Κύπρου ⁽¹⁾		Κάτοικοι Εξωτερικού ⁽²⁾	
		Αγόρια (18-22)	Κορίτσια (23-27)	Αγόρια (28-32)	Κορίτσια (33-37)
	Ελληνική: Ελλαδίτες				
	Έλληνες Πόντου				
	Β. Ηπειρώτες				
				
				
				
000	Σύνολο				

⁽¹⁾ Κάτοικοι Κύπρου: Περιλαμβάνουν τους ξένους που κατοικούν μόνιμα στην Κύπρο ή που ήρθαν για προσωρινή εγκατάσταση με την οικογένεια τους, π.χ. παιδιά εργαζομένων σε πρεσβείες σε υπεράκτιες εταιρείες, ελλήνων στρατιωτικών, κλπ.

⁽²⁾ Κάτοικοι Εξωτερικού: Παιδιά που ήρθαν στην Κύπρο ειδικά για φοίτηση σε σχολείο.

1-2	06
-----	----

Πίνακας 5: Αριθμός μαθητών Γυμνασίου, Λυκείου και Τεχνικής Σχολής σε ειδικά προγράμματα

Κωδικός (14)	Ειδικά Προγράμματα	Γυμνάσιο		Λύκειο, Τεχνική Σχολή	
		Αγόρια (18-22)	Κορίτσια (23-27)	Αγόρια (28-32)	Κορίτσια (33-37)
1	Μονάδες ειδικής εκπαίδευσης				
2	Ελληνικής γλώσσας για ξενόγλωσσους και παλιννοστούντες				
3	Πρόγραμμα Αλφαριθμητισμός				
4	Πιλοτικό Πρόγραμμα Πρόληψης Παραβατικής Συμπεριφοράς Μαθητών				

1-2	07
-----	----

Πίνακας 6: Ανάλυση Εγγραφών Λυκειακού Κύκλου και Τεχνικής Σχολής

Κωδικός (14-15)	Είδος Εγγραφών	Αγόρια (18-22)	Κορίτσια (23-27)
10	Νέες Εγγραφές ⁽¹⁾		
11	Κύπριοι		
12	Ξένοι Κάτοικοι Κύπρου*		
13	Ξένοι Κάτοικοι Εξωτερικού*		
20	Επανεγγραφές ⁽²⁾		
30	Συνεχίζουν ⁽³⁾		
00	Συνολικές Εγγραφές⁽⁴⁾		

⁽¹⁾ Νέες Εγγραφές: - Μαθητές που προέρχονται από το Γυμνασιακό Κύκλο εκπαιδευτικών Ιδρυμάτων της Κύπρου
 - Μαθητές που προέρχονται από σχολεία του εξωτερικού και εγγράφονται σε οποιαδήποτε τάξη του Λυκειακού Κύκλου/Τεχνικής Σχολής.

⁽²⁾ Επανεγγραφές: - Μαθητές που είχαν εγγραφεί στο Λυκειακό Κύκλο/Τεχνική Σχολή κάποιο προηγούμενο σχολικό έτος, και μετά από διακοπή τουλάχιστον ενός έτους, εγγράφονται και πάλι στο επίπεδο αυτό.

⁽³⁾ Συνεχίζουν: - Προαχθέντες από τάξεις του Λυκειακού Κύκλου/Τεχνικής Σχολής.
 - Στάσιμοι του Λυκειακού Κύκλου/Τεχνικής Σχολής από το προηγούμενο σχολικό έτος.
 - Μαθητές με μεταγραφές από άλλα σχολεία (Λυκειακού Κύκλου/Τεχνικής Σχολής).

⁽⁴⁾ Συνολικές Εγγραφές = Νέες Εγγραφές + Επανεγγραφές + Αυτοί που Συνεχίζουν

* Όπως δίνεται η εξήγηση στον Πίνακα 4

1-2	08
-----	----

Πίνακας 7: Αριθμός Νέων Εγγραφών⁽¹⁾ Λυκειακού, Κύκλου/Τεχνικής Σχολής κατά έτος γέννησης

Έτος γέννησης (14-17)	Αγόρια (18-22)	Κορίτσια (23-27)
1996		
1995		
1994		
1993		
1992		
....		
....		
....		
Σύνολο⁽²⁾ 0000		

⁽¹⁾ Νέες Εγγραφές: όπως δίνεται η εξήγηση στον πίνακα 6

⁽²⁾ Το σύνολο πρέπει να συμφωνεί με τις Νέες Εγγραφές που δηλώθηκαν στον πίνακα 6.

Πίνακας 8: Αριθμός μαθητών Λυκειακού Κύκλου, Τεχνικής Σχολής κατά τάξη και κλάδο

Κωδικός (14-16)	Κλάδος	Τάξη Α'		Τάξη Β'		Τάξη Γ'		Τάξη Δ'	
		Αγ. (18-22)	Κορ. (23-27)	Αγ. (28-32)	Κορ. (33-37)	Αγ. (38-42)	Κορ. (43-47)	Αγ. (48-52)	Κορ. (53-57)
	I. Γενική Κατεύθυνση Δηλώστε τους Κλάδους:								
								
								
								
								
								
								
100	Σύνολο Γενικής Κατεύθυνσης								

	II. Θεωρητική Κατεύθυνση Δηλώστε τις Ειδικότητες:								
								
								
								
								
								
								
								
								
								
400	Σύνολο Θεωρητικής Κατεύθυνσης								

(συνεχίζεται)

1-2	10
-----	----

Πίνακας 9: Αριθμός ακροατών μαθητών κατά τάξη

Κωδικός (14-16)	Κύκλος	Αριθμός μαθητών			
		Τάξη Α' (18-19)	Τάξη Β' (20-21)	Τάξη Γ' (22-23)	Τάξη Δ' (24-25)
	Γυμνασιακός Κύκλος				
101	Αγόρια				
102	Κορίτσια				
100	Σύνολο				
	Λυκειακός Κύκλος/Τεχνική Σχολή				
201	Αγόρια				
202	Κορίτσια				
200	Σύνολο				

Πίνακας 10: Αριθμός Τμημάτων Γυμνασιακού, Λυκειακού Κύκλου και Τεχνικής Σχολής κατά μέγεθος

1-2	11
-----	----

Κωδικός (14-15)	Μέγεθος τμημάτων	Γυμνάσιο			Λύκειο/Τεχνική Σχολή				
		Α' (18-19)	Β' (20-21)	Γ' (22-23)	Α' (24-25)	Β' (26-27)	Γ' (28-29)	Δ' (30-31)	Συμπλέγματα (32-33)
1	Μέχρι 10 μαθητές								
2	11-15 μαθητές								
3	16-20 "								
4	21-25 "								
5	26-28 "								
6	29-30 "								
7	31 "								
8	32 "								
9	33 "								
10	34 "								
11	35 "								
12	36+ "								
00	ΣΥΝΟΛΟ								

Σημ.: Στη στήλη "Συμπλέγματα" να δηλωθεί ο αριθμός των συμπλεγμάτων οποιωνδήποτε τάξεων. Συμπλέγματα θεωρούνται τα τμήματα που αποτελούνται από μαθητές διαφορετικών τάξεων και στα οποία οι μαθητές διδάσκονται όλα τα μαθήματα.

ΔΙΔΑΣΚΑΛΙΑ ΓΛΩΣΣΩΝ

1-2	12
-----	----

Δηλώστε τη γλώσσα διδασκαλίας του εκπαιδευτικού ιδρύματος.....

14-15	
-------	--

Πίνακας 11: Αριθμός μαθητών που διδάσκονται ξένες γλώσσες:

α): κατά γλώσσα, κύκλο και φύλο

ΓΙΑ ΕΠΙΣΗΜΗ ΧΡΗΣΗ Κωδικός (14-15)	Γλώσσα	Γυμνάσιο		Λύκειο και Τεχνική Σχολή	
		Αγόρια (18-22)	Κορίτσια (23-27)	Αγόρια (28-32)	Κορίτσια (33-37)
1	Ελληνικά				
2	Αγγλικά				
3	Γαλλικά				
				
				
				
				
				
				

β): κατά αριθμό γλωσσών, κύκλο και φύλο

ΓΙΑ ΕΠΙΣΗΜΗ ΧΡΗΣΗ Κωδικός (14-15)	Αριθμός ξένων γλωσσών	Γυμνάσιο		Λύκειο και Τεχνική Σχολή	
		Αγόρια (18-22)	Κορίτσια (23-27)	Αγόρια (28-32)	Κορίτσια (33-37)
81	1				
82	2				
83	3				
84	4 ή περισσότερες				

II. ΣΤΟΙΧΕΙΑ ΓΙΑ ΜΑΘΗΤΕΣ ΠΡΟΗΓΟΥΜΕΝΟΥ ΣΧΟΛΙΚΟΥ ΕΤΟΥΣ (2009/2010)

1-2	13
-----	----

Πίνακας 12: Κατάσταση μαθητών του σχολικού έτους 2009/2010

Κωδικός (14)	Τάξη	Εγγραφέντες (α)		Εγγραφέντες (β)		Μεταγραφέντες (γ)		Αποσυρθέντες (δ)		Στάσιμοι (ε)		Προαχθέντες (στ)	
		Αγ. (18-22)	Κορ. (23-27)	Αγ. (28-32)	Κορ. (33-37)	Αγ. (38-42)	Κορ. (43-47)	Αγ. (48-52)	Κορ. (53-57)	Αγ. (58-62)	Κορ. (63-67)	Αγ. (68-72)	Κορ. (73-77)
<u>Γυμνασιακός Κύκλος</u>													
1	Τάξη Α'												
2	Τάξη Β'												
3	Τάξη Γ'												
<u>Λυκειακός Κύκλος/Τεχνική Σχολή</u>													
4	Τάξη Α'												
5	Τάξη Β'												
6	Τάξη Γ'												
7	Τάξη Δ'												
0	ΣΥΝΟΛΟ												

- (α) Μαθητές που εγγράφηκαν μέχρι την 8η Οκτωβρίου του προηγούμενου σχολικού έτους. (2009/2010)
 (β) Μαθητές που εγγράφηκαν μεταξύ 8ης Οκτωβρίου και τέλους του σχολικού έτους. (2009/2010)
 (γ) Μεταγραφέντες σ' άλλα σχολεία κατά τη διάρκεια του σχολικού έτους. (2009/2010)
 (δ) Αποσυρθέντες κατά τη διάρκεια του σχολικού έτους (2009/2010) που δεν εγγράφηκαν σε άλλο σχολείο στην Κύπρο.

- Σημ.: 1. Το άθροισμα των στηλών (α) και (β) πρέπει να ισούται με το άθροισμα των στηλών (γ)-(στ).
 2. Οι ανεξεταστέοι Σεπτεμβρίου της τελευταίας τάξης του Λυκειακού Κύκλου Τεχνικής Σχολής να περιληφθούν στη στήλη 'Στάσιμοι'.
 3. Οι ακροατές μαθητές να περιληφθούν στη στήλη 'Προαχθέντες'. Να μην περιληφθούν στους Πίνακες 13 και 14.

Πίνακας 13: Απόφοιτοι Λυκείων και Τεχνικών Σχολών προηγούμενου σχολικού έτους (2009/2010) κατά κλάδο και φύλο. (Να μην περιληφθούν οι ακροατές μαθητές).

Κωδικός (14-16)	Κατεύθυνση	Αγόρια (18-22)	Κορίτσια (23-27)
	I. Γενική Κατεύθυνση Δηλώστε τον Κλάδο:		
		
		
		
		
		
		
		
100	Σύνολο Γενικής Κατεύθυνσης		

	II. Θεωρητική Κατεύθυνση Δηλώστε τις Ειδικότητες:		
		
		
		
		
		
		
		
		
		
		
400	Σύνολο Θεωρητικής Κατεύθυνσης		

(συνεχίζεται)

Πίνακας 14: Απόφοιτοι Λυκείων και Τεχνικών σχολών προηγούμενου σχολικού έτους (2009/2010) κατά έτος γέννησης και φύλο. (Να μην περιληφθούν οι ακροατές μαθητές).

Έτος γέννησης (14-17)	Αγόρια (18-22)	Κορίτσια (23-27)
1993		
1992		
1991		
.....		
.....		
.....		
.....		
Σύνολο αποφοίτων 0000		
<u>Από τους οποίους:</u>		
Ξένοι κάτοικοι Κύπρου ⁽¹⁾ 8881		
Ξένοι κάτοικοι εξωτερικού ⁽²⁾ 8882		
Απόφοιτοι οι οποίοι αποφοίτησαν το Γυμνάσιο στο εξωτερικό 8883		

⁽¹⁾ Ξένοι κάτοικοι Κύπρου: Περιλαμβάνουν τους ξένους που κατοικούν μόνιμα στην Κύπρο ή που ήρθαν για προσωρινή εγκατάσταση με την οικογένειά τους, π.χ. παιδιά εργαζομένων σε πρεσβείες, σε υπεράκτιες εταιρίες, Ελλήνων στρατιωτικών κ.λ.π.

⁽²⁾ Ξένοι κάτοικοι Εξωτερικού: Παιδιά που ήρθαν στην Κύπρο ειδικά για φοίτηση σε σχολείο.

Παρατηρήσεις

.....

.....

.....

.....

.....

Άτομο που έδωσε τις πληροφορίες: Ημερομηνία:

File No.: 5.27.06.14
Tel.: 22602147
Fax: 22602770

STATISTICAL SERVICE
1444 NICOSIA

ANNUAL SURVEY ON EDUCATION, 2010/2011
SECONDARY EDUCATION

FOR OFFICIAL USE

Level and kind of Educ. Institution	<input type="text"/>	3-4
Code of Educational Institution	<input type="text"/>	5-8
Type of Educational Institution	<input type="text"/>	9
Geographic Code	<input type="text"/>	10-13

INSTITUTION'S DETAILS:

Name of Educational Institution:

Address: Street and Number:

Town/Village:

District:

Post Office Box:

Postal Code:

Telephone:

GENERAL REMARKS

1. This survey is carried out by the Statistical Service in collaboration with the Ministry of Education and Culture.
2. The questionnaire is an official source of information. Thus, its accurate and timely completion is essential.
3. Before completing the questionnaire, please read carefully all questions and notes.
4. Please complete the questionnaire on the basis of the School's records of the **8th October 2010** and return it to the Statistical Service in Nicosia at above address, as soon as possible and not later than two weeks after you receive it. Public educational institutions are requested to send one copy to the relevant department of the Ministry of Education and Culture.
5. The collection of data is carried out in accordance with the Statistics Law 15(I)/2000. The Statistical Service is bound by the Statistics Law to treat all information obtained as strictly confidential. Your responses will be used solely for statistical purposes.

G. Chr. Georgiou
Director
Statistical Service

I. DATA FOR PUPILS OF SCHOOL YEAR 2010/2011

1-2	01
-----	----

Table 1: Number of pupils by cycle, year of birth, grade and sex (listener pupils must be included also).

Gymnasium cycle

Year of birth (14-17)	Grade I		Grade II		Grade III	
	Boys (18-22)	Girls (23-27)	Boys (28-32)	Girls (33-37)	Boys (38-42)	Girls (43-47)
1999						
1998						
1997						
1996						
1995						
1994						
19..						
19..						
Total 0000						

1-2	02
-----	----

Lyceum cycle and Technical School

Year of birth (14-17)	Grade I		Grade II		Grade III		Grade IV	
	Boys (18-22)	Girls (23-27)	Boys (28-32)	Girls (33-37)	Boys (38-42)	Girls (43-47)	Boys (48-52)	Girls (53-57)
1996								
1995								
1994								
1993								
1992								
1991								
19..								
19..								
Total 0000								

Note that concerns the whole of the questionnaire:

The numbers in the brackets (e.g. (14-17), (18-22)) should not be taken into consideration, they are for Official Use.

FOR OFFICIAL USE		
B (58-62)	G (63-67)	T (68-72)

Table 2: Flow of pupils from previous year's school type, by grade and sex.

Code (14-15)	Previous year's School type	Sex (16)		Gymnasium Cycle			Lyceum cycle and Technical School			
				GRADE						
				I (18-22)	II (23-27)	III (28-32)	I (33-37)	II (38-42)	III (43-47)	IV (48-52)
01	From public primary schools	1	Boys							
		2	Girls							
02	From private primary schools	1	Boys							
		2	Girls							
03	Promoted (from the same school)*	1	Boys							
		2	Girls							
04	Promoted from public secondary general schools	1	Boys							
		2	Girls							
05	Promoted from private technical schools	1	Boys							
		2	Girls							
06	Promoted from private secondary schools	1	Boys							
		2	Girls							
07	Failures (from same school) *	1	Boys							
		2	Girls							
08	Failures from public secondary general schools	1	Boys							
		2	Girls							
09	Failures from public technical schools	1	Boys							
		2	Girls							
10	Failures from private secondary schools	1	Boys							
		2	Girls							
11	From overseas schools	1	Boys							
		2	Girls							
00	Total									

* Note: The number of pupils “Promoted from same School” and “Failures from same School” should be in accordance with the corresponding figures in Table 12. The figures in this table should be less than or equal to the corresponding figures in table 12.

Please make sure that: The number of pupils in Table 1 (Gymnasium cycle + Lyceum/Technical school) equals with the total number of pupils in Tables 3 and 4.

1-2	04
-----	----

Table 3: Number of CYPRIOT pupils by community/religious group*

Code (14)	Community/ Religious Group *	Boys (18-22)	Girls (23-27)
1	Greek Cypriots		
2	Turkish Cypriots		
3	Armenians		
4	Maronites		
5	Latins		
0	Total		

Note: Children born from mixed marriages with one of the parents a Cypriot citizen, should be classified as Cypriots.

* This table does not ask for religion.

Communities= Greek Cypriots, Turkish, Cypriots Religious groups=Armenians, Maronites, Latins.

1-2	05
-----	----

Table 4: Number of FOREIGN pupils by nationality

FOF OFFICIAL USE Country Code (14-16)	Nationality	Foreign residents of Cyprus ⁽¹⁾		Foreign Non-residents ⁽²⁾	
		Boys (18-22)	Girls (23-27)	Boys (28-32)	Girls (33-37)
				
				
				
				
				
				
000	Total				

⁽¹⁾ Foreign residents: of Cyprus Includes foreigners that have their permanent residence in Cyprus or who have come for a temporary stay with their families e.g. children of embassy employees, off-shore companies' employees, Greek military employees etc.

⁽²⁾ Foreign Non-residents: Children who have come to Cyprus with the purpose of attending a school.

1-2	06
-----	----

Table 5: Number of pupils in Gymnasium, Lyceum and Technical schools in the special programmes.

Code (14)	Special Programmes	Gymnasium		Lyceum, Technical School	
		Boys (18-22)	Girls (23-27)	Boys (28-32)	Girls (33-37)
1	Units of special education				
2	Greek languages for foreigners and expatriates				
3	Literacy programme				
4	Pilot programme for juvenile delinquency prevention				

1-2	07
-----	----

Table 6: Analysis of enrolments of the Lyceum cycle and Technical Schools (grades IV, V, VI, VII)

Code (14-15)	Kind of enrolment	Boys (18-22)	Girls (23-27)
10	New entrants ⁽¹⁾		
11	Cypriots		
12	Foreign residents of Cyprus*		
13	Foreign Non-residents of Cyprus*		
20	Re-entrants ⁽²⁾		
30	Continuing students ⁽³⁾		
00	Total Enrolments⁽⁴⁾		

- ⁽¹⁾ New entrants:
- Pupils coming from the Gymnasium cycle of educational institutions in Cyprus.
 - Pupils coming from educational institutions overseas and enroll in any grade of the Lyceum cycle.
- ⁽²⁾ Re-entrants:
- Pupils who were enrolled in the Lyceum cycle some previous school year and they enroll again in the same level, after they have discontinued their school attendance for at least one year.
- ⁽³⁾ Continuing Pupils:
- Pupils promoted from grades of the Lyceum cycle.
 - Repeaters of grades of the Lyceum cycle.
 - Pupils transferred from other schools of the Lyceum cycle.
- ⁽⁴⁾ Total Enrolments = New entrants + Re-entrants + Continuing pupils.

* see explanation given under table 4

1-2	08
-----	----

Πίνακας 7: Number of New Entrants⁽¹⁾ of the Lyceum cycle and Technical Schools by year of birth

Year of birth (14-17)	Boys (18-22)	Girls (23-27)
1996		
1995		
1994		
1993		
1992		
....		
....		
....		
Total⁽²⁾ 0000		

- ⁽¹⁾ New Entrants: see explanation given under table 6
- ⁽²⁾ The total must agree with the New Entrants stated in table 6

Table 8: Number of pupils of the Lyceum and Technical Schools by grade and stream

Code (14-16)	Stream	Grade IV		Grade V		Grade VI		Grade VII	
		Boys (18-22)	Girls (23-27)	Boys (28-32)	Girls (33-37)	Boys (38-42)	Girls (43-47)	Boys (48-52)	Girls (53-57)
	I. General Stream Specify the Stream:								
								
								
								
								
								
								
								
100	Total of General Stream								

	II. Theoretical Stream Specify the speciality:								
								
								
								
								
								
								
								
								
								
400	Total of Theoretical Stream								

(cont'd)

1-2	10
-----	----

Table 9: Number of listener pupils by grade

Code (14-16)	Cycle	Number of pupils			
		Grade I (18-19)	Grade II (20-21)	Grade III (22-23)	Grade IV (24-25)
	Gymnasium cycle				
101	Boys				
102	Girls				
100	Total				
	Lyceum cycle/Technical school				
201	Boys				
202	Girls				
200	Total				

1-2	11
-----	----

Table 10: Number of sections of the Gymnasium and Lyceum cycles and Technical School

Code (14-15)	Size of sections	Gymnasium			Lyceum/Technical School				
		I (18-19)	II (20-21)	III (22-23)	IV (24-25)	V (26-27)	VI (28-29)	VII (30-31)	Mixed grade ⁽¹⁾ (32-33)
1	Up to 10 students								
2	11-15 students								
3	16-20 "								
4	21-25 "								
5	26-28 "								
6	29-30 "								
7	31 "								
8	32 "								
9	33 "								
10	34 "								
11	35 "								
12	36+ "								
00	TOTAL								

⁽¹⁾ Mixed grade refers to a group of students from various grades who are taught together.

LANGUAGE TEACHING

1-2	12
-----	----

Please state the instruction language of the educational institution

14-15	
-------	--

Table 11: Number of pupils that are taught foreign languages:

a): by language, cycle and gender

FOR OFFICIAL USE Code (14-15)	Language	Gymnasium		Lyceum and Technical School	
		Boys (18-22)	Girls (23-27)	Boys (28-32)	Girls (33-37)
1	Greek				
2	English				
3	French				
				
				
				
				
				

a): by number of languages, cycle and gender

FOR OFFICIAL USE Code (14-15)	Number of foreign languages	Gymnasium		Lyceum and Technical School	
		Boys (18-22)	Girls (23-27)	Boys (28-32)	Girls (33-37)
81	1				
82	2				
83	3				
84	4 or more				

II. DATA FOR PUPILS OF PREVIOUS SCHOOL YEAR (2009/2010)

1-2	13
-----	----

Table 12: Number of pupils of the school year 2009/2010

Code <i>(14)</i>	Grade	Enrolled (a)		Enrolled (b)		Transferred (c)		Dropped-out (d)		Failed (e)		Promoted (f)	
		Boys <i>(18-22)</i>	Girls <i>(23-27)</i>	Boys <i>(28-32)</i>	Girls <i>(33-37)</i>	Boys <i>(38-42)</i>	Girls <i>(43-47)</i>	Boys <i>(48-52)</i>	Girls <i>(53-57)</i>	Boys <i>(58-62)</i>	Girls <i>(63-67)</i>	Boys <i>(68-72)</i>	Girls <i>(73-77)</i>
<u>Gymnasium cycle</u>													
1	Grade I												
2	Grade II												
3	Grade III												
<u>Lyceum cycle/Technical School</u>													
4	Grade I												
5	Grade II												
6	Grade III												
7	Grade IV												
0	TOTAL												

- (a) Pupils enrolled as on the 8th October of the previous school year (2009/2010)
- (b) Pupils enrolled between the 8th October and the end of the school year (2009/2010)
- (c) Pupils transferred to other schools during the school year (2009/2010)
- (d) Pupils who dropped out during the school year 2009/2010 and who have not enrolled in another school in Cyprus

- Note:
1. The sum of columns (a) and (b) must equal to the sum of columns (c) to (f)
 2. The pupils of the last grade of the Lyceum cycle/Technical school, who do not pass the exams of September in order to graduate, should be considered as “Failed”.
 3. The listener pupils must be included in column ‘Promoted’. They must not be included in Tables 13 and 14

Table 13: Graduates of the Lyceum cycle and Technical schools of the previous school year (2009/2010), by stream and sex. (Listener pupils must not be included).

Code (14-16)	Stream	Boys (18-22)	Girls (23-27)
	<u>I. General Stream</u> Specify the Stream:		
		
		
		
		
		
		
		
100	Total of General Stream		

	<u>II. Theoretical Stream</u> Specify the Speciality:		
		
		
		
		
		
		
		
		
		
		
400	Total of Theoretical Stream		

(cont'd)

Table 14: Graduates of the Lyceum cycle and Technical schools of the previous school year (2009/2010) by year of birth and sex. (Listener pupils must not be included).

Year of birth (14-17)	Boys (18-22)	Girls (23-27)
1993		
1992		
1991		
.....		
.....		
.....		
.....		
Total graduates 0000		
<u>Of which:</u>		
Foreign residents ⁽¹⁾ 8881		
Foreign non-residents ⁽²⁾ 8882		
Graduates who graduated Lower Secondary level abroad 8883		

⁽¹⁾ Foreign residents: Includes foreigners that have their permanent residence in Cyprus or who have come for a temporary stay with their families e.g. children of embassy employees, off-shore companies' employees, Greek military employees etc.

⁽²⁾ Foreign non-residents: Children who have come to Cyprus with the purpose of attending a school.

Remarks

.....
.....
.....
.....
.....

Person that provided the information: Date: